

# JABATAN AKAUNTAN NEGARA MALAYSIA

## ARAHAN KERJA SISTEM PERAKAUNAN BERKOMPUTER STANDAD KERAJAAN NEGERI (SPEKS)

<b>MODUL</b>		GAJI			
<b>TAJUK</b>		PROSES KUNCI MASUK MAKLUMAT BONUS/BANTUAN KHAS			
<b>RUJUKAN DOKUMEN</b>		AK0601	<b>MUKA SURAT</b>		1/7
<b>KELUARAN</b>	3	<b>PINDAAN</b>	2	<b>TARIKH UBAHSUAI</b>	21/11/2012

### 1.0 TUJUAN

Arahan kerja ini bertujuan untuk memberi garis panduan kepada pengguna untuk melakukan proses kunci masuk data pengiraan bonus/bantuan khas yang dibayar kepada kakitangan yang layak mengikut pekeliling yang telah dikeluarkan oleh Pejabat Setiausaha Kerajaan Negeri (SUK) di peringkat Pejabat Perakaunan Negeri masing-masing (sekiranya ada) dan jika sebaliknya maka Pejabat Perakaunan boleh menggunakan pekeliling yang telah dikeluarkan oleh Perbendaharaan Malaysia (untuk kadar bonus) dan juga pekeliling yang dikeluarkan oleh Jabatan Perkhidmatan Awam (JPA) (untuk kelayakan).

### 2.0 TINDAKAN

2.1 Pada skrin kemasukan Gaji, klik tab **Proses lain**.



## JABATAN AKAUNTAN NEGARA MALAYSIA

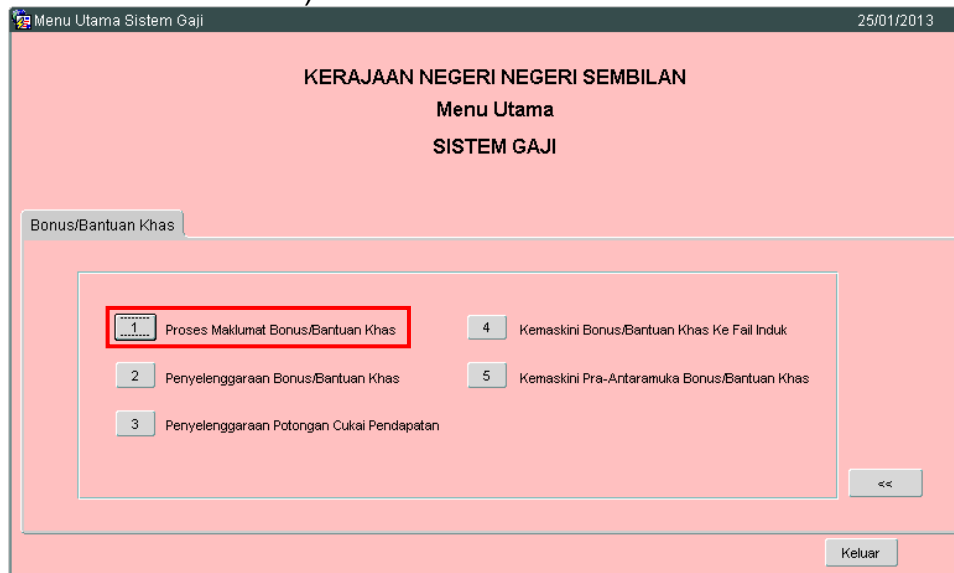
### ARAHAN KERJA SISTEM PERAKAUNAN BERKOMPUTER STANDAD KERAJAAN NEGERI (SPEKS)

<b>MODUL</b>		GAJI			
<b>TAJUK</b>		PROSES KUNCI MASUK MAKLUMAT BONUS/BANTUAN KHAS			
<b>RUJUKAN DOKUMEN</b>		AK0601	<b>MUKA SURAT</b>		2/7
<b>KELUARAN</b>	3	<b>PINDAAN</b>	2	<b>TARIKH UBAHSUAI</b>	21/11/2012

- 2.2 Skrin akan dipaparkan seperti berikut dan klik butang 1 (Bonus/Bantuan Khas).



- 2.3 Skrin akan dipaparkan seperti berikut dan klik butang 1 (Proses Maklumat Bonus/Bantuan Khas).

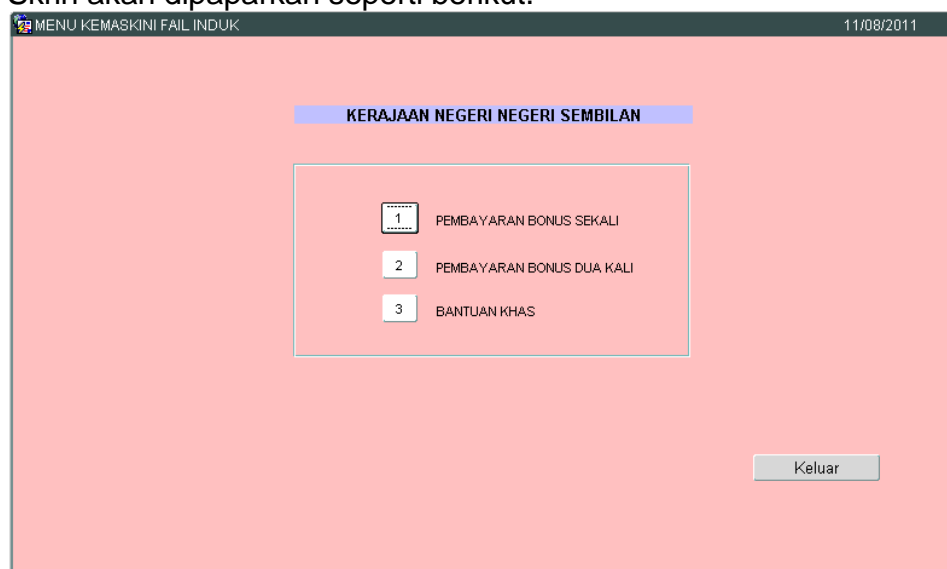


## JABATAN AKAUNTAN NEGARA MALAYSIA

### ARAHAN KERJA SISTEM PERAKAUNAN BERKOMPUTER STANDAD KERAJAAN NEGERI (SPEKS)

<b>MODUL</b>		GAJI			
<b>TAJUK</b>		PROSES KUNCI MASUK MAKLUMAT BONUS/BANTUAN KHAS			
<b>RUJUKAN DOKUMEN</b>		AK0601		<b>MUKA SURAT</b>	3/7
<b>KELUARAN</b>	3	<b>PINDAAN</b>	2	<b>TARIKH UBAHSUAI</b>	21/11/2012

2.4 Skrin akan dipaparkan seperti berikut.



2.5 Terdapat tiga jenis bayaran yang boleh dipilih iaitu :

- i. Pembayaran bonus sekali  
Pilihan ini dibuat sekiranya bonus diputuskan untuk dibayar sekaligus kepada kakitangan.
- ii. Pembayaran bonus dua kali  
Pilihan ini dibuat sekiranya bonus diputuskan untuk dibahagi dua dan dibayar dua kali kepada kakitangan.
- iii. Bantuan khas  
Pilihan ini dibuat sekiranya pemberian kepada kakitangan selain daripada jenis di butiran (i) dan (ii).

2.6 Klik butang 1 (PEMBAYARAN BONUS SEKALI) dan skrin berikut akan dipaparkan.

## JABATAN AKAUNTAN NEGARA MALAYSIA

### ARAHAN KERJA SISTEM PERAKAUNAN BERKOMPUTER STANDAD KERAJAAN NEGERI (SPEKS)

<b>MODUL</b>		GAJI			
<b>TAJUK</b>		PROSES KUNCI MASUK MAKLUMAT BONUS/BANTUAN KHAS			
<b>RUJUKAN DOKUMEN</b>		AK0601		<b>MUKA SURAT</b>	4/7
<b>KELUARAN</b>	3	<b>PINDAAN</b>	2	<b>TARIKH UBAHSUAI</b>	21/11/2012

The screenshot shows a web application window titled 'BONUS' with a date '11/08/2011'. At the top right, there are two buttons: 'PROSES' and 'KELUAR'. The main content area has a pink background and is titled 'PROSES BONUS'. Below the title, there is a blue link that says '(Untuk Sekali Pembayaran Sahaja)'. In the center, there is a white box containing several input fields with labels: 'Kod Bonus :', 'Berdasarkan Gaji Bulan :', 'Berdasarkan Gaji Tahun :', 'Bonus Minima :', 'Bulan Bonus :', 'Tahun Bonus :', and 'Peratus Bonus :'. The values entered in these fields are: '8', '2012', '500.00', '8', '2012', and a percentage sign respectively.

- 2.7 Semua maklumat bagi medan Kod Bonus, Berdasarkan Gaji Bulan, Berdasarkan Gaji Tahun, Bonus Minima, Bulan Bonus, Tahun Bonus dan Peratus Bonus perlu dikunci masuk berdasarkan kepada pekililing yang telah dikeluarkan untuk tujuan bayaran bonus berkenaan.
- 2.8 Setelah pegawai penyedia memastikan dan berpuas hati bahawa semua maklumat yang dikunci masuk adalah betul, klik **PROSES** untuk membolehkan sistem memproses bayaran bonus.
- 2.9 Klik Butang 2 (PEMBAYARAN BONUS DUA KALI) dan skrin berikut dipaparkan.

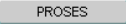
## JABATAN AKAUNTAN NEGARA MALAYSIA

### ARAHAN KERJA SISTEM PERAKAUNAN BERKOMPUTER STANDAD KERAJAAN NEGERI (SPEKS)

<b>MODUL</b>		GAJI			
<b>TAJUK</b>		PROSES KUNCI MASUK MAKLUMAT BONUS/BANTUAN KHAS			
<b>RUJUKAN DOKUMEN</b>		AK0601		<b>MUKA SURAT</b>	5/7
<b>KELUARAN</b>	3	<b>PINDAAN</b>	2	<b>TARIKH UBAHSUAI</b>	21/11/2012

The screenshot shows a web application window titled 'BONUS' with a date '21/10/2008'. At the top right, there are two buttons: 'PROSES' and 'KELUAR'. Below these, a blue banner reads 'KERAJAAN NEGERI NEG. SEMBILAN'. The main heading is 'PROSES BONUS' in bold, followed by a blue link '(Untuk Dua Kali Pembayaran)'. A central form contains the following fields and options:

- Kod Bonus :
- Berdasarkan Gaji Bulan :
- Berdasarkan Gaji Tahun :
- Berdasarkan Gaji Minimum :
- Cara Bayaran : ☒ Bayaran Pertama ☐ Bayaran Kedua

- 2.10 Semua maklumat yang dikunci masuk bagi medan Kod Bonus, Berdasarkan Gaji Bulan, Berdasarkan Gaji Tahun dan Berdasarkan Gaji Minimum mestilah berdasarkan kepada pekeliling berkaitan pembayaran bonus berkenaan.
- 2.11 Bagi medan Cara Bayaran, pilihan perlu dibuat sama ada proses bonus adalah bayaran pertama atau bayaran kedua dengan mengklik pada ruang yang disediakan untuk menandakan simbol '•'.
- 2.12 Setelah pegawai penyedia memastikan dan berpuas hati bahawa semua maklumat yang dikunci masuk adalah betul, klik  untuk membolehkan sistem memproses bayaran bonus.
- 2.13 Klik Butang 3 (BANTUAN KHAS) dan skrin berikut akan dipaparkan.

## JABATAN AKAUNTAN NEGARA MALAYSIA

### ARAHAN KERJA SISTEM PERAKAUNAN BERKOMPUTER STANDAD KERAJAAN NEGERI (SPEKS)

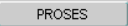
<b>MODUL</b>		GAJI			
<b>TAJUK</b>		PROSES KUNCI MASUK MAKLUMAT BONUS/BANTUAN KHAS			
<b>RUJUKAN DOKUMEN</b>		AK0601		<b>MUKA SURAT</b>	6/7
<b>KELUARAN</b>	3	<b>PINDAAN</b>	2	<b>TARIKH UBAHSUAI</b>	21/11/2012

- 2.14 Semua maklumat yang dikunci masuk bagi medan Kod Bantuan, Kumpulan, Amaun Bantuan mestilah berdasarkan kepada pekeliling berkaitan pembayaran bantuan khas berkenaan.
- 2.15 Bagi medan Kumpulan, pilihan perlu dibuat sama ada untuk :
- Kumpulan Pengurusan Tinggi
  - Kumpulan Pengurusan dan Profesional
  - Kumpulan Perkhidmatan Sokongan
  - Semua

## JABATAN AKAUNTAN NEGARA MALAYSIA

### ARAHAN KERJA SISTEM PERAKAUNAN BERKOMPUTER STANDAD KERAJAAN NEGERI (SPEKS)

<b>MODUL</b>		GAJI			
<b>TAJUK</b>		PROSES KUNCI MASUK MAKLUMAT BONUS/BANTUAN KHAS			
<b>RUJUKAN DOKUMEN</b>		AK0601		<b>MUKA SURAT</b>	7/7
<b>KELUARAN</b>	3	<b>PINDAAN</b>	2	<b>TARIKH UBAHSUAI</b>	21/11/2012

- 2.16 Setelah pegawai penyedia memastikan dan berpuas hati bahawa semua maklumat yang dikunci masuk adalah betul, klik  untuk membolehkan sistem memproses bayaran bantuan khas.

## JABATAN AKAUNTAN NEGARA MALAYSIA

### ARAHAN KERJA SISTEM PERAKAUNAN BERKOMPUTER STANDAD KERAJAAN NEGERI (SPEKS)

<b>MODUL</b>		GAJI			
<b>TAJUK</b>		PROSES EDIT AMAUN BONUS/BANTUAN KHAS			
<b>RUJUKAN DOKUMEN</b>		AK0602		<b>MUKA SURAT</b>	1/10
<b>KELUARAN</b>	3	<b>PINDAAN</b>	2	<b>TARIKH UBAHSUAI</b>	21/11/2012

#### 1.0 TUJUAN

Arahan kerja ini bertujuan untuk memberi garis panduan kepada pengguna untuk melakukan proses mengedit data amaun bonus/bantuan khas yang layak diterima oleh seseorang kakitangan di peringkat PTJ/Jabatan masing-masing bagi memastikan amaun bonus yang layak diterima telah dikira dengan tepat dan betul oleh Pejabat Perakaunan sebelum ini.

Ini adalah kerana pengiraan bonus/bantuan khas yang telah dibuat oleh Pejabat Perakaunan pada butang 1 (Proses Maklumat Bonus/Bantuan Khas) hanya berdasarkan kepada gaji pokok kakitangan bagi bulan semasa sahaja tanpa mengambilkira tempoh sebenar kakitangan telah berkhidmat dan perubahan gaji yang telah diterima oleh kakitangan dalam tempoh satu tahun kewangan tersebut.

PTJ/Jabatan juga mempunyai maklumat yang lebih terperinci berkenaan dengan cuti, kenaikan gaji, tarikh lapor diri dan pelbagai faktor lain yang menjadi penentu kepada amaun bonus/bantuan khas sebenar yang layak diterima oleh kakitangan di sesebuah PTJ/Jabatan.

Proses edit data amaun bonus/bantuan khas juga dapat mengelakkan kesilapan di dalam membuat bayaran bonus/bantuan khas kepada seseorang kakitangan sama ada akan berkurang atau terlebih.



## JABATAN AKAUNTAN NEGARA MALAYSIA

### ARAHAN KERJA SISTEM PERAKAUNAN BERKOMPUTER STANDAD KERAJAAN NEGERI (SPEKS)

<b>MODUL</b>		GAJI			
<b>TAJUK</b>		PROSES EDIT AMAUN BONUS/BANTUAN KHAS			
<b>RUJUKAN DOKUMEN</b>		AK0602		<b>MUKA SURAT</b>	2/10
<b>KELUARAN</b>	3	<b>PINDAAN</b>	2	<b>TARIKH UBAHSUAI</b>	21/11/2012

## 2.0 TINDAKAN

2.1 Pada skrin kemasukan Gaji, klik tab **Proses lain**.



2.2 Skrin akan dipaparkan seperti berikut dan klik butang 1 (Bonus/Bantuan Khas).

# JABATAN AKAUNTAN NEGARA MALAYSIA

## ARAHAN KERJA SISTEM PERAKAUNAN BERKOMPUTER STANDAD KERAJAAN NEGERI (SPEKS)

<b>MODUL</b>		GAJI			
<b>TAJUK</b>		PROSES EDIT AMAUN BONUS/BANTUAN KHAS			
<b>RUJUKAN DOKUMEN</b>		AK0602		<b>MUKA SURAT</b>	3/10
<b>KELUARAN</b>	3	<b>PINDAAN</b>	2	<b>TARIKH UBAHSUAI</b>	21/11/2012



2.3 Skrin akan dipaparkan seperti berikut dan klik butang 2 (Penyelenggaraan Bonus/Bantuan Khas).



# JABATAN AKAUNTAN NEGARA MALAYSIA

## ARAHAN KERJA SISTEM PERAKAUNAN BERKOMPUTER STANDAD KERAJAAN NEGERI (SPEKS)

<b>MODUL</b>		GAJI			
<b>TAJUK</b>		PROSES EDIT AMAUN BONUS/BANTUAN KHAS			
<b>RUJUKAN DOKUMEN</b>		AK0602		<b>MUKA SURAT</b>	4/10
<b>KELUARAN</b>	3	<b>PINDAAN</b>	2	<b>TARIKH UBAHSUAI</b>	21/11/2012

2.4 Skrin seperti berikut akan dipaparkan.

2.5 Klik butang **Pertanyaan** dan medan Jabatan dan PTJ akan dipaparkan secara automatik mengikut *id* pengguna di Modul Sekuriti.

## JABATAN AKAUNTAN NEGARA MALAYSIA

### ARAHAN KERJA SISTEM PERAKAUNAN BERKOMPUTER STANDAD KERAJAAN NEGERI (SPEKS)

<b>MODUL</b>		GAJI			
<b>TAJUK</b>		PROSES EDIT AMAUN BONUS/BANTUAN KHAS			
<b>RUJUKAN DOKUMEN</b>		AK0602		<b>MUKA SURAT</b>	5/10
<b>KELUARAN</b>	3	<b>PINDAAN</b>	2	<b>TARIKH UBAHSUAI</b>	21/11/2012

- 2.6 Pegawai pengedit diwajibkan untuk membuat pilihan status 'Belum Disemak' terlebih dahulu bagi proses edit data amaun bonus.
- 2.7 Klik butang **Senarai** dan pilih rekod yang dipaparkan untuk proses edit data amaun bonus dengan klik butang **Pilih** (untuk proses pengeditan secara berkelompok) atau klik dua kali pada rekod yang berkenaan (untuk proses pengeditan secara individu).

Bil	Kategori Proses	No Gaji	Nama	Jumlah Amaun Bonus Dijana Oleh Komputer	Jumlah Amaun Bonus Diedit	Status
1	2	420801055345	ISMAIL BIN TAIB	6,109.29		BELUM DISEM
2	2	460329045069	ARUMUGAM A/L KARUPPAN	500.00		BELUM DISEM
3	2	481130055190	ZAINAB BINTI NASIR	6,109.29		BELUM DISEM
4	2	491114045151	MOHD ISA BIN HJ ABD SAMAD	500.00		BELUM DISEM
5	2	511008055159	EAN YONG TIN SIN	500.00		BELUM DISEM
6	2	520326055001	RASHID BIN LATIFF	500.00		BELUM DISEM
7	8	530829055117	RAZAK BIN MANSOR	500.00		BELUM DISEM
8	2	530829055117	RAZAK BIN MANSOR	6,109.29		BELUM DISEM
9	2	540622055303	CHAI TONG CHAI	500.00		BELUM DISEM
10	2	540908055093	AZIZ BIN SHAMSUDDIN	500.00		BELUM DISEM

- 2.8 Skrin akan dipaparkan seperti berikut.

# JABATAN AKAUNTAN NEGARA MALAYSIA

## ARAHAN KERJA SISTEM PERAKAUNAN BERKOMPUTER STANDAD KERAJAAN NEGERI (SPEKS)

<b>MODUL</b>	GAJI				
<b>TAJUK</b>	PROSES EDIT AMAUN BONUS/BANTUAN KHAS				
<b>RUJUKAN DOKUMEN</b>	AK0602		<b>MUKA SURAT</b>	6/10	
<b>KELUARAN</b>	3	<b>PINDAAN</b>	2	<b>TARIKH UBAHSUAI</b>	21/11/2012

Skrin Penyelenggaraan Bonus/Bantuan Khas 16/08/2012

Pertanyaan Edit Batal Baris Semak Lulus Simpan Kosongkan Keluar

KERAJAAN NEGERI NEGERI SEMBILAN  
Skrin Penyelenggaraan Bonus/Bantuan Khas

Jabatan 0010 PEJABAT SETIAUSAHA KERAJAAN  
PTJ 10000100 PEJABAT SETIAUSAHA KERAJAAN UNIT KEWANGSAAN

Bil	Kategori Proses	No Gaji / No K/P Baru	Nama / Kod Jawatan	Bulan 1 Amaun / Kod Bonus	Bulan 2 Amaun / Kod Bonus	Bulan 3 Amaun / Kod Bonus	Bulan 4 Amaun / Kod Bonus	Jumlah Amaun Bonus Dijana Oleh Komputer	Potongan KWSP	Jumlah Amaun Bonus Di Edit	Semua
1	2	420801055345	ISMAIL BIN TAIB 00015	6,109.29 15103				6,109.29			
2	2	460329045069	ARUMUGAM A/L KARU 00015	500.00 15103				500.00			
3	2	481130055190	ZAINAB BINTI NASIR 00015	6,109.29 15103				6,109.29			
4	2	491114045151	MOHD ISA BIN HJ ABD TIADA	500.00 15103				500.00			
5	2	511008055159	EAN YONG TIN SIN 00015	500.00 15103				500.00			
6	2	520326055001	RASHID BIN LATIFF 00015	500.00 15103				500.00			
7	2	530829055117	RAZAK BIN MANSOR 00015	6,109.29 15103				6,109.29			
8	2	540622055303	CHAI TONG CHAI 00015	500.00 15103				500.00			
9	2	540908055093	AZIZ BIN SHAMSUDDIN 00015	500.00 15103				500.00			

- 2.9 Sekiranya pegawai pengedit memilih untuk mengedit data amaun bonus secara individu maka sistem hanya akan memaparkan satu (1) sahaja maklumat bonus bagi seorang kakitangan pada skrin di atas.
- 2.10 Sebaliknya jika pegawai pengedit memilih untuk mengedit data amaun bonus secara berkelompok maka semua maklumat bonus bagi kakitangan di sesebuah PTJ yang berkenaan akan dipaparkan.
- 2.11 Klik butang **Edit** untuk membolehkan proses edit dilakukan. Skrin berikut akan dipaparkan.

# JABATAN AKAUNTAN NEGARA MALAYSIA

## ARAHAN KERJA SISTEM PERAKAUNAN BERKOMPUTER STANDAD KERAJAAN NEGERI (SPEKS)

<b>MODUL</b>		<b>GAJI</b>			
<b>TAJUK</b>		<b>PROSES EDIT AMAUN BONUS/BANTUAN KHAS</b>			
<b>RUJUKAN DOKUMEN</b>		<b>AK0602</b>		<b>MUKA SURAT</b>	<b>7/10</b>
<b>KELUARAN</b>	<b>3</b>	<b>PINDAAN</b>	<b>2</b>	<b>TARIKH UBAHSUAI</b>	<b>21/11/2012</b>

Skrin Penyelenggaraan Bonus/Bantuan Khas 16/08/2012

Pertanyaan Edit Batal Baris Semak Lulus Simpan Kosongkan Keluar

KERAJAAN NEGERI NEGERI SEMBILAN  
Skrin Penyelenggaraan Bonus/Bantuan Khas

Jabatan 0010 PEJABAT SETIAUSAHA KERAJAAN  
PTJ 10000100 PEJABAT SETIAUSAHA KERAJAAN UNIT KEWAJIBAN

Bil	Kategori Proses	No Gaji / No K/P Baru	Nama / Kod Jawatan	Bulan 1 Amaun / Kod Bonus	Bulan 2 Amaun / Kod Bonus	Bulan 3 Amaun / Kod Bonus	Bulan 4 Amaun / Kod Bonus	Jumlah Amaun Bonus Dijana Oleh Komputer	Potongan KWSP	Jumlah Amaun Bonus Di Edit	Semua
1	2	420801055345	ISMAIL BIN TAIB 00015	6,109.29 15103				6,109.29		6,109.29	
2	2	460329045069	ARUMUGAM A/L KARU 00015	500.00 15103				500.00		500.00	
3	2	481130055190	ZAINAB BINTI NASIR 00015	6,109.29 15103				6,109.29		6,109.29	
4	2	491114045151	MOHD ISA BIN HJ ABD TIADA	500.00 15103				500.00		500.00	
5	2	511008055159	EAN YONG TIN SIN 00015	500.00 15103				500.00		500.00	
6	2	520326055001	RASHID BIN LATIFF 00015	500.00 15103							
7	2	530829055117	RAZAK BIN MANSOR 00015	6,109.29 15103							
8	2	540622055303	CHAI TONG CHAI 00015	500.00 15103							
9	2	540908055093	AZIZ BIN SHAMSUDDIN 00015	500.00 15103							

Information ADMIN- Rekod boleh diedit OK

- 2.12 Semua maklumat yang dipaparkan adalah dijana secara automatik daripada skrin Proses Maklumat Bonus/Bantuan Khas yang telah dilulus/diproses sebelum ini.
- 2.13 Sistem juga akan memaparkan maklumat secara automatik pada medan Bil, Kategori Proses, No Gaji/No K/P Baru, Nama/Kod Jawatan, Bulan 1 Amaun/Kod Bonus, Bulan 2 Amaun/Kod Bonus, Bulan 3 Amaun/Kod Bonus, Bulan 4 Amaun/Kod Bonus (Sekiranya Bonus Dibayar Lebih Daripada Satu (1) Kali), Jumlah Amaun Bonus Dijana Oleh Komputer dan Jumlah Amaun Bonus Di Edit.
- 2.14 Sekiranya sistem tidak memaparkan maklumat pada medan bulan 1 Amaun/Kod Bonus, Bulan 2 Amaun/Kod Bonus, Bulan 3 Amaun/Kod Bonus, Bulan 4 Amaun/Kod Bonus (sekiranya bonus dibayar lebih daripada satu (1) kali), jumlah amaun bonus dijana oleh komputer dan jumlah amaun bonus pada rekod kakitangan yang sebenarnya layak untuk mendapat bayaran bonus, maka pegawai pengedit perlu mengunci masuk sendiri maklumat pada medan-medan berkenaan.

# JABATAN AKAUNTAN NEGARA MALAYSIA

## ARAHAN KERJA SISTEM PERAKAUNAN BERKOMPUTER STANDAD KERAJAAN NEGERI (SPEKS)

<b>MODUL</b>		GAJI			
<b>TAJUK</b>		PROSES EDIT AMAUN BONUS/BANTUAN KHAS			
<b>RUJUKAN DOKUMEN</b>		AK0602		<b>MUKA SURAT</b>	8/10
<b>KELUARAN</b>	3	<b>PINDAAN</b>	2	<b>TARIKH UBAHSUAI</b>	21/11/2012

2.15 Perkara ini berlaku disebabkan sistem tidak dapat mengenal pasti gaji pokok bagi seseorang kakitangan semasa proses pengiraan bonus dilakukan pada butang 1 di skrin maklumat/proses bonus dan seterusnya sistem tidak dapat membuat pengiraan amaun sebenar bonus yang layak diterima oleh seseorang kakitangan.

2.16 Klik butang **Edit** dan jika semua kakitangan di sesebuah PTJ layak untuk dibayar bonus maka pegawai pengedit dikehendaki untuk menandakan simbol '✓' dengan mengklik pada kotak kecil di medan Semua di bahagian kanan skrin.

The screenshot displays the 'Skrin Penyelenggaraan Bonus/Bantuan Khas' window. At the top, there are buttons: 'Pertanyaan', 'Edit', 'Batal Baris', 'Semak', 'Lulus', 'Simpan', 'Kosongkan', and 'Keluar'. Below these, the title 'KERAJAAN NEGERI NEGERI SEMBILAN' and 'Skrin Penyelenggaraan Bonus/Bantuan Khas' are shown. The 'Jabatan' is set to '0010' (PEJABAT SETIAUSAHA KERAJAAN) and the 'PTJ' is '10000100' (PEJABAT SETIAUSAHA KERAJAAN UNIT KEWAJIBAN). The main table lists employees with their respective bonus details. The 'Semua' column on the right has checkmarks for all employees, indicating they are eligible for the bonus.

Bil	Kategori Proses	No Gaji / No K/P Baru	Nama / Kod Jawatan	Bulan 1 Amaun / Kod Bonus	Bulan 2 Amaun / Kod Bonus	Bulan 3 Amaun / Kod Bonus	Bulan 4 Amaun / Kod Bonus	Jumlah Amaun Bonus Dijana Oleh Komputer	Potongan KWSP	Jumlah Amaun Bonus Di Edit	Semua
1	2	420801055345	ISMAIL BIN TAIB	6,109.29				6,109.29			✓
			00015	15103							✓
2	2	460329045069	ARUMUGAM A/L KARU	500.00				500.00			✓
			00015	15103							✓
3	2	481130055190	ZAINAB BINTI NASIR	6,109.29				6,109.29			✓
			00015	15103							✓
4	2	491114045151	MOHD ISA BIN HJ ABD	500.00				500.00			✓
			TIADA	15103							✓
5	2	511008055159	EAN YONG TIN SIN	500.00				500.00			✓
			00015	15103							✓
6	2	520326055001	RASHID BIN LATIFF	500.00				500.00			✓
			00015	15103							✓
7	2	530829055117	RAZAK BIN MANSOR	6,109.29				6,109.29			✓
			00015	15103							✓
8	2	540622055303	CHAI TONG CHAI	500.00				500.00			✓
			00015	15103							✓
9	2	540908055093	AZIZ BIN SHAMSUDDIN	500.00				500.00			✓
			00015	15103							✓

2.17 Sekiranya bukan semua kakitangan di sesebuah PTJ layak untuk dibayar bonus, maka pegawai pengedit perlu memilih dan menandakan simbol '✓' dengan mengklik pada kotak kecil di bahagian kanan skrin bagi maklumat kakitangan berkenaan sahaja.

# JABATAN AKAUNTAN NEGARA MALAYSIA

## ARAHAN KERJA SISTEM PERAKAUNAN BERKOMPUTER STANDAD KERAJAAN NEGERI (SPEKS)

<b>MODUL</b>	GAJI				
<b>TAJUK</b>	PROSES EDIT AMAUN BONUS/BANTUAN KHAS				
<b>RUJUKAN DOKUMEN</b>	AK0602		<b>MUKA SURAT</b>	9/10	
<b>KELUARAN</b>	3	<b>PINDAAN</b>	2	<b>TARIKH UBAHSUAI</b>	21/11/2012

Skrin Penyelenggaraan Bonus/Bantuan Khas 16/08/2012

Pertanyaan Edit Batal Baris Semak Lulus Simpan Kosongkan Keluar

KERAJAAN NEGERI NEGERI SEMBILAN  
Skrin Penyelenggaraan Bonus/Bantuan Khas

Jabatan 0010 PEJABAT SETIAUSAHA KERAJAAN  
PTJ 10000100 PEJABAT SETIAUSAHA KERAJAAN UNIT KEWAN

Bil	Kategori Proses	No Gaji / No K/P Baru	Nama / Kod Jawatan	Bulan 1 Amaun / Kod Bonus	Bulan 2 Amaun / Kod Bonus	Bulan 3 Amaun / Kod Bonus	Bulan 4 Amaun / Kod Bonus	Jumlah Amaun Bonus Dijana Oleh Komputer	Potongan KWSP	Jumlah Amaun Bonus Di Edit	Semua
1	2	420801055345	ISMAIL BIN TAIB	6,109.29				6,109.29			<input type="checkbox"/>
			00015	15103							<input checked="" type="checkbox"/>
2	2	460329045069	ARUMUGAM AIL KARU	500.00				500.00			<input type="checkbox"/>
			00015	15103							<input checked="" type="checkbox"/>
3	2	481130055190	ZAINAB BINTI NASIR	6,109.29				6,109.29			<input type="checkbox"/>
			00015	15103							<input checked="" type="checkbox"/>
4	2	491114045151	MOHD ISA BIN HJ ABD	500.00				500.00			<input type="checkbox"/>
			TIADA	15103							<input checked="" type="checkbox"/>
5	2	511008055159	EAN YONG TIN SIN	500.00				500.00			<input type="checkbox"/>
			00015	15103							<input checked="" type="checkbox"/>
6	2	520326055001	RASHID BIN LATIFF	500.00				500.00			<input type="checkbox"/>
			00015	15103							<input checked="" type="checkbox"/>
7	2	530829055117	RAZAK BIN MANSOR	6,109.29				6,109.29			<input type="checkbox"/>
			00015	15103							<input checked="" type="checkbox"/>
8	2	540622055303	CHAI TONG CHAI	500.00				500.00			<input type="checkbox"/>
			00015	15103							<input checked="" type="checkbox"/>
9	2	540908055093	AZIZ BIN SHAMSUDDIN	500.00				500.00			<input type="checkbox"/>
			00015	15103							<input checked="" type="checkbox"/>

- 2.18 Bagi maklumat yang tidak ditanda dengan simbol '√' pada kotak, bayaran bonus tidak akan diproses untuk kakitangan berkenaan.
- 2.19 Maklumat pada medan Jumlah Amaun Bonus Dijana Oleh Komputer dan Jumlah Amaun Bonus Di Edit yang dipaparkan oleh sistem adalah sama dan pegawai pengedit hanya dibenarkan untuk mengedit pada medan Jumlah Amaun Bonus Di Edit (sekiranya perlu sahaja) kepada amaun bonus sebenar yang layak diterima oleh seseorang kakitangan.
- 2.20 Maklumat pada medan Bulan 1 Amaun/Kod Bonus, Bulan 2 Amaun/Kod Bonus, Bulan 3 Amaun/Kod Bonus, Bulan 4 Amaun/Kod Bonus (sekiranya bonus dibayar lebih daripada satu (1) kali) akan dipinda secara automatik oleh sistem apabila medan Jumlah Amaun Bonus Di Edit telah dipinda.



# JABATAN AKAUNTAN NEGARA MALAYSIA

## ARAHAN KERJA SISTEM PERAKAUNAN BERKOMPUTER STANDAD KERAJAAN NEGERI (SPEKS)

<b>MODUL</b>		<b>GAJI</b>			
<b>TAJUK</b>		<b>PROSES EDIT AMAUN BONUS/BANTUAN KHAS</b>			
<b>RUJUKAN DOKUMEN</b>		<b>AK0602</b>		<b>MUKA SURAT</b>	10/10
<b>KELUARAN</b>	3	<b>PINDAAN</b>	2	<b>TARIKH UBAHSUAI</b>	21/11/2012

Skrin Penyelenggaraan Bonus/Bantuan Khas 16/08/2012

Pertanyaan Edit Batal Beris Semak Lulus Simpan Kosongkan Keluar

KERAJAAN NEGERI NEGERI SEMBILAN  
Skrin Penyelenggaraan Bonus/Bantuan Khas

Jabatan: 0010 PEJABAT SETIAUSAHA KERAJAAN  
PTJ: 10000100 PEJABAT SETIAUSAHA KERAJAAN UNIT KEWAJIBAN

Bil	Kategori Proses	No Gaji / No K/P Baru	Nama / Kod Jawatan	Bulan 1 Amaun / Kod Bonus	Bulan 2 Amaun / Kod Bonus	Bulan 3 Amaun / Kod Bonus	Bulan 4 Amaun / Kod Bonus	Jumlah Amaun Bonus Dijana Oleh Komputer	Potongan KWSP	Jumlah Amaun Bonus Di Edit	Semua
1	2	420801055345	ISMAIL BIN TAIB 00015	6,109.29 15103				6,109.29	55.00	-55.00	
2	2	460329045069	ARUMUGAM AIL KARU 00015	500.00 15103				500.00			
3	2	481130055190	ZAINAB BINTI NASIR 00015	6,109.29 15103				6,109.29			
4	2	491114045151	MOHD ISA BIN HJ ABD TIADA	500.00 15103				500.00			
5	2	511008055159	EAN YONG TIN SIN 00015	500.00 15103				500.00			
6	2	520326055001	RASHID BIN LATIFF 00015	500.00 15103				500.00			
7	2	530829055117	RAZAK BIN MANSOR 00015	6,109.29 15103				6,109.29			
8	2	540622055303	CHAI TONG CHAI 00015	500.00 15103				500.00			
9	2	540908055093	AZIZ BIN SHAMSUDDIN 00015	500.00 15103				500.00			

- 2.21 Klik butang **Simpan** setelah semua amaun bonus yang layak diterima oleh kakitangan telah dikemaskini.
- 2.22 Sekiranya pegawai pengedit ingin meminda sebarang butiran yang telah dikemaskini sebelum ini, ulang langkah di perenggan 2.6 sehingga 2.21.
- 2.23 Klik butang **Keluar** setelah proses edit selesai.

## JABATAN AKAUNTAN NEGARA MALAYSIA

### ARAHAN KERJA SISTEM PERAKAUNAN BERKOMPUTER STANDAD KERAJAAN NEGERI (SPEKS)

<b>MODUL</b>		GAJI			
<b>TAJUK</b>		PROSES SEMAK AMAUN BONUS/BANTUAN KHAS			
<b>RUJUKAN DOKUMEN</b>		AK0603		<b>MUKA SURAT</b>	1/7
<b>KELUARAN</b>	1	<b>PINDAAN</b>	0	<b>TARIKH UBAHSUAI</b>	23/01/2013

#### 1.0 TUJUAN

Arahan kerja ini bertujuan untuk memberi garis panduan kepada pengguna untuk melakukan proses semak data amaun bonus/bantuan khas yang layak diterima oleh seseorang kakitangan di peringkat PTJ/Jabatan masing-masing bagi memastikan amaun bonus/bantuan khas yang layak diterima telah dikira dengan tepat dan betul oleh Pejabat Perakaunan sebelum ini.

Ini adalah kerana pengiraan bonus/bantuan khas yang telah dibuat oleh Pejabat Perakaunan pada butang 1 (Proses Maklumat Bonus/Bantuan Khas) hanya berdasarkan kepada gaji pokok kakitangan bagi bulan semasa sahaja tanpa mengambilkira tempoh sebenar kakitangan telah berkhidmat dan perubahan gaji yang telah diterima oleh kakitangan dalam tempoh satu tahun kewangan tersebut.

PTJ/Jabatan juga mempunyai maklumat yang lebih terperinci berkenaan dengan cuti, kenaikan gaji, tarikh lapor diri dan pelbagai faktor lain yang menjadi penentu kepada amaun bonus/bantuan khas sebenar yang layak diterima oleh kakitangan di sesebuah PTJ/Jabatan.

# JABATAN AKAUNTAN NEGARA MALAYSIA

## ARAHAN KERJA SISTEM PERAKAUNAN BERKOMPUTER STANDAD KERAJAAN NEGERI (SPEKS)

<b>MODUL</b>		GAJI			
<b>TAJUK</b>		PROSES SEMAK AMAUN BONUS/BANTUAN KHAS			
<b>RUJUKAN DOKUMEN</b>		AK0603		<b>MUKA SURAT</b>	2/7
<b>KELUARAN</b>	1	<b>PINDAAN</b>	0	<b>TARIKH UBAHSUAI</b>	23/01/2013

### 2.0 TINDAKAN

2.1 Pada skrin kemasukan Gaji, klik tab **Proses lain**.



2.2 Skrin akan dipaparkan seperti berikut dan klik butang 1 (Bonus/Bantuan Khas).

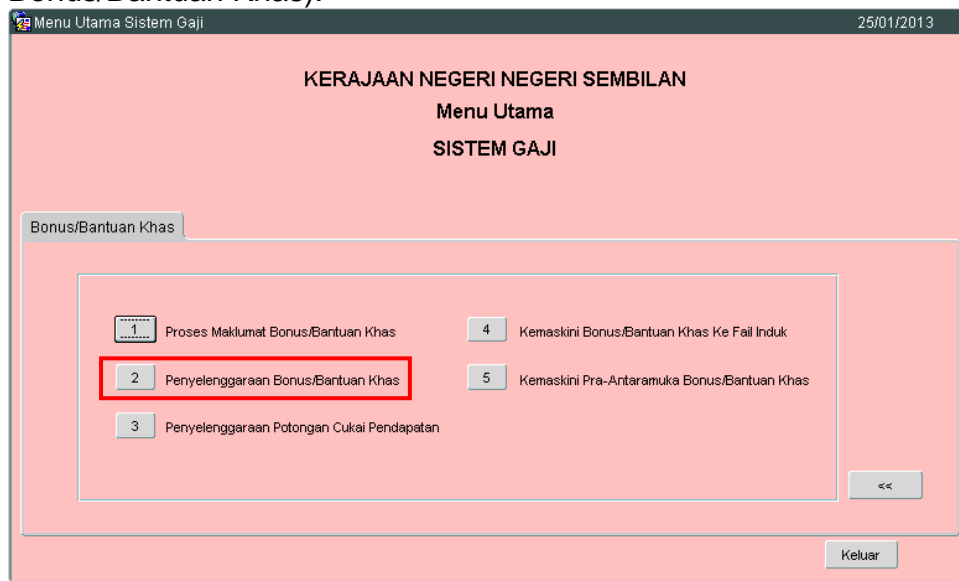


## JABATAN AKAUNTAN NEGARA MALAYSIA

### ARAHAN KERJA SISTEM PERAKAUNAN BERKOMPUTER STANDAD KERAJAAN NEGERI (SPEKS)

<b>MODUL</b>		GAJI			
<b>TAJUK</b>		PROSES SEMAK AMAUN BONUS/BANTUAN KHAS			
<b>RUJUKAN DOKUMEN</b>		AK0603		<b>MUKA SURAT</b>	3/7
<b>KELUARAN</b>	1	<b>PINDAAN</b>	0	<b>TARIKH UBAHSUAI</b>	23/01/2013

- 2.3 Skrin akan dipaparkan seperti berikut dan klik butang 2 (Penyelenggaraan Bonus/Bantuan Khas).



- 2.4 Skrin seperti berikut akan dipaparkan.

# JABATAN AKAUNTAN NEGARA MALAYSIA

## ARAHAN KERJA SISTEM PERAKAUNAN BERKOMPUTER STANDAD KERAJAAN NEGERI (SPEKS)

<b>MODUL</b>	GAJI				
<b>TAJUK</b>	PROSES SEMAK AMAUN BONUS/BANTUAN KHAS				
<b>RUJUKAN DOKUMEN</b>	AK0603		<b>MUKA SURAT</b>	4/7	
<b>KELUARAN</b>	1	<b>PINDAAN</b>	0	<b>TARIKH UBAHSUAI</b>	23/01/2013

- 2.5 Klik butang **Pertanyaan** dan medan Jabatan dan PTJ akan dipaparkan secara automatik mengikut *id* pengguna di Modul Sekuriti.

# JABATAN AKAUNTAN NEGARA MALAYSIA

## ARAHAN KERJA SISTEM PERAKAUNAN BERKOMPUTER STANDAD KERAJAAN NEGERI (SPEKS)

<b>MODUL</b>		GAJI			
<b>TAJUK</b>		PROSES SEMAK AMAUN BONUS/BANTUAN KHAS			
<b>RUJUKAN DOKUMEN</b>		AK0603		<b>MUKA SURAT</b>	5/7
<b>KELUARAN</b>	1	<b>PINDAAN</b>	0	<b>TARIKH UBAHSUAI</b>	23/01/2013

- 2.6 Pegawai penyemak perlu membuat pilihan status 'Belum Disemak' terlebih dahulu bagi membolehkan proses semak amaun bonus dilakukan.
- 2.7 Klik butang **Senarai** dan pilih rekod yang dipaparkan untuk proses semak amaun bonus dengan klik butang **Pilih** (untuk proses semak secara berkelompok) atau klik dua kali pada rekod yang berkenaan (untuk proses semak secara individu).

Bil	Kategori Proses	No Gaji	Nama	Jumlah Amaun Bonus Dijana Oleh Komputer	Jumlah Amaun Bonus Diedit	Status
1	2	420801055345	ISMAIL BIN TAIB	6,109.29		BELUM DISEM
2	2	460329045069	ARUMUGAM A/L KARUPPAN	500.00		BELUM DISEM
3	2	481130055190	ZAINAB BINTI NASIR	6,109.29		BELUM DISEM
4	2	491114045151	MOHD ISA BIN HJ ABD SAMAD	500.00		BELUM DISEM
5	2	511008055159	EAN YONG TIN SIN	500.00		BELUM DISEM
6	2	520326055001	RASHID BIN LATIFF	500.00		BELUM DISEM
7	8	530829055117	RAZAK BIN MANSOR	500.00		BELUM DISEM
8	2	530829055117	RAZAK BIN MANSOR	6,109.29		BELUM DISEM
9	2	540622055303	CHAI TONG CHAI	500.00		BELUM DISEM
10	2	540908055093	AZIZ BIN SHAMSUDDIN	500.00		BELUM DISEM

- 2.8 Skrin akan dipaparkan seperti berikut.

# JABATAN AKAUNTAN NEGARA MALAYSIA

## ARAHAN KERJA SISTEM PERAKAUNAN BERKOMPUTER STANDAD KERAJAAN NEGERI (SPEKS)

<b>MODUL</b>	GAJI				
<b>TAJUK</b>	PROSES SEMAK AMAUN BONUS/BANTUAN KHAS				
<b>RUJUKAN DOKUMEN</b>	AK0603		<b>MUKA SURAT</b>	6/7	
<b>KELUARAN</b>	1	<b>PINDAAN</b>	0	<b>TARIKH UBAHSUAI</b>	23/01/2013

Skrin Penyelenggaraan Bonus/Bantuan Khas 16/08/2012

Pertanyaan Edit Batal Baris Semak Lulus Simpan Kosongkan Keluar

KERAJAAN NEGERI NEGERI SEMBILAN  
Skrin Penyelenggaraan Bonus/Bantuan Khas

Jabatan 0010 PEJABAT SETIAUSAHA KERAJAAN  
PTJ 10000100 PEJABAT SETIAUSAHA KERAJAAN UNIT KEWAN


Bil	Kategori Proses	No Gaji / No K/P Baru	Nama / Kod Jawatan	Bulan 1 Amaun / Kod Bonus	Bulan 2 Amaun / Kod Bonus	Bulan 3 Amaun / Kod Bonus	Bulan 4 Amaun / Kod Bonus	Jumlah Amaun Bonus Dijana Oleh Komputer	Potongan KWSP	Jumlah Amaun Bonus Di Edit	Semua
1	2	420801055345	ISMAIL BIN TAIB	6,109.29				6,109.29			
			00015	15103							
2	2	460329045069	ARUMUGAM A/L KARU	500.00				500.00			
			00015	15103							
3	2	481130055190	ZAINAB BINTI NASIR	6,109.29				6,109.29			
			00015	15103							
4	2	491114045151	MOHD ISA BIN HJ ABD	500.00				500.00			
			TIADA	15103							
5	2	511008055159	EAN YONG TIN SIN	500.00				500.00			
			00015	15103							
6	2	520326055001	RASHID BIN LATIFF	500.00				500.00			
			00015	15103							
7	2	530829055117	RAZAK BIN MANSOR	6,109.29				6,109.29			
			00015	15103							
8	2	540622055303	CHAI TONG CHAI	500.00				500.00			
			00015	15103							
9	2	540908055093	AZIZ BIN SHAMSUDDIN	500.00				500.00			
			00015	15103							


- 2.9 Sekiranya pegawai penyemak memilih untuk menyemak amaun bonus secara individu maka sistem hanya akan memaparkan satu (1) sahaja maklumat bonus bagi seorang kakitangan pada skrin di atas.
- 2.10 Sebaliknya jika pegawai penyemak memilih untuk menyemak amaun bonus secara berkelompok maka semua maklumat bonus bagi kakitangan di sesebuah PTJ yang berkenaan akan dipaparkan.
- 2.11 Sekiranya terdapat sebarang kesilapan maklumat dan perlu diedit, maka pegawai penyemak boleh klik butang **Edit** untuk meminda sebarang butiran yang telah dikemaskini sebelum ini. Klik butang **Simpan** untuk menyimpan pindaan yang telah dilakukan. Ulang langkah di perenggan 2.5 sehingga perenggan 2.10 untuk melakukan proses semakan semula.

JABATAN AKAUNTAN NEGARA MALAYSIA

ARAHAN KERJA  
SISTEM PERAKAUNAN BERKOMPUTER STANDAD KERAJAAN NEGERI  
(SPEKS)

<b>MODUL</b>		GAJI			
<b>TAJUK</b>		PROSES SEMAK AMAUN BONUS/BANTUAN KHAS			
<b>RUJUKAN DOKUMEN</b>		AK0603		<b>MUKA SURAT</b>	7/7
<b>KELUARAN</b>	1	<b>PINDAAN</b>	0	<b>TARIKH UBAHSUAI</b>	23/01/2013

2.12 Jika semua butiran yang dipaparkan adalah lengkap dan betul, maka pegawai penyemak perlu klik butang  untuk proses semakan.

2.13 Klik butang  setelah selesai proses semakan.



## JABATAN AKAUNTAN NEGARA MALAYSIA

### ARAHAN KERJA SISTEM PERAKAUNAN BERKOMPUTER STANDAD KERAJAAN NEGERI (SPEKS)

<b>MODUL</b>		GAJI			
<b>TAJUK</b>		PROSES LULUS AMAUN BONUS/BANTUAN KHAS			
<b>RUJUKAN DOKUMEN</b>		AK0604		<b>MUKA SURAT</b>	1/7
<b>KELUARAN</b>	1	<b>PINDAAN</b>	0	<b>TARIKH UBAHSUAI</b>	23/01/2013

#### 1.0 TUJUAN

Arahan kerja ini bertujuan untuk memberi garis panduan kepada pengguna untuk melakukan proses lulus data amaun bonus/bantuan khas yang layak diterima oleh seseorang kakitangan di peringkat PTJ/Jabatan masing-masing bagi memastikan amaun bonus/bantuan khas yang layak diterima telah dikira dengan tepat dan betul oleh Pejabat Perakaunan sebelum ini.

Ini adalah kerana pengiraan bonus/bantuan yang telah dibuat oleh Pejabat Perakaunan pada butang 1 (Proses Maklumat Bonus/Bantuan Khas) hanya berdasarkan kepada gaji pokok kakitangan bagi bulan semasa sahaja tanpa mengambilkira tempoh sebenar kakitangan telah berkhidmat dan perubahan gaji yang telah diterima oleh kakitangan dalam tempoh satu tahun kewangan tersebut.

PTJ/Jabatan juga mempunyai maklumat yang lebih terperinci berkenaan dengan cuti, kenaikan gaji, tarikh lapor diri dan pelbagai faktor lain yang menjadi penentu kepada amaun bonus/bantuan khas sebenar yang layak diterima oleh kakitangan di sesebuah PTJ/Jabatan.

# JABATAN AKAUNTAN NEGARA MALAYSIA

## ARAHAN KERJA SISTEM PERAKAUNAN BERKOMPUTER STANDAD KERAJAAN NEGERI (SPEKS)

<b>MODUL</b>		GAJI			
<b>TAJUK</b>		PROSES LULUS AMAUN BONUS/BANTUAN KHAS			
<b>RUJUKAN DOKUMEN</b>		AK0604		<b>MUKA SURAT</b>	2/7
<b>KELUARAN</b>	1	<b>PINDAAN</b>	0	<b>TARIKH UBAHSUAI</b>	23/01/2013

### 2.0 TINDAKAN

2.1 Pada skrin kemasukan Gaji, klik tab **Proses lain**.



2.2 Skrin akan dipaparkan seperti berikut dan klik butang 1 (Bonus/Bantuan Khas).

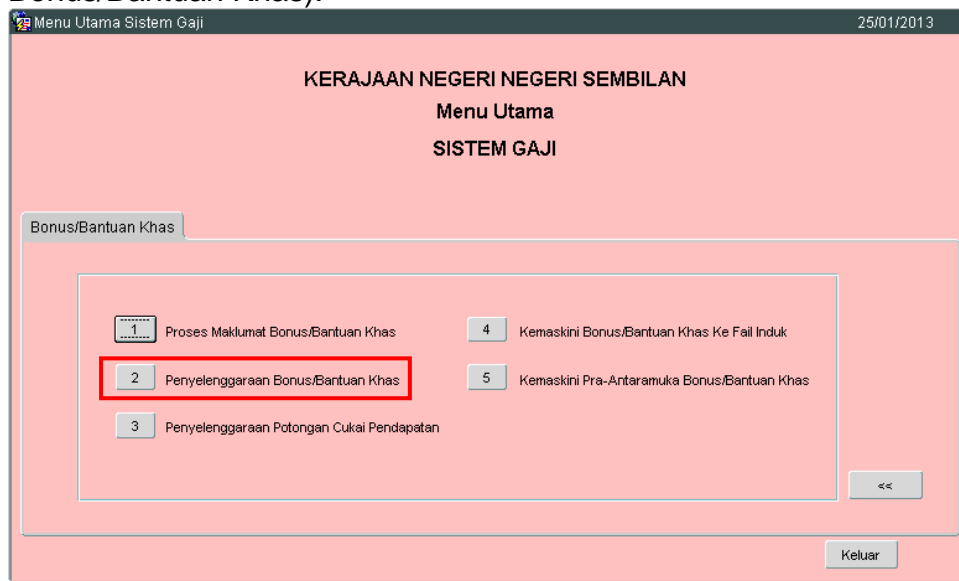


## JABATAN AKAUNTAN NEGARA MALAYSIA

### ARAHAN KERJA SISTEM PERAKAUNAN BERKOMPUTER STANDAD KERAJAAN NEGERI (SPEKS)

<b>MODUL</b>		GAJI			
<b>TAJUK</b>		PROSES LULUS AMAUN BONUS/BANTUAN KHAS			
<b>RUJUKAN DOKUMEN</b>		AK0604		<b>MUKA SURAT</b>	3/7
<b>KELUARAN</b>	1	<b>PINDAAN</b>	0	<b>TARIKH UBAHSUAI</b>	23/01/2013

- 2.3 Skrin akan dipaparkan seperti berikut dan klik butang 2 (Penyelenggaraan Bonus/Bantuan Khas).



- 2.4 Skrin seperti berikut akan dipaparkan.

# JABATAN AKAUNTAN NEGARA MALAYSIA

## ARAHAN KERJA SISTEM PERAKAUNAN BERKOMPUTER STANDAD KERAJAAN NEGERI (SPEKS)

<b>MODUL</b>	GAJI				
<b>TAJUK</b>	PROSES LULUS AMAUN BONUS/BANTUAN KHAS				
<b>RUJUKAN DOKUMEN</b>	AK0604		<b>MUKA SURAT</b>	4/7	
<b>KELUARAN</b>	1	<b>PINDAAN</b>	0	<b>TARIKH UBAHSUAI</b>	23/01/2013

- 2.5 Klik butang **Pertanyaan** dan medan Jabatan dan PTJ akan dipaparkan secara automatik mengikut *id* pengguna di Modul Sekuriti.

## JABATAN AKAUNTAN NEGARA MALAYSIA

### ARAHAN KERJA SISTEM PERAKAUNAN BERKOMPUTER STANDAD KERAJAAN NEGERI (SPEKS)

<b>MODUL</b>		GAJI			
<b>TAJUK</b>		PROSES LULUS AMAUN BONUS/BANTUAN KHAS			
<b>RUJUKAN DOKUMEN</b>		AK0604		<b>MUKA SURAT</b>	5/7
<b>KELUARAN</b>	1	<b>PINDAAN</b>	0	<b>TARIKH UBAHSUAI</b>	23/01/2013

- 2.6 Pegawai pelulus perlu membuat pilihan status 'Disemak' terlebih dahulu bagi membolehkan proses lulus amaun bonus dilakukan.
- 2.7 Klik butang **Senarai** dan pilih rekod yang dipaparkan untuk proses lulus amaun bonus dengan klik butang **Pilih** (untuk proses semak secara berkelompok) atau klik dua kali pada rekod yang berkenaan (untuk proses semak secara individu).

Bil	Kategori Proses	No Gaji	Nama	Jumlah Amaun Bonus Dijana Oleh Komputer	Jumlah Amaun Bonus Diedit	Status
1	2	420801055345	ISMAIL BIN TAIB	6,109.29		BELUM DISEM
2	2	460329045069	ARUMUGAM A/L KARUPPAN	500.00		BELUM DISEM
3	2	481130055190	ZAINAB BINTI NASIR	6,109.29		BELUM DISEM
4	2	491114045151	MOHD ISA BIN HJ ABD SAMAD	500.00		BELUM DISEM
5	2	511008055159	EAN YONG TIN SIN	500.00		BELUM DISEM
6	2	520326055001	RASHID BIN LATIFF	500.00		BELUM DISEM
7	8	530829055117	RAZAK BIN MANSOR	500.00		BELUM DISEM
8	2	530829055117	RAZAK BIN MANSOR	6,109.29		BELUM DISEM
9	2	540622055303	CHAI TONG CHAI	500.00		BELUM DISEM
10	2	540908055093	AZIZ BIN SHAMSUDDIN	500.00		BELUM DISEM

- 2.8 Skrin akan dipaparkan seperti berikut.

# JABATAN AKAUNTAN NEGARA MALAYSIA

## ARAHAN KERJA SISTEM PERAKAUNAN BERKOMPUTER STANDAD KERAJAAN NEGERI (SPEKS)

<b>MODUL</b>		<b>GAJI</b>			
<b>TAJUK</b>		<b>PROSES LULUS AMAUN BONUS/BANTUAN KHAS</b>			
<b>RUJUKAN DOKUMEN</b>		<b>AK0604</b>		<b>MUKA SURAT</b>	<b>6/7</b>
<b>KELUARAN</b>	<b>1</b>	<b>PINDAAN</b>	<b>0</b>	<b>TARIKH UBAHSUAI</b>	<b>23/01/2013</b>

Skrin Penyelenggaraan Bonus/Bantuan Khas 16/08/2012

Pertanyaan Edit Batal Baris Semak Lulus Simpan Kosongkan Keluar

KERAJAAN NEGERI NEG. SEMBILAN  
Skrin Penyelenggaraan Bonus/Bantuan Khas

Jabatan 0020 PEJABAT KEWANGAN NEGERI  
PTJ 20000100 PEJABAT KEWANGAN NEGERI


Bil	Kategori Proses	No Gaji / No K/P Baru	Nama / Kod Jawatan	Bulan 1 Amaun / Kod Bonus	Bulan 2 Amaun / Kod Bonus	Bulan 3 Amaun / Kod Bonus	Bulan 4 Amaun / Kod Bonus	Jumlah Amaun Bonus Dijana Oleh Komputer	Potongan KWSP	Jumlah Amaun Bonus Di Edit	Semua
1	2	010510050163	AHMAD SUFIAN BIN A2	500.00				500.00			
			TIADA	15103							
2	2	200109055002	DATIN NORIAH BT ABC	500.00				500.00			
			00015	15103							
3	2	211204085246	PUAN VEJAYALETCHU	500.00				500.00			
			00015	15103							
4	2	241115715055	DR. CHEN MAN HIN	500.00				500.00			
			00015	15103							
5	2	250418085016	PUAN M. SIVAYOGAM	500.00				500.00			
			00015	15103							
6	2	261125055060	DATIN POH KIM PU@K	500.00				500.00			
			00015	15103							
7	2	261130055030	DATO' SITI RAHMAH B'	500.00				500.00			
			00015	15103							
8	2	290701055003	DATO' HAJI DAHALAN I	500.00				500.00			
			00015	15103							
9	2	290715055119	ENCIK WOO THONG	500.00				500.00			
			00015	15103							

- 2.9 Sekiranya pegawai pelulus memilih untuk meluluskan amaun bonus secara individu maka sistem hanya akan memaparkan satu (1) sahaja maklumat bonus bagi seorang kakitangan pada skrin di atas.
- 2.10 Sebaliknya jika pegawai pelulus memilih untuk meluluskan amaun bonus secara berkelompok maka semua maklumat bonus bagi kakitangan di sesebuah PTJ yang berkenaan akan dipaparkan.
- 2.11 Sekiranya terdapat sebarang kesilapan maklumat dan perlu diedit, maka pegawai pelulus boleh klik butang **Edit** untuk meminda sebarang butiran yang telah dikemaskini sebelum ini. Klik butang **Simpan** untuk menyimpan pindaan yang telah dilakukan. Ulang langkah di perenggan 2.5 sehingga perenggan 2.10 untuk melakukan proses lulus.

JABATAN AKAUNTAN NEGARA MALAYSIA

ARAHAN KERJA  
SISTEM PERAKAUNAN BERKOMPUTER STANDAD KERAJAAN NEGERI  
(SPEKS)

<b>MODUL</b>		GAJI			
<b>TAJUK</b>		PROSES LULUS AMAUN BONUS/BANTUAN KHAS			
<b>RUJUKAN DOKUMEN</b>		AK0604		<b>MUKA SURAT</b>	7/7
<b>KELUARAN</b>	1	<b>PINDAAN</b>	0	<b>TARIKH UBAHSUAI</b>	23/01/2013

2.12 Jika semua butiran yang dipaparkan adalah lengkap dan betul, maka pegawai pelulus perlu klik butang  untuk proses meluluskan amaun bonus.

2.13 Klik butang  setelah selesai proses lulus.

## JABATAN AKAUNTAN NEGARA MALAYSIA

### ARAHAN KERJA SISTEM PERAKAUNAN BERKOMPUTER STANDAD KERAJAAN NEGERI (SPEKS)

<b>MODUL</b>		GAJI			
<b>TAJUK</b>		PROSES KEMASKINI BONUS/BANTUAN KHAS			
<b>RUJUKAN DOKUMEN</b>		AK0605		<b>MUKA SURAT</b>	1/5
<b>KELUARAN</b>	3	<b>PINDAAN</b>	2	<b>TARIKH UBAHSUAI</b>	23/01/2013

#### 1.0 TUJUAN

Arahan kerja ini bertujuan untuk memberi garis panduan kepada pengguna untuk proses kemaskini bonus ke fail induk dan juga kemaskini pra-antaramuka gaji (bonus) yang perlu dilakukan di peringkat Pejabat Perakaunan bagi membolehkan maklumat bayaran bonus dikemaskini ke dalam pangkalan data.

Sekiranya bonus dibayar dengan penyata gaji yang berbeza maka pegawai yang bertanggungjawab perlu memastikan proses pembayaran gaji bagi bulan semasa telah selesai dilakukan dan *backup* di pangkalan data telah dibuat sebelum proses kemaskini bonus ke fail induk dan juga kemaskini pra-antaramuka gaji (bonus) dilakukan.

Sila pastikan juga setiap laporan-laporan yang berkaitan dengan bayaran gaji bulan semasa telah dicetak bagi mengelakkan kehilangan data semasa proses kemaskini bonus ke fail induk dilakukan. Proses ini akan mengeluarkan penyata gaji yang berbeza dengan penyata gaji bulan semasa.



# JABATAN AKAUNTAN NEGARA MALAYSIA

## ARAHAN KERJA SISTEM PERAKAUNAN BERKOMPUTER STANDAD KERAJAAN NEGERI (SPEKS)

<b>MODUL</b>		GAJI			
<b>TAJUK</b>		PROSES KEMASKINI BONUS/BANTUAN KHAS			
<b>RUJUKAN DOKUMEN</b>		AK0605		<b>MUKA SURAT</b>	2/5
<b>KELUARAN</b>	3	<b>PINDAAN</b>	2	<b>TARIKH UBAHSUAI</b>	23/01/2013

## 2.0 TINDAKAN

2.1 Pada skrin kemasukan Gaji, klik tab **Proses lain**.



2.2 Skrin akan dipaparkan seperti berikut dan klik butang 1 (Bonus/Bantuan Khas).



# JABATAN AKAUNTAN NEGARA MALAYSIA

## ARAHAN KERJA SISTEM PERAKAUNAN BERKOMPUTER STANDAD KERAJAAN NEGERI (SPEKS)

<b>MODUL</b>		GAJI			
<b>TAJUK</b>		PROSES KEMASKINI BONUS/BANTUAN KHAS			
<b>RUJUKAN DOKUMEN</b>		AK0605		<b>MUKA SURAT</b>	3/5
<b>KELUARAN</b>	3	<b>PINDAAN</b>	2	<b>TARIKH UBAHSUAI</b>	23/01/2013

- 2.3 Skrin akan dipaparkan seperti berikut dan klik butang 4 (Kemaskini Bonus/Bantuan Khas Ke Fail Induk).

Menu Utama Sistem Gaji 25/01/2013

KERAJAAN NEGERI NEGERI SEMBILAN  
Menu Utama  
SISTEM GAJI

Bonus/Bantuan Khas

1 Proses Maklumat Bonus/Bantuan Khas  
2 Penyelenggaraan Bonus/Bantuan Khas  
3 Penyelenggaraan Potongan Cukai Pendapatan  
4 Kemaskini Bonus/Bantuan Khas Ke Fail Induk  
5 Kemaskini Pra-Antaramuka Bonus/Bantuan Khas

<< Keluar

- 2.4 Skrin akan dipaparkan seperti berikut dan medan Bulan/Tahun, Bulan/Tahun Prosesan, Bayaran dan medan Jenis Prosesan akan dipaparkan secara automatik oleh sistem.

Menu Utama Sistem Gaji 25/01/2013

KERAJAAN NEGERI NEGERI SEMBILAN  
Skrin Kemaskini Bonus/Bantuan Khas Ke Fail Induk

Proses Kosongkan Keluar

Bonus/Bantuan

Bulan/Tahun 1 2013  
Bulan/Tahun Prosesan 12 2012  
Bayaran  
Jenis Prosesan

<< Keluar

## JABATAN AKAUNTAN NEGARA MALAYSIA

### ARAHAN KERJA SISTEM PERAKAUNAN BERKOMPUTER STANDAD KERAJAAN NEGERI (SPEKS)



<b>MODUL</b>		GAJI			
<b>TAJUK</b>		PROSES KEMASKINI BONUS/BANTUAN KHAS			
<b>RUJUKAN DOKUMEN</b>		AK0605		<b>MUKA SURAT</b>	4/5
<b>KELUARAN</b>	3	<b>PINDAAN</b>	2	<b>TARIKH UBAHSUAI</b>	23/01/2013

2.5 Medan Bulan/Tahun dan Bulan/Tahun Prosesan akan memaparkan bulan dan tahun semasa pembayaran bonus akan dibuat dan tidak perlu diedit.

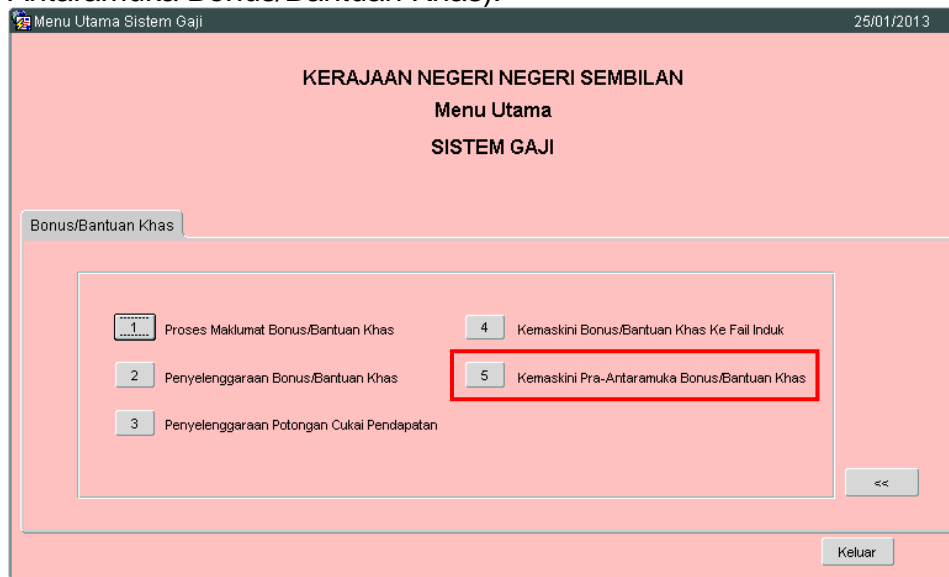
2.6 Medan bayaran bonus mempunyai empat (4) pilihan iaitu :

- i. Bulan Pertama
- ii. Bulan Kedua
- iii. Bulan Ketiga
- iv. Bulan Keempat

Pegawai yang bertanggungjawab perlu membuat pilihan dengan mengklik pada kotak yang berkenaan.

2.7 Setelah semua maklumat lengkap, klik butang  dan proses kemaskini bonus ke fail induk akan dilakukan oleh sistem secara automatik. Satu mesej selesai akan dipaparkan oleh sistem dan klik butang  untuk kembali semula ke skrin Bonus/Bantuan Khas.

2.8 Skrin akan dipaparkan seperti berikut dan klik butang 5 (Kemaskini Pra-Antaramuka Bonus/Bantuan Khas).

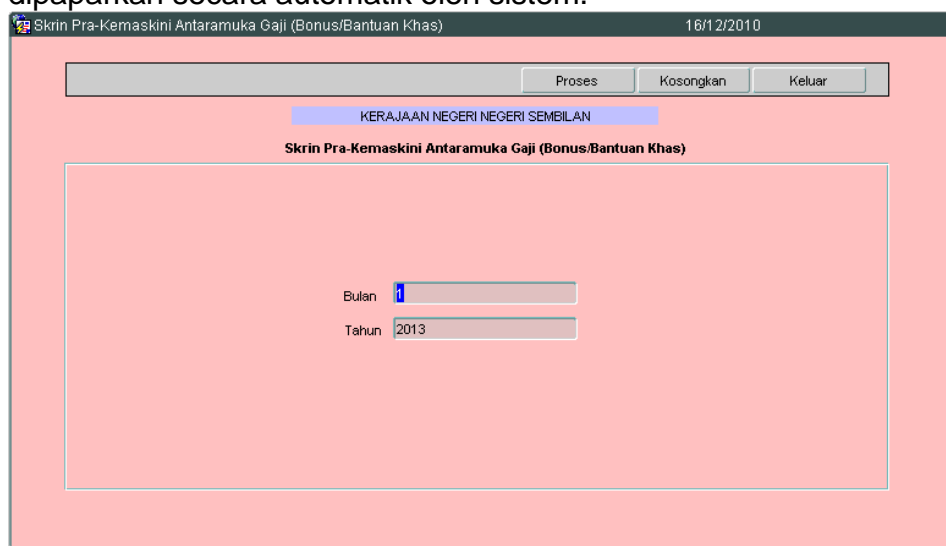


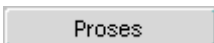
## JABATAN AKAUNTAN NEGARA MALAYSIA

### ARAHAN KERJA SISTEM PERAKAUNAN BERKOMPUTER STANDAD KERAJAAN NEGERI (SPEKS)

<b>MODUL</b>		GAJI			
<b>TAJUK</b>		PROSES KEMASKINI BONUS/BANTUAN KHAS			
<b>RUJUKAN DOKUMEN</b>		AK0605		<b>MUKA SURAT</b>	5/5
<b>KELUARAN</b>	3	<b>PINDAAN</b>	2	<b>TARIKH UBAHSUAI</b>	23/01/2013

- 2.9 Skrin akan dipaparkan seperti berikut dan medan Bulan dan Tahun dipaparkan secara automatik oleh sistem.



- 2.10 Medan Bulan dan Tahun akan memaparkan bulan dan tahun semasa pembayaran bonus akan dibuat dan tidak perlu diedit.
- 2.11 Klik butang  dan proses pra-kemaskini antaramuka gaji (bonus/bantuan khas) akan dilakukan oleh sistem secara automatik. Satu mesej selesai akan dipaparkan oleh sistem dan selepas itu proses pembayaran auto boleh mula dilakukan di Modul Admin (sila rujuk AK0102d (Pembayaran Auto)).

## JABATAN AKAUNTAN NEGARA MALAYSIA

### ARAHAN KERJA SISTEM PERAKAUNAN BERKOMPUTER STANDAD KERAJAAN NEGERI (SPEKS)

<b>MODUL</b>		GAJI			
<b>TAJUK</b>		PROSES EDIT DATA POTONGAN CUKAI PENDAPATAN			
<b>RUJUKAN DOKUMEN</b>		AK0603		<b>MUKA SURAT</b>	1/10
<b>KELUARAN</b>	2	<b>PINDAAN</b>	1	<b>TARIKH UBAHSUAI</b>	17/01/2011

#### 1.0 TUJUAN

Arahan kerja ini bertujuan untuk memberi garis panduan kepada pengguna untuk proses mengedit data amaun potongan cukai pendapatan yang dikenakan ke atas amaun bonus yang layak diterima oleh seseorang pekerja dalam satu tahun kewangan yang berkenaan. Ia bukan merupakan proses wajib yang mesti dilakukan (secara berturutan) oleh setiap PTJ/Jabatan dan Pejabat Perakaunan sebelum membuat bayaran bonus kepada setiap kakitangan.

Proses penyelenggaraan potongan cukai pendapatan merupakan satu kemudahan yang telah disediakan oleh SPEKS untuk memudahkan setiap PTJ/Jabatan dan Pejabat Perakaunan di dalam penyediaan laporan potongan cukai pendapatan ke atas amaun bonus yang layak diterima terhadap seseorang kakitangan dengan tepat dan betul dan dapat dihantar kepada Lembaga Hasil Dalam Negeri (LHDN) dalam tempoh masa yang ditetapkan.

## JABATAN AKAUNTAN NEGARA MALAYSIA

### ARAHAN KERJA SISTEM PERAKAUNAN BERKOMPUTER STANDAD KERAJAAN NEGERI (SPEKS)

<b>MODUL</b>		GAJI		
<b>TAJUK</b>		PROSES EDIT DATA POTONGAN CUKAI PENDAPATAN		
<b>RUJUKAN DOKUMEN</b>		AK0603	<b>MUKA SURAT</b>	2/10
<b>KELUARAN</b>	2	<b>PINDAAN</b>	1	<b>TARIKH UBAHSUAI</b> 17/01/2011

## 2.0 TINDAKAN

2.1 Pada skrin kemasukan Gaji, klik tab **Proses lain**.



# JABATAN AKAUNTAN NEGARA MALAYSIA

## ARAHAN KERJA SISTEM PERAKAUNAN BERKOMPUTER STANDAD KERAJAAN NEGERI (SPEKS)

<b>MODUL</b>		GAJI		
<b>TAJUK</b>		PROSES EDIT DATA POTONGAN CUKAI PENDAPATAN		
<b>RUJUKAN DOKUMEN</b>		AK0603	<b>MUKA SURAT</b>	3/10
<b>KELUARAN</b>	2	<b>PINDAAN</b>	1	<b>TARIKH UBAHSUAI</b> 17/01/2011

2.2 Skrin akan dipaparkan seperti berikut dan klik butang 1 (Bonus).

Menu Utama Sistem Gaji 08/08/2007

KERAJAAN NEGERI MELAKA

Menu Utama

SISTEM GAJI

Skrin Kemasukan Pertanyaan **Proses lain** Laporan

1 Bonus

2 Pertukaran Pekerja

3 Kenaikan Gaji

Keluar

## JABATAN AKAUNTAN NEGARA MALAYSIA

### ARAHAN KERJA SISTEM PERAKAUNAN BERKOMPUTER STANDAD KERAJAAN NEGERI (SPEKS)

<b>MODUL</b>		GAJI		
<b>TAJUK</b>		PROSES EDIT DATA POTONGAN CUKAI PENDAPATAN		
<b>RUJUKAN DOKUMEN</b>		AK0603	<b>MUKA SURAT</b>	4/10
<b>KELUARAN</b>	2	<b>PINDAAN</b>	1	<b>TARIKH UBAHSUAI</b> 17/01/2011

2.3 Skrin akan dipaparkan seperti berikut dan klik butang 3 (Penyelenggaraan Potongan Cukai Pendapatan).





## JABATAN AKAUNTAN NEGARA MALAYSIA

### ARAHAN KERJA SISTEM PERAKAUNAN BERKOMPUTER STANDAD KERAJAAN NEGERI (SPEKS)

<b>MODUL</b>		GAJI		
<b>TAJUK</b>		PROSES EDIT DATA POTONGAN CUKAI PENDAPATAN		
<b>RUJUKAN DOKUMEN</b>		AK0603	<b>MUKA SURAT</b>	5/10
<b>KELUARAN</b>	2	<b>PINDAAN</b>	1	<b>TARIKH UBAHSUAI</b> 17/01/2011

2.4 Skrin seperti berikut akan dipaparkan.

Skrin Penyelenggaraan Potongan Cukai Pendapatan

Pertanyaan Edit Batal Simpan Semak Lulus Kosongkan Keluar

**KERAJAAN NEGERI MELAKA**

Skrin Penyelenggaraan Potongan Cukai Pendapatan

Pembayaran Bonus Bagi Bulan/Tahun

Jabatan

PTJ  Pembayaran Bonus Kali Ke

Bil	Kategori Proses	No Gaji	Nama	Amaun Bonus/ Pendapatan

- 2.5 Medan Jab dan PTJ akan dipaparkan secara auto mengikut *id* pengguna di Modul Sekuriti.
- 2.6 Medan pembayaran bonus bagi bulan/tahun dan pembayaran bonus kali ke akan dipaparkan setelah maklumat tersebut dikunci masuk pada skrin pertanyaan penyelenggaraan potongan cukai pendapatan.

# JABATAN AKAUNTAN NEGARA MALAYSIA

## ARAHAN KERJA SISTEM PERAKAUNAN BERKOMPUTER STANDAD KERAJAAN NEGERI (SPEKS)



<b>MODUL</b>		GAJI			
<b>TAJUK</b>		PROSES EDIT DATA POTONGAN CUKAI PENDAPATAN			
<b>RUJUKAN DOKUMEN</b>		AK0603		<b>MUKA SURAT</b>	6/10
<b>KELUARAN</b>	2	<b>PINDAAN</b>	1	<b>TARIKH UBAHSUAI</b>	17/01/2011

- 2.7 Klik butang **Pertanyaan** dan medan Jabatan dan PTJ akan dipaparkan secara auto. Skrin seperti berikut akan dipaparkan.

- 2.8 Medan Jab dan PTJ akan dipaparkan secara auto mengikut *id* pengguna di Modul Sekuriti.
- 2.9 Pegawai pengedit diwajibkan untuk membuat pilihan status (belum disemak) dan mengunci masuk maklumat pada medan bulan, tahun dan bayaran bonus kali ke terlebih dahulu bagi proses edit potongan cukai pendapatan.

ARAHAN KERJA  
SISTEM PERAKAUNAN BERKOMPUTER STANDAD KERAJAAN NEGERI  
(SPEKS)

<b>MODUL</b>		GAJI			
<b>TAJUK</b>		PROSES EDIT DATA POTONGAN CUKAI PENDAPATAN			
<b>RUJUKAN DOKUMEN</b>		AK0603		<b>MUKA SURAT</b>	7/10
<b>KELUARAN</b>	2	<b>PINDAAN</b>	1	<b>TARIKH UBAHSUAI</b>	17/01/2011

- 2.10 Klik butang  dan pilih rekod yang dipaparkan untuk proses edit data potongan cukai pendapatan dengan klik butang  (berkelompok) atau klik dua kali (individu) pada rekod yang mana berkenaan.

[illegible]

# JABATAN AKAUNTAN NEGARA MALAYSIA

## ARAHAN KERJA SISTEM PERAKAUNAN BERKOMPUTER STANDAD KERAJAAN NEGERI (SPEKS)

<b>MODUL</b>		GAJI		
<b>TAJUK</b>		PROSES EDIT DATA POTONGAN CUKAI PENDAPATAN		
<b>RUJUKAN DOKUMEN</b>		AK0603	<b>MUKA SURAT</b>	8/10
<b>KELUARAN</b>	2	<b>PINDAAN</b>	1	<b>TARIKH UBAHSUAI</b> 17/01/2011

2.11 Skrin akan dipaparkan seperti berikut.

**KERAJAAN NEGERI MELAKA**  
**Skrin Penyelenggaraan Potongan Cukai Pendapatan**

Pembayaran Bonus Bagi Bulan/Tahun

Jabatan

PTJ  Pembayaran Bonus Kali Ke








Bil	Kategori Proses	No Gaji	Nama	Amaun Bonus/ Pendapatan

- 2.12 Sekiranya pegawai pengedit memilih untuk mengedit data potongan cukai pendapatan secara individu maka sistem hanya akan memaparkan satu (1) sahaja maklumat potongan cukai pendapatan bagi seorang kakitangan pada skrin di atas.
- 2.13 Sebaliknya jika pegawai pengedit memilih untuk mengedit data potongan cukai pendapatan secara berkelompok maka semua maklumat potongan cukai pendapatan bagi kakitangan PTJ yang berkenaan akan dipaparkan.
- 2.14 Semua maklumat yang dipaparkan adalah dijana secara auto daripada butang 2 di skrin penyelenggaraan bonus yang telah diluluskan sebelum ini.

## JABATAN AKAUNTAN NEGARA MALAYSIA

### ARAHAN KERJA SISTEM PERAKAUNAN BERKOMPUTER STANDAD KERAJAAN NEGERI (SPEKS)

<b>MODUL</b>		GAJI			
<b>TAJUK</b>		PROSES EDIT DATA POTONGAN CUKAI PENDAPATAN			
<b>RUJUKAN DOKUMEN</b>		AK0603		<b>MUKA SURAT</b>	9/10
<b>KELUARAN</b>	2	<b>PINDAAN</b>	1	<b>TARIKH UBAHSUAI</b>	17/01/2011

- 2.15 Sistem juga akan memaparkan maklumat secara auto pada medan bil, kategori proses, no gaji, nama dan amaun bonus/pendapatan.
- 2.16 Klik butang  dan pegawai pengedit perlu mengunci masuk sendiri amaun cukai pendapatan yang dikenakan ke atas bonus yang diterima oleh kakitangan (bukan melibatkan semua kakitangan) pada medan jumlah potongan cukai pendapatan sekiranya amaun bonus yang diterima oleh kakitangan tersebut adalah wajib dikenakan potongan cukai pendapatan.
- 2.17 Sistem tidak boleh membuat pengiraan cukai pendapatan secara auto maka pegawai pengedit perlu membuat pengiraan sendiri sebelum mengunci masuk amaun cukai pendapatan bagi setiap kakitangan.
- 2.18 Bagi kakitangan yang tidak dikenakan cukai pendapatan maka medan jumlah potongan cukai pendapatan tidak perlu dikunci masuk dan dibiarkan kosong sahaja.
- 2.19 Klik butang  setelah semua medan telah dikunci masuk. Klik butang  sekali lagi sekiranya pegawai pengedit ingin meminda sebarang butiran yang telah dikunci masuk sebelum ini dan klik butang  untuk menyimpan butiran maklumat yang telah dipinda.
- 2.20 Proses semak dan lulus perlu dilakukan seperti biasa oleh pegawai penyemak dan pegawai pelulus. Pegawai penyemak perlulah klik butang  dan memilih status dokumen belum disemak manakala pegawai pelulus perlu menandakan status dokumen disemak pada skrin pertanyaan sebelum butang  di klik.
- 2.21 Pegawai penyemak dan pegawai pelulus juga boleh menentukan untuk menyemak dan meluluskan data pertukaran kakitangan samada secara individu atau berkelompok dengan klik dua kali pada rekod yang mana berkenaan atau klik butang .

JABATAN AKAUNTAN NEGARA MALAYSIA

ARAHAN KERJA  
SISTEM PERAKAUNAN BERKOMPUTER STANDAD KERAJAAN NEGERI  
(SPEKS)

<b>MODUL</b>		GAJI			
<b>TAJUK</b>		PROSES EDIT DATA POTONGAN CUKAI PENDAPATAN			
<b>RUJUKAN DOKUMEN</b>		AK0603		<b>MUKA SURAT</b>	10/10
<b>KELUARAN</b>	2	<b>PINDAAN</b>	1	<b>TARIKH UBAHSUAI</b>	17/01/2011

- 2.22 Sekiranya terdapat sebarang kesilapan dan perlu diedit maka pegawai penyemak dan pegawai pelulus perlu memaklumkan kepada pegawai pengedit untuk dipinda.
- 2.23 Jika semua butiran yang dipaparkan adalah lengkap dan betul maka pegawai penyemak perlu klik butang **Semak** untuk proses semakan dan pegawai pelulus perlu klik butang **Lulus** untuk proses kelulusan.

## JABATAN AKAUNTAN NEGARA MALAYSIA

### ARAHAN KERJA SISTEM PERAKAUNAN BERKOMPUTER STANDAD KERAJAAN NEGERI (SPEKS)

<b>MODUL</b>		GAJI			
<b>TAJUK</b>		PROSES EDIT DATA POTONGAN CUKAI PENDAPATAN			
<b>RUJUKAN DOKUMEN</b>		AK0603		<b>MUKA SURAT</b>	1/10
<b>KELUARAN</b>	2	<b>PINDAAN</b>	1	<b>TARIKH UBAHSUAI</b>	17/01/2011

#### 1.0 TUJUAN

Arahan kerja ini bertujuan untuk memberi garis panduan kepada pengguna untuk proses mengedit data amaun potongan cukai pendapatan yang dikenakan ke atas amaun bonus yang layak diterima oleh seseorang pekerja dalam satu tahun kewangan yang berkenaan. Ia bukan merupakan proses wajib yang mesti dilakukan (secara berturutan) oleh setiap PTJ/Jabatan dan Pejabat Perakaunan sebelum membuat bayaran bonus kepada setiap kakitangan.

Proses penyelenggaraan potongan cukai pendapatan merupakan satu kemudahan yang telah disediakan oleh SPEKS untuk memudahkan setiap PTJ/Jabatan dan Pejabat Perakaunan di dalam penyediaan laporan potongan cukai pendapatan ke atas amaun bonus yang layak diterima terhadap seseorang kakitangan dengan tepat dan betul dan dapat dihantar kepada Lembaga Hasil Dalam Negeri (LHDN) dalam tempoh masa yang ditetapkan.

## JABATAN AKAUNTAN NEGARA MALAYSIA

### ARAHAN KERJA SISTEM PERAKAUNAN BERKOMPUTER STANDAD KERAJAAN NEGERI (SPEKS)

<b>MODUL</b>		GAJI		
<b>TAJUK</b>		PROSES EDIT DATA POTONGAN CUKAI PENDAPATAN		
<b>RUJUKAN DOKUMEN</b>		AK0603	<b>MUKA SURAT</b>	2/10
<b>KELUARAN</b>	2	<b>PINDAAN</b>	1	<b>TARIKH UBAHSUAI</b> 17/01/2011

## 2.0 TINDAKAN

2.1 Pada skrin kemasukan Gaji, klik tab **Proses lain**.





## JABATAN AKAUNTAN NEGARA MALAYSIA

### ARAHAN KERJA SISTEM PERAKAUNAN BERKOMPUTER STANDAD KERAJAAN NEGERI (SPEKS)

<b>MODUL</b>		GAJI		
<b>TAJUK</b>		PROSES EDIT DATA POTONGAN CUKAI PENDAPATAN		
<b>RUJUKAN DOKUMEN</b>		AK0603	<b>MUKA SURAT</b>	3/10
<b>KELUARAN</b>	2	<b>PINDAAN</b>	1	<b>TARIKH UBAHSUAI</b> 17/01/2011

2.2 Skrin akan dipaparkan seperti berikut dan klik butang 1 (Bonus).

Menu Utama Sistem Gaji 08/08/2007

KERAJAAN NEGERI MELAKA

Menu Utama

SISTEM GAJI

Skrin Kemasukan Pertanyaan **Proses lain** Laporan

1 Bonus

2 Pertukaran Pekerja

3 Kenaikan Gaji

Keluar

## JABATAN AKAUNTAN NEGARA MALAYSIA

### ARAHAN KERJA SISTEM PERAKAUNAN BERKOMPUTER STANDAD KERAJAAN NEGERI (SPEKS)

<b>MODUL</b>		GAJI		
<b>TAJUK</b>		PROSES EDIT DATA POTONGAN CUKAI PENDAPATAN		
<b>RUJUKAN DOKUMEN</b>		AK0603	<b>MUKA SURAT</b>	4/10
<b>KELUARAN</b>	2	<b>PINDAAN</b>	1	<b>TARIKH UBAHSUAI</b> 17/01/2011

2.3 Skrin akan dipaparkan seperti berikut dan klik butang 3 (Penyelenggaraan Potongan Cukai Pendapatan).



## JABATAN AKAUNTAN NEGARA MALAYSIA

### ARAHAN KERJA SISTEM PERAKAUNAN BERKOMPUTER STANDAD KERAJAAN NEGERI (SPEKS)

<b>MODUL</b>		GAJI		
<b>TAJUK</b>		PROSES EDIT DATA POTONGAN CUKAI PENDAPATAN		
<b>RUJUKAN DOKUMEN</b>		AK0603	<b>MUKA SURAT</b>	5/10
<b>KELUARAN</b>	2	<b>PINDAAN</b>	1	<b>TARIKH UBAHSUAI</b> 17/01/2011

2.4 Skrin seperti berikut akan dipaparkan.

Skrin Penyelenggaraan Potongan Cukai Pendapatan

Pertanyaan Edit Batal Simpan Semak Lulus Kosongkan Keluar

**KERAJAAN NEGERI MELAKA**

**Skrin Penyelenggaraan Potongan Cukai Pendapatan**

Pembayaran Bonus Bagi Bulan/Tahun

Jabatan

PTJ  Pembayaran Bonus Kali Ke

Bil	Kategori Proses	No Gaji	Nama	Amaun Bonus/ Pendapatan

- 2.5 Medan Jab dan PTJ akan dipaparkan secara auto mengikut *id* pengguna di Modul Sekuriti.
- 2.6 Medan pembayaran bonus bagi bulan/tahun dan pembayaran bonus kali ke akan dipaparkan setelah maklumat tersebut dikunci masuk pada skrin pertanyaan penyelenggaraan potongan cukai pendapatan.

# JABATAN AKAUNTAN NEGARA MALAYSIA

## ARAHAN KERJA SISTEM PERAKAUNAN BERKOMPUTER STANDAD KERAJAAN NEGERI (SPEKS)



<b>MODUL</b>		GAJI			
<b>TAJUK</b>		PROSES EDIT DATA POTONGAN CUKAI PENDAPATAN			
<b>RUJUKAN DOKUMEN</b>		AK0603		<b>MUKA SURAT</b>	6/10
<b>KELUARAN</b>	2	<b>PINDAAN</b>	1	<b>TARIKH UBAHSUAI</b>	17/01/2011

- 2.7 Klik butang **Pertanyaan** dan medan Jabatan dan PTJ akan dipaparkan secara auto. Skrin seperti berikut akan dipaparkan.

- 2.8 Medan Jab dan PTJ akan dipaparkan secara auto mengikut *id* pengguna di Modul Sekuriti.
- 2.9 Pegawai pengedit diwajibkan untuk membuat pilihan status (belum disemak) dan mengunci masuk maklumat pada medan bulan, tahun dan bayaran bonus kali ke terlebih dahulu bagi proses edit potongan cukai pendapatan.

ARAHAN KERJA  
SISTEM PERAKAUNAN BERKOMPUTER STANDAD KERAJAAN NEGERI  
(SPEKS)

<b>MODUL</b>		GAJI			
<b>TAJUK</b>		PROSES EDIT DATA POTONGAN CUKAI PENDAPATAN			
<b>RUJUKAN DOKUMEN</b>		AK0603		<b>MUKA SURAT</b>	7/10
<b>KELUARAN</b>	2	<b>PINDAAN</b>	1	<b>TARIKH UBAHSUAI</b>	17/01/2011

- 2.10 Klik butang  dan pilih rekod yang dipaparkan untuk proses edit data potongan cukai pendapatan dengan klik butang  (berkelompok) atau klik dua kali (individu) pada rekod yang mana berkenaan.

[illegible]

# JABATAN AKAUNTAN NEGARA MALAYSIA

## ARAHAN KERJA SISTEM PERAKAUNAN BERKOMPUTER STANDAD KERAJAAN NEGERI (SPEKS)

<b>MODUL</b>		GAJI		
<b>TAJUK</b>		PROSES EDIT DATA POTONGAN CUKAI PENDAPATAN		
<b>RUJUKAN DOKUMEN</b>		AK0603	<b>MUKA SURAT</b>	8/10
<b>KELUARAN</b>	2	<b>PINDAAN</b>	1	<b>TARIKH UBAHSUAI</b> 17/01/2011

2.11 Skrin akan dipaparkan seperti berikut.

**KERAJAAN NEGERI MELAKA**  
**Skrin Penyelenggaraan Potongan Cukai Pendapatan**

Pembayaran Bonus Bagi Bulan/Tahun

Jabatan

PTJ  Pembayaran Bonus Kali Ke


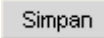





Bil	Kategori Proses	No Gaji	Nama	Amaun Bonus/ Pendapatan

- 2.12 Sekiranya pegawai pengedit memilih untuk mengedit data potongan cukai pendapatan secara individu maka sistem hanya akan memaparkan satu (1) sahaja maklumat potongan cukai pendapatan bagi seorang kakitangan pada skrin di atas.
- 2.13 Sebaliknya jika pegawai pengedit memilih untuk mengedit data potongan cukai pendapatan secara berkelompok maka semua maklumat potongan cukai pendapatan bagi kakitangan PTJ yang berkenaan akan dipaparkan.
- 2.14 Semua maklumat yang dipaparkan adalah dijana secara auto daripada butang 2 di skrin penyelenggaraan bonus yang telah diluluskan sebelum ini.

## JABATAN AKAUNTAN NEGARA MALAYSIA

### ARAHAN KERJA SISTEM PERAKAUNAN BERKOMPUTER STANDAD KERAJAAN NEGERI (SPEKS)

<b>MODUL</b>		GAJI			
<b>TAJUK</b>		PROSES EDIT DATA POTONGAN CUKAI PENDAPATAN			
<b>RUJUKAN DOKUMEN</b>		AK0603		<b>MUKA SURAT</b>	9/10
<b>KELUARAN</b>	2	<b>PINDAAN</b>	1	<b>TARIKH UBAHSUAI</b>	17/01/2011

- 2.15 Sistem juga akan memaparkan maklumat secara auto pada medan bil, kategori proses, no gaji, nama dan amaun bonus/pendapatan.
- 2.16 Klik butang  dan pegawai pengedit perlu mengunci masuk sendiri amaun cukai pendapatan yang dikenakan ke atas bonus yang diterima oleh kakitangan (bukan melibatkan semua kakitangan) pada medan jumlah potongan cukai pendapatan sekiranya amaun bonus yang diterima oleh kakitangan tersebut adalah wajib dikenakan potongan cukai pendapatan.
- 2.17 Sistem tidak boleh membuat pengiraan cukai pendapatan secara auto maka pegawai pengedit perlu membuat pengiraan sendiri sebelum mengunci masuk amaun cukai pendapatan bagi setiap kakitangan.
- 2.18 Bagi kakitangan yang tidak dikenakan cukai pendapatan maka medan jumlah potongan cukai pendapatan tidak perlu dikunci masuk dan dibiarkan kosong sahaja.
- 2.19 Klik butang  setelah semua medan telah dikunci masuk. Klik butang  sekali lagi sekiranya pegawai pengedit ingin meminda sebarang butiran yang telah dikunci masuk sebelum ini dan klik butang  untuk menyimpan butiran maklumat yang telah dipinda.
- 2.20 Proses semak dan lulus perlu dilakukan seperti biasa oleh pegawai penyemak dan pegawai pelulus. Pegawai penyemak perlulah klik butang  dan memilih status dokumen belum disemak manakala pegawai pelulus perlu menandakan status dokumen disemak pada skrin pertanyaan sebelum butang  di klik.
- 2.21 Pegawai penyemak dan pegawai pelulus juga boleh menentukan untuk menyemak dan meluluskan data pertukaran kakitangan samada secara individu atau berkelompok dengan klik dua kali pada rekod yang mana berkenaan atau klik butang .

JABATAN AKAUNTAN NEGARA MALAYSIA

ARAHAN KERJA  
SISTEM PERAKAUNAN BERKOMPUTER STANDAD KERAJAAN NEGERI  
(SPEKS)

<b>MODUL</b>		GAJI			
<b>TAJUK</b>		PROSES EDIT DATA POTONGAN CUKAI PENDAPATAN			
<b>RUJUKAN DOKUMEN</b>		AK0603		<b>MUKA SURAT</b>	10/10
<b>KELUARAN</b>	2	<b>PINDAAN</b>	1	<b>TARIKH UBAHSUAI</b>	17/01/2011

- 2.22 Sekiranya terdapat sebarang kesilapan dan perlu diedit maka pegawai penyemak dan pegawai pelulus perlu memaklumkan kepada pegawai pengedit untuk dipinda.
- 2.23 Jika semua butiran yang dipaparkan adalah lengkap dan betul maka pegawai penyemak perlu klik butang **Semak** untuk proses semakan dan pegawai pelulus perlu klik butang **Lulus** untuk proses kelulusan.



## JABATAN AKAUNTAN NEGARA MALAYSIA

### ARAHAN KERJA SISTEM PERAKAUNAN BERKOMPUTER STANDAD KERAJAAN NEGERI (SPEKS)

<b>MODUL</b>		GAJI			
<b>TAJUK</b>		PROSES EDIT DATA POTONGAN CUKAI PENDAPATAN			
<b>RUJUKAN DOKUMEN</b>		AK0603		<b>MUKA SURAT</b>	1/10
<b>KELUARAN</b>	2	<b>PINDAAN</b>	1	<b>TARIKH UBAHSUAI</b>	17/01/2011

#### 1.0 TUJUAN

Arahan kerja ini bertujuan untuk memberi garis panduan kepada pengguna untuk proses mengedit data amaun potongan cukai pendapatan yang dikenakan ke atas amaun bonus yang layak diterima oleh seseorang pekerja dalam satu tahun kewangan yang berkenaan. Ia bukan merupakan proses wajib yang mesti dilakukan (secara berturutan) oleh setiap PTJ/Jabatan dan Pejabat Perakaunan sebelum membuat bayaran bonus kepada setiap kakitangan.

Proses penyelenggaraan potongan cukai pendapatan merupakan satu kemudahan yang telah disediakan oleh SPEKS untuk memudahkan setiap PTJ/Jabatan dan Pejabat Perakaunan di dalam penyediaan laporan potongan cukai pendapatan ke atas amaun bonus yang layak diterima terhadap seseorang kakitangan dengan tepat dan betul dan dapat dihantar kepada Lembaga Hasil Dalam Negeri (LHDN) dalam tempoh masa yang ditetapkan.

## JABATAN AKAUNTAN NEGARA MALAYSIA

### ARAHAN KERJA SISTEM PERAKAUNAN BERKOMPUTER STANDAD KERAJAAN NEGERI (SPEKS)

<b>MODUL</b>		GAJI		
<b>TAJUK</b>		PROSES EDIT DATA POTONGAN CUKAI PENDAPATAN		
<b>RUJUKAN DOKUMEN</b>		AK0603	<b>MUKA SURAT</b>	2/10
<b>KELUARAN</b>	2	<b>PINDAAN</b>	1	<b>TARIKH UBAHSUAI</b> 17/01/2011

## 2.0 TINDAKAN

2.1 Pada skrin kemasukan Gaji, klik tab **Proses lain**.



## JABATAN AKAUNTAN NEGARA MALAYSIA

### ARAHAN KERJA SISTEM PERAKAUNAN BERKOMPUTER STANDAD KERAJAAN NEGERI (SPEKS)

<b>MODUL</b>		GAJI		
<b>TAJUK</b>		PROSES EDIT DATA POTONGAN CUKAI PENDAPATAN		
<b>RUJUKAN DOKUMEN</b>		AK0603	<b>MUKA SURAT</b>	3/10
<b>KELUARAN</b>	2	<b>PINDAAN</b>	1	<b>TARIKH UBAHSUAI</b> 17/01/2011

2.2 Skrin akan dipaparkan seperti berikut dan klik butang 1 (Bonus).



## JABATAN AKAUNTAN NEGARA MALAYSIA

### ARAHAN KERJA SISTEM PERAKAUNAN BERKOMPUTER STANDAD KERAJAAN NEGERI (SPEKS)

<b>MODUL</b>		GAJI		
<b>TAJUK</b>		PROSES EDIT DATA POTONGAN CUKAI PENDAPATAN		
<b>RUJUKAN DOKUMEN</b>		AK0603	<b>MUKA SURAT</b>	4/10
<b>KELUARAN</b>	2	<b>PINDAAN</b>	1	<b>TARIKH UBAHSUAI</b> 17/01/2011

2.3 Skrin akan dipaparkan seperti berikut dan klik butang 3 (Penyelenggaraan Potongan Cukai Pendapatan).



## JABATAN AKAUNTAN NEGARA MALAYSIA

### ARAHAN KERJA SISTEM PERAKAUNAN BERKOMPUTER STANDAD KERAJAAN NEGERI (SPEKS)

<b>MODUL</b>		GAJI		
<b>TAJUK</b>		PROSES EDIT DATA POTONGAN CUKAI PENDAPATAN		
<b>RUJUKAN DOKUMEN</b>		AK0603	<b>MUKA SURAT</b>	5/10
<b>KELUARAN</b>	2	<b>PINDAAN</b>	1	<b>TARIKH UBAHSUAI</b> 17/01/2011

2.4 Skrin seperti berikut akan dipaparkan.

Skrin Penyelenggaraan Potongan Cukai Pendapatan

Pertanyaan Edit Batal Simpan Semak Lulus Kosongkan Keluar

**KERAJAAN NEGERI MELAKA**

Skrin Penyelenggaraan Potongan Cukai Pendapatan

Pembayaran Bonus Bagi Bulan/Tahun

Jabatan

PTJ  Pembayaran Bonus Kali Ke

Bil	Kategori Proses	No Gaji	Nama	Amaun Bonus/ Pendapatan

- 2.5 Medan Jab dan PTJ akan dipaparkan secara auto mengikut *id* pengguna di Modul Sekuriti.
- 2.6 Medan pembayaran bonus bagi bulan/tahun dan pembayaran bonus kali ke akan dipaparkan setelah maklumat tersebut dikunci masuk pada skrin pertanyaan penyelenggaraan potongan cukai pendapatan.

# JABATAN AKAUNTAN NEGARA MALAYSIA

## ARAHAN KERJA SISTEM PERAKAUNAN BERKOMPUTER STANDAD KERAJAAN NEGERI (SPEKS)



<b>MODUL</b>		GAJI			
<b>TAJUK</b>		PROSES EDIT DATA POTONGAN CUKAI PENDAPATAN			
<b>RUJUKAN DOKUMEN</b>		AK0603		<b>MUKA SURAT</b>	6/10
<b>KELUARAN</b>	2	<b>PINDAAN</b>	1	<b>TARIKH UBAHSUAI</b>	17/01/2011

- 2.7 Klik butang **Pertanyaan** dan medan Jabatan dan PTJ akan dipaparkan secara auto. Skrin seperti berikut akan dipaparkan.

- 2.8 Medan Jab dan PTJ akan dipaparkan secara auto mengikut *id* pengguna di Modul Sekuriti.
- 2.9 Pegawai pengedit diwajibkan untuk membuat pilihan status (belum disemak) dan mengunci masuk maklumat pada medan bulan, tahun dan bayaran bonus kali ke terlebih dahulu bagi proses edit potongan cukai pendapatan.

ARAHAN KERJA  
SISTEM PERAKAUNAN BERKOMPUTER STANDAD KERAJAAN NEGERI  
(SPEKS)

<b>MODUL</b>		GAJI			
<b>TAJUK</b>		PROSES EDIT DATA POTONGAN CUKAI PENDAPATAN			
<b>RUJUKAN DOKUMEN</b>		AK0603		<b>MUKA SURAT</b>	7/10
<b>KELUARAN</b>	2	<b>PINDAAN</b>	1	<b>TARIKH UBAHSUAI</b>	17/01/2011

- 2.10 Klik butang  dan pilih rekod yang dipaparkan untuk proses edit data potongan cukai pendapatan dengan klik butang  (berkelompok) atau klik dua kali (individu) pada rekod yang mana berkenaan.

[illegible]

# JABATAN AKAUNTAN NEGARA MALAYSIA

## ARAHAN KERJA SISTEM PERAKAUNAN BERKOMPUTER STANDAD KERAJAAN NEGERI (SPEKS)

<b>MODUL</b>		GAJI		
<b>TAJUK</b>		PROSES EDIT DATA POTONGAN CUKAI PENDAPATAN		
<b>RUJUKAN DOKUMEN</b>		AK0603	<b>MUKA SURAT</b>	8/10
<b>KELUARAN</b>	2	<b>PINDAAN</b>	1	<b>TARIKH UBAHSUAI</b> 17/01/2011

2.11 Skrin akan dipaparkan seperti berikut.

**KERAJAAN NEGERI MELAKA**  
**Skrin Penyelenggaraan Potongan Cukai Pendapatan**

Pembayaran Bonus Bagi Bulan/Tahun

Jabatan

PTJ  Pembayaran Bonus Kali Ke

Bil	Kategori Proses	No Gaji	Nama	Amaun Bonus/ Pendapatan


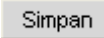





- 2.12 Sekiranya pegawai pengedit memilih untuk mengedit data potongan cukai pendapatan secara individu maka sistem hanya akan memaparkan satu (1) sahaja maklumat potongan cukai pendapatan bagi seorang kakitangan pada skrin di atas.
- 2.13 Sebaliknya jika pegawai pengedit memilih untuk mengedit data potongan cukai pendapatan secara berkelompok maka semua maklumat potongan cukai pendapatan bagi kakitangan PTJ yang berkenaan akan dipaparkan.
- 2.14 Semua maklumat yang dipaparkan adalah dijana secara auto daripada butang 2 di skrin penyelenggaraan bonus yang telah diluluskan sebelum ini.



## JABATAN AKAUNTAN NEGARA MALAYSIA

### ARAHAN KERJA SISTEM PERAKAUNAN BERKOMPUTER STANDAD KERAJAAN NEGERI (SPEKS)

<b>MODUL</b>		GAJI			
<b>TAJUK</b>		PROSES EDIT DATA POTONGAN CUKAI PENDAPATAN			
<b>RUJUKAN DOKUMEN</b>		AK0603		<b>MUKA SURAT</b>	9/10
<b>KELUARAN</b>	2	<b>PINDAAN</b>	1	<b>TARIKH UBAHSUAI</b>	17/01/2011

- 2.15 Sistem juga akan memaparkan maklumat secara auto pada medan bil, kategori proses, no gaji, nama dan amaun bonus/pendapatan.
- 2.16 Klik butang  dan pegawai pengedit perlu mengunci masuk sendiri amaun cukai pendapatan yang dikenakan ke atas bonus yang diterima oleh kakitangan (bukan melibatkan semua kakitangan) pada medan jumlah potongan cukai pendapatan sekiranya amaun bonus yang diterima oleh kakitangan tersebut adalah wajib dikenakan potongan cukai pendapatan.
- 2.17 Sistem tidak boleh membuat pengiraan cukai pendapatan secara auto maka pegawai pengedit perlu membuat pengiraan sendiri sebelum mengunci masuk amaun cukai pendapatan bagi setiap kakitangan.
- 2.18 Bagi kakitangan yang tidak dikenakan cukai pendapatan maka medan jumlah potongan cukai pendapatan tidak perlu dikunci masuk dan dibiarkan kosong sahaja.
- 2.19 Klik butang  setelah semua medan telah dikunci masuk. Klik butang  sekali lagi sekiranya pegawai pengedit ingin meminda sebarang butiran yang telah dikunci masuk sebelum ini dan klik butang  untuk menyimpan butiran maklumat yang telah dipinda.
- 2.20 Proses semak dan lulus perlu dilakukan seperti biasa oleh pegawai penyemak dan pegawai pelulus. Pegawai penyemak perlulah klik butang  dan memilih status dokumen belum disemak manakala pegawai pelulus perlu menandakan status dokumen disemak pada skrin pertanyaan sebelum butang  di klik.
- 2.21 Pegawai penyemak dan pegawai pelulus juga boleh menentukan untuk menyemak dan meluluskan data pertukaran kakitangan samada secara individu atau berkelompok dengan klik dua kali pada rekod yang mana berkenaan atau klik butang .

JABATAN AKAUNTAN NEGARA MALAYSIA

ARAHAN KERJA  
SISTEM PERAKAUNAN BERKOMPUTER STANDAD KERAJAAN NEGERI  
(SPEKS)

<b>MODUL</b>		GAJI			
<b>TAJUK</b>		PROSES EDIT DATA POTONGAN CUKAI PENDAPATAN			
<b>RUJUKAN DOKUMEN</b>		AK0603		<b>MUKA SURAT</b>	10/10
<b>KELUARAN</b>	2	<b>PINDAAN</b>	1	<b>TARIKH UBAHSUAI</b>	17/01/2011

- 2.22 Sekiranya terdapat sebarang kesilapan dan perlu diedit maka pegawai penyemak dan pegawai pelulus perlu memaklumkan kepada pegawai pengedit untuk dipinda.
- 2.23 Jika semua butiran yang dipaparkan adalah lengkap dan betul maka pegawai penyemak perlu klik butang **Semak** untuk proses semakan dan pegawai pelulus perlu klik butang **Lulus** untuk proses kelulusan.