



**SISTEM PERAKAUNAN AKRUAN
KERAJAAN NEGERI
(iSPEKS)**

USER MANUAL

**Semakan Status Bayaran - CM
(Portal)**

Untuk

**JABATAN AKAUNTAN NEGARA
MALAYSIA**



TERHAD

Ringkasan Penyerahan	
Penerangan	Objektif dokumen penyediaan Manual Pengguna ini adalah untuk membantu pengguna sistem memahami aliran proses dan merupakan bahan rujukan atau panduan penggunaan sistem 1SPEKS ini. Dokumentasi ini juga menerangkan dengan terperinci bagaimana sistem ini berfungsi dan memberi gambaran kepada pengguna bagaimana untuk menggunakan sistem tersebut.
Aliran Kerja atau Aliran Tugas	Sila rujuk lampiran yang disediakan
Kriteria Penerimaan	Tidak berkenaan.
Keputusan Ujian (Jika berkaitan)	Tidak berkenaan.
Komen	Tidak berkenaan.

Pentadbiran dan Pengurusan Dokumen**Semakan Dokumen**

No	Versi	Tarikh	Dikemaskini Oleh	Catatan
1	1.1	14/02/2019	Theta Technologies Sdn Bhd	Keluaran Versi 1.1

ISI KANDUNGAN

NO.	TAJUK	M/S
1.0	GLOSARI.....	1
2.0	SEMAKAN STATUS BAYARAN – CM	2
2.1	Skrin Kemasukan	2

1.0 GLOSARI

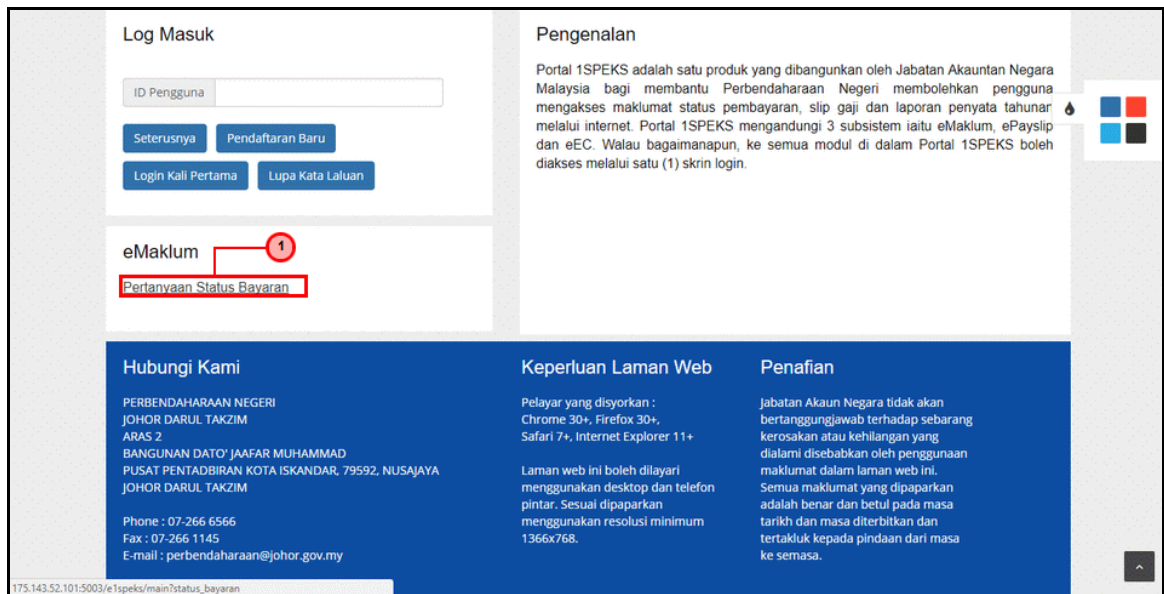
Terma	Keterangan Proses
TTSB	Theta Technologies Sdn. Bhd
1SPEKS	Sistem Perakaunan Akruan Kerajaan Negeri
JANM	Jabatan Akauntan Negara Malaysia
PT	Modul Portal

2.0 SEMAKAN STATUS BAYARAN – CM

2.1 Skrin Kemasukan

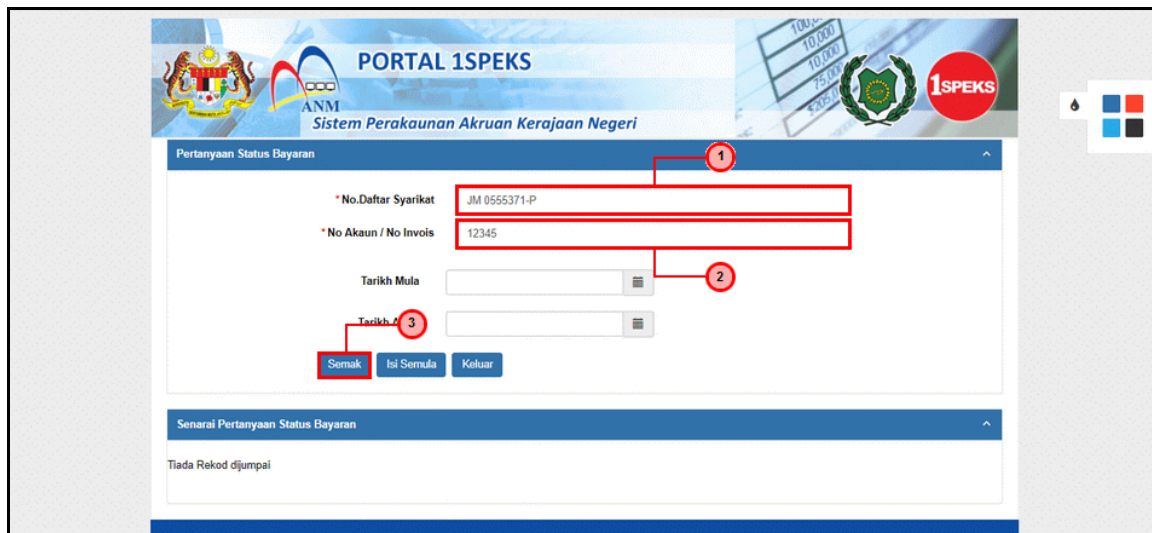
Skrin ini membenarkan pengguna untuk membuat Semakan Status Bayaran bagi Modul Pengurusan Tunai (CM)

1 Skrin Login - Portal dipaparkan.



Langkah	Tindakan	Catatan
1	Klik pada panel Pertanyaan Status Bayaran .	

2 Skrin **Pertanyaan Status Bayaran** dipaparkan.



PORTAL 1SPEKS
ANM
Sistem Perakaunan Akruan Kerajaan Negeri

Pertanyaan Status Bayaran

*No. Daftar Syarikat: JM 0555371-P

*No Akaun / No Invois: 12345

Tarikh Mula:

Tarikh Akhir:









Semak **Isi Semula** **Keluar**


Senarai Pertanyaan Status Bayaran

Tiada Rekod dijumpai


Langkah	Tindakan	Catatan
1	Klik untuk masukkan No. Daftar Syarikat .	
2	Klik untuk masukkan No. Akaun/ No. Invois .	
3	Klik pada butang Semak .	

3. Skrin **Senarai Pertanyaan Status Bayaran** dipaparkan.

Senarai Pertanyaan Status Bayaran									
Papar: 10 data		Carian:							
No.	Jabatan Pembayar	PTJ Pembayar	No Baucar	Tarikh Cek/Eft	No Cek/EFT	Perihal	Amaun (RM)	Sta	Lihat Terperinci
1	041000	50100100	17KZBB040700018	28/04/2017	83329	ARAHAN BAYARAN-PESANAN TEMPATAN	3,148.20	LULUS	
2	041000	50100100	17KZBB040700019	28/04/2017	83330	ARAHAN BAYARAN-PESANAN TEMPATAN	3,471.50	LULUS	
3	041000	50100100	17KZBB040700011	28/04/2017	84681	ARAHAN BAYARAN-PESANAN TEMPATAN	1,288.95	LULUS	
4	041000	50100100	17KZBB040700012	28/04/2017	84682	ARAHAN BAYARAN-PESANAN TEMPATAN	858.60	LULUS	
5	041000	50100100	17KZBB040700013	28/04/2017	84683	ARAHAN BAYARAN-PESANAN TEMPATAN	328.60	LULUS	
6	041000	50100100	17KZBB040700009	28/04/2017	84698	ARAHAN BAYARAN-PESANAN TEMPATAN	1,590.00	LULUS	
7	041000	50100100	17KZBB040700010	28/04/2017	84699	ARAHAN BAYARAN-PESANAN TEMPATAN	445.20	LULUS	
8	041000	50100100	17KZBB040700006	28/04/2017	84761	ARAHAN BAYARAN-PESANAN TEMPATAN	508.80	LULUS	
Papar: 1 hingga 8 daripada 8 data							Sebelum 1 Seterusnya		

Langkah	Tindakan	Catatan
1	Sistem akan memaparkan paparan pada seksyen Senarai Pertanyaan Status Bayaran .	
2	Klik pada simbol  .	

4 Skrin Maklumat Terperinci Status Bayaran dipaparkan.



Langkah	Tindakan	Catatan
1	Sistem akan memaparkan paparan pada seksyen Maklumat Terperinci Status Bayaran .	
2	Klik pada butang Cetak untuk mencetak paparan maklumat terperinci status bayaran.	
3	Klik pada butang Keluar untuk Keluar.	