



SISTEM PERAKAUNAN AKRUAN KERAJAAN NEGERI (iSPEKS)

USER MANUAL

Semakan Status Bayaran - AC (Portal)

Untuk

**JABATAN AKAUNTAN NEGARA
MALAYSIA**



TERHAD

Ringkasan Penyerahan	
Penerangan	Objektif dokumen penyediaan Manual Pengguna ini adalah untuk membantu pengguna sistem memahami aliran proses dan merupakan bahan rujukan atau panduan penggunaan sistem iSPEKS ini. Dokumentasi ini juga menerangkan dengan terperinci bagaimana sistem ini berfungsi dan memberi gambaran kepada pengguna bagaimana untuk menggunakan sistem tersebut.
Aliran Kerja atau Aliran Tugas	Sila rujuk lampiran yang disediakan
Kriteria Penerimaan	Tidak berkenaan.
Keputusan Ujian (Jika berkaitan)	Tidak berkenaan.
Komen	Tidak berkenaan.

Pentadbiran dan Pengurusan Dokumen**Semakan Dokumen**

No	Versi	Tarikh	Dikemaskini Oleh	Catatan
1	1.1	14/02/2019	Theta Technologies Sdn Bhd	Keluaran Versi 1.1

ISI KANDUNGAN

NO.	TAJUK	M/S
1.0	GLOSARI.....	1
2.0	SEMAKAN STATUS BAYARAN – AC.....	2
2.1	Skrin Kemasukan	2

1.0 GLOSARI

Terma	Keterangan Proses
TTSB	Theta Technologies Sdn. Bhd
iSPEKS	Sistem Perakaunan Akruan Kerajaan Negeri
JANM	Jabatan Akauntan Negara Malaysia
PT	Modul Portal

2.0 SEMAKAN STATUS BAYARAN – AC

2.1 Skrin Kemasukan

Skrin ini membenarkan pengguna untuk membuat Semakan Status Bayaran bagi Modul Pendahuluan & Tuntutan (AC).

1. Skrin **Login - Portal** dipaparkan.



Langkah	Tindakan	Catatan
1	Kunci masuk maklumat pada medan ID Pengguna	

2. Skrin Login - Portal dipaparkan.



Log Masuk

ID Pengguna: 216015348

Seterusnya

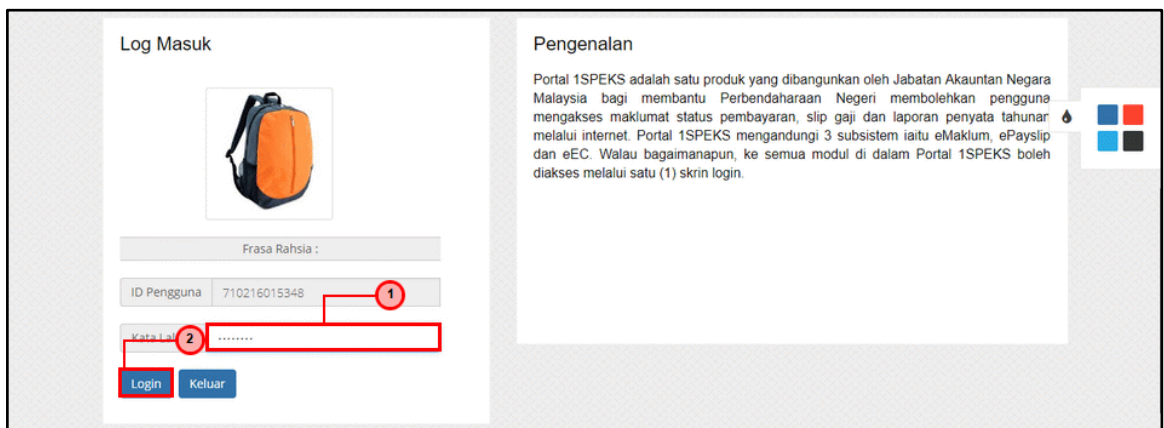
Login Kali Pertama Lupa Kata Laluan

Pengenalan

Portal 1SPEKS adalah satu produk yang dibangunkan oleh Jabatan Akauntan Negara Malaysia bagi membantu Perbendaharaan Negeri membolehkan pengguna mengakses maklumat status pembayaran, slip gaji dan laporan penyata tahunan melalui internet. Portal 1SPEKS mengandungi 3 subsistem iaitu eMaklum, ePayslip dan eEC. Walau bagaimanapun, ke semua modul di dalam Portal 1SPEKS boleh diakses melalui satu (1) skrin login.

Langkah	Tindakan	Catatan
1	Klik pada butang Seterusnya	

3. Skrin Login - Portal dipaparkan.



Log Masuk

Frasa Rahsia :

ID Pengguna: 710216015348

Kata Laluan

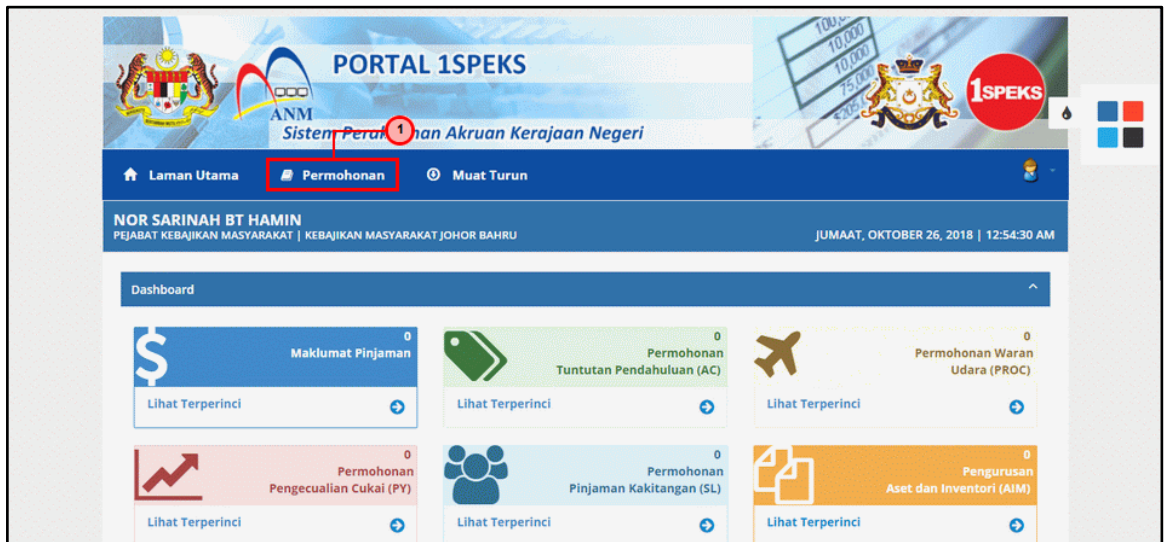
Login Keluar

Pengenalan

Portal 1SPEKS adalah satu produk yang dibangunkan oleh Jabatan Akauntan Negara Malaysia bagi membantu Perbendaharaan Negeri membolehkan pengguna mengakses maklumat status pembayaran, slip gaji dan laporan penyata tahunan melalui internet. Portal 1SPEKS mengandungi 3 subsistem iaitu eMaklum, ePayslip dan eEC. Walau bagaimanapun, ke semua modul di dalam Portal 1SPEKS boleh diakses melalui satu (1) skrin login.

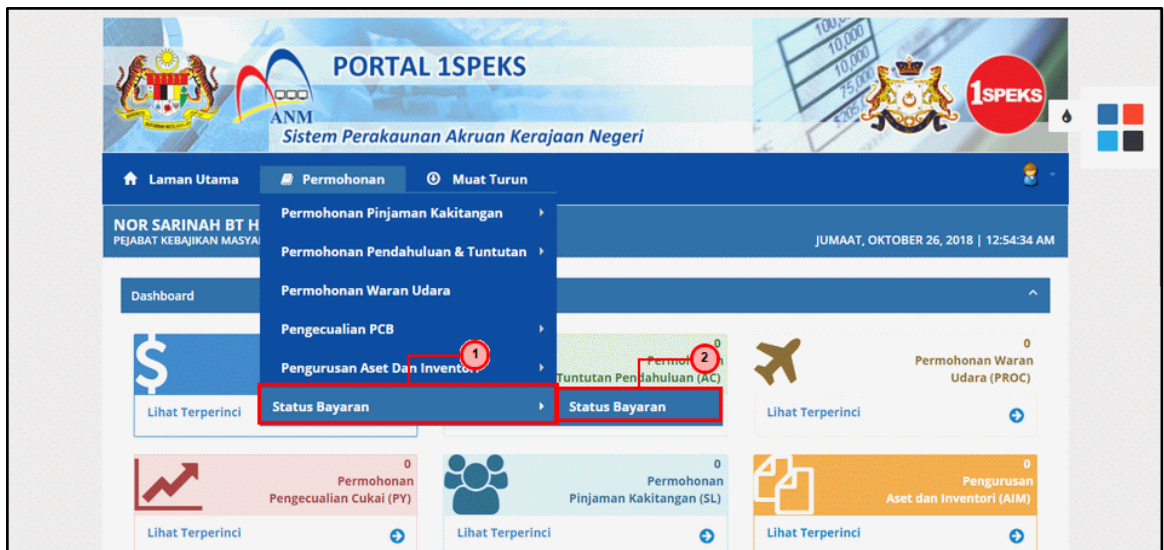
Langkah	Tindakan	Catatan
1	Kunci masuk maklumat pada medan Kata Laluan	
2	Klik pada butang Login	

4. Skrin **Dashboard** Sistem Perakaunan Akruan Kerajaan dipaparkan.



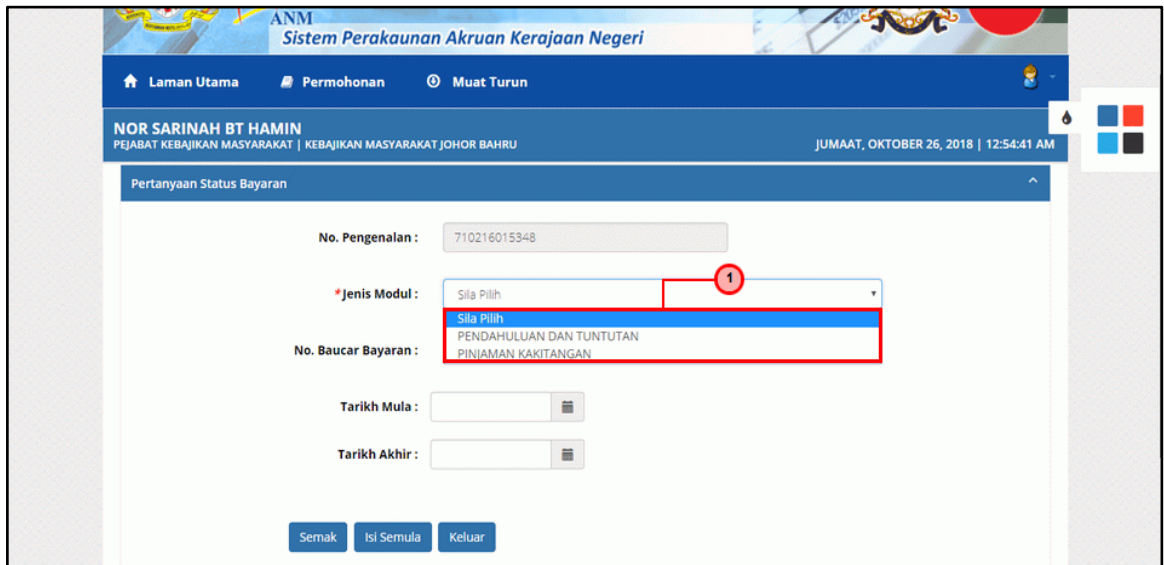
Langkah	Tindakan	Catatan
1	Klik pada menu Permohonan	

5. Skrin **Dashboard** Sistem Perakaunan Akruan Kerajaan dipaparkan.



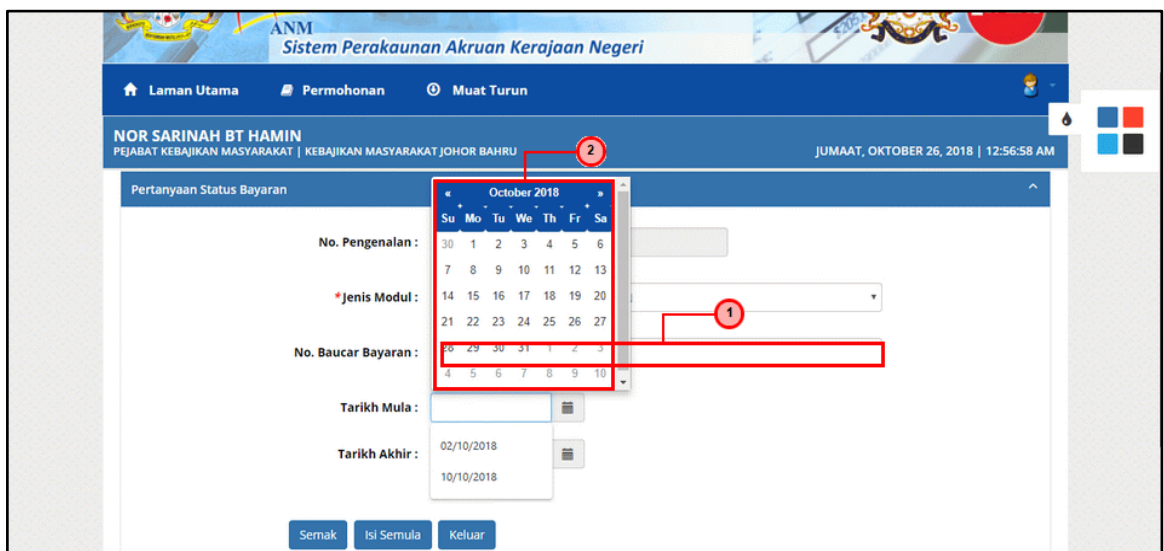
Langkah	Tindakan	Catatan
1	Klik pada Status Bayaran	
2	Klik pada Status Bayaran	

6. Skrin **Pertanyaan Status Bayaran** dipaparkan

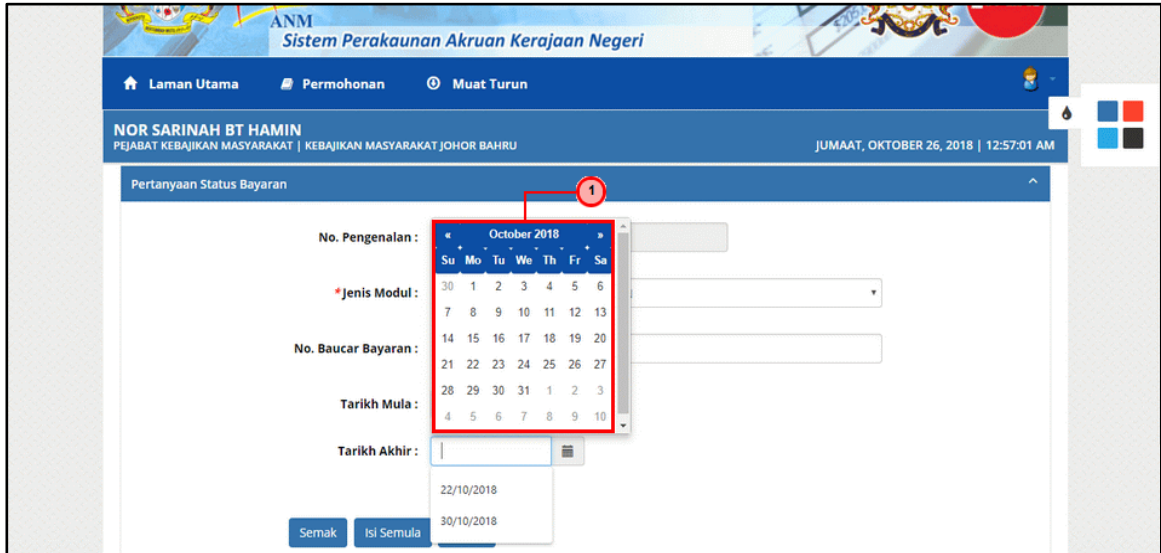


Langkah	Tindakan	Catatan
1	Pada medan Jenis Modul, pilih Pendahuluan dan Tuntutan	

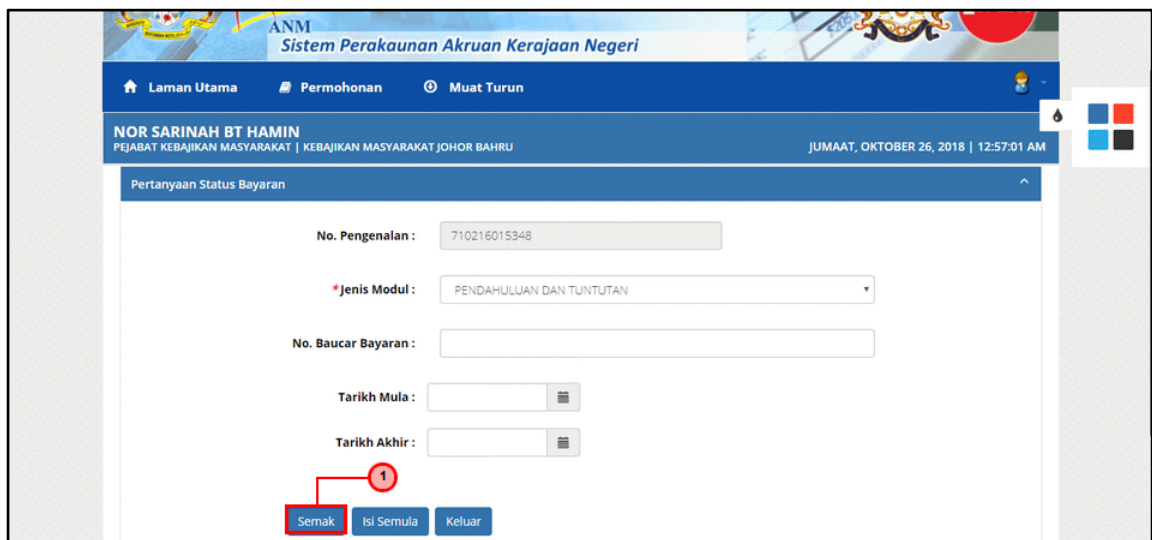
7. Skrin **Pertanyaan Status Bayaran** dipaparkan



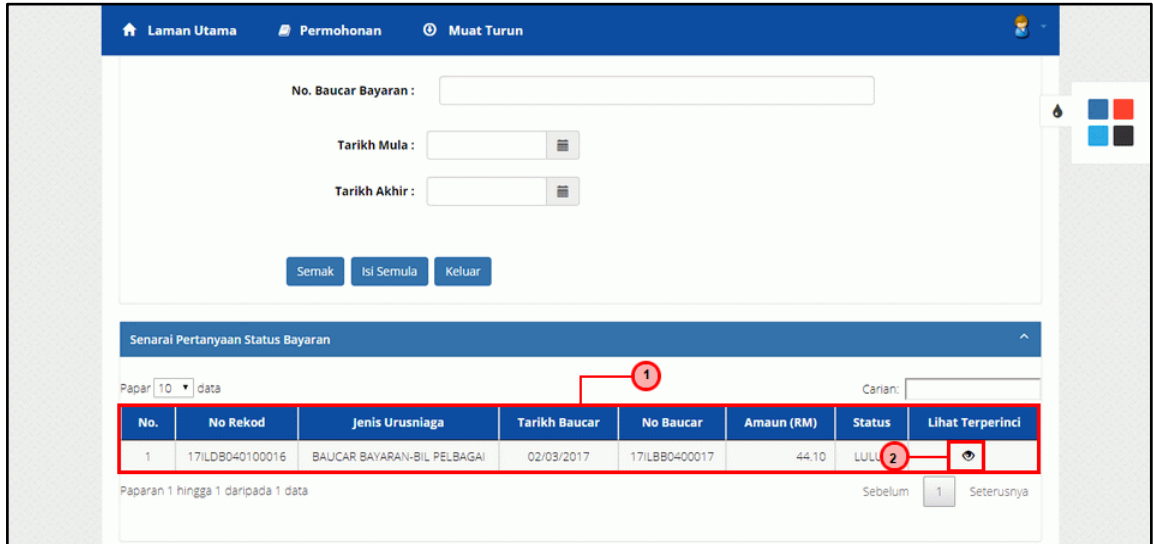
Langkah	Tindakan	Catatan
1	Kunci masuk maklumat pada medan No. Baucar Bayaran	
2	Kunci masuk maklumat pada medan Tarikh Mula	

8. Skrin **Pertanyaan Status Bayaran** dipaparkan


Langkah	Tindakan	Catatan
1	Kunci masuk maklumat pada medan Tarikh Akhir	

9. Skrin **Pertanyaan Status Bayaran** dipaparkan


Langkah	Tindakan	Catatan
1	Klik pada butang Semak .	

10. Skrin **Senarai Pertanyaan Status Bayaran** dipaparkan



Laman Utama Permohonan Muat Turun

No. Baucar Bayaran :
 Tarikh Mula :
 Tarikh Akhir :


Semak Isi Semula Keluar

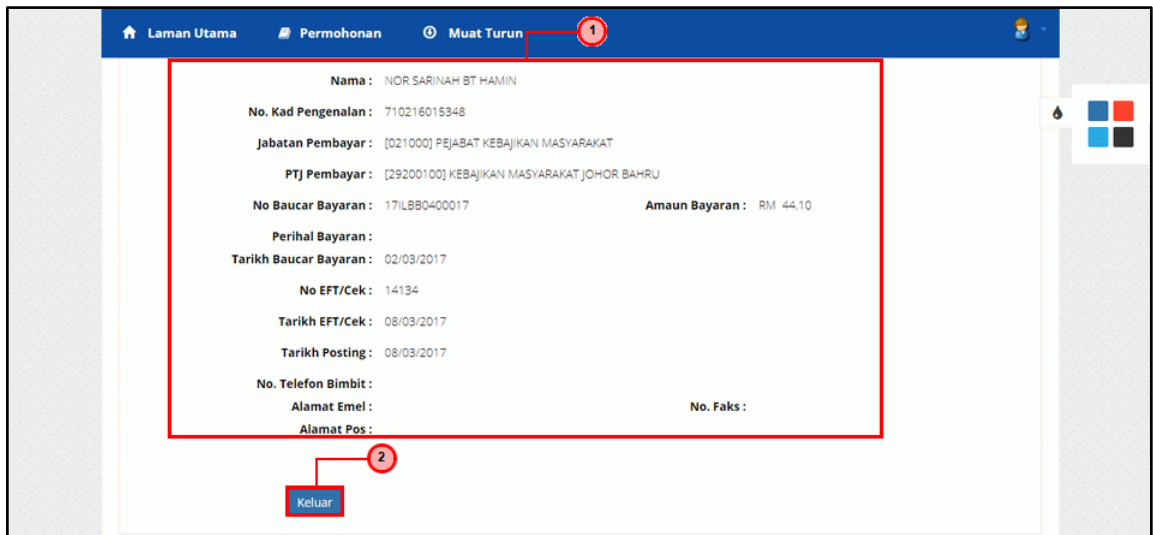
Senarai Pertanyaan Status Bayaran

Papar 10 data Carian:

No.	No Rekod	Jenis Urusniaga	Tarikh Baucar	No Baucar	Amaun (RM)	Status	Lihat Terperinci
1	17/LDB040100016	BAUCAR BAYARAN-BIL PELBAGAI	02/03/2017	17/LBB0400017	44.10	LULU	

Paparan 1 hingga 1 daripada 1 data Sebelum 1 Seterusnya


Langkah	Tindakan	Catatan
1	Sistem memaparkan maklumat berkenaan	
2	Klik pada ikon 	

11. Skrin **Pertanyaan Status Bayaran** dipaparkan


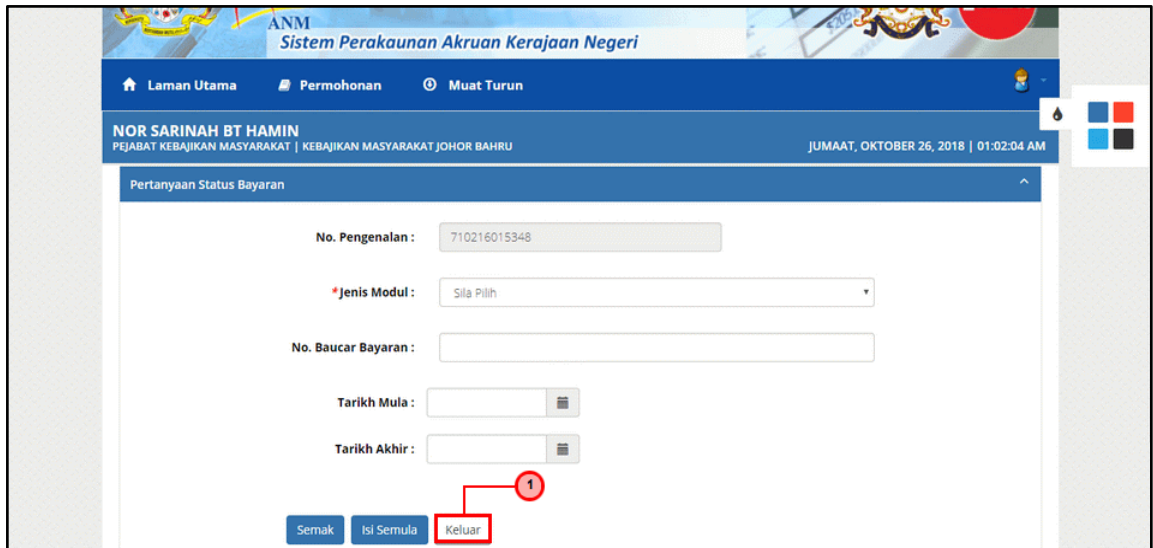
Laman Utama Permohonan Muat Turun


Nama : NOR SARINAH BT HAMIN
 No. Kad Pengenalan : 710216015348
 Jabatan Pembayar : [021000] PEJABAT KEBAJIKAN MASYARAKAT
 PTJ Pembayar : [29200100] KEBAJIKAN MASYARAKAT JOHOR BAHRU
 No Baucar Bayaran : 17/LBB0400017 Amaun Bayaran : RM 44.10
 Perihal Bayaran :
 Tarikh Baucar Bayaran : 02/03/2017
 No EFT/Cek : 14134
 Tarikh EFT/Cek : 08/03/2017
 Tarikh Posting : 08/03/2017
 No. Telefon Bimbit :
 Alamat Emel :
 Alamat Pos :
 No. Faks :

Keluar

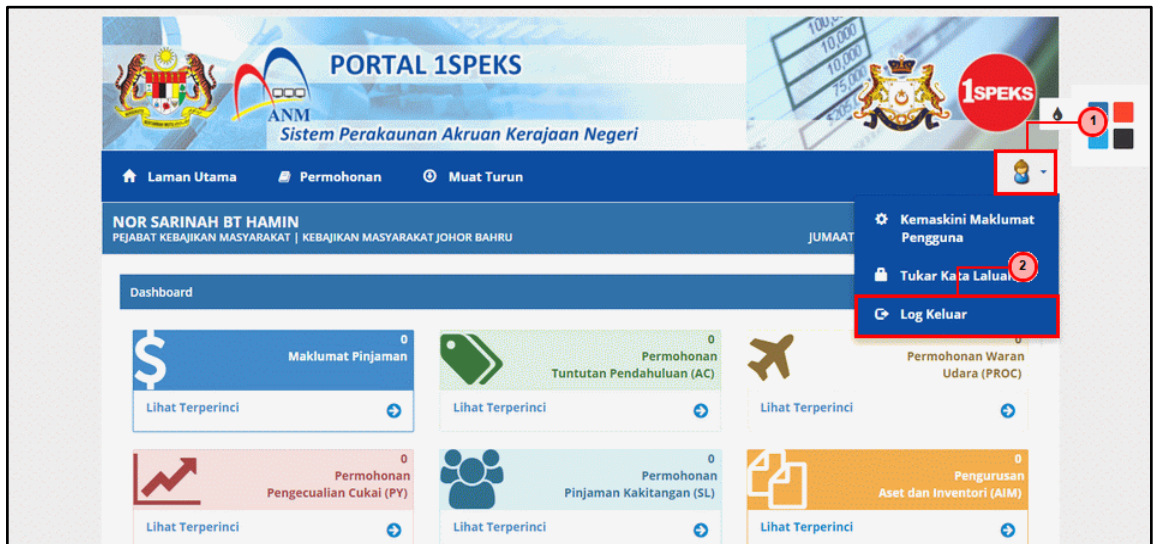
Langkah	Tindakan	Catatan
1	Semak semua maklumat yang dipaparkan	
2	Klik pada butang 	



12. Skrin **Pertanyaan Status Bayaran** dipaparkan

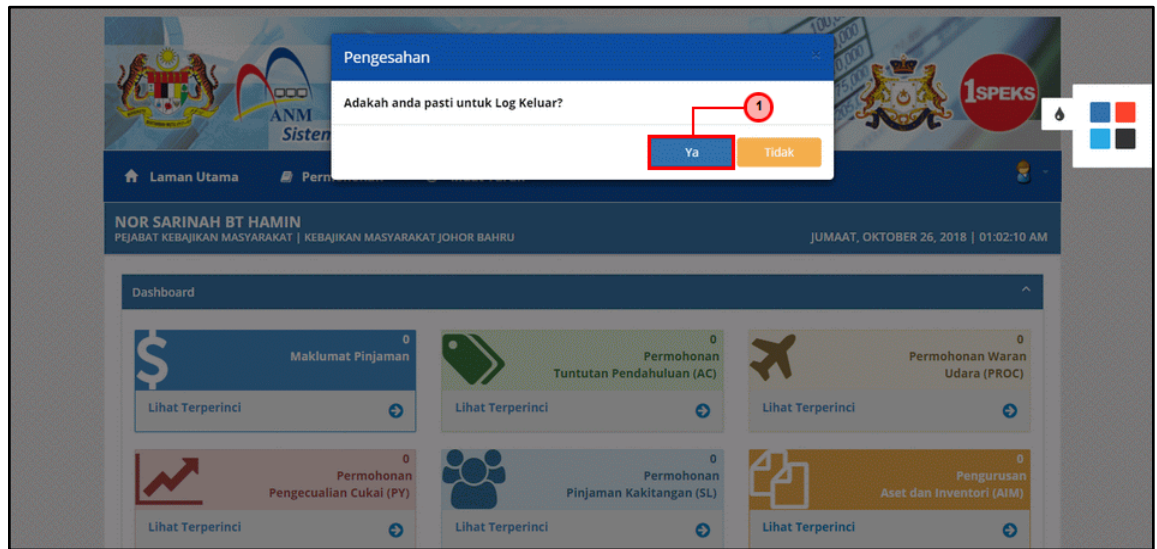


Langkah	Tindakan	Catatan
1	Klik pada butang 	

13. Skrin **Pertanyaan Status Bayaran** dipaparkan



Langkah	Tindakan	Catatan
1	Klik pada ikon 	
2	Klik pada 	

14. Skrin **Pengesahan** dipaparkan

Langkah	Tindakan	Catatan
1	Klik pada butang 