



SISTEM PERAKAUNAN AKRUAN KERAJAAN NEGERI (iSPEKS)

USER MANUAL

Semakan Baki Pinjaman - SL (Portal)

Untuk

**JABATAN AKAUNTAN NEGARA
MALAYSIA**



TERHAD

Ringkasan Penyerahan	
Penerangan	Objektif dokumen penyediaan Manual Pengguna ini adalah untuk membantu pengguna sistem memahami aliran proses dan merupakan bahan rujukan atau panduan penggunaan sistem iSPEKS ini. Dokumentasi ini juga menerangkan dengan terperinci bagaimana sistem ini berfungsi dan memberi gambaran kepada pengguna bagaimana untuk menggunakan sistem tersebut.
Aliran Kerja atau Aliran Tugas	Sila rujuk lampiran yang disediakan
Kriteria Penerimaan	Tidak berkenaan.
Keputusan Ujian (Jika berkaitan)	Tidak berkenaan.
Komen	Tidak berkenaan.

Pentadbiran dan Pengurusan Dokumen

Semakan Dokumen

No	Versi	Tarikh	Dikemaskini Oleh	Catatan
1	1.1	14/02/2019	Theta Technologies Sdn Bhd	Keluaran Versi 1.1

ISI KANDUNGAN

NO.	TAJUK	M/S
1.0	GLOSARI.....	1
2.0	SEMAKAN BAKI PINJAMAN - SL.....	2
2.1	Skrin Kemasukan	2

1.0 GLOSARI

Terma	Keterangan Proses
TTSB	Theta Technologies Sdn Bhd
iSPEKS	Sistem Perakaunan Akruan Kerajaan Negeri
JANM	Jabatan Akauntan Negara Malaysia
PT	Modul Portal

2.0 SEMAKAN BAKI PINJAMAN - SL

Pengguna boleh membuat **Semakan Baki Pinjaman** melalui portal. Pengguna boleh semak status permohonan / bayaran / baki pinjaman secara atas talian berdasarkan parameter yang disediakan.

2.1 Skrin Kemasukan

1. Skrin Login - Portal dipaparkan.



2. Skrin Login - Portal dipaparkan.



Log Masuk

ID Pengguna: 591210015962

Seterusnya

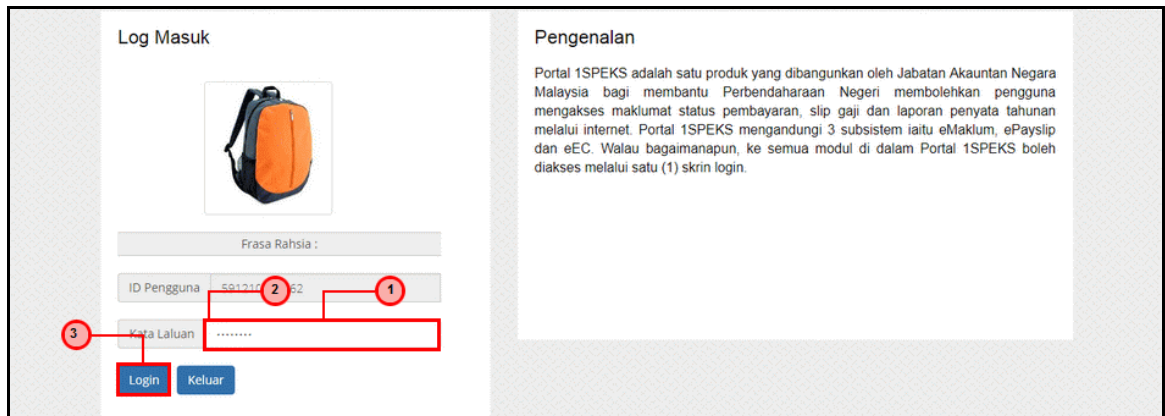
Login Kali Pertama Lupa Kata Laluan

Pengenalan

Portal 1SPEKS adalah satu produk yang dibangunkan oleh Jabatan Akauntan Negara Malaysia bagi membantu Perbendaharaan Negeri membolehkan pengguna mengakses maklumat status pembayaran, slip gaji dan laporan penyata tahunan melalui internet. Portal 1SPEKS mengandungi 3 subsistem iaitu eMaklum, ePayslip dan eEC. Walau bagaimanapun, ke semua modul di dalam Portal 1SPEKS boleh diakses melalui satu (1) skrin login.

Langkah	Tindakan	Catatan
1	Klik medan ID Pengguna.	
2	Pada medan ID Pengguna, masukkan data yang berkenaan.	
3	Klik butang Seterusnya	

3. Skrin Login - Portal dipaparkan.



Log Masuk

Frasa Rahsia :

ID Pengguna: 591210015962

Kata Laluan

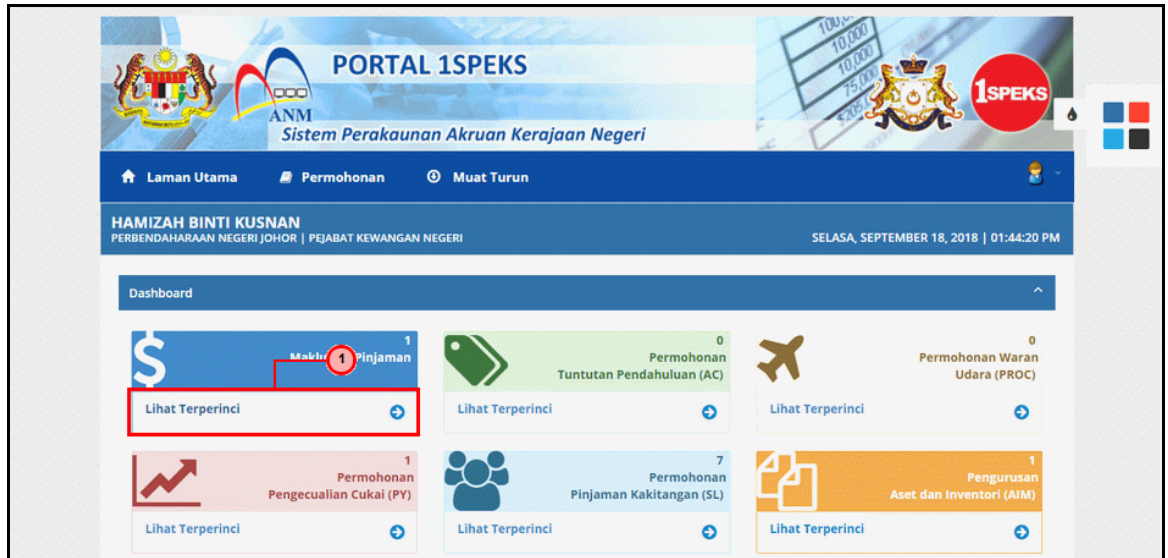
Login Keluar


Pengenalan

Portal 1SPEKS adalah satu produk yang dibangunkan oleh Jabatan Akauntan Negara Malaysia bagi membantu Perbendaharaan Negeri membolehkan pengguna mengakses maklumat status pembayaran, slip gaji dan laporan penyata tahunan melalui internet. Portal 1SPEKS mengandungi 3 subsistem iaitu eMaklum, ePayslip dan eEC. Walau bagaimanapun, ke semua modul di dalam Portal 1SPEKS boleh diakses melalui satu (1) skrin login.

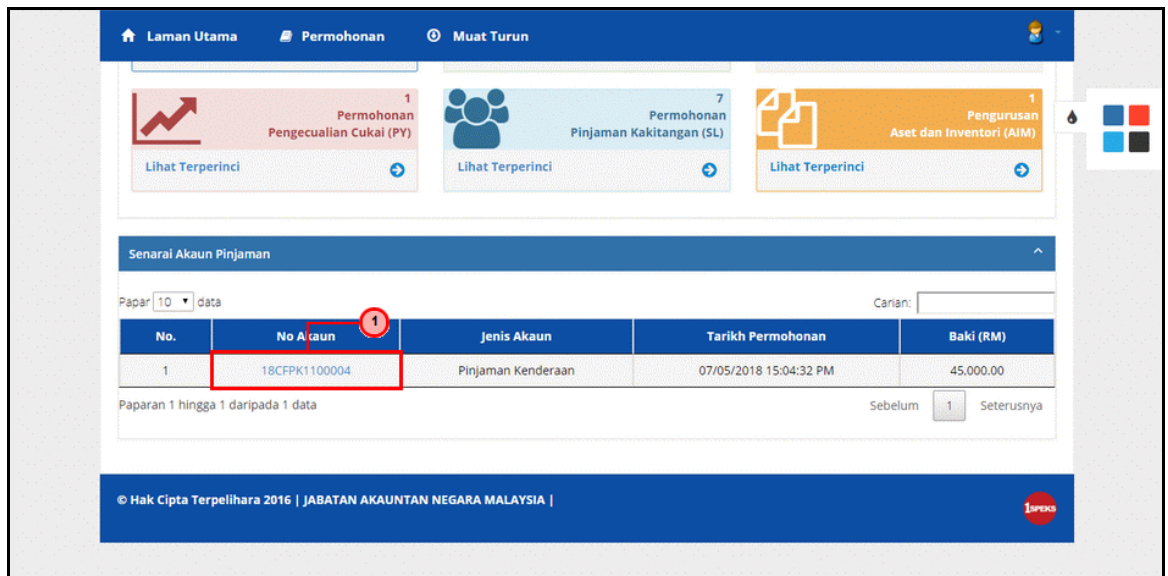
Langkah	Tindakan	Catatan
1	Klik medan Kata Laluan.	
2	Pada medan Kata Laluan, masukkan data yang berkenaan.	
3	Klik butang Login	

4. Skrin Login - Portal dipaparkan.



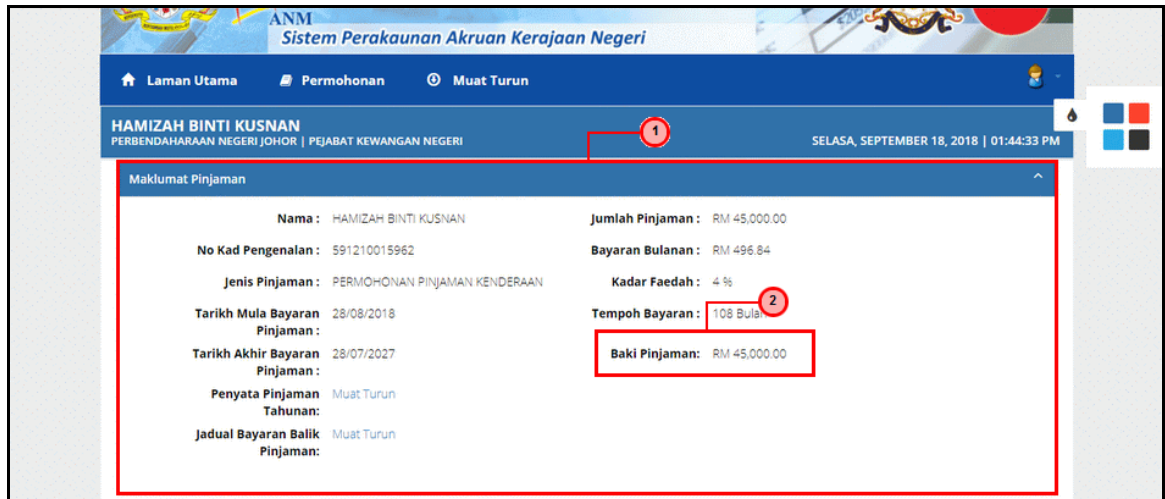
Langkah	Tindakan	Catatan
1	Klik ikon  untuk paparan Senarai Akaun Pinjaman.	

5. Skrin Login - Portal dipaparkan.



Langkah	Tindakan	Catatan
1	Klik No Akaun untuk melihat maklumat secara terperinci.	


6. Skrin Login - Portal dipaparkan.



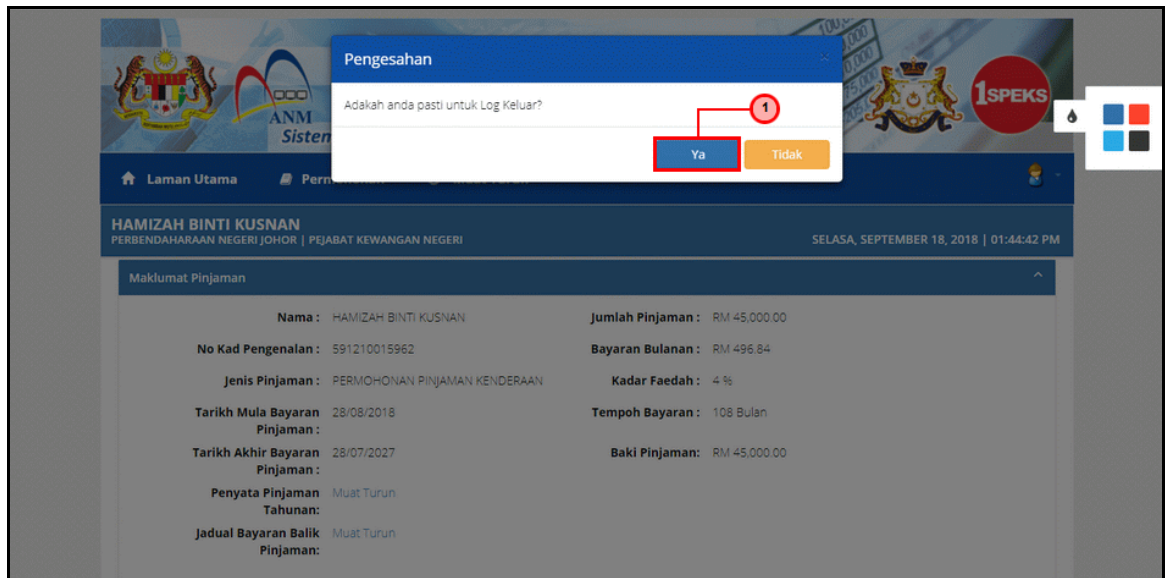
Langkah	Tindakan	Catatan
1	Semak maklumat di ruangan Maklumat Pinjaman	
2	Semak jumlah Baki Pinjaman pada medan Baki Pinjaman	

7. Skrin Login - Portal dipaparkan.



Langkah	Tindakan	Catatan
1	Klik ikon 	
2	Klik pada menu Log Keluar	

8. Skrin Login - Portal dipaparkan.



Langkah	Tindakan	Catatan
1	Klik butang 