



**SISTEM PERAKAUNAN AKRUAN
KERAJAAN NEGERI
(iSPEKS)**

USER MANUAL

**Permohonan Penyelesaian Bayaran
Penuh Pinjaman
(PORTAL)**

Untuk

**JABATAN AKAUNTAN NEGARA
MALAYSIA**



TERHAD

Ringkasan Penyerahan	
Penerangan	Objektif dokumen penyediaan Manual Pengguna ini adalah untuk membantu pengguna sistem memahami aliran proses dan merupakan bahan rujukan atau panduan penggunaan sistem iSPEKS ini. Dokumentasi ini juga menerangkan dengan terperinci bagaimana sistem ini berfungsi dan memberi gambaran kepada pengguna bagaimana untuk menggunakan sistem tersebut.
Aliran Kerja atau Aliran Tugas	Sila rujuk lampiran yang disediakan
Kriteria Penerimaan	Tidak berkenaan.
Keputusan Ujian (Jika berkaitan)	Tidak berkenaan.
Komen	Tidak berkenaan.

Pentadbiran dan Pengurusan Dokumen**Semakan Dokumen**

No	Versi	Tarikh	Dikemaskini Oleh	Catatan
1	1.1	25/05/2019	Theta Technologies Sdn Bhd	Keluaran Versi 1.1

ISI KANDUNGAN

NO.	TAJUK	M/S
1.0	GLOSARI.....	1
2.0	PERMOHONAN PENYELESAIAN BAYARAN PENUH PINJAMAN - SL	2
2.1	Skrin Kemasukan	2

1.0 GLOSARI

Terma	Keterangan Proses
TTSB	Theta Technologies Sdn. Bhd
iSPEKS	Sistem Perakaunan Akruan Kerajaan Negeri
JANM	Jabatan Akauntan Negara Malaysia
PT	Modul Portal

2.0 PERMOHONAN PENYELESAIAN BAYARAN PENUH PINJAMAN - SL

2.1 Skrin Kemasukan

Skrin ini membenarkan pengguna untuk kunci masuk maklumat bagi Proses Permohonan Penyelesaian Bayaran Penuh Pinjaman.

1. Skrin Login - Portal dipaparkan.



Langkah	Tindakan	Catatan
1	Kunci masuk id pengguna pada medan ID Pengguna.	
2	Klik pada butang Seterusnya.	

2. Skrin Login - Portal dipaparkan.





Excellent Accounting @ Your Service

Log Masuk



Frasa Rahsia : testing portal

ID Pengguna

74101608

Kata Laluan

.....

Login



Pengenalan

Portal 1SPEKS adalah satu produk yang dibangunkan oleh Jabatan Akauntan Negara Malaysia bagi membantu Perbendaharaan Negeri membolehkan pengguna mengakses maklumat status pembayaran, slip gaji dan laporan penyata tahunan melalui internet. Portal 1SPEKS mengandungi 3 subsistem iaitu eMaklum, ePayslip dan eEC. Walau bagaimanapun, ke semua modul di dalam Portal 1SPEKS boleh diakses melalui satu (1) skrin login.

LANGKAH	TINDAKAN	CATATAN
1	Klik untuk masukkan Kata Laluan.	
2	Klik pada butang Login	

3. Skrin **Kemasukkan Sistem Perakaunan Akruan Kerajaan** dipaparkan.

PORTAL 1SPEKS
Sistem Perlesenan Akruan Kerajaan Negeri

NOOR AZMI BIN M.
PEJABAT SETIAUSAHA KERAJAAN

Permohonan **Muat Turun**

Permohonan Pinjaman Kakitangan
Permohonan Pendahuluan & Tuntutan
Permohonan Waran Udara
Permohonan Pinjaman
Pengecualian PCB

Dashboard

Permohonan Pengecualian Cukai (PY) 0
Lihat Terperinci

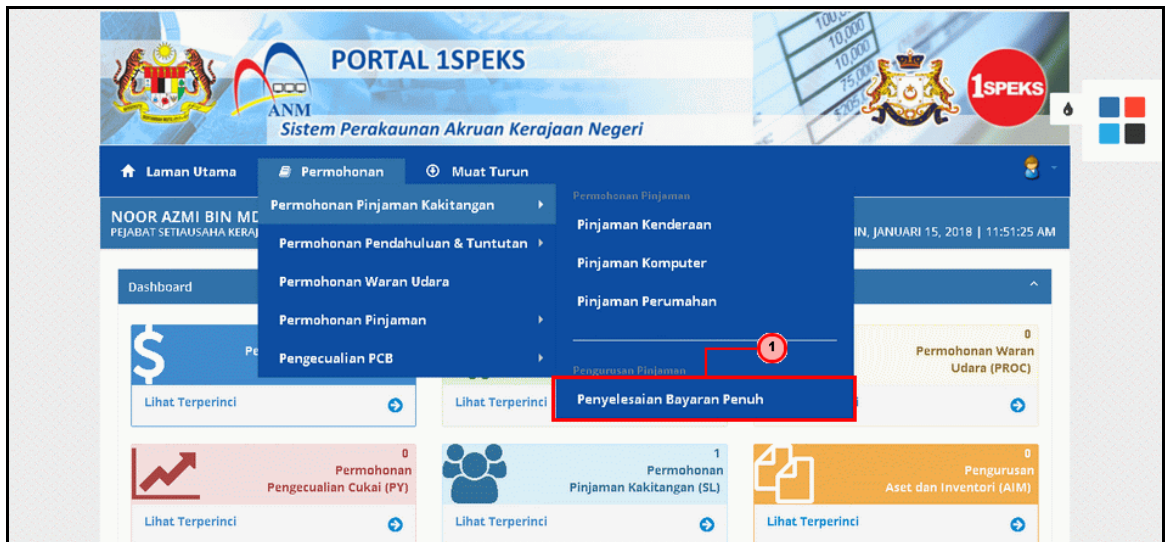
Permohonan Pinjaman Kakitangan (SL) 1
Lihat Terperinci

Permohonan Waran Udara (PROC) 0
Lihat Terperinci

Pengurusan Aset dan Inventori (AIM) 0
Lihat Terperinci

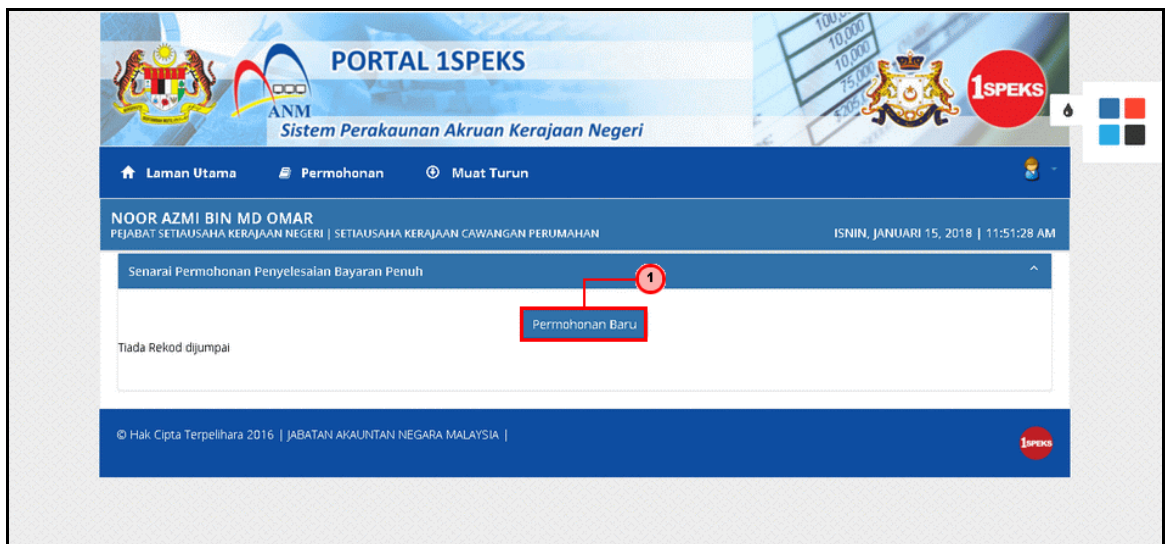
LANGKAH	TINDAKAN	CATATAN
1	Klik pada menu Permohonan	
2	Klik pada menu Permohonan Pinjaman Kakitangan	

4. Skrin Kemasukkan Sistem Perakaunan Akruan Kerajaan dipaparkan.



LANGKAH	TINDAKAN	CATATAN
1	Klik pada menu Penyelesaian Bayaran Penuh	

5. Skrin Senarai Permohonan Penyelesaian Bayaran Penuh dipaparkan.



LANGKAH	TINDAKAN	CATATAN
1	Klik pada butang Permohonan Baru	

6. Skrin **Maklumat Pinjaman Sedia Ada** dipaparkan.

PORTAL 1SPEKS
ANM
Sistem Perakaunan Akruan Kerajaan Negeri

Laman Utama | Permohonan | Muat Turun

NOOR AZMI BIN MD OMAR
PEJABAT SETIAUSAHA KERAJAAN NEGERI | SETIAUSAHA KERAJAAN CAWANGAN PERUMAHAN
ISNIN, JANUARI 15, 2018 | 11:51:31 AM

Permohonan > Permohonan Pinjaman Kakitangan > Penyelesaian Bayaran Penuh Pinjaman

Maklumat Pinjaman Sedia Ada

* No. Akaun Pinjaman : Sila Pilih

Maklumat Penyelesaian Penuh Pinjaman

* Butiran penyelesaian bayaran penuh (tidak melebihi 300 karakter) :

LANGKAH	TINDAKAN	CATATAN
1	Pilih senarai listdown yang berkaitan pada medan No. Akaun Pinjaman	

7. Skrin **Maklumat Penyelesaian Penuh Pinjaman** dipaparkan.

Laman Utama | Permohonan | Muat Turun

Maklumat Pinjaman Sedia Ada

* No. Akaun Pinjaman : Sila Pilih

Maklumat Penyelesaian Penuh Pinjaman

* Butiran penyelesaian bayaran penuh (tidak melebihi 300 karakter) :

0 karakter.




* Amaun Bayaran Penuh (RM)

Simpan | Hantar | Kembali | Kosongkan

© Hak Cipta Terpelihara 2016 | JABATAN AKAUNTAN NEGARA MALAYSIA | iSPEKS


LANGKAH	TINDAKAN	CATATAN
1	Kunci masuk maklumat pada medan Butiran penyelesaian bayaran penuh	
2	Kunci masuk maklumat pada medan Amaun Bayaran Penuh (RM) .	
3	Klik pada butang Simpan	

8. Skrin **Permohonan Penyelesaian Bayaran Penuh Pinjaman** dipaparkan.

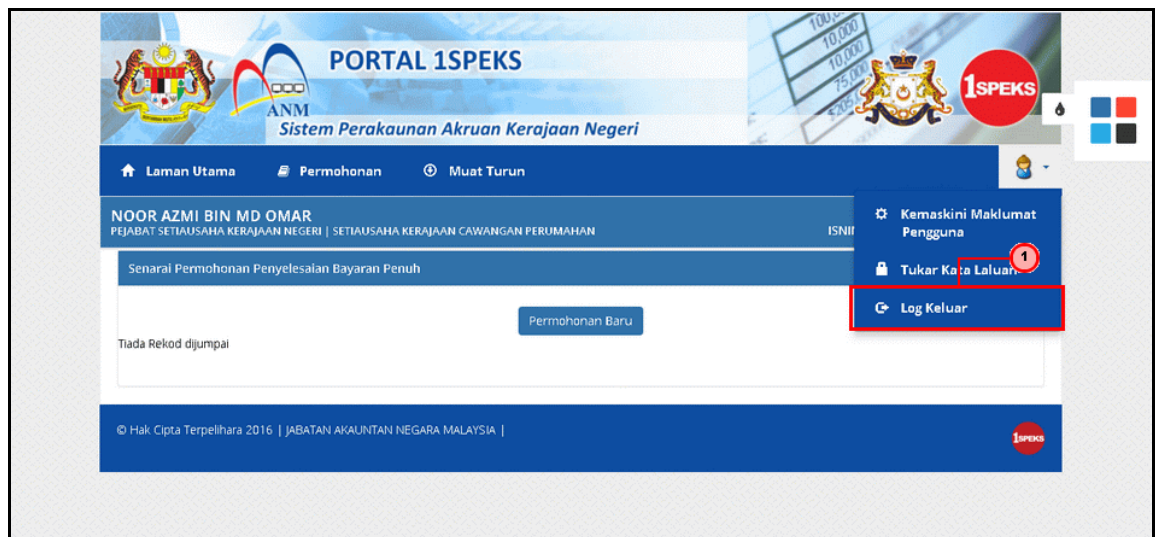
LANGKAH	TINDAKAN	CATATAN
1	Klik pada butang 	
2	Klik pada butang 	
3	Klik pada butang 	

9. Skrin Log Keluar dipaparkan.



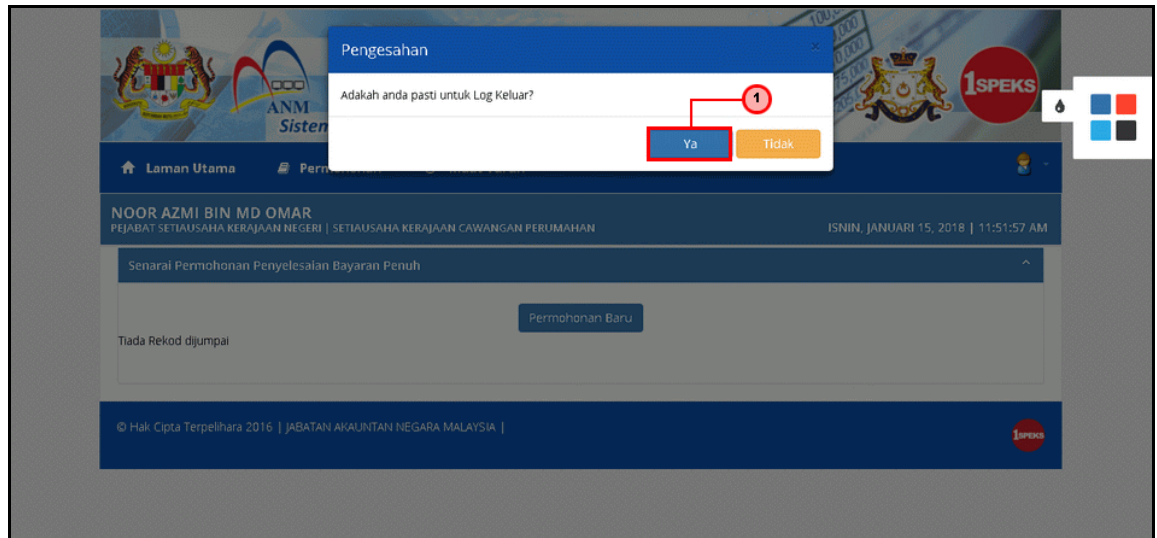
LANGKAH	TINDAKAN	CATATAN
1	Klik pada ikon 	

10. Skrin Log Keluar dipaparkan.



LANGKAH	TINDAKAN	CATATAN
1	Klik pada menu Log Keluar	

11. Skrin Pengesahan Log Keluar dipaparkan.



LANGKAH	TINDAKAN	CATATAN
1	Klik pada butang Ya untuk teruskan.	