



**SISTEM PERAKAUNAN AKRUAN  
KERAJAAN NEGERI  
(iSPEKS)**

***USER MANUAL***

**Permohonan Pinjaman Komputer  
(PORTAL)**

**Untuk**

**JABATAN AKAUNTAN NEGARA  
MALAYSIA**



**TERHAD**

Ringkasan Penyerahan	
Penerangan	Objektif dokumen penyediaan Manual Pengguna ini adalah untuk membantu pengguna sistem memahami aliran proses dan merupakan bahan rujukan atau panduan penggunaan sistem iSPEKS ini. Dokumentasi ini juga menerangkan dengan terperinci bagaimana sistem ini berfungsi dan memberi gambaran kepada pengguna bagaimana untuk menggunakan sistem tersebut.
Aliran Kerja atau Aliran Tugas	Sila rujuk lampiran yang disediakan
Kriteria Penerimaan	Tidak berkenaan.
Keputusan Ujian (Jika berkaitan)	Tidak berkenaan.
Komen	Tidak berkenaan.

## Pentadbiran dan Pengurusan Dokumen

### Semakan Dokumen

No	Versi	Tarikh	Dikemaskini Oleh	Catatan
1	1.1	24/05/2019	Theta Technologies Sdn Bhd	Keluaran Versi 1.1

---

## ISI KANDUNGAN

NO.	TAJUK	M/S
1.0	GLOSARI.....	1
2.0	PERMOHONAN PINJAMAN KOMPUTER - SL .....	2
2.1	Skrin Kemasukan .....	2

## 1.0 GLOSARI

Terma	Keterangan Proses
TTSB	Theta Technologies Sdn. Bhd
iSPEKS	Sistem Perakaunan Akruan Kerajaan Negeri
JANM	Jabatan Akauntan Negara Malaysia
PT	Modul Portal

## 2.0 PERMOHONAN PINJAMAN KOMPUTER - SL

### 2.1 Skrin Kemasukan

Skrin ini membenarkan pengguna untuk kunci masuk maklumat bagi Proses Permohonan Pinjaman Komputer.

#### 1. Skrin **Login - Portal** dipaparkan.



Langkah	Tindakan	Catatan
1	Klik untuk masukkan <b>ID Pengguna</b> .	
2	Klik pada butang <b>Seterusnya</b> .	

## 2. Skrin Login - Portal dipaparkan.



The screenshot shows the iSPEKS Portal Login Page. At the top, there is a banner with the text "SELAMAT DATANG KE PORTAL 1SPEKS" and "Excellent Accounting @ Your Service". Below the banner, there are two main sections: "Log Masuk" (Login) and "Pengenalan" (Introduction).

**Log Masuk**

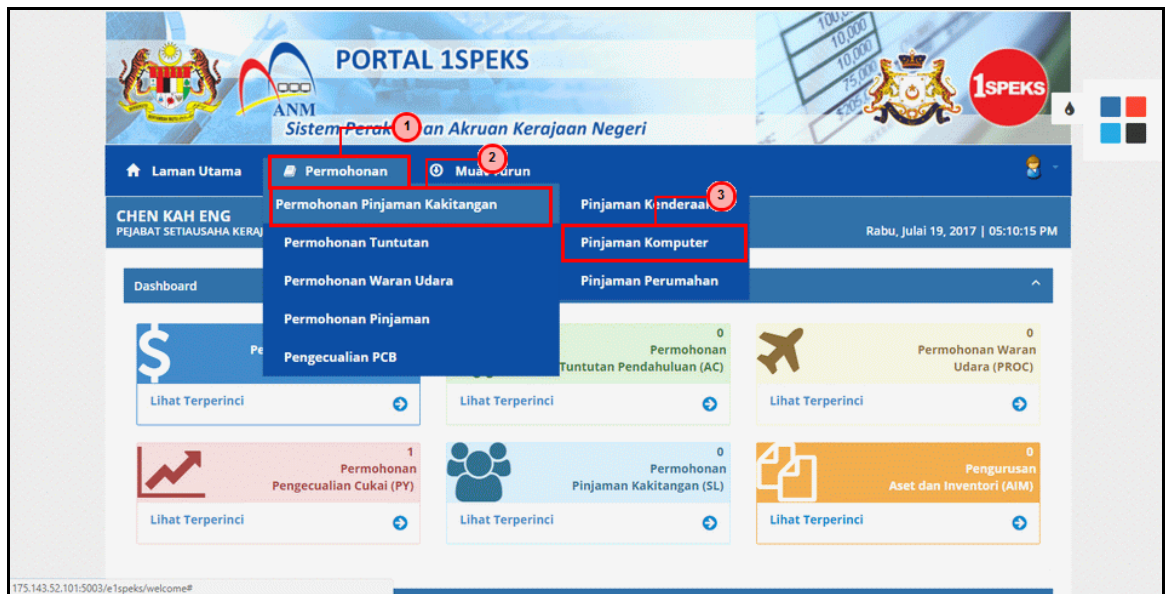
Below the "Log Masuk" heading, there is a laptop icon. Below the icon, there is a text box labeled "Frasa Rahsia : testing portal". Below that, there is a text box labeled "ID Pengguna" with the value "74101608" and a red circle with the number "1" next to it. Below that, there is a text box labeled "Kata Laluan" with a red circle with the number "2" next to it. Below the "Kata Laluan" box, there is a "Login" button with a red circle with the number "2" next to it.

**Pengenalan**

Portal 1SPEKS adalah satu produk yang dibangunkan oleh Jabatan Akauntan Negara Malaysia bagi membantu Perbendaharaan Negeri membolehkan pengguna mengakses maklumat status pembayaran, slip gaji dan laporan penyata tahunan melalui internet. Portal 1SPEKS mengandungi 3 subsistem iaitu eMaklum, ePayslip dan eEC. Walau bagaimanapun, ke semua modul di dalam Portal 1SPEKS boleh diakses melalui satu (1) skrin login.

Langkah	Tindakan	Catatan
1	Klik untuk masukkan <b>Kata Laluan</b> .	
2	Klik pada butang <b>Login</b> .	

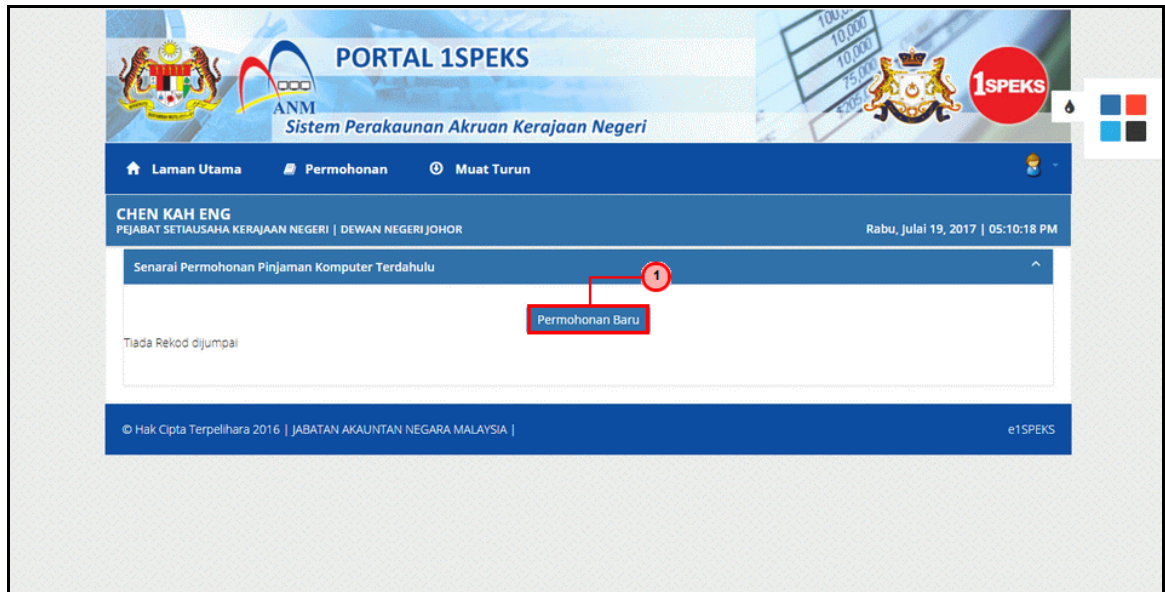
3. **Skrin Kemasukkan Sistem Perakaunan Akruan Kerajaan** dipaparkan.



Langkah	Tindakan	Catatan
1	Klik pada panel <b>Permohonan</b>	
2	Klik pada panel <b>Permohonan Pinjaman Kakitangan</b>	
3	Klik pada panel <b>Pinjaman Komputer</b>	

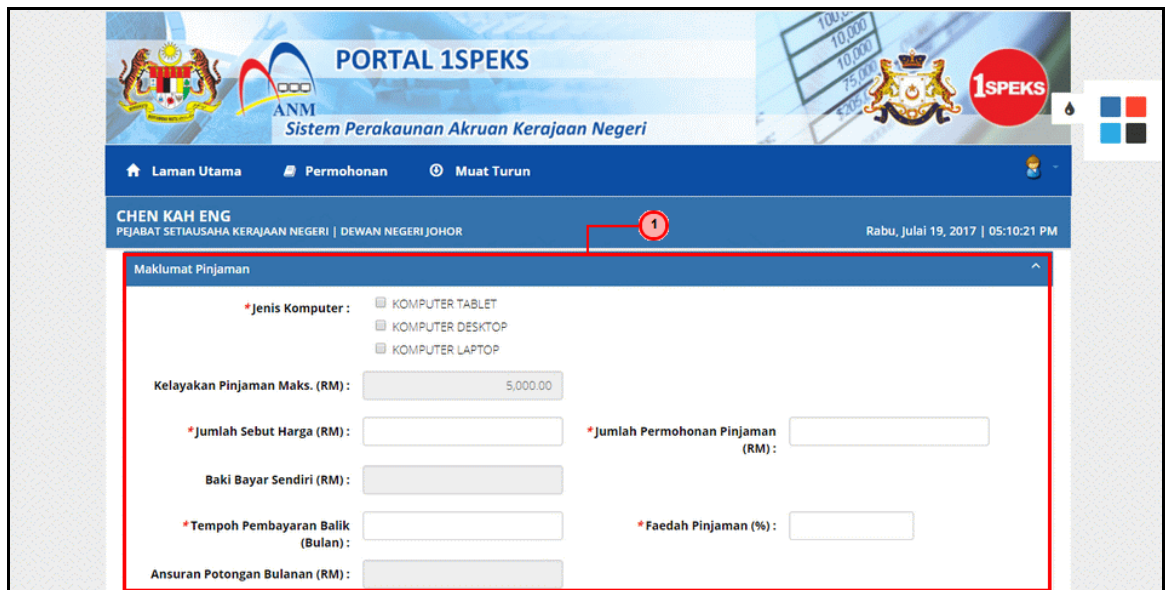


#### 4. Skrin **Senarai Pemohonan Pinjaman Komputer** Terdahulu dipaparkan.



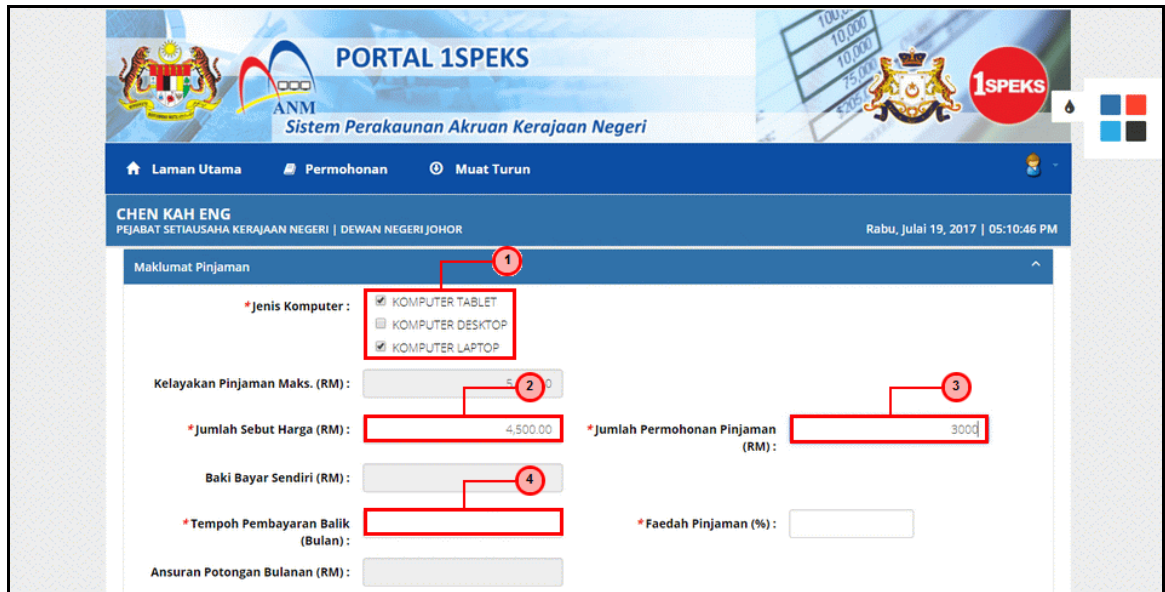
Langkah	Tindakan	Catatan
1	Klik pada butang <b>Permohonan Baru</b> .	

#### 5. Skrin **Maklumat Pinjaman** dipaparkan.



Langkah	Tindakan	Catatan
1	Sistem akan memaparkan paparan pada seksyen Maklumat Peminjam untuk di isi.	

## 6. Skrin Maklumat Pinjaman dipaparkan.



Langkah	Tindakan	Catatan
1	Tandakan pada <b>Jenis Komputer</b> .	
2	Klik untuk masukkan <b>Jumlah Sebut Harga (RM)</b> .	
3	Klik untuk masukkan <b>Jumlah Permohonan Pinjaman (RM)</b> .	
4	Klik untuk masukkan <b>Tempoh Pembayaran Balik (Bulan)</b> .	

## 7. Skrin Maklumat Pinjaman dipaparkan.

CHEN KAH ENG  
PEJABAT SETIAUSAHA KERAJAAN NEGERI | DEWAN NEGERI JOHOR  
Rabu, Julai 19, 2017 | 05:10:55 PM

**Maklumat Pinjaman**

\*Jenis Komputer : ☒ KOMPUTER TABLET  
☐ KOMPUTER DESKTOP  
☒ KOMPUTER LAPTOP

Kelayakan Pinjaman Maks. (RM): 5,000.00

\*Jumlah Sebut Harga (RM): 4,500.00 \*Jumlah Permohonan Pinjaman (RM): 3,000.00

Baki Bayar Sendiri (RM): 1,500.00

\*Tempoh Pembayaran Balik (Bulan): 24

\*Faedah Pinjaman (%): 24

Ansuran Potongan Bulanan (RM):

Simpan Hantar Kembali Kosongkan

© Hak Cipta Terpelihara 2016 | JABATAN AKAUNTAN NEGARA MALAYSIA | e1SPEKS

Langkah	Tindakan	Catatan
1	Klik untuk masukkan pada <b>Faedah Pinjaman (%)</b> .	

## 8. Skrin Maklumat Pinjaman dipaparkan.

CHEN KAH ENG  
PEJABAT SETIAUSAHA KERAJAAN NEGERI | DEWAN NEGERI JOHOR  
Rabu, Julai 19, 2017 | 05:11:11 PM

**Maklumat Pinjaman**

\*Jenis Komputer : ☒ KOMPUTER TABLET  
☐ KOMPUTER DESKTOP  
☒ KOMPUTER LAPTOP

Kelayakan Pinjaman Maks. (RM): 5,000.00

\*Jumlah Sebut Harga (RM): 4,500.00 \*Jumlah Permohonan Pinjaman (RM): 3,000.00

Baki Bayar Sendiri (RM): 1,500.00

\*Tempoh Pembayaran Balik (Bulan): 24

\*Faedah Pinjaman (%): 5.00

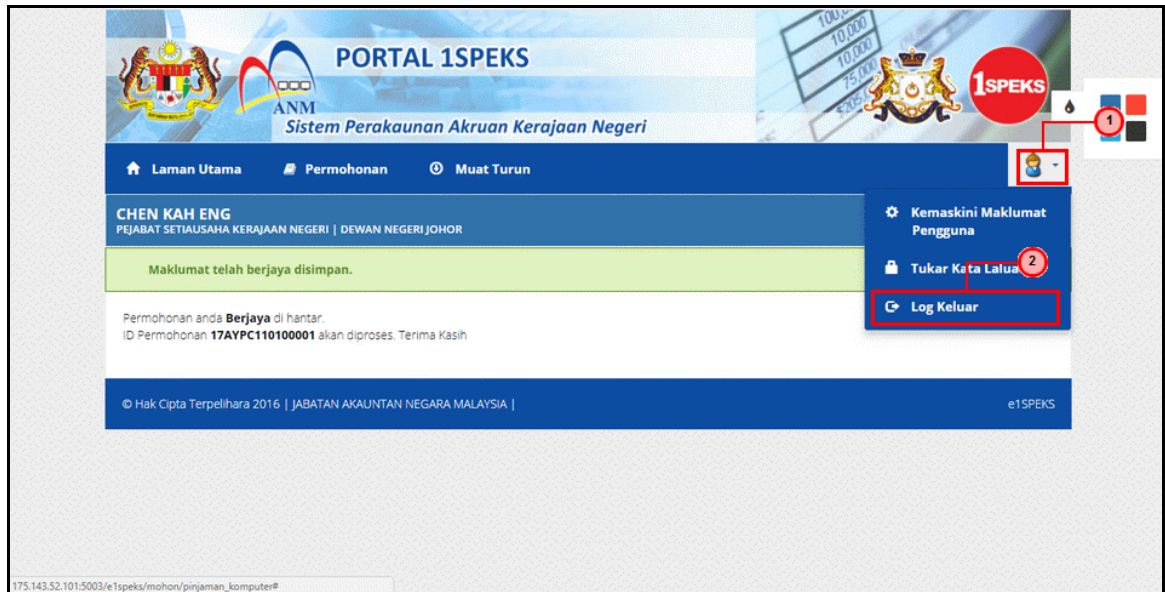
Ansuran Potongan Bulanan (RM): 137.50


Simpan Hantar Kembali Kosongkan

© Hak Cipta Terpelihara 2016 | JABATAN AKAUNTAN NEGARA MALAYSIA | e1SPEKS

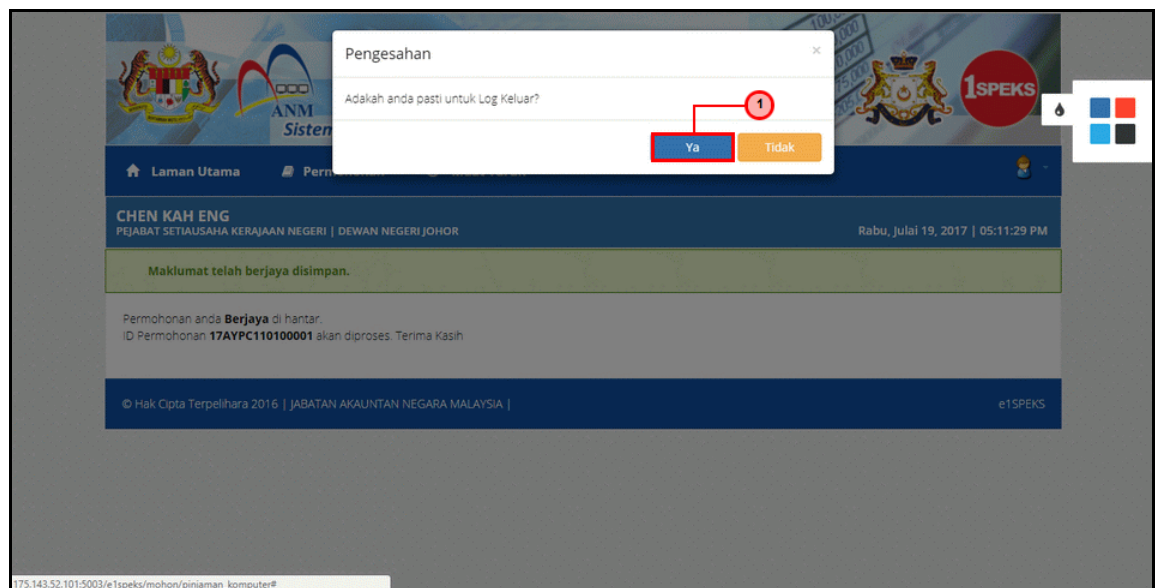
Langkah	Tindakan	Catatan
1	Klik pada butang <b>Simpan</b> .	
2	Klik pada butang <b>Hantar</b> .	

## 9. Skrin Log Keluar dipaparkan.



Langkah	Tindakan	Catatan
1	Klik pada simbol  .	
2	Klik pada panel <b>Log Keluar</b> .	

## 10. Skrin Pengesahan Log Keluar dipaparkan.



Langkah	Tindakan	Catatan
1	Klik pada butang <b>Ya</b> .	