



**SISTEM PERAKAUNAN AKRUAN
KERAJAAN NEGERI
(iSPEKS)**

USER MANUAL

**Permohonan Bayaran Penuh
Pinjaman Diberi
(PINJAMAN)**

Untuk

**JABATAN AKAUNTAN NEGARA
MALAYSIA**



TERHAD

Ringkasan Penyerahan	
Penerangan	Objektif dokumen penyediaan Manual Pengguna ini adalah untuk membantu pengguna sistem memahami aliran proses dan merupakan bahan rujukan atau panduan penggunaan sistem iSPEKS ini. Dokumentasi ini juga menerangkan dengan terperinci bagaimana sistem ini berfungsi dan memberi gambaran kepada pengguna bagaimana untuk menggunakan sistem tersebut.
Aliran Kerja atau Aliran Tugas	Sila rujuk lampiran yang disediakan
Kriteria Penerimaan	Tidak berkenaan.
Keputusan Ujian (Jika berkaitan)	Tidak berkenaan.
Komen	Tidak berkenaan.

Pentadbiran dan Pengurusan Dokumen**Semakan Dokumen**

Bil	Versi	Tarikh	Dikemaskini Oleh	Catatan
1	1.0	28/11/2019	Theta Technologies Sdn Bhd	Keluaran Versi 1.0

ISI KANDUNGAN

NO.	TAJUK	M/S
1.0	GLOSARI.....	1
2.0	PERMOHONAN BAYARAN PENUH (PINJAMAN DIBERI)	2
2.1	Skrin Penyedia	2

1.0 GLOSARI

Terma	Keterangan Proses
TTSB	Theta Technologies Sdn. Bhd
iSPEKS	Sistem Perakaunan Akruan Kerajaan Negeri
JANM	Jabatan Akauntan Negara Malaysia
LN	Modul Pinjaman


2.0 PERMOHONAN BAYARAN PENUH (PINJAMAN DIBERI)

Fungsi ini membenarkan pengguna untuk menerima permohonan bayaran penuh daripada peminjam.

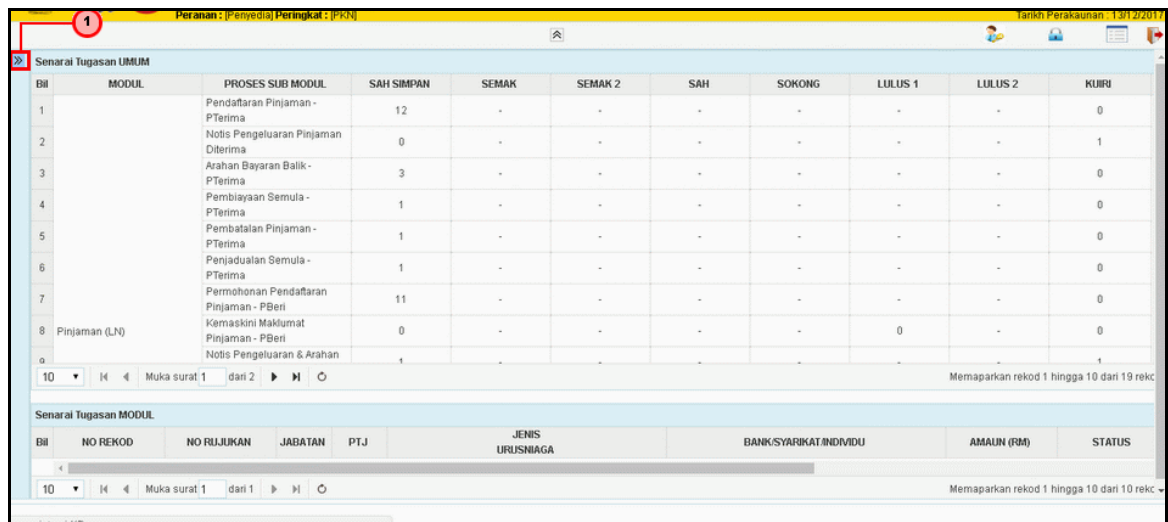
2.1 Skrin Penyedia

1. Skrin **Log Masuk Aplikasi iSPEKS** dipaparkan.



LANGKAH	TINDAKAN	CATATAN
1	Klik untuk masukkan ID Pengguna.	
2	Klik untuk masukkan Kata Laluan.	
3	Klik pada butang  .	

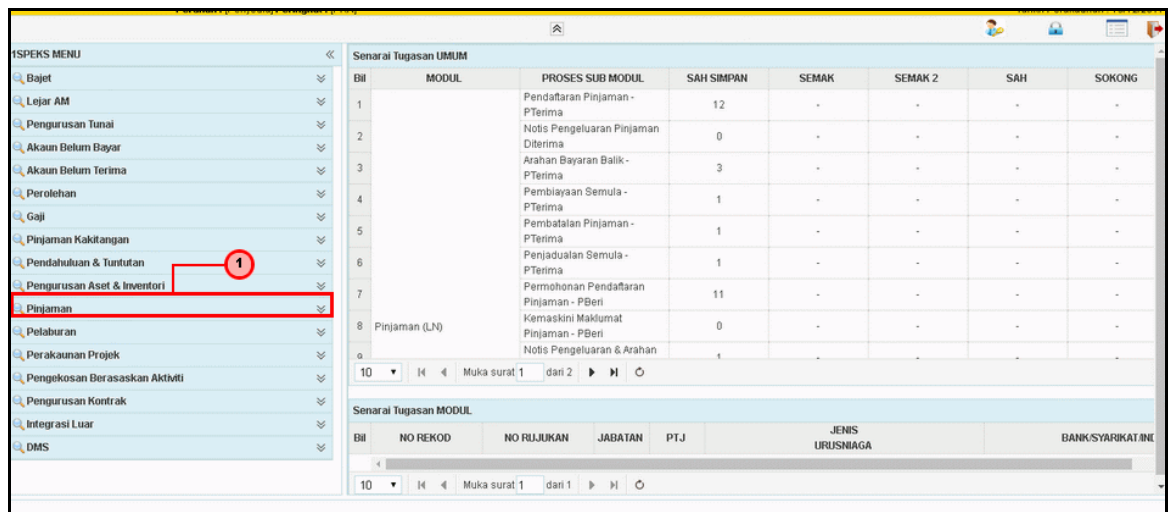
2. Skrin Menu Sisi iSPEKS dipaparkan.



Bil	MODUL	PROSES SUB MODUL	SAH SIMPAN	SEMAK	SEMAK 2	SAH	SOKONG	LULUS 1	LULUS 2	KUORI
1		Pendaftaran Pinjaman - PTerima	12	-	-	-	-	-	-	0
2		Notis Pengeluaran Pinjaman Diterima	0	-	-	-	-	-	-	1
3		Arahan Bayaran Balik - PTerima	3	-	-	-	-	-	-	0
4		Pembiayaan Semula - PTerima	1	-	-	-	-	-	-	0
5		Pembatalan Pinjaman - PTerima	1	-	-	-	-	-	-	0
6		Penjadualan Semula - PTerima	1	-	-	-	-	-	-	0
7		Permohonan Pendaftaran Pinjaman - PBERi	11	-	-	-	-	-	-	0
8	Pinjaman (LN)	Kemaskini Maklumat Pinjaman - PBERi	0	-	-	-	-	0	-	0
9		Notis Pengeluaran & Arahan	1	-	-	-	-	-	-	1

LANGKAH	TINDAKAN	CATATAN
1	Klik pada symbol >> menu.	

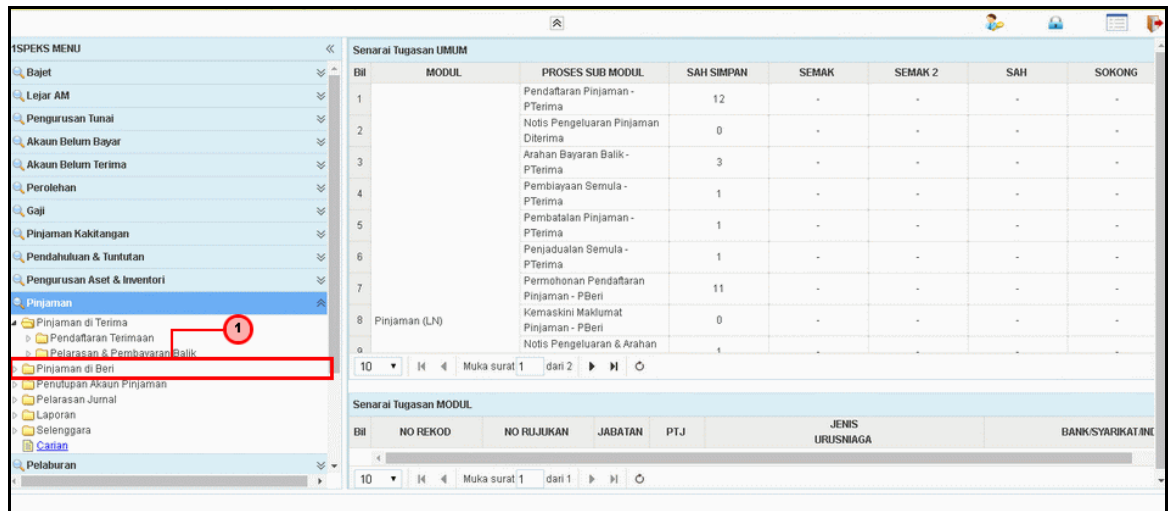
3. Skrin Pinjaman dipaparkan.



Bil	MODUL	PROSES SUB MODUL	SAH SIMPAN	SEMAK	SEMAK 2	SAH	SOKONG
1		Pendaftaran Pinjaman - PTerima	12	-	-	-	-
2		Notis Pengeluaran Pinjaman Diterima	0	-	-	-	-
3		Arahan Bayaran Balik - PTerima	3	-	-	-	-
4		Pembiayaan Semula - PTerima	1	-	-	-	-
5		Pembatalan Pinjaman - PTerima	1	-	-	-	-
6		Penjadualan Semula - PTerima	1	-	-	-	-
7		Permohonan Pendaftaran Pinjaman - PBERi	11	-	-	-	-
8	Pinjaman (LN)	Kemaskini Maklumat Pinjaman - PBERi	0	-	-	-	-
9		Notis Pengeluaran & Arahan	1	-	-	-	-

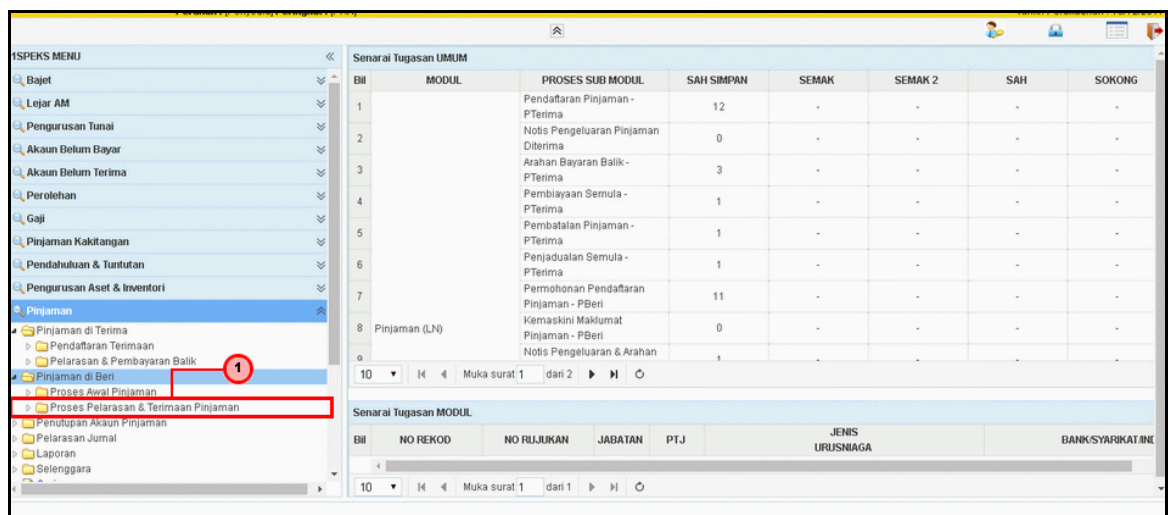
LANGKAH	TINDAKAN	CATATAN
1	Klik pada panel Pinjaman	

4. Skrin Pinjaman di Beri dipaparkan.



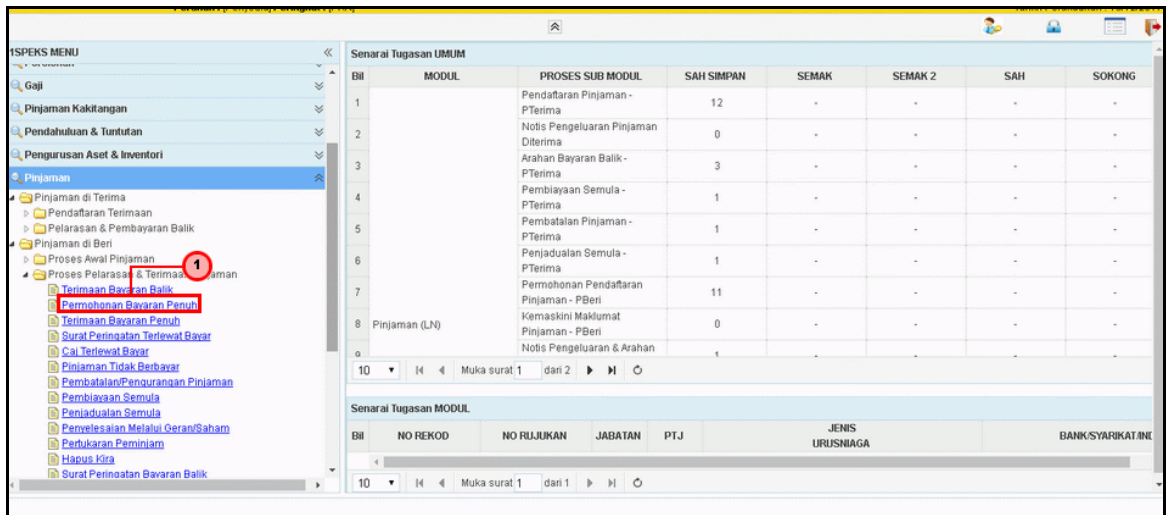
LANGKAH	TINDAKAN	CATATAN
1	Klik pada panel Pelarasan di Beri.	

5. Skrin Proses Pelarasan & Terimaan Pinjaman dipaparkan.



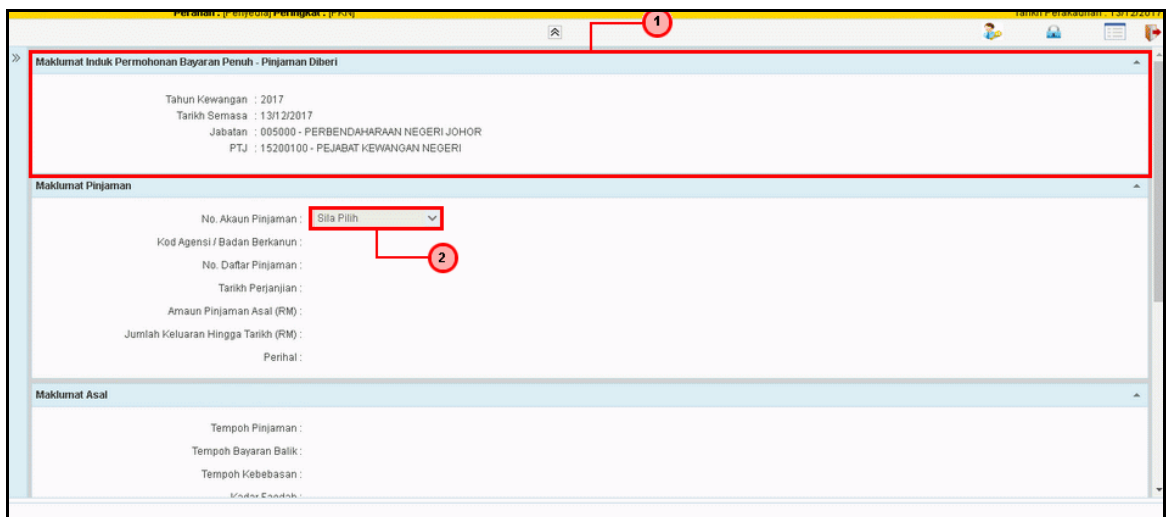
LANGKAH	TINDAKAN	CATATAN
1	Klik pada panel Proses Pelarasan dan Terimaan Bayaran Balik.	

6. Skrin Permohonan Bayaran Penuh dipaparkan.



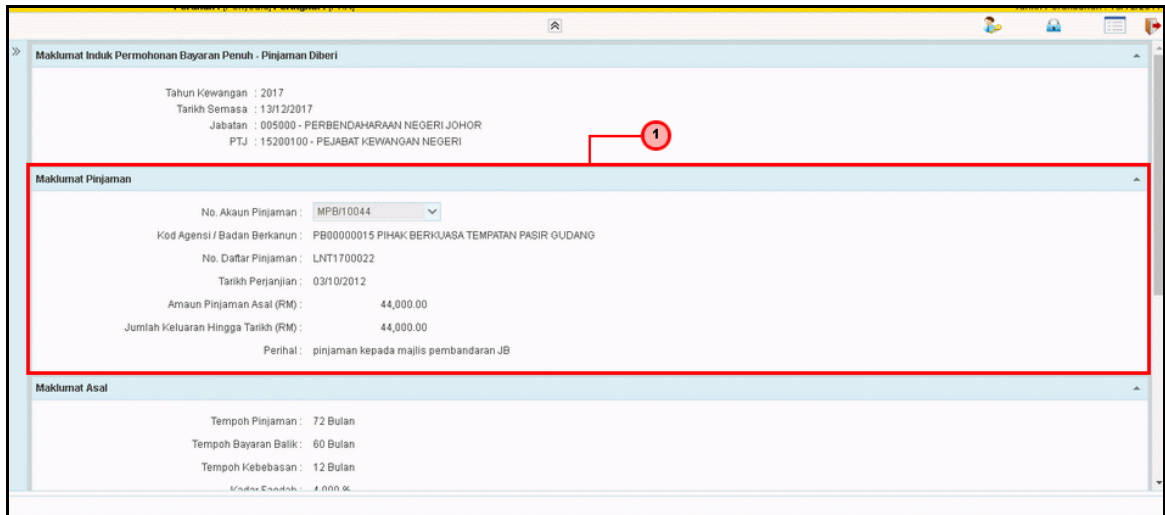
LANGKAH	TINDAKAN	CATATAN
1	Klik pada panel Permohonan Bayaran Penuh.	

7. Skrin Penyediaan Permohonan Bayaran Penuh dipaparkan.



LANGKAH	TINDAKAN	CATATAN
1	Skrin memaparkan Maklumat Induk	
2	Pilih maklumat pada senarai <i>list down</i> No. Akaun Pinjaman.	

8. Skrin **Penyediaan Permohonan Bayaran Penuh** dipaparkan.



Maklumat Induk Permohonan Bayaran Penuh - Pinjaman Diberi

Tahun Kewangan : 2017
 Tarikh Semasa : 13/12/2017
 Jabatan : 005000 - PERBENDAHARAAN NEGERI JOHOR
 PTJ : 15200100 - PEJABAT KEWANGAN NEGERI

Maklumat Pinjaman

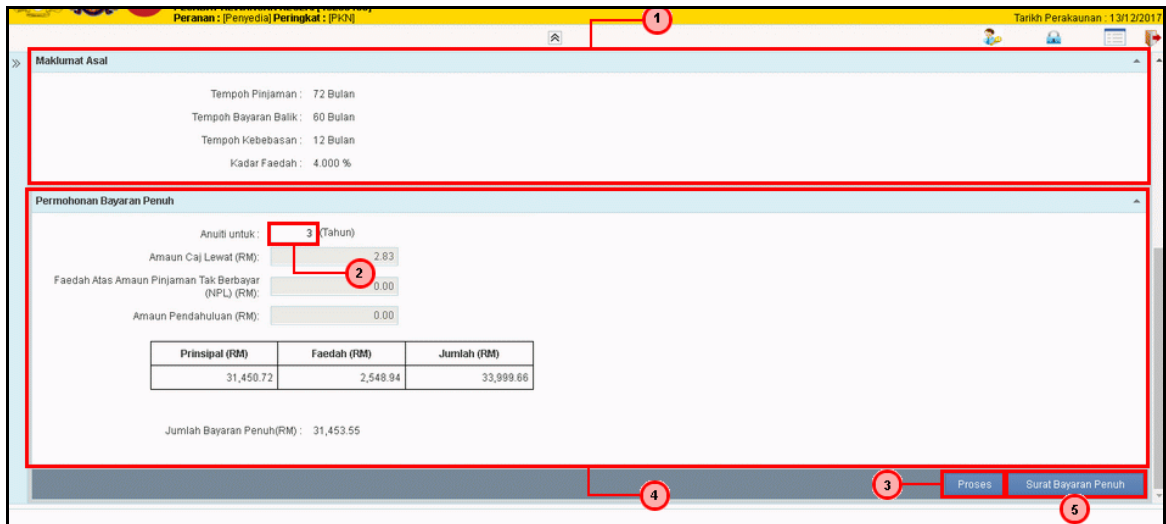
No. Akaun Pinjaman : MPB/10044
 Kod Agensi / Badan Berkanun : PB00000015 PIHAK BERKUASA TEMPATAN PASIR GUDANG
 No. Daftar Pinjaman : LNT1700022
 Tarikh Perjanjian : 03/10/2012
 Amaun Pinjaman Asal (RM) : 44,000.00
 Jumlah Keluaran Hingga Tarikh (RM) : 44,000.00
 Perihal : pinjaman kepada majlis pembandaran JB

Maklumat Asal

Tempoh Pinjaman : 72 Bulan
 Tempoh Bayaran Balik : 60 Bulan
 Tempoh Kebebasan : 12 Bulan
 Nilai Esasiah : 1,000.00

LANGKAH	TINDAKAN	CATATAN
1	Sistem auto papar Maklumat Pinjaman selepas pilih No. Akaun Pinjaman.	

9. Skrin Penyediaan Permohonan Bayaran Penuh dipaparkan.



Maklumat Asal

Tempoh Pinjaman : 72 Bulan
 Tempoh Bayaran Balik : 60 Bulan
 Tempoh Kebebasan : 12 Bulan
 Kadar Faedah : 4.000 %

Permohonan Bayaran Penuh

Anuiti untuk: 3 (Tahun)
 Amaun Caj Lewat (RM): 2.83
 Faedah Atas Amaun Pinjaman Tak Berbayar (NPL) (RM): 0.00
 Amaun Pendahuluan (RM): 0.00

Prinsipal (RM)	Faedah (RM)	Jumlah (RM)
31,450.72	2,548.84	33,999.66

Jumlah Bayaran Penuh(RM) : 31,453.55

Proses Surat Bayaran Penuh

LANGKAH	TINDAKAN	CATATAN
1	Sistem auto papir Maklumat Asal selepas pilih No. Akaun Pinjaman.	
2	Kunci masuk maklumat pada medan Anuiti untuk.	
3	Klik pada butang Proses untuk memproses Permohonan Bayaran Penuh.	
4	Sistem auto papir Permohonan Bayaran Penuh selepas klik pada butang Proses.	
5	Klik pada butang Surat Bayaran Penuh untuk menjana Surat Bayaran Penuh.	

10. Skrin Penyediaan Permohonan Bayaran Penuh dipaparkan.

13/12/2017

PERMOHONAN BAYARAN PENUH OLEH PIHAK BERKUASA TEMPATAN PASIR GUDANG

Dengan hormatnya saya menujuk kepada perkara di atas.

2. Suka cita dimaklumkan bahawa Kerajaan Negeri telah bersetuju untuk meluluskan permohonan bayaran penuh untuk maklumat pinjaman seperti berikut :

No. Akaun Pinjaman : MPB/10044
 Perihal Pinjaman : pinjaman kepada majlis pembandaran JB
 Amaun Asal Pinjaman (RM) : 44,000.00
 Jumlah Pengeluaran Pinjaman (RM) : 44,000.00
 Tarikh Pinjaman : 03/10/2012
 Tempoh Pinjaman : 72 Bulan

Keterangan Bayaran Penuh Pinjaman untuk 3 tahun adalah seperti berikut :

Jumlah Amaun Prinsipal (RM) : 31,450.72
 Jumlah Amaun Faedah (RM) : 2,548.94
 Jumlah Amaun Anuiti (RM) : 33,999.66
 (+) Amaun Caj Lewat (RM) : 2.83
 (+) Faedah Atas Amaun
 Pinjaman Tak Berbayar (RM) : 0.00
 (-) Amaun Pendahuluan (RM) : 0.00
 Jumlah Sebenar Bayaran Penuh (RM) : 31,453.55

3. Sila kemukakan bayaran penuh untuk pinjaman di atas kepada Pentadbiran ini untuk tindakan selanjutnya.

Sekian, terima kasih.

Surat ini dilias oleh komputer. Tiada tandatangan diperlukan

LANGKAH	TINDAKAN	CATATAN
1	Contoh cetakan Surat Bayaran Penuh yang telah dipilih.	

11. Skrin Penyediaan Permohonan Bayaran Penuh dipaparkan.

1 / 1

13/12/2017

PERMOHONAN BAYARAN PENUH OLEH PIHAK BERKUASA TEMPATAN PASIR GUDANG

Dengan hormatnya saya menujuk kepada perkara di atas.


2. Suka cita dimaklumkan bahawa Kerajaan Negeri telah bersetuju untuk meluluskan permohonan bayaran penuh untuk maklumat pinjaman seperti berikut :

No. Akaun Pinjaman : MPB/10044
 Perihal Pinjaman : pinjaman kepada majlis pembandaran JB
 Amaun Asal Pinjaman (RM) : 44,000.00
 Jumlah Pengeluaran Pinjaman (RM) : 44,000.00
 Tarikh Pinjaman : 03/10/2012
 Tempoh Pinjaman : 72 Bulan

Keterangan Bayaran Penuh Pinjaman untuk 3 tahun adalah seperti berikut :

Jumlah Amaun Prinsipal (RM) : 31,450.72
 Jumlah Amaun Faedah (RM) : 2,548.94
 Jumlah Amaun Anuiti (RM) : 33,999.66
 (+) Amaun Caj Lewat (RM) : 2.83
 (+) Faedah Atas Amaun
 Pinjaman Tak Berbayar (RM) : 0.00
 (-) Amaun Pendahuluan (RM) : 0.00
 Jumlah Sebenar Bayaran Penuh (RM) : 31,453.55

3. Sila kemukakan bayaran penuh untuk pinjaman di atas kepada Pentadbiran ini untuk tindakan selanjutnya.

LANGKAH	TINDAKAN	CATATAN
1	Klik ikon  untuk cetak. .	

12. Skrin Penyediaan Permohonan Bayaran Penuh dipaparkan.

PEJADAT KEWANGAN NEGERI (15200100)
Peranan : [Penyedia] Peringkat : [PKQ]

Log masuk terakhir pada 13/11/2017 2:28:05 PM
Tarikh Perakaunan : 13/11/2017

Maklumat Asal

Tempoh Pinjaman : 72 Bulan
Tempoh Bayaran Balik : 60 Bulan
Tempoh Kebebasan : 12 Bulan
Kadar Faedah : 4.000 %


Permohonan Bayaran Penuh

Anuiti untuk : 3 (Tahun)
Amaun Caj Lewat (RM) : 2.83
Faedah Atas Amaun Pinjaman Tak Berbayar (NPL) (RM) : 0.00
Amaun Pendahuluan (RM) : 0.00

Prinsipal (RM)	Faedah (RM)	Jumlah (RM)
31,450.72	2,548.94	33,999.66

Jumlah Bayaran Penuh(RM) : 31,453.55

Proses Surat Bayaran Penuh

LANGKAH	TINDAKAN	CATATAN
1	Klik pada ikon  untuk Log Keluar.	