



# **SISTEM PERAKAUNAN AKRUAN KERAJAAN NEGERI (iSPEKS)**

## ***USER MANUAL***

### **Proses Pembatalan Pinjaman (Pinjaman Kakitangan)**

**Untuk**

**JABATAN AKAUNTAN NEGARA  
MALAYSIA**



**TERHAD**

Ringkasan Penyerahan	
Penerangan	Objektif dokumen penyediaan Manual Pengguna ini adalah untuk membantu pengguna sistem memahami aliran proses dan merupakan bahan rujukan atau panduan penggunaan sistem iSPEKS ini. Dokumentasi ini juga menerangkan dengan terperinci bagaimana sistem ini berfungsi dan memberi gambaran kepada pengguna bagaimana untuk menggunakan sistem tersebut.
Aliran Kerja atau Aliran Tugas	Sila rujuk lampiran yang disediakan
Kriteria Penerimaan	Tidak berkenaan.
Keputusan Ujian (Jika berkaitan)	Tidak berkenaan.
Komen	Tidak berkenaan.

## Pentadbiran dan Pengurusan Dokumen

### Semakan Dokumen

Bil	Versi	Tarikh	Dikemaskini Oleh	Catatan
1	1.0	01/08/2017	Theta Technologies Sdn Bhd	Keluaran Versi 1.0

## ISI KANDUNGAN

<b>1.0 GLOSARI.....</b>	<b>1</b>
<b>2.0 PROSES PEMBATALAN PINJAMAN .....</b>	<b>2</b>
2.1 Skrin Penyedia .....	2
2.2 Skrin Penyemak .....	11
2.3 Skrin Pelulus .....	16

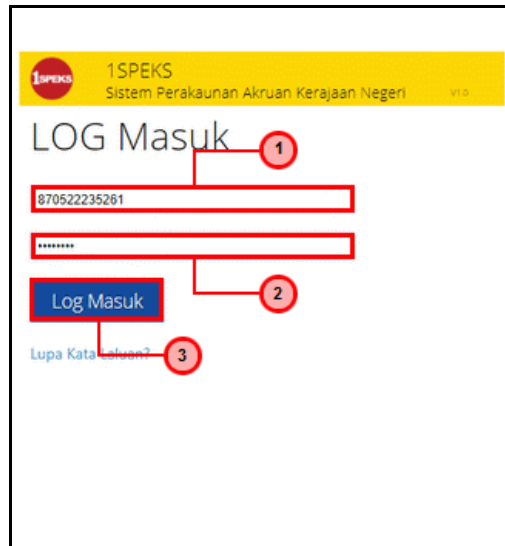
## 1.0 GLOSARI

Terma	Keterangan Proses
TTSB	Theta Technologies Sdn. Bhd
iSPEKS	Sistem Perakaunan Akruan Kerajaan Negeri
JANM	Jabatan Akauntan Negara Malaysia
SL	Modul Pinjaman Kakitangan

## 2.0 PROSES PEMBATALAN PINJAMAN

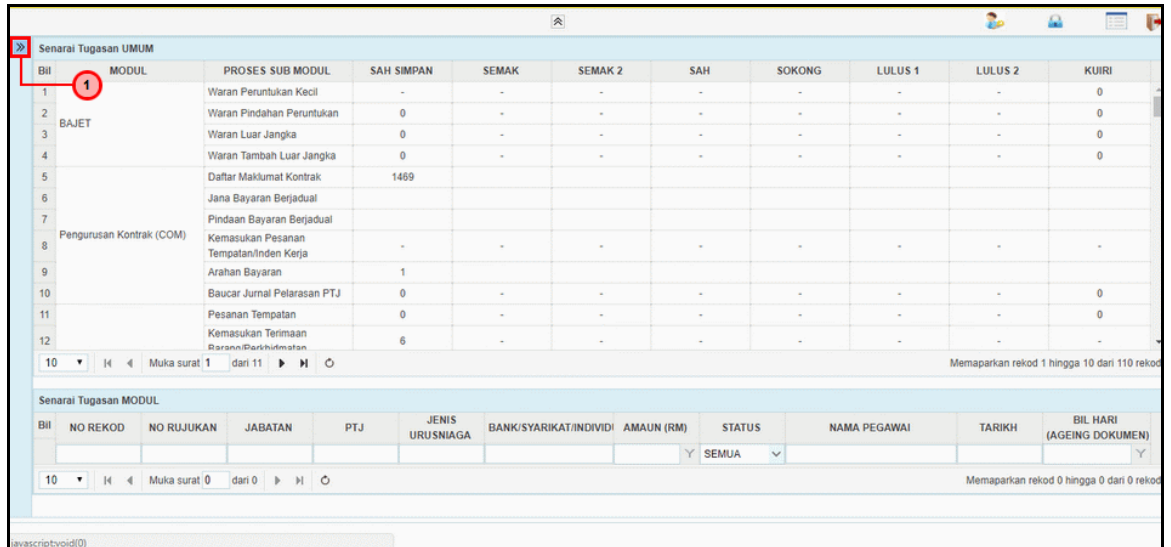
### 2.1 Skrin Penyediaan

1. Skrin **Log Masuk Aplikasi iSPEKS** dipaparkan.




Langkah	Tindakan	Catatan
1	Klik untuk masukkan <b>No Kad Pengenalan</b> .	
2	Klik untuk masukkan <b>Kata Laluan</b> .	
3	Klik pada butang <b>Log Masuk</b> .	

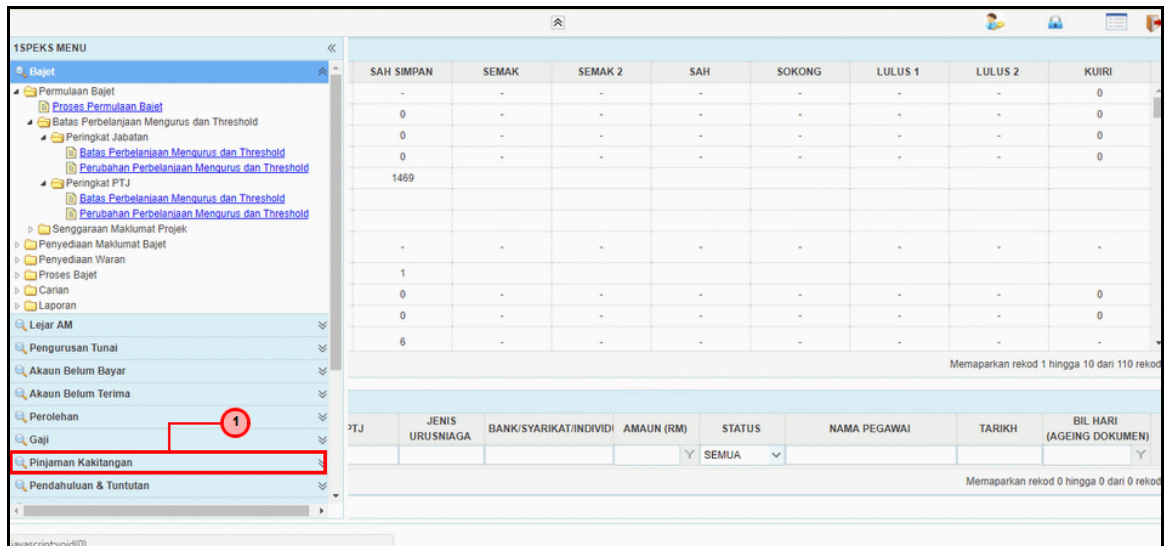
## 2. Skrin iSPEKS - Utama dipaparkan.



Bil	MODUL	PROSES SUB MODUL	SAH SIMPAN	SEMAK	SEMAK 2	SAH	SOKONG	LULUS 1	LULUS 2	KUIRI
1	BAJET	Waran Peruntukan Kecil	-	-	-	-	-	-	-	0
2		Waran Pindahan Peruntukan	0	-	-	-	-	-	-	0
3		Waran Luar Jangka	0	-	-	-	-	-	-	0
4		Waran Tambah Luar Jangka	0	-	-	-	-	-	-	0
5	Pengurusan Kontrak (COM)	Daftar Maklumat Kontrak	1469							
6		Jana Bayaran Berjadual								
7		Pindaan Bayaran Berjadual								
8		Kemasukan Pesanan Tempatan/Inden Kerja	-	-	-	-	-	-	-	-
9		Arahan Bayaran	1							
10		Baucar Jurnal Pelarasan PTJ	0	-	-	-	-	-	-	0
11		Pesanan Tempatan	0	-	-	-	-	-	-	0
12		Kemasukan Terimaan Barangan/Darhah/matan	6	-	-	-	-	-	-	-

Langkah	Tindakan	Catatan
1	Klik pada ikon  untuk paparan menu .	

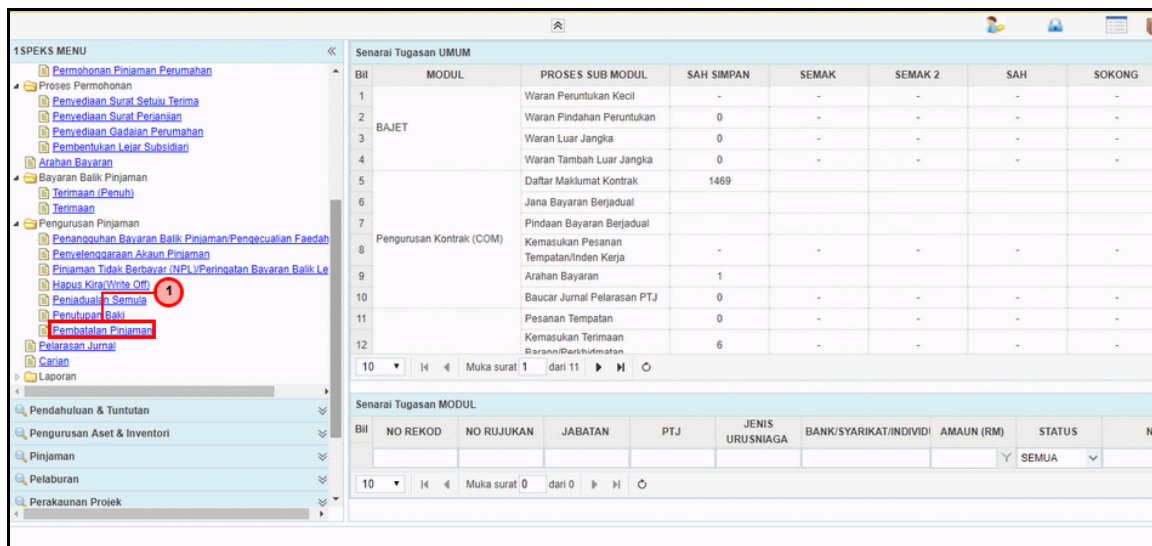
## 3. Skrin iSPEKS - Utama dipaparkan.



Bil	MODUL	PROSES SUB MODUL	SAH SIMPAN	SEMAK	SEMAK 2	SAH	SOKONG	LULUS 1	LULUS 2	KUIRI
1	BAJET	Waran Peruntukan Kecil	-	-	-	-	-	-	-	0
2		Waran Pindahan Peruntukan	0	-	-	-	-	-	-	0
3		Waran Luar Jangka	0	-	-	-	-	-	-	0
4		Waran Tambah Luar Jangka	0	-	-	-	-	-	-	0
5	Pengurusan Kontrak (COM)	Daftar Maklumat Kontrak	1469							
6		Jana Bayaran Berjadual								
7		Pindaan Bayaran Berjadual								
8		Kemasukan Pesanan Tempatan/Inden Kerja	-	-	-	-	-	-	-	-
9		Arahan Bayaran	1							
10		Baucar Jurnal Pelarasan PTJ	0	-	-	-	-	-	-	0
11		Pesanan Tempatan	0	-	-	-	-	-	-	0
12		Kemasukan Terimaan Barangan/Darhah/matan	6	-	-	-	-	-	-	-

Langkah	Tindakan	Catatan
1	Klik pada panel <b>Pinjaman Kakitangan</b> .	

#### 4. Skrin iSPEKS - Utama dipaparkan.



**Senarai Tugas UMUM**

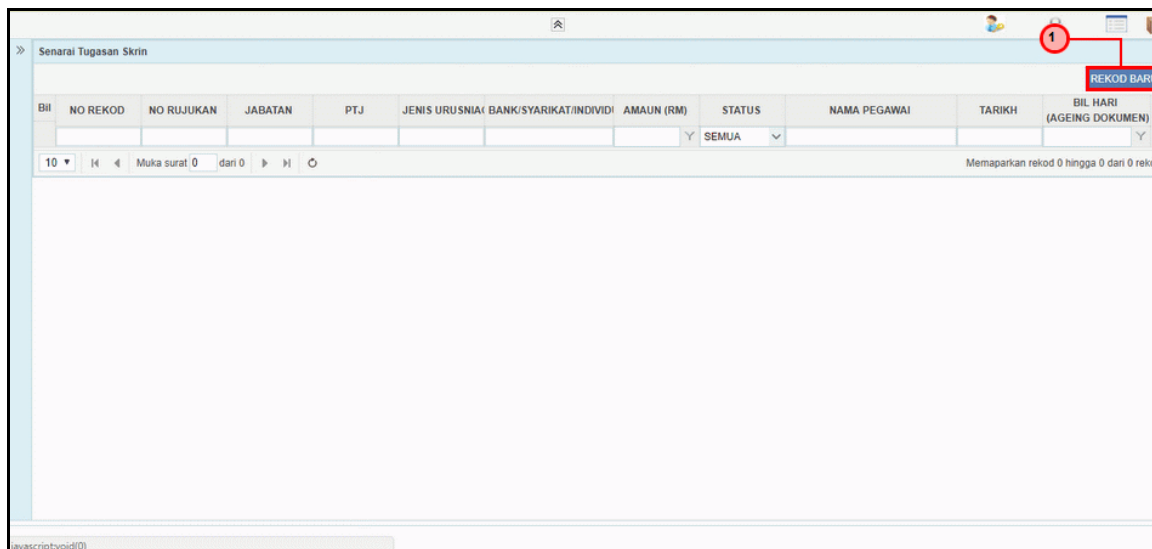
Bil	MODUL	PROSES SUB MODUL	SAH SIMPAN	SEMAK	SEMAK 2	SAH	SOKONG
1		Waran Peruntukan Kecil	-	-	-	-	-
2	BAJET	Waran Pindahan Peruntukan	0	-	-	-	-
3		Waran Luar Jangka	0	-	-	-	-
4		Waran Tambah Luar Jangka	0	-	-	-	-
5		Daftar Maklumat Kontrak	1469				
6		Jana Bayaran Berjadual					
7		Pindaan Bayaran Berjadual					
8	Pengurusan Kontrak (COM)	Kemasukan Pesanan Tempatan/Inden Kerja	-	-	-	-	-
9		Arahan Bayaran	1				
10		Baucar Jurnal Pelarasan PTJ	0	-	-	-	-
11		Pesanan Tempatan	0	-	-	-	-
12		Kemasukan Terimaan Barisan/Dark/Indematan	6	-	-	-	-

**Senarai Tugas MODUL**

Bil	NO REKOD	NO RUJUKAN	JABATAN	PTJ	JENIS URUSNIAGA	BANK/SYARIKAT/INDIVIDU	AMAUN (RM)	STATUS	NA
10								SEMUA	

Langkah	Tindakan	Catatan
1	Klik pada panel <b>Pembatalan Pinjaman</b> .	

#### 5. Skrin iSPEKS - Utama dipaparkan.



**Senarai Tugas Skrin**

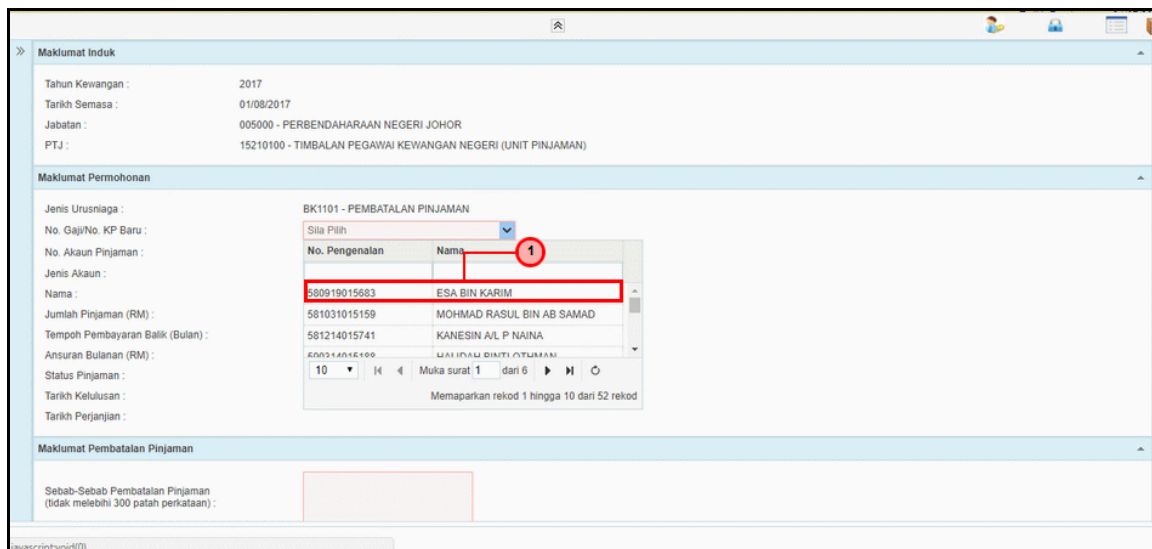
Bil	NO REKOD	NO RUJUKAN	JABATAN	PTJ	JENIS URUSNIAGA	BANK/SYARIKAT/INDIVIDU	AMAUN (RM)	STATUS	NAMA PEGAWAI	TARIKH	BIL HARI (AGEING DOKUMEN)
10								SEMUA			

Memaparkan rekod 0 hingga 0 dari 0 rekod

Langkah	Tindakan	Catatan
1	Klik pada butang <b>Rekod Baru</b> .	



6. Skrin Penyediaan – Proses Pembatalan Pinjaman dipaparkan.



**Maklumat Induk**

Tahun Kewangan : 2017  
 Tarikh Semasa : 01/08/2017  
 Jabatan : 005000 - PERBENDAHARAAN NEGERI JOHOR  
 PTJ : 15210100 - TIMBALAN PEGAWAI KEWANGAN NEGERI (UNIT PINJAMAN)

**Maklumat Permohonan**

Jenis Urusniaga : BK1101 - PEMBATALAN PINJAMAN

No. Gaji/No. KP Baru : 1

No. Akaun Pinjaman : 1

Jenis Akaun : 1

Nama : 1

Jumlah Pinjaman (RM) : 1

Tempoh Pembayaran Balik (Bulan) : 1

Ansuran Bulanan (RM) : 1

Status Pinjaman : 1

Tarikh Kelulusan : 1

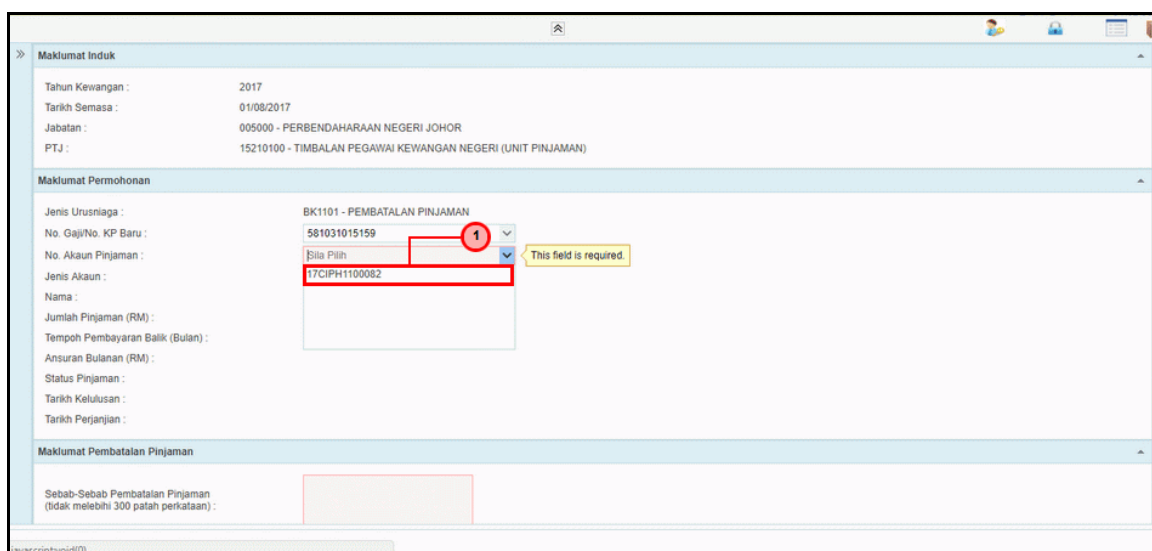
Tarikh Perjanjian : 1

**Maklumat Pembatalan Pinjaman**

Sebab-Sebab Pembatalan Pinjaman (tidak melebihi 300 patah perkataan) :

Langkah	Tindakan	Catatan
1	Pilih maklumat daripada senarai <i>list down</i> pada medan <b>No Gaji/No KP Baru</b> .	

7. Skrin Penyediaan – Proses Pembatalan Pinjaman dipaparkan.



**Maklumat Induk**

Tahun Kewangan : 2017  
 Tarikh Semasa : 01/08/2017  
 Jabatan : 005000 - PERBENDAHARAAN NEGERI JOHOR  
 PTJ : 15210100 - TIMBALAN PEGAWAI KEWANGAN NEGERI (UNIT PINJAMAN)

**Maklumat Permohonan**

Jenis Urusniaga : BK1101 - PEMBATALAN PINJAMAN

No. Gaji/No. KP Baru : 1

No. Akaun Pinjaman : 1

Jenis Akaun : 1

Nama : 1

Jumlah Pinjaman (RM) : 1

Tempoh Pembayaran Balik (Bulan) : 1

Ansuran Bulanan (RM) : 1

Status Pinjaman : 1

Tarikh Kelulusan : 1

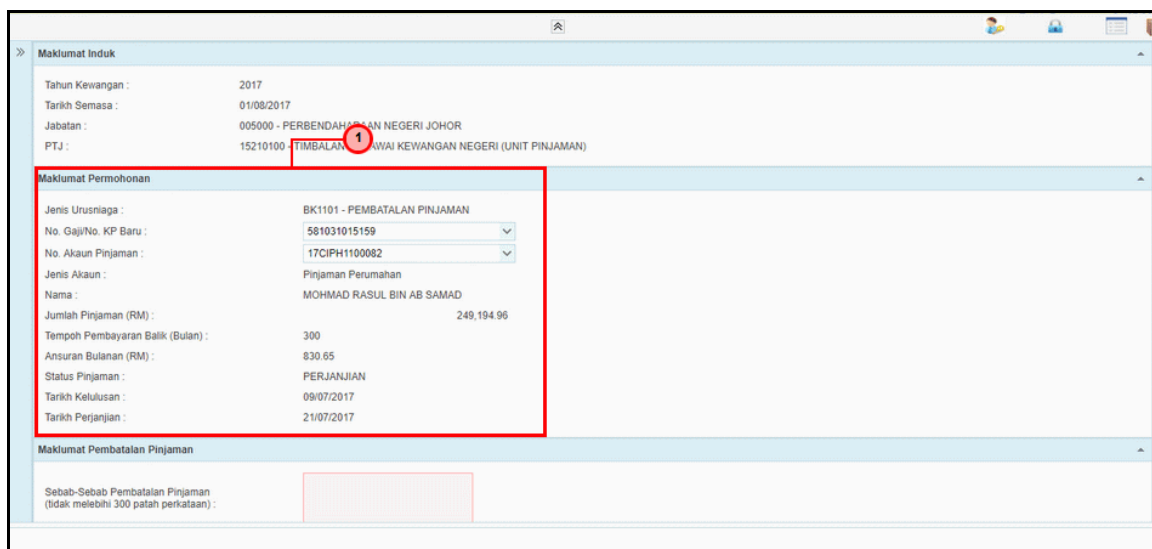
Tarikh Perjanjian : 1

**Maklumat Pembatalan Pinjaman**

Sebab-Sebab Pembatalan Pinjaman (tidak melebihi 300 patah perkataan) :

Langkah	Tindakan	Catatan
1	Pilih maklumat daripada senarai <b>No Akaun Pinjaman</b> .	

## 8. Skrin Penyediaan – Proses Pembatalan Pinjaman dipaparkan.



**Maklumat Induk**

Tahun Kewangan : 2017  
 Tarikh Semasa : 01/08/2017  
 Jabatan : 005000 - PERBENDAHAWATAN NEGERI JOHOR  
 PTJ : 15210100 - **TIMBALAN** (UNIT PINJAMAN)

**Maklumat Permohonan**

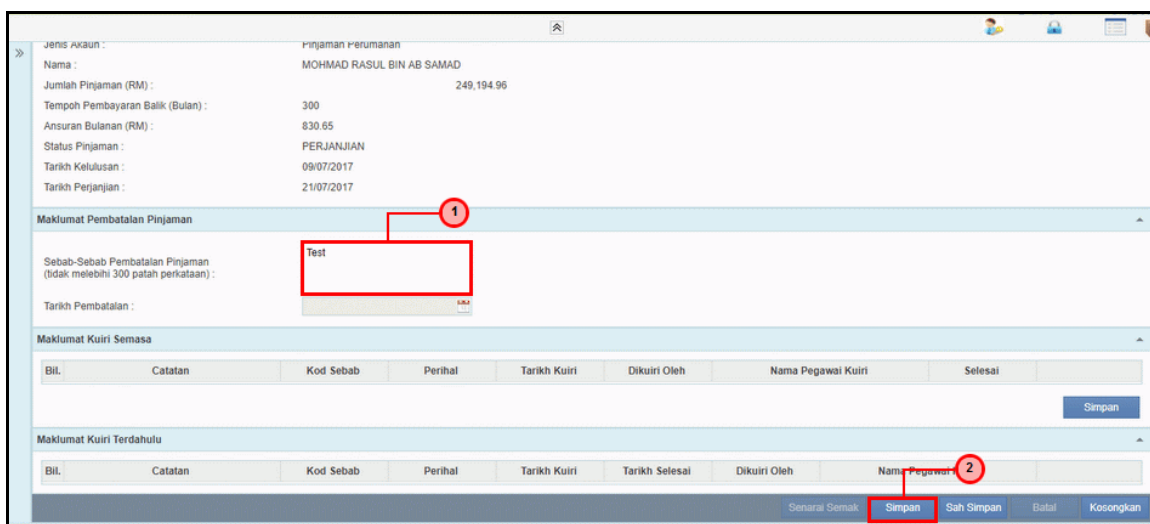
Jenis Urusniaga : BK1101 - PEMBATALAN PINJAMAN  
 No. Gaji/No. KP Baru : 581031015159  
 No. Akaun Pinjaman : 17CIPH1100082  
 Jenis Akaun : Pinjaman Perumahan  
 Nama : MOHMAD RASUL BIN AB SAMAD  
 Jumlah Pinjaman (RM) : 249,194.96  
 Tempoh Pembayaran Balik (Bulan) : 300  
 Ansuran Bulanan (RM) : 830.65  
 Status Pinjaman : PERJANJIAN  
 Tarikh Kelulusan : 09/07/2017  
 Tarikh Perjanjian : 21/07/2017

**Maklumat Pembatalan Pinjaman**

Sebab-Sebab Pembatalan Pinjaman (tidak melebihi 300 patah perkataan) :

Langkah	Tindakan	Catatan
1	Sistem akan memaparkan maklumat pada panel <b>Maklumat Permohonan</b>	

## 9. Skrin Penyediaan – Proses Pembatalan Pinjaman dipaparkan.



Jenis Akaun : pinjaman perumahan  
 Nama : MOHMAD RASUL BIN AB SAMAD  
 Jumlah Pinjaman (RM) : 249,194.96  
 Tempoh Pembayaran Balik (Bulan) : 300  
 Ansuran Bulanan (RM) : 830.65  
 Status Pinjaman : PERJANJIAN  
 Tarikh Kelulusan : 09/07/2017  
 Tarikh Perjanjian : 21/07/2017

**Maklumat Pembatalan Pinjaman**

Sebab-Sebab Pembatalan Pinjaman (tidak melebihi 300 patah perkataan) : **Test**

Tarikh Pembatalan :

**Maklumat Kuiri Semasa**

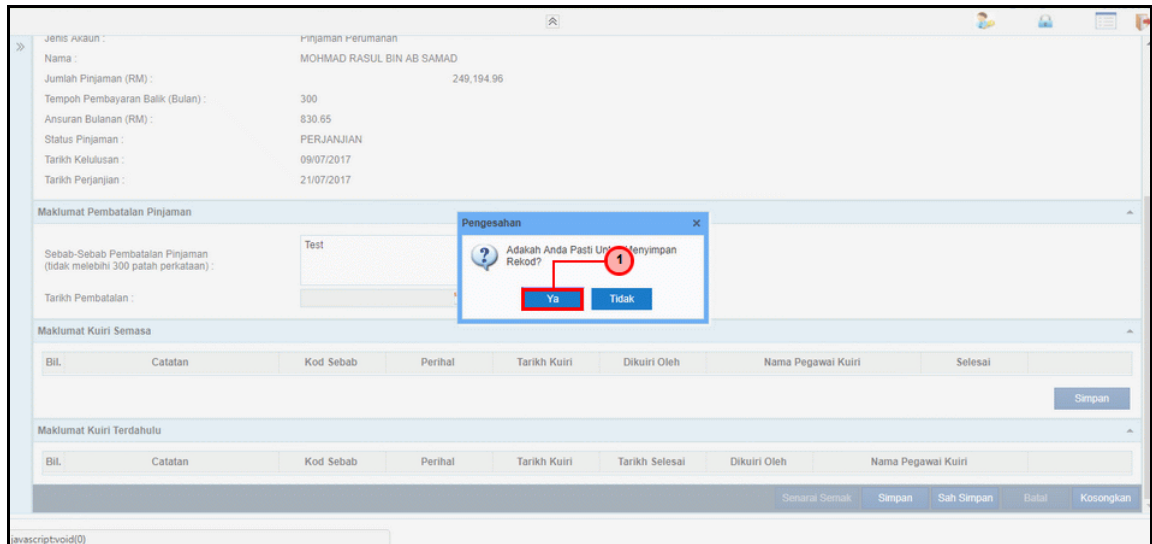
Bil.	Catatan	Kod Sebab	Perihal	Tarikh Kuiri	Dikuiri Oleh	Nama Pegawai Kuiri	Selesai
Simpan							

**Maklumat Kuiri Terdahulu**

Bil.	Catatan	Kod Sebab	Perihal	Tarikh Kuiri	Tarikh Selesai	Dikuiri Oleh	Nama Pegawai Kuiri
Simpan Sah Simpan Batalkan Kosongkan							

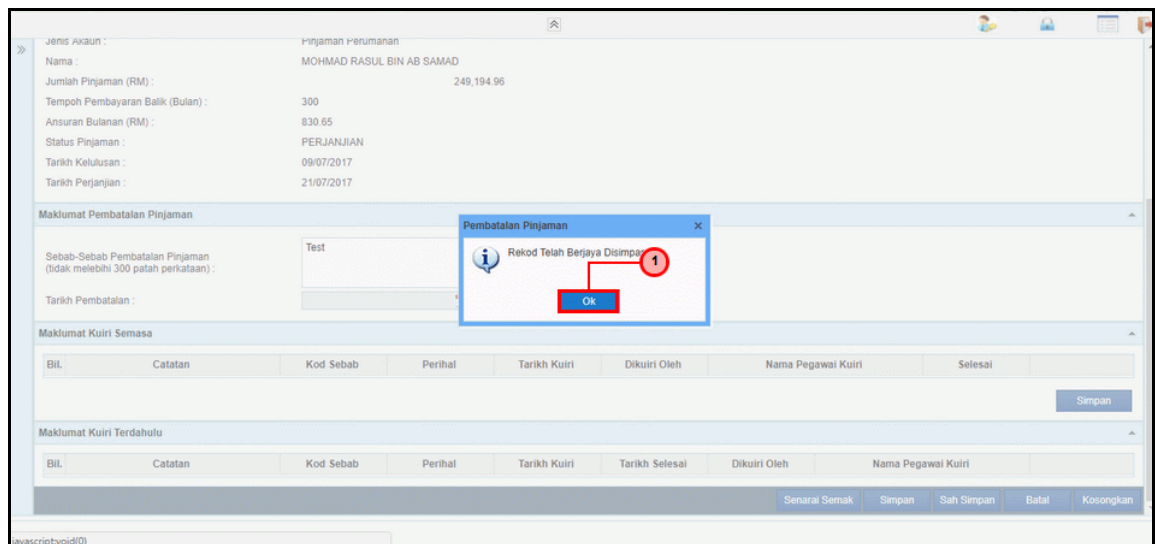
Langkah	Tindakan	Catatan
1	Kunci masuk maklumat pada medan <b>Sebab-Sebab Pembatalan Pinjaman</b> .	
2	Klik pada butang <b>Simpan</b> .	

10. Skrin Penyediaan – Proses Pembatalan Pinjaman dipaparkan.



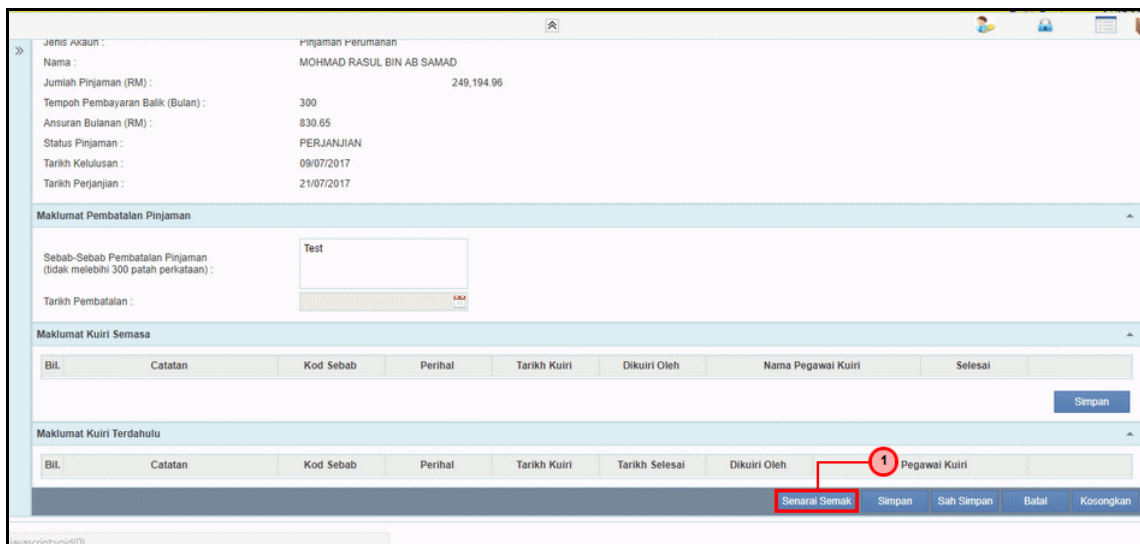
Langkah	Tindakan	Catatan
1	Klik pada butang <b>Ya</b> .	

11. Skrin iSPEKS - Google Chrome dipaparkan.



Langkah	Tindakan	Catatan
1	Klik pada butang <b>Ok</b> .	

## 12. Skrin Penyediaan – Proses Pembatalan Pinjaman dipaparkan.



Jenis Akaun : Pinjaman Perumahan  
 Nama : MOHAMAD RASUL BIN AB SAMAD  
 Jumlah Pinjaman (RM) : 249,194.96  
 Tempoh Pembayaran Balik (Bulan) : 300  
 Ansuran Bulanan (RM) : 830.65  
 Status Pinjaman : PERJANJIAN  
 Tarikh Kelulusan : 09/07/2017  
 Tarikh Perjanjian : 21/07/2017

Maklumat Pembatalan Pinjaman

Sebab-Sebab Pembatalan Pinjaman (tidak melebihi 300 patah perkataan) :   
 Tarikh Pembatalan :

Maklumat Kuiri Semasa

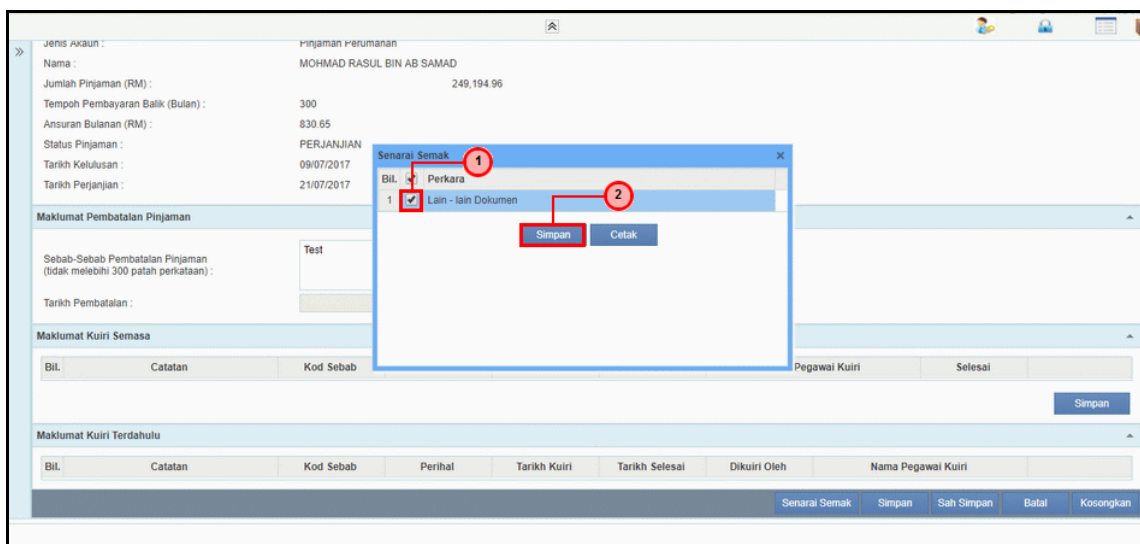
Bil.	Catatan	Kod Sebab	Perihal	Tarikh Kuiri	Dikuiri Oleh	Nama Pegawai Kuiri	Selesai
<input type="button" value="Simpan"/>							

Maklumat Kuiri Terdahulu

Bil.	Catatan	Kod Sebab	Perihal	Tarikh Kuiri	Tarikh Selesai	Dikuiri Oleh	1 Pegawai Kuiri
<input type="button" value="Senarai Semak"/> <input type="button" value="Simpan"/> <input type="button" value="Sah Simpan"/> <input type="button" value="Batal"/> <input type="button" value="Kosongkan"/>							

Langkah	Tindakan	Catatan
1	Klik pada butang <b>Senarai Semak</b> .	

## 13. Skrin Penyediaan – Proses Pembatalan Pinjaman dipaparkan.



Jenis Akaun : Pinjaman Perumahan  
 Nama : MOHAMAD RASUL BIN AB SAMAD  
 Jumlah Pinjaman (RM) : 249,194.96  
 Tempoh Pembayaran Balik (Bulan) : 300  
 Ansuran Bulanan (RM) : 830.65  
 Status Pinjaman : PERJANJIAN  
 Tarikh Kelulusan : 09/07/2017  
 Tarikh Perjanjian : 21/07/2017

Maklumat Pembatalan Pinjaman

Sebab-Sebab Pembatalan Pinjaman (tidak melebihi 300 patah perkataan) :   
 Tarikh Pembatalan :

Maklumat Kuiri Semasa

Bil.	Catatan	Kod Sebab	Perihal	Tarikh Kuiri	Tarikh Selesai	Dikuiri Oleh	Nama Pegawai Kuiri
<input type="button" value="Simpan"/>							

Maklumat Kuiri Terdahulu

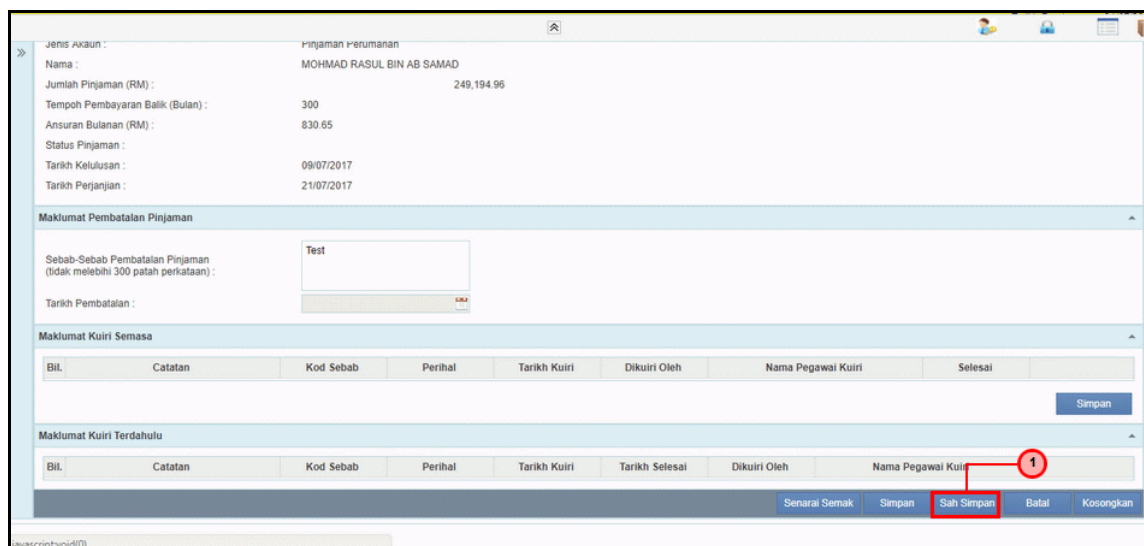
Bil.	Catatan	Kod Sebab	Perihal	Tarikh Kuiri	Tarikh Selesai	Dikuiri Oleh	Nama Pegawai Kuiri
<input type="button" value="Senarai Semak"/> <input type="button" value="Simpan"/> <input type="button" value="Sah Simpan"/> <input type="button" value="Batal"/> <input type="button" value="Kosongkan"/>							

**Senarai Semak**

Bil.	Perkara
1	<input checked="" type="checkbox"/> Lain - lain Dokumen

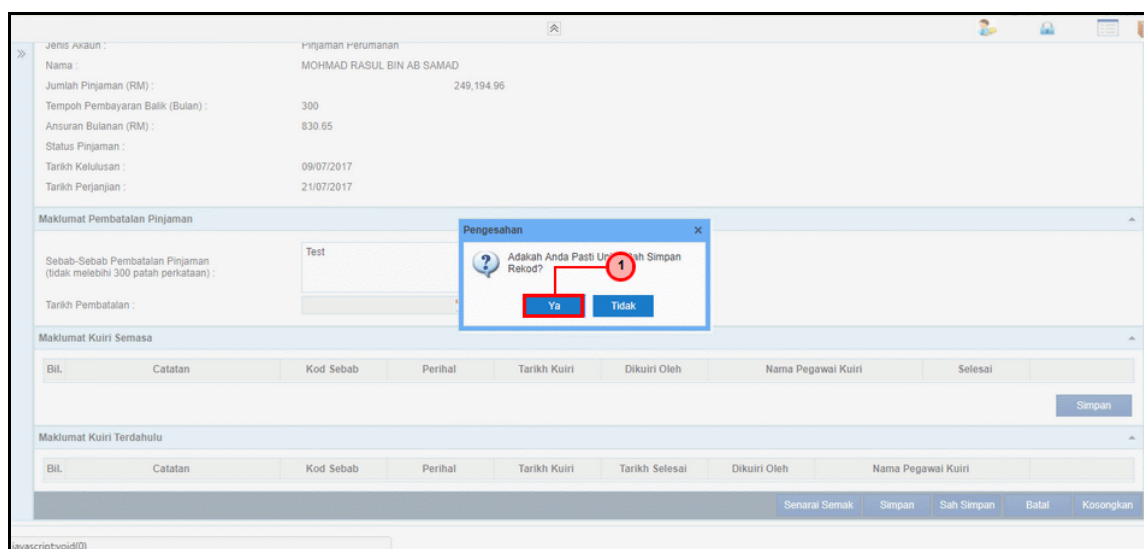
Langkah	Tindakan	Catatan
1	Tandakan pada perkara yang berkaitan	
2	Klik pada butang <b>Simpan</b> .	

#### 14. Skrin Penyediaan – Proses Pembatalan Pinjaman dipaparkan.



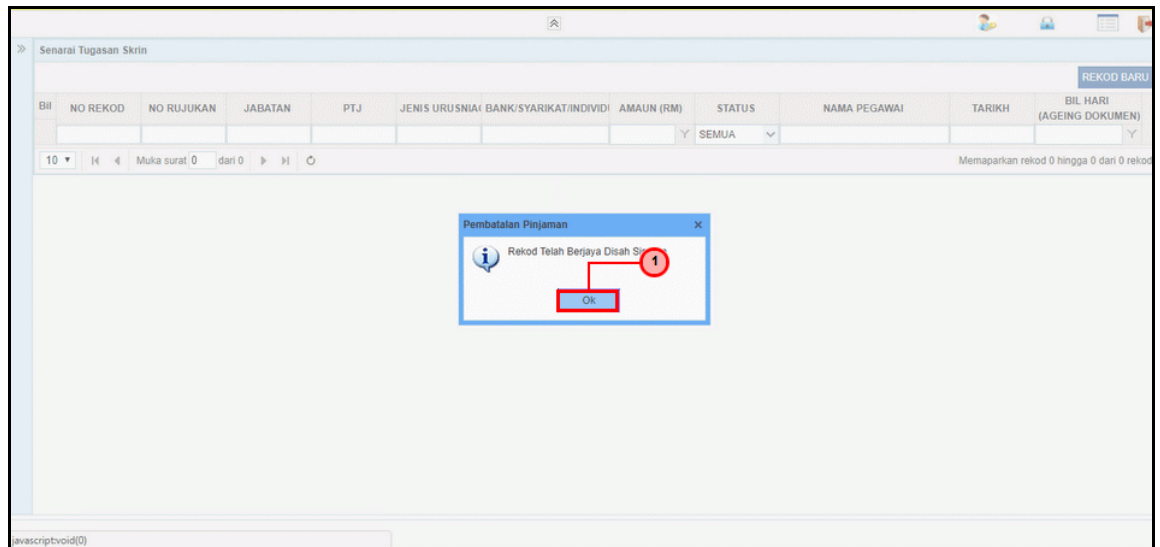
Langkah	Tindakan	Catatan
1	Klik pada butang <b>Sah Simpan</b> .	

#### 15. Skrin Penyediaan – Proses Pembatalan Pinjaman dipaparkan.



Langkah	Tindakan	Catatan
1	Klik pada butang <b>Ya</b> .	

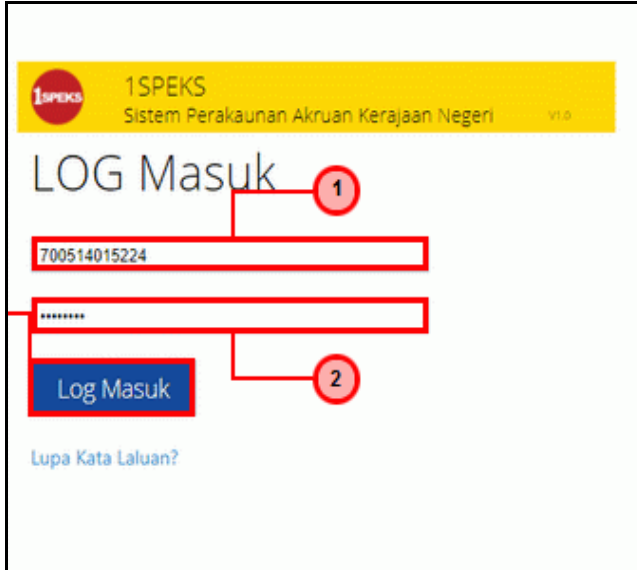
16. Skrin **Penyediaan – Proses Pembatalan Pinjaman** dipaparkan.



Langkah	Tindakan	Catatan
1	Klik pada butang <b>OK</b> . Tamat proses penyediaan Proses Pembatalan Pinjaman.	

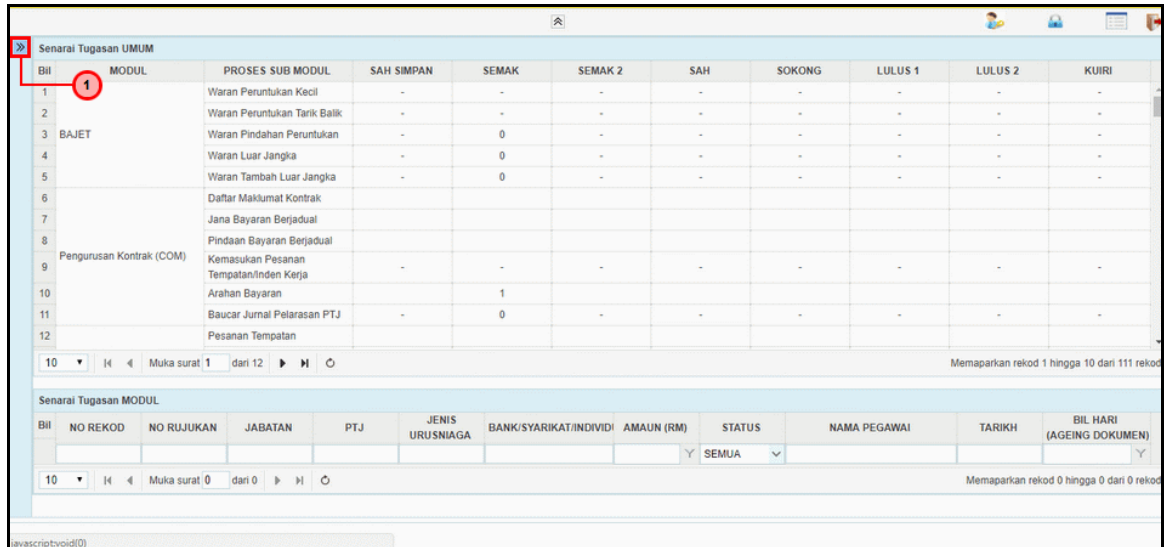
## 2.2 Skrin Penyemak

1. Skrin **Log Masuk Aplikasi iSPEKS** dipaparkan.




Langkah	Tindakan	Catatan
1	Klik untuk masukkan <b>No Kad Pengenalan</b> .	
2	Klik untuk masukkan <b>Kata Laluan</b> .	
3	Klik pada butang <b>Log Masuk</b> .	

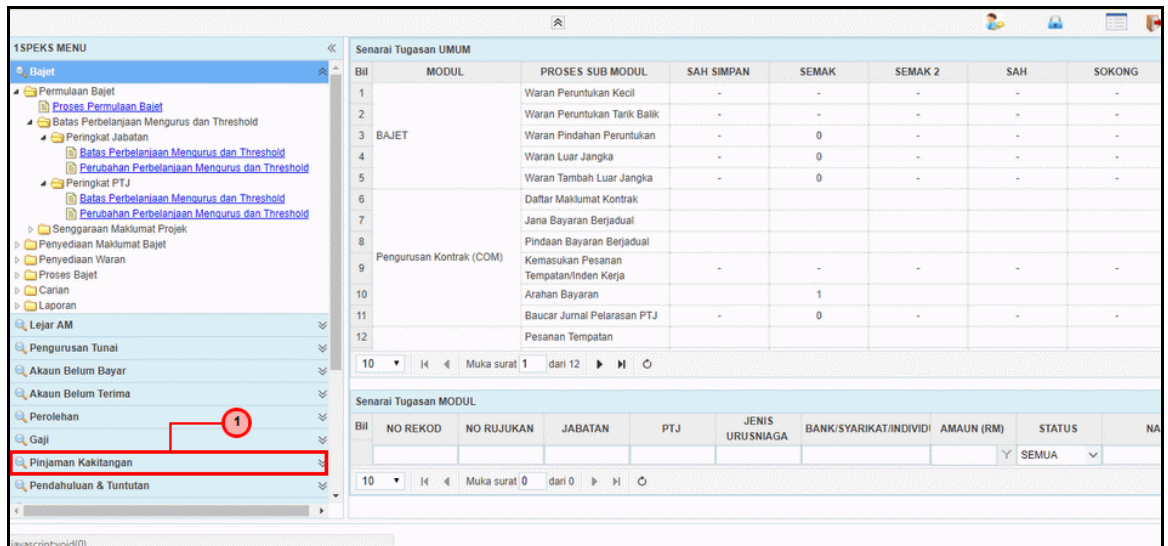
## 2. Skrin iSPEKS - Utama dipaparkan.



Bil	MODUL	PROSES SUB MODUL	SAH SIMPAN	SEMAK	SEMAK 2	SAH	SOKONG	LULUS 1	LULUS 2	KUIRI
1		Waran Peruntukan Kecil	-	-	-	-	-	-	-	-
2		Waran Peruntukan Tarik Balik	-	-	-	-	-	-	-	-
3	BAJET	Waran Pindahan Peruntukan	-	0	-	-	-	-	-	-
4		Waran Luar Jangka	-	0	-	-	-	-	-	-
5		Waran Tambah Luar Jangka	-	0	-	-	-	-	-	-
6		Daftar Maklumat Kontrak								
7		Jana Bayaran Berjadual								
8		Pindaan Bayaran Berjadual								
9	Pengurusan Kontrak (COM)	Kemasukan Pesanan Tempatan/Inden Kerja	-	-	-	-	-	-	-	-
10		Arahan Bayaran		1						
11		Baucar Jurnal Pelarasan PTJ	-	0	-	-	-	-	-	-
12		Pesanan Tempatan								

Langkah	Tindakan	Catatan
1	Klik pada ikon  untuk paparan menu .	

## 3. Skrin iSPEKS - Utamaipaparkan.

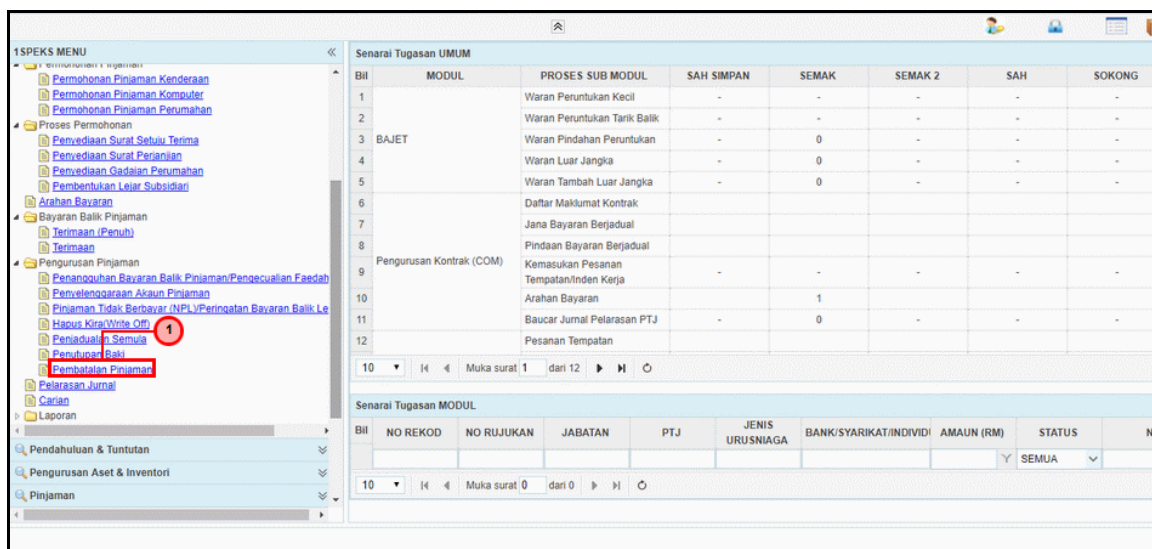


Bil	MODUL	PROSES SUB MODUL	SAH SIMPAN	SEMAK	SEMAK 2	SAH	SOKONG
1		Waran Peruntukan Kecil	-	-	-	-	-
2		Waran Peruntukan Tarik Balik	-	-	-	-	-
3	BAJET	Waran Pindahan Peruntukan	-	0	-	-	-
4		Waran Luar Jangka	-	0	-	-	-
5		Waran Tambah Luar Jangka	-	0	-	-	-
6		Daftar Maklumat Kontrak					
7		Jana Bayaran Berjadual					
8		Pindaan Bayaran Berjadual					
9	Pengurusan Kontrak (COM)	Kemasukan Pesanan Tempatan/Inden Kerja	-	-	-	-	-
10		Arahan Bayaran		1			
11		Baucar Jurnal Pelarasan PTJ	-	0	-	-	-
12		Pesanan Tempatan					

Langkah	Tindakan	Catatan
1	Klik pada panel <b>Pinjaman Kakitangan</b> .	



#### 4. Skrin iSPEKS - Utama dipaparkan.



**iSPEKS MENU**

- Permohonan Pinjaman Kenderaan
- Permohonan Pinjaman Komputer
- Permohonan Pinjaman Perumahan
- Proses Permohonan
  - Penyediaan Surat Setuju Terima
  - Penyediaan Surat Perjanjian
  - Penyediaan Gadaian Perumahan
  - Pembentukan Lejar Subsidiari
- Arahan Bayaran
  - Bayaran Balik Pinjaman
  - Terimaan (Penubuh)
  - Terimaan
- Pengurusan Pinjaman
  - Penanagihan Bayaran Balik Pinjaman/Pengacualian Faedah
  - Penyelenggaraan Akaun Pinjaman
  - Pinjaman Tidak Berbayar (NPL)/Peringatan Bayaran Balik Le
  - Hapus Kira/Write Off
  - Penjadualan Semula
  - Penutupan Baki
  - Pembatalan Pinjaman**
  - Pelarasan Jurnal
  - Carian
  - Laporan
- Pendahuluan & Tuntutan
- Pengurusan Aset & Inventori
- Pinjaman

**Senarai Tugas UMUM**

Bil	MODUL	PROSES SUB MODUL	SAH SIMPAN	SEMAK	SEMAK 2	SAH	SOKONG
1		Waran Peruntukan Kecil	-	-	-	-	-
2		Waran Peruntukan Tarik Balik	-	-	-	-	-
3	BAJET	Waran Pindahan Peruntukan	-	0	-	-	-
4		Waran Luar Jangka	-	0	-	-	-
5		Waran Tambah Luar Jangka	-	0	-	-	-
6		Daftar Maklumat Kontrak					
7		Jana Bayaran Berjadual					
8		Pindaan Bayaran Berjadual					
9	Pengurusan Kontrak (COM)	Kemasukan Pesanan Tempatan/Inden Kerja	-	-	-	-	-
10		Arahan Bayaran		1			
11		Baucar Jurnal Pelarasan PTJ	-	0	-	-	-
12		Pesanan Tempatan					

10 Muka surat 1 dari 12

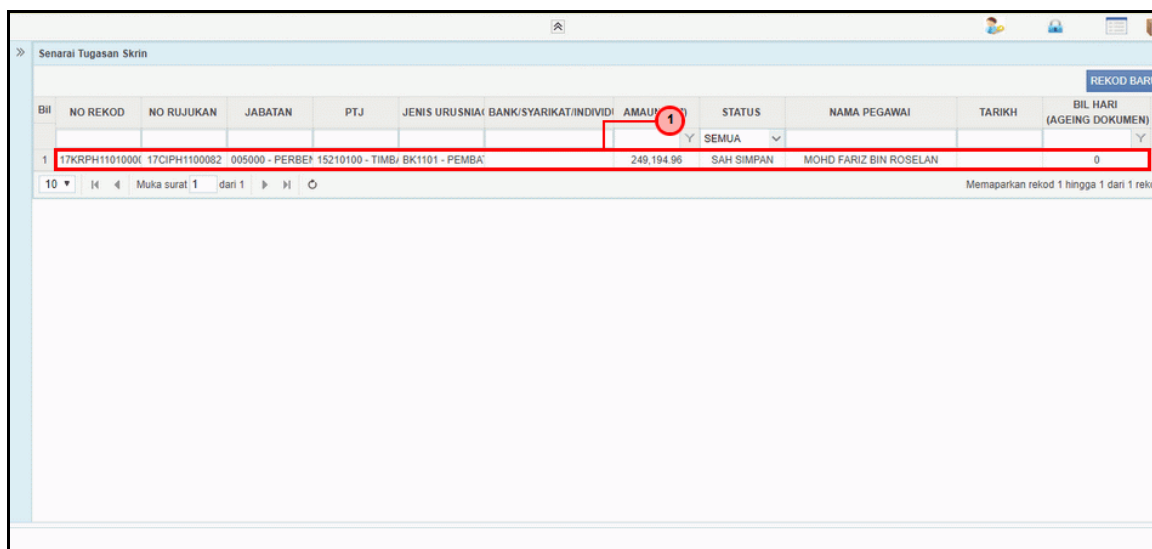
**Senarai Tugas MODUL**

Bil	NO REKOD	NO RUJUKAN	JABATAN	PTJ	JENIS URUS NIAGA	BANK/SYARIKAT/INDIVIDU	AMAUN (RM)	STATUS	NA
10								SEMUA	

10 Muka surat 0 dari 0

Langkah	Tindakan	Catatan
1	Klik pada panel <b>Pembatalan Pinjaman</b> .	

#### 5. Skrin Semakan – Proses Pembatalan Pinjaman dipaparkan.



**Senarai Tugas Skrin**

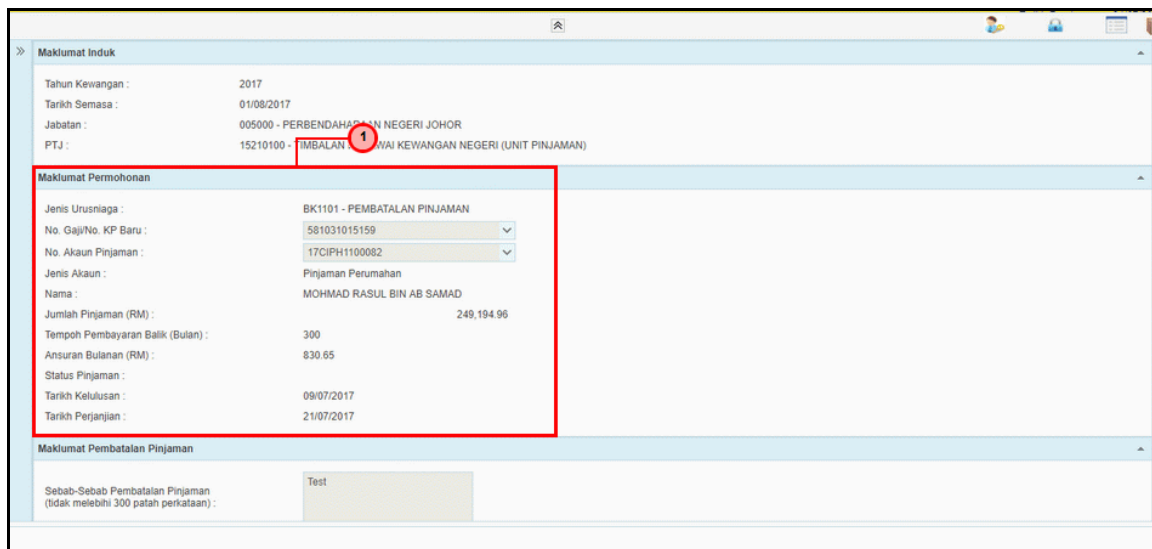
Bil	NO REKOD	NO RUJUKAN	JABATAN	PTJ	JENIS URUS NIAGA	BANK/SYARIKAT/INDIVIDU	AMAUN	STATUS	NAMA PEGAWAI	TARIKH	BIL HARI (AGEING DOKUMEN)
1	17KRPH11010000	17CIPH1100002	005000 - PERBE	15210100 - TIMB	BK1101 - PEMBA		249,194.96	SAH SIMPAN	MOHD FARIZ BIN ROSELAN		0

10 Muka surat 1 dari 1

Memaparkan rekod 1 hingga 1 dari 1 rekod

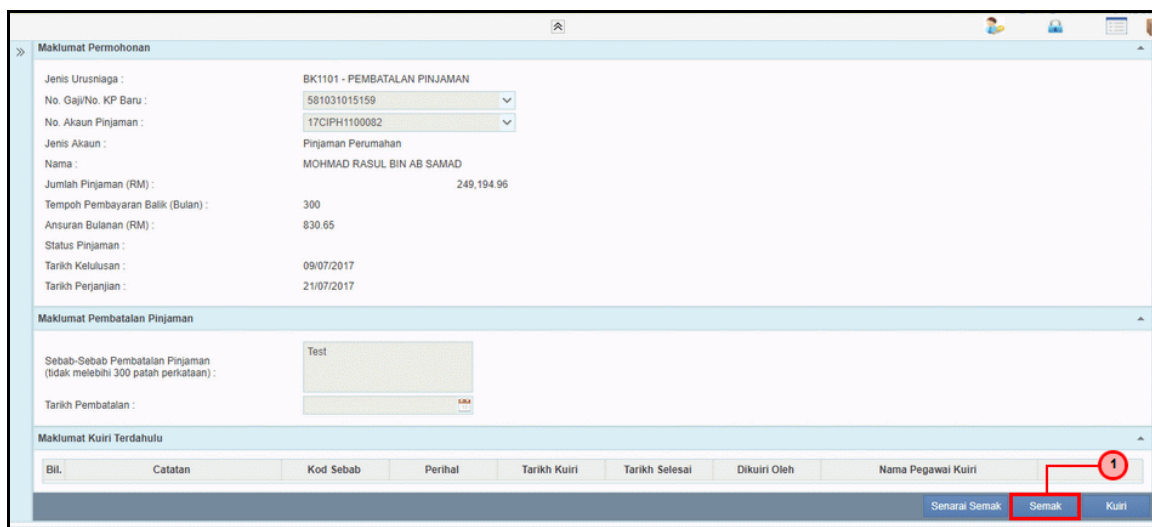
Langkah	Tindakan	Catatan
1	Double klik pada rekod yang hendak disemak	

## 6. Skrin Semakan – Proses Pembatalan Pinjaman dipaparkan.



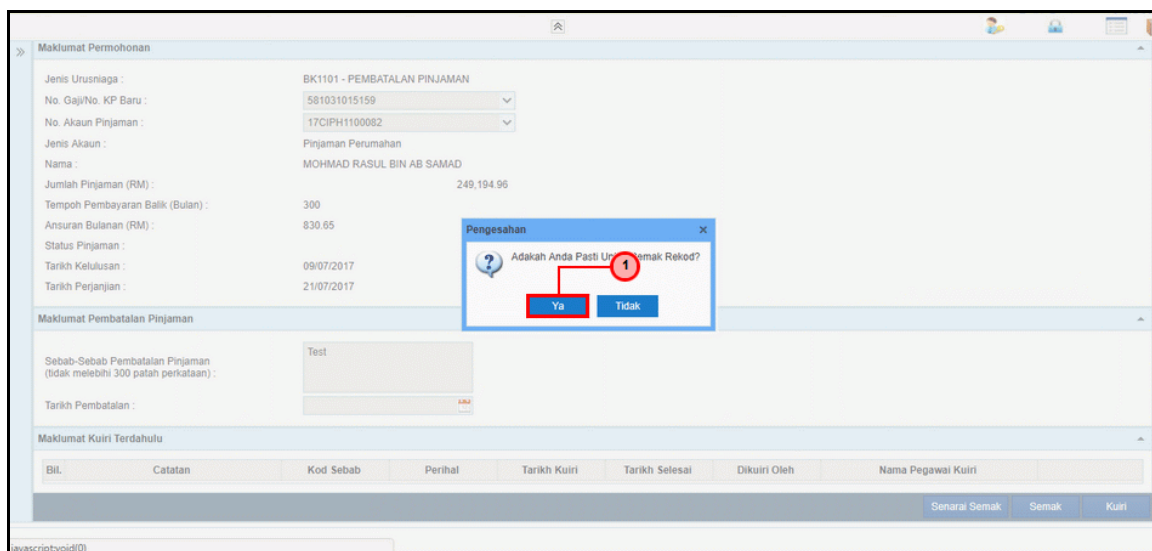
Langkah	Tindakan	Catatan
1	Sistem akan memaparkan maklumat pada panel <b>Maklumat Permohonan</b>	

## 7. Skrin Semakan – Proses Pembatalan Pinjaman dipaparkan..



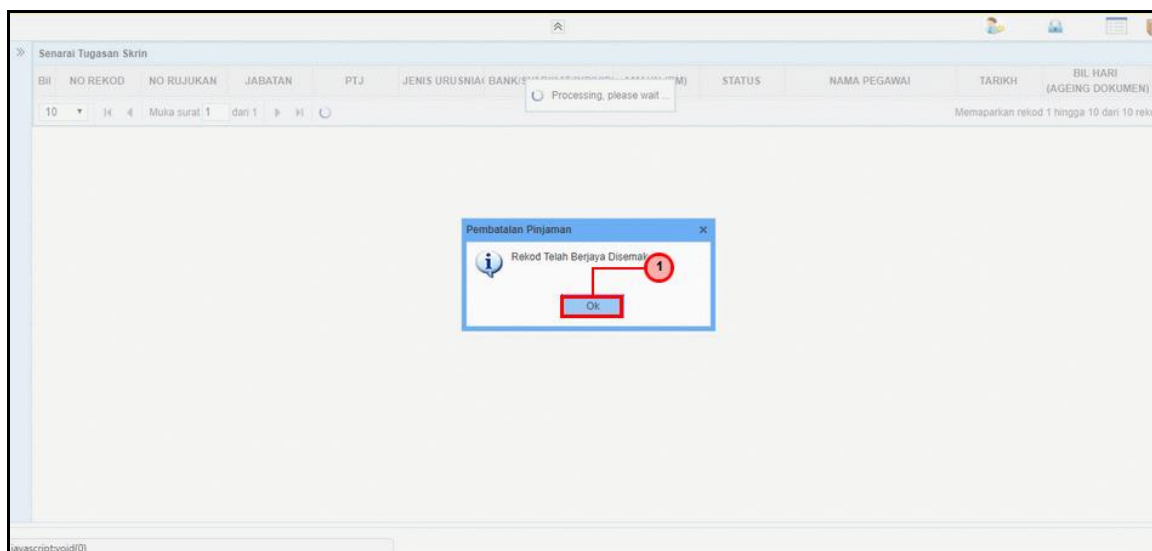
Langkah	Tindakan	Catatan
1	Klik pada butang <b>Semak</b> .	

## 8. Skrin Semakan – Proses Pembatalan Pinjaman dipaparkan.



Langkah	Tindakan	Catatan
1	Klik pada butang <b>Ya</b> .	

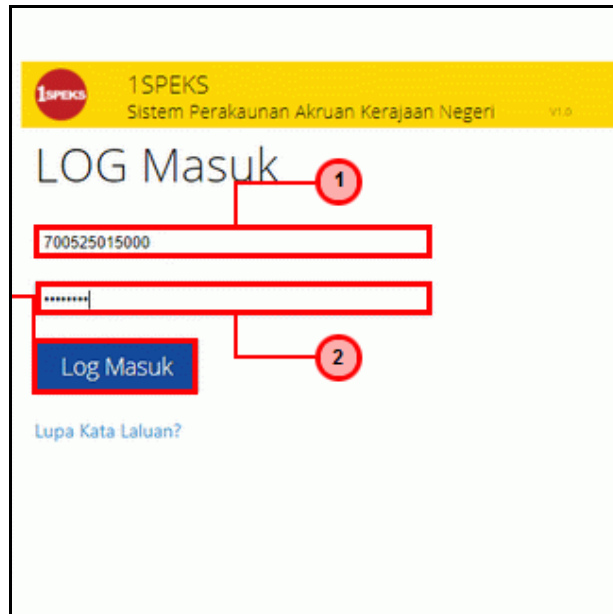
## 9. Skrin Semakan – Proses Pembatalan Pinjaman dipaparkan.



Langkah	Tindakan	Catatan
1	Klik pada butang <b>Ok</b> . Tamat proses semakan Proses Pembatalan Pinjaman	

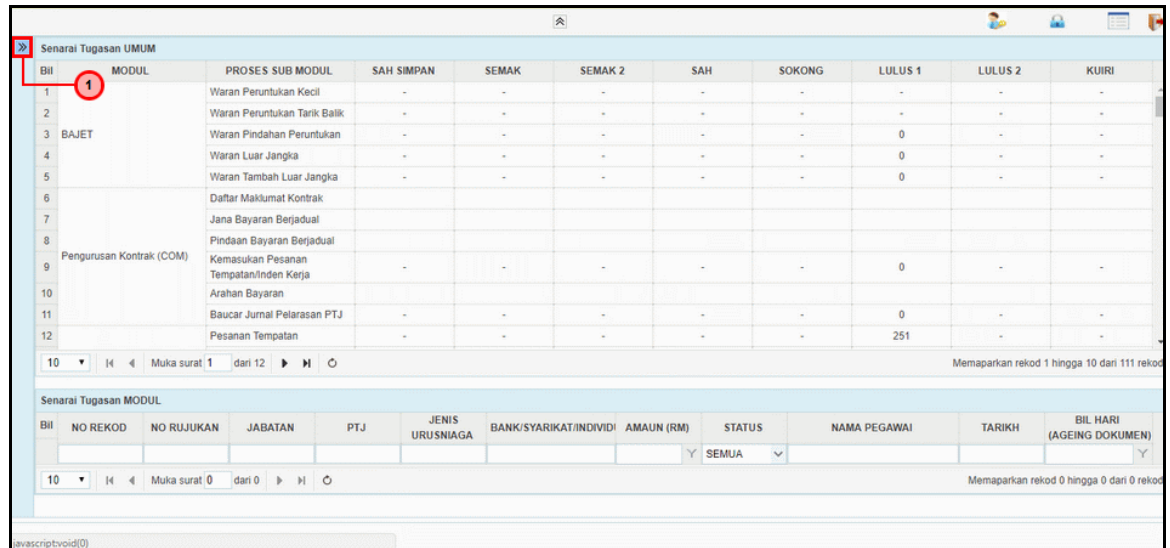
## 2.3 Skrin Pelulus

1. Skrin **Log Masuk Aplikasi iSPEKS** dipaparkan.




Langkah	Tindakan	Catatan
1	Klik untuk masukkan <b>No Kad Pengenalan</b> .	
2	Klik untuk masukkan <b>Kata Laluan</b> .	
3	Klik pada butang <b>Log Masuk</b> .	

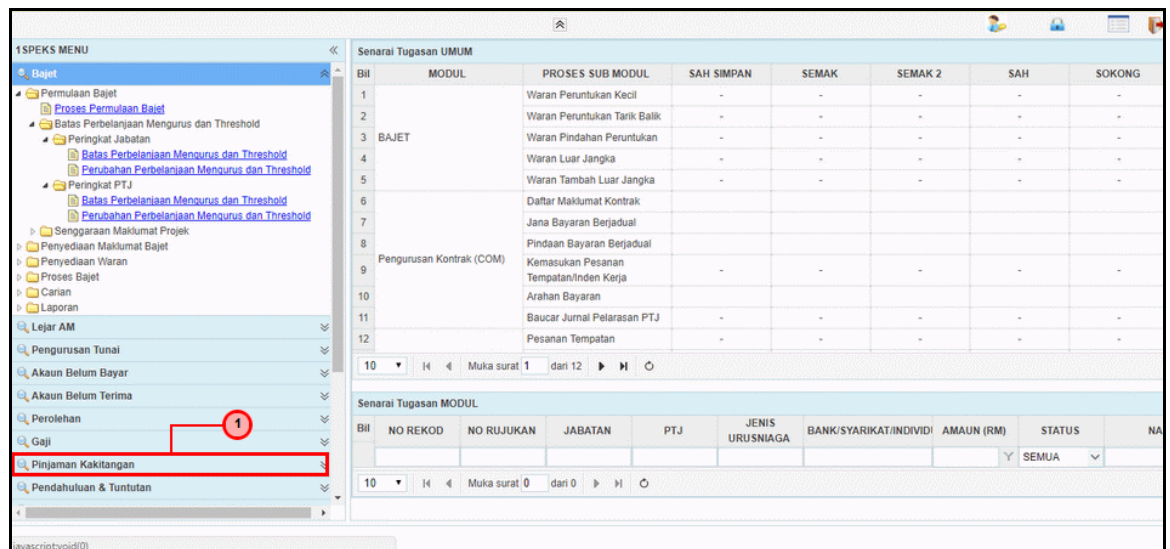
2. Skrin iSPEKS - Utama dipaparkan.



Bil	MODUL	PROSES SUB MODUL	SAH SIMPAN	SEMAK	SEMAK 2	SAH	SOKONG	LULUS 1	LULUS 2	KUIRI
1		Waran Peruntukan Kecil	-	-	-	-	-	-	-	-
2		Waran Peruntukan Tarik Balik	-	-	-	-	-	-	-	-
3	BAJET	Waran Pindahan Peruntukan	-	-	-	-	-	0	-	-
4		Waran Luar Jangka	-	-	-	-	-	0	-	-
5		Waran Tambah Luar Jangka	-	-	-	-	-	0	-	-
6		Daftar Maklumat Kontrak								
7		Jana Bayaran Berjadual								
8		Pindaan Bayaran Berjadual								
9	Pengurusan Kontrak (COM)	Kemasukan Pesanan Tempatan/Inden Kerja	-	-	-	-	-	0	-	-
10		Arahan Bayaran								
11		Baucar Jurnal Pelarasan PTJ	-	-	-	-	-	0	-	-
12		Pesanan Tempatan	-	-	-	-	-	251	-	-

Langkah	Tindakan	Catatan
1	Klik pada ikon  untuk paparan menu .	

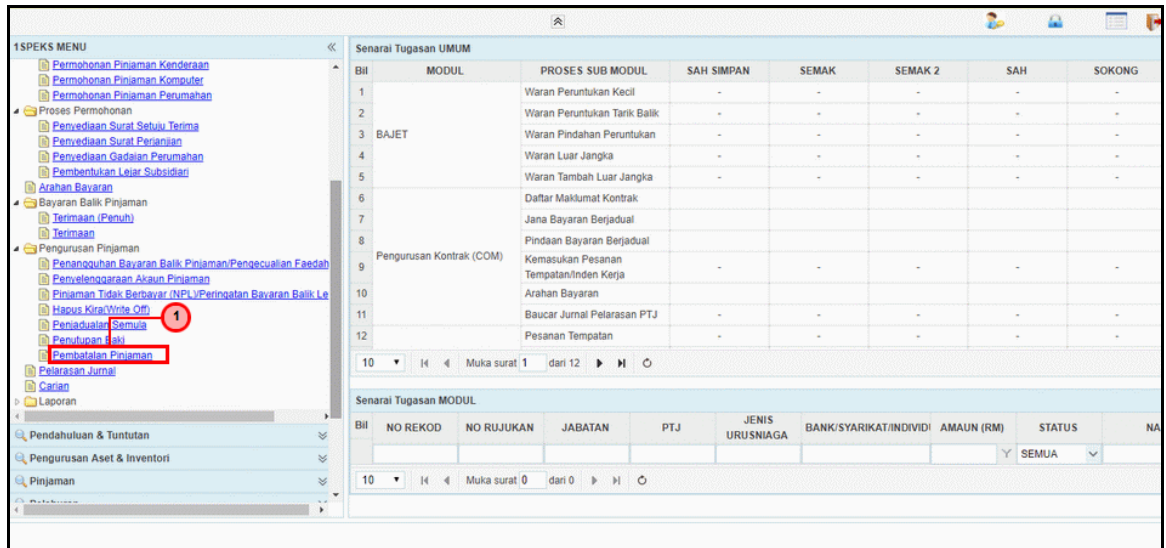
3. Skrin iSPEKS - Utama dipaparkan.



Bil	MODUL	PROSES SUB MODUL	SAH SIMPAN	SEMAK	SEMAK 2	SAH	SOKONG
1		Waran Peruntukan Kecil	-	-	-	-	-
2		Waran Peruntukan Tarik Balik	-	-	-	-	-
3	BAJET	Waran Pindahan Peruntukan	-	-	-	-	-
4		Waran Luar Jangka	-	-	-	-	-
5		Waran Tambah Luar Jangka	-	-	-	-	-
6		Daftar Maklumat Kontrak					
7		Jana Bayaran Berjadual					
8		Pindaan Bayaran Berjadual					
9	Pengurusan Kontrak (COM)	Kemasukan Pesanan Tempatan/Inden Kerja	-	-	-	-	-
10		Arahan Bayaran					
11		Baucar Jurnal Pelarasan PTJ	-	-	-	-	-
12		Pesanan Tempatan	-	-	-	-	-

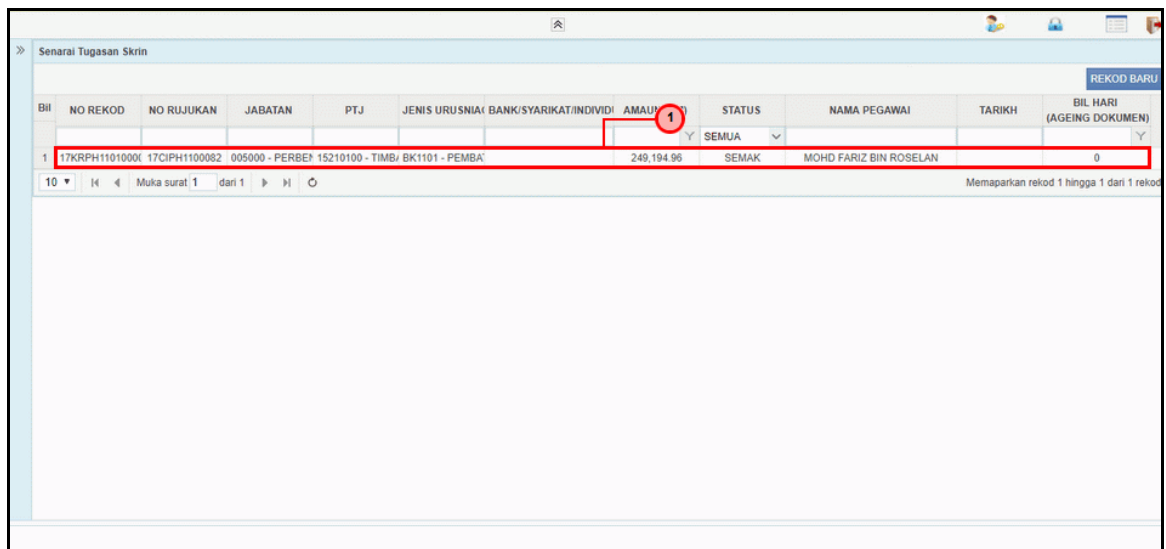
Langkah	Tindakan	Catatan
1	Klik pada panel <b>Pinjaman Kakitangan</b> .	

#### 4. Skrin iSPEKS - Utama dipaparkan.



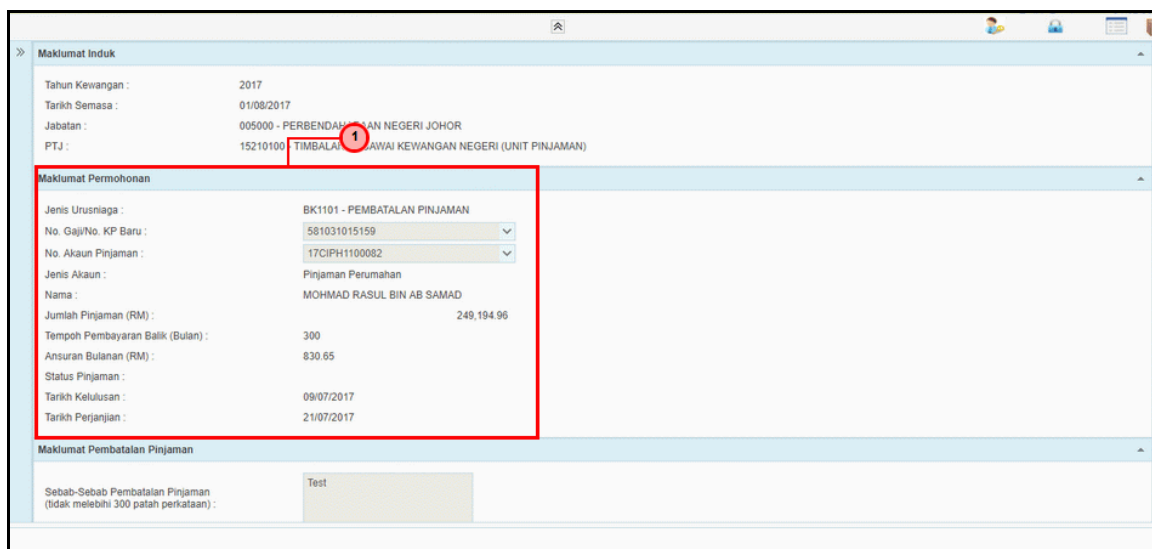
Langkah	Tindakan	Catatan
1	Klik pada panel <b>Pembatalan Pinjaman</b> .	

#### 5. Skrin Kelulusan – Proses Pembatalan Pinjaman dipaparkan.



Langkah	Tindakan	Catatan
1	Double klik pada rekod yang hendak diluluskan	

6. Skrin Kelulusan – Proses Pembatalan Pinjaman dipaparkan.



**Maklumat Induk**

Tahun Kewangan : 2017  
 Tarikh Semasa : 01/08/2017  
 Jabatan : 005000 - PERBENDAHAWATAN NEGERI JOHOR  
 PTJ : 15210100 - TIMBALAN AJAWAI KEWANGAN NEGERI (UNIT PINJAMAN)

**Maklumat Permohonan**

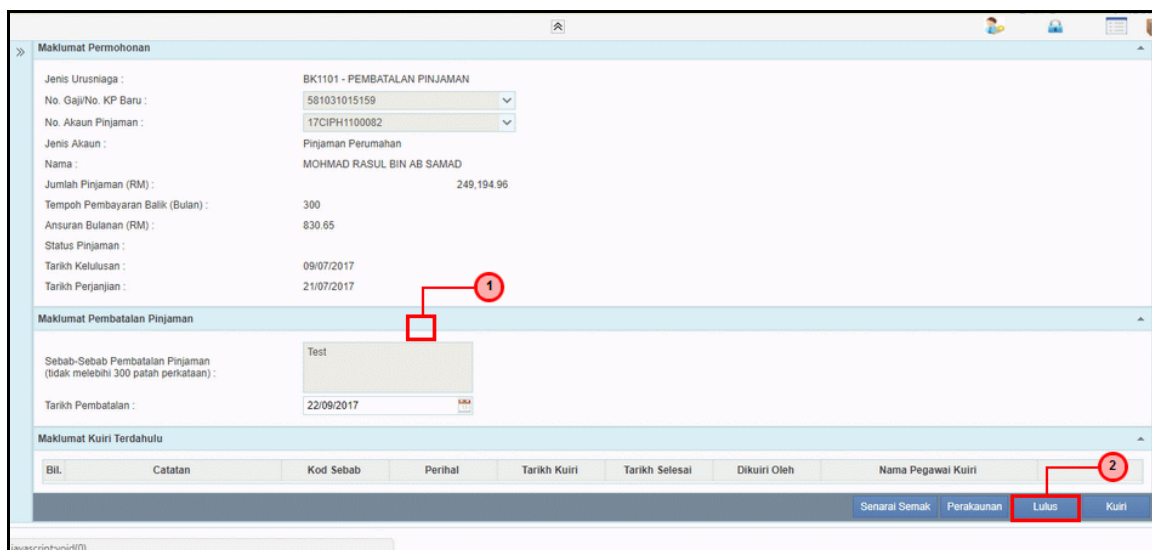
Jenis Urusniaga : BK1101 - PEMBATALAN PINJAMAN  
 No. Gaji/No. KP Baru : 581031015159  
 No. Akaun Pinjaman : 17CIPH1100082  
 Jenis Akaun : Pinjaman Perumahan  
 Nama : MOHAMAD RASUL BIN AB SAMAD  
 Jumlah Pinjaman (RM) : 249,194.96  
 Tempoh Pembayaran Balik (Bulan) : 300  
 Ansuran Bulanan (RM) : 830.65  
 Status Pinjaman :  
 Tarikh Kelulusan : 09/07/2017  
 Tarikh Perjanjian : 21/07/2017

**Maklumat Pembatalan Pinjaman**

Sebab-Sebab Pembatalan Pinjaman (tidak melebihi 300 patah perkataan) : Test

Langkah	Tindakan	Catatan
1	Sistem akan memaparkan maklumat pada medan <b>Maklumat Permohonan</b>	

7. Skrin Kelulusan – Proses Pembatalan Pinjaman dipaparkan.



**Maklumat Permohonan**

Jenis Urusniaga : BK1101 - PEMBATALAN PINJAMAN  
 No. Gaji/No. KP Baru : 581031015159  
 No. Akaun Pinjaman : 17CIPH1100082  
 Jenis Akaun : Pinjaman Perumahan  
 Nama : MOHAMAD RASUL BIN AB SAMAD  
 Jumlah Pinjaman (RM) : 249,194.96  
 Tempoh Pembayaran Balik (Bulan) : 300  
 Ansuran Bulanan (RM) : 830.65  
 Status Pinjaman :  
 Tarikh Kelulusan : 09/07/2017  
 Tarikh Perjanjian : 21/07/2017

**Maklumat Pembatalan Pinjaman**

Sebab-Sebab Pembatalan Pinjaman (tidak melebihi 300 patah perkataan) : Test

Tarikh Pembatalan : 22/09/2017

**Maklumat Kuiri Terdahulu**

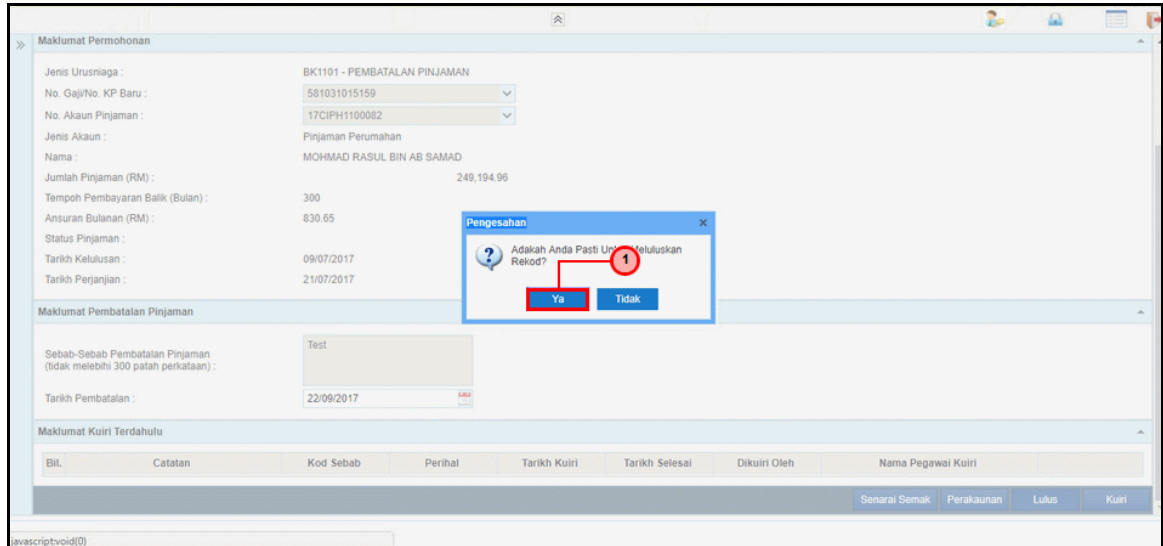
Bil.	Catatan	Kod Sebab	Perihal	Tarikh Kuiri	Tarikh Selesai	Dikuiri Oleh	Nama Pegawai Kuiri

Senarai Semak Perakaunan **Lulus** Kuiri

Langkah	Tindakan	Catatan
1	Klik untuk masukkan <b>Tarikh Permohonan</b> .	
2	Klik pada butang <b>Lulus</b> .	

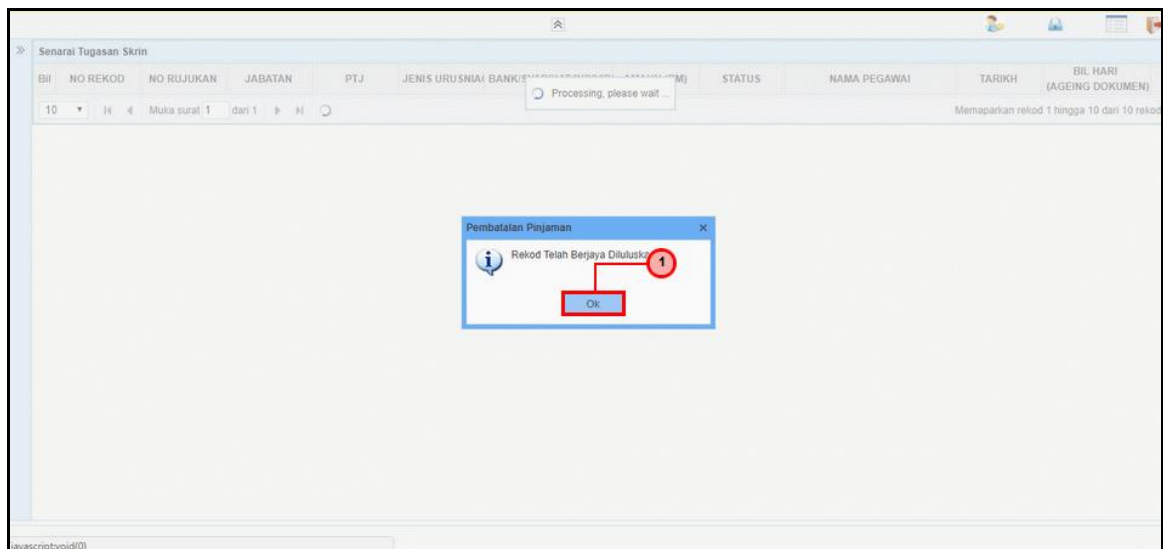


## 8. Skrin Kelulusan – Proses Pembatalan Pinjaman dipaparkan.



Langkah	Tindakan	Catatan
1	Klik pada butang <b>Ya</b> .	

## 9. Skrin Kelulusan – Proses Pembatalan Pinjaman dipaparkan.



Langkah	Tindakan	Catatan
1	Klik pada butang <b>Ok</b> . Tamat proses kelulusan Proses Pembatalan Pinjaman	