



SISTEM PERAKAUNAN AKRUAN KERAJAAN NEGERI (iSPEKS)

USER MANUAL

Pelarasan Jurnal PROC-AIM (Modul: Perolehan)

Untuk

**JABATAN AKAUNTAN
NEGARA MALAYSIA**



TERHAD

Ringkasan Penyerahan	
Penerangan	Objektif dokumen penyediaan Manual Pengguna ini adalah untuk membantu pengguna sistem memahami aliran proses dan merupakan bahan rujukan atau panduan penggunaan sistem iSPEKS ini. Dokumentasi ini juga menerangkan dengan terperinci bagaimana sistem ini berfungsi dan memberi gambaran kepada pengguna bagaimana untuk menggunakan sistem tersebut.
Aliran Kerja atau Aliran Tugas	Sila rujuk lampiran yang disediakan
Kriteria Penerimaan	Tidak berkenaan.
Keputusan Ujian (Jika berkaitan)	Tidak berkenaan.
Komen	Tidak berkenaan.

Pentadbiran dan Pengurusan Dokumen

Semakan Dokumen

No	Versi	Tarikh	Dikemaskini Oleh	Catatan
1	1.0	18/07/2019	Theta Technologies Sdn Bhd	Keluaran Versi 1.0

ISI KANDUNGAN

1.0 GLOSARI.....	4
2.0 PELARASAN JURNAL PROC-AIM	5
2.1 Skrin Penyedia	5
2.2 Skrin Penyemak	20
2.3 Skrin Pengesah	26
2.4 Skrin Pelulus	32

1.0 GLOSARI

Terma	Keterangan Proses
TTSB	Theta Technologies Sdn Bhd
iSPEKS	Sistem Perakaunan Akruan Kerajaan Negeri
JANM	Jabatan Akauntan Negara Malaysia
PROC	Modul Perolehan

2.0 PELARASAN JURNAL PROC-AIM

Pelarasan Jurnal PROC-AIM adalah proses melaraskan kod akaun yang dipilih semasa pembelian aset melalui modul PROC. Ini adalah untuk menyelesaikan isu kesilapan memilih kod akaun di modul PROC, maka jurnal ini dapat membantu menukar kod akaun yang betul untuk tujuan proses mendaftar aset di modul AIM.

2.1 Skrin Penyedia

Skrin ini membenarkan pengguna untuk kunci masuk maklumat bagi melakukan proses Pelarasan Jurnal PROC-AIM.

1. Skrin Log Masuk Aplikasi iSPEKS dipaparkan



Langkah	Tindakan	Catatan
1	Kunci masuk maklumat pada medan No. Kad Pengenalan	
2	Kunci masuk maklumat pada medan Kata Laluan	
3	Klik butang Log Masuk	

2. Skrin Utama iSPEKS dipaparkan

Senarai Tugas UMUM										
Bil	MODUL	PROSES SUB MODUL	SAH SIMPAN	SEMAK	SEMAK 2	SAH	SOKONG	LULUS 1	LULUS 2	KUURI
1	BAJET	Cadangan Projek Baru	-	-	-	-	-	-	-	-
2		Kelulusan Projek Baru	-	-	-	-	-	-	-	-
3		Cadangan Projek Sambungan	-	-	-	-	-	-	-	-
4		Kelulusan Projek Sambungan	-	-	-	-	-	-	-	-
5		Pindaan Maklumat Projek	-	-	-	-	-	-	-	-
6		Waran Perawatan	-	-	-	-	-	-	-	-
7		Waran Peruntukan	-	-	-	-	-	-	-	-
8		Waran Peruntukan Kecil	-	-	-	-	-	-	-	-
9		Waran Peruntukan Tanak Baik	-	-	-	-	-	-	-	-
10		Waran Pindahan Peruntukan	-	-	-	-	-	-	-	-
11		Daftar Maklumat Kontrak	2	5	-	-	-	-	-	-
12		Perubahan Harga Dan Tempoh Kontrak	0	-	-	-	-	-	-	0

10 Muka surat 1 dari 22 Memaparkan rekod 1 hingga 10 dari 213 rekod

Senarai Tugas MODUL							
Bil	NO REKOD	NO RUJUKAN	JABATAN	PTJ	JENIS URUSNIAGA	BANK/SYARIKAT/INDIVIDU	AMAUN (RM)
10	Muka surat 1 dari 1						

Memaparkan rekod 1 hingga 10 dari 10 rekod

3. Skrin Utama iSPEKS dipaparkan

Senarai Tugas UMUM										
Bil	MODUL	PROSES SUB MODUL	SAH SIMPAN	SEMAK	SEMAK 2	SAH	SOKONG	LULUS 1	LULUS 2	KUURI
1	BAJET	Cadangan Projek Baru	-	-	-	-	-	-	-	-
2		Kelulusan Projek Baru	-	-	-	-	-	-	-	-
3		Cadangan Projek Sambungan	-	-	-	-	-	-	-	-
4		Kelulusan Projek Sambungan	-	-	-	-	-	-	-	-
5		Pindaan Maklumat Projek	-	-	-	-	-	-	-	-
6		Waran Perawatan	-	-	-	-	-	-	-	-
7		Waran Peruntukan	-	-	-	-	-	-	-	-
8		Waran Peruntukan Kecil	-	-	-	-	-	-	-	-
9		Waran Peruntukan Tanak Baik	-	-	-	-	-	-	-	-
10		Waran Pindahan Peruntukan	-	-	-	-	-	-	-	-
11		Daftar Maklumat Kontrak	2	5	-	-	-	-	-	-
12		Perubahan Harga Dan Tempoh Kontrak	0	-	-	-	-	-	-	0

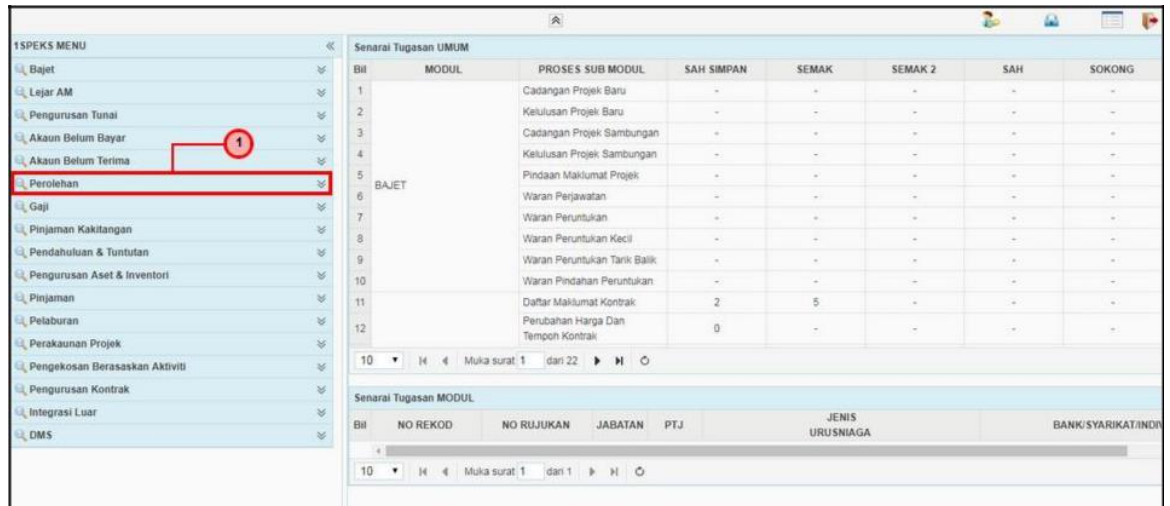
10 Muka surat 1 dari 22 Memaparkan rekod 1 hingga 10 dari 213 rekod

Senarai Tugas MODUL							
Bil	NO REKOD	NO RUJUKAN	JABATAN	PTJ	JENIS URUSNIAGA	BANK/SYARIKAT/INDIVIDU	AMAUN (RM)
10	Muka surat 1 dari 1						

Memaparkan rekod 1 hingga 10 dari 10 rekod

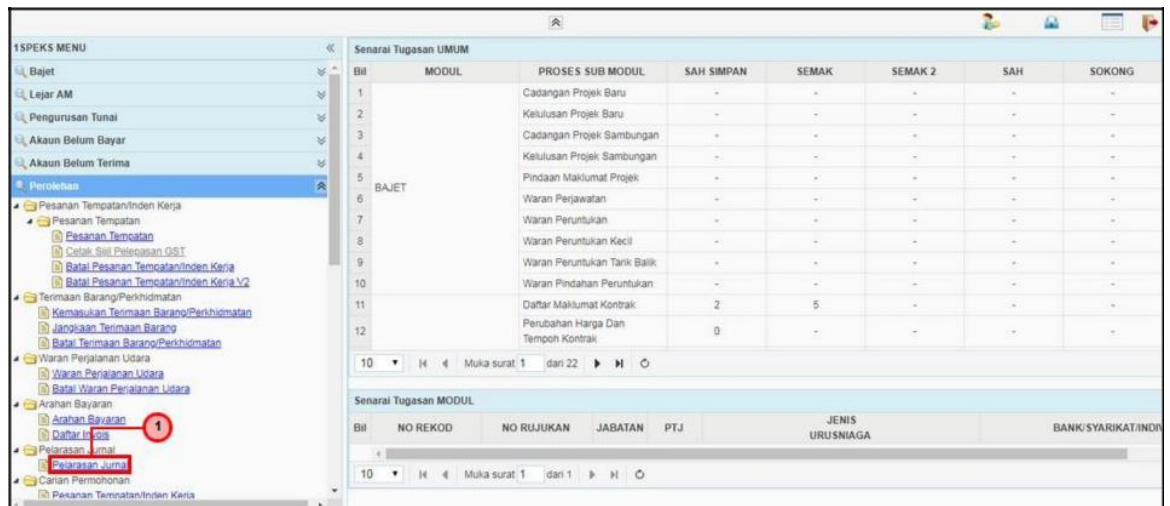
Langkah	Tindakan	Catatan
1	Klik ikon >> untuk paparan menu sisi	

4. Skrin Utama iSPEKS dipaparkan



Langkah	Tindakan	Catatan
1	Klik menu Perolehan	

5. Skrin Utama iSPEKS dipaparkan



Langkah	Tindakan	Catatan
1	Klik menu Pelarasan Jurnal	

6. Skrin Senarai Tugas Skrin dipaparkan

Langkah	Tindakan	Catatan
1	Klik butang Rekod Baru	

7. Skrin Penyedia - Baucar Jurnal dipaparkan

Langkah	Tindakan	Catatan
1	Semak maklumat yang dipaparkan pada panel Maklumat Induk	

8. Skrin Penyedia - Baucar Jurnal dipaparkan

Langkah	Tindakan	Catatan
1	Pada medan Jenis Jurnal, pilih JURNAL NORMAL (ASET BELUM BERDAFTAR TAHUN SEMASA)	

9. Skrin Penyedia - Baucar Jurnal dipaparkan

Langkah	Tindakan	Catatan
1	Pada medan No. Rujukan, pilih dari senarai <i>list down</i>	

10. Skrin Penyedia - Baucar Jurnal dipaparkan

Maklumat Jurnal

Jenis Jurnal: JURNAL NORMAL (ASET BELL)
 Modul: 03 - PEROLEHAN
 No. Baucar Jurnal: 198APT0300029
 No. Rujukan: 198APT0300029
 Perihal: 198APT0300029

Maklumat Terperinci

Bil	Dipertanggung	PTJ	Vot / Dana	Program / Aktiviti	Projek	Setia	Sub Setia	CP	Kod Akaun	Pembayar	PTJ	Debit (RM)	Kredit (RM)
1	002000	00200101	B04	010080					B0335104	002000	00200101	100.00	0.00
2	002000	00200101	B04	010080					B0335104	002000	00200101	0.00	100.00
										Jumlah		100.00	100.00

Maklumat Kuiri Semasa

Bil	Catatan	Kod Sebab	Perihal	Tarikh Kuiri	Dikuiri Oleh	Nama Pegawai Kuiri	Selesai
-----	---------	-----------	---------	--------------	--------------	--------------------	---------

Langkah	Tindakan	Catatan
1	Sistem akan memaparkan maklumat pada panel Maklumat Terperinci berdasarkan No. Rujukan yang dipilih	

11. Skrin Penyedia - Baucar Jurnal dipaparkan

Maklumat Jurnal

Jenis Jurnal: JURNAL NORMAL (ASET BELL)
 Modul: 03 - PEROLEHAN
 No. Baucar Jurnal: 198APT0300029
 No. Rujukan: 198APT0300029
 Perihal: 198APT0300029

Maklumat Terperinci


Bil	Dipertanggung	PTJ	Vot / Dana	Program / Aktiviti	Projek	Setia	Sub Setia	CP	Kod Akaun	Pembayar	PTJ	Debit (RM)	Kredit (RM)
1	002000	00200101	B04	010080					B0335104	002000	00200101	100.00	0.00
2	002000	00200101	B04	010080					B0335104	002000	00200101	0.00	100.00
										Jumlah		100.00	100.00

Maklumat Kuiri Semasa

Bil	Catatan	Kod Sebab	Perihal	Tarikh Kuiri	Dikuiri Oleh	Nama Pegawai Kuiri	Selesai
-----	---------	-----------	---------	--------------	--------------	--------------------	---------

Langkah	Tindakan	Catatan
1	Dwikklik pada salah satu cajline jika ingin membuat pelarasan	

12. Skrin Penyedia - Baucar Jurnal dipaparkan

Langkah	Tindakan	Catatan
1	Sebagai contoh : Penukaran Kod Akaun Pada medan Kod Akaun, pilih dari senarai <i>list down</i>	
2	Klik ikon  untuk simpan maklumat terperinci	

13. Skrin Penyedia - Baucar Jurnal dipaparkan

Langkah	Tindakan	Catatan
1	Klik butang Simpan	

14. Skrin Penyedia - Baucar Jurnal dipaparkan

The screenshot shows a software interface with a table at the top containing numerical data. Below the table are two sections: 'Maklumat Kuiri Semasa' and 'Maklumat Kuiri Terdahulu', each with a table of columns including 'Bil', 'Catatan', 'Kod Sebab', 'Perihal', 'Tarikh Kuiri', 'Dikuiri Oleh', 'Nama Pegawai Kuiri', and 'Selesai'. A blue confirmation dialog box is centered on the screen, asking 'Adakah anda pasti untuk menyimpan rekod ini?' (Are you sure you want to save this record?). The dialog has two buttons: 'Ya' (Yes) and 'Tidak' (No). A red circle with the number '1' is placed over the 'Ya' button, indicating the next step in the process.

Langkah	Tindakan	Catatan
1	Klik butang Ya	

15. Skrin Penyedia - Baucar Jurnal dipaparkan

This screenshot shows a similar software interface to the previous one. It features a table with columns for 'Jabatan', 'PTJ', and other identifiers. Below the table are the same 'Maklumat Kuiri' sections. A blue confirmation dialog box is displayed, with the message 'Rekod berjaya disimpan. No. ialah 190BPJ030.00000' (Record successfully saved. No. is 190BPJ030.00000). The dialog includes an 'Ok' button, which is highlighted with a red circle and the number '1', indicating the final step.

Langkah	Tindakan	Catatan
1	Rekod telah berjaya disimpan. Klik butang Ok.	

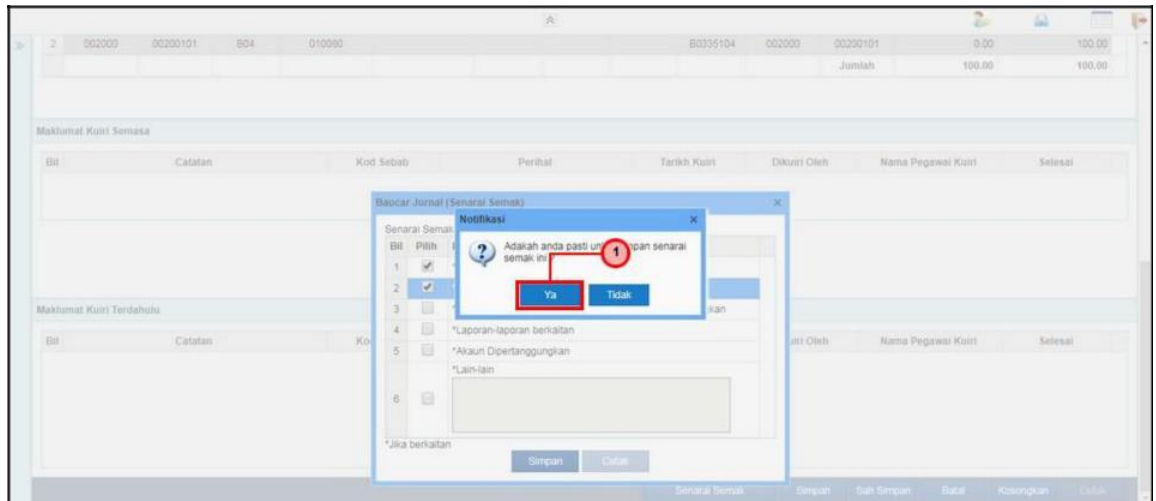
16. Skrin Penyedia - Baucar Jurnal dipaparkan

Langkah	Tindakan	Catatan
1	Klik butang Senarai Semak	

17. Skrin Penyedia - Baucar Jurnal dipaparkan

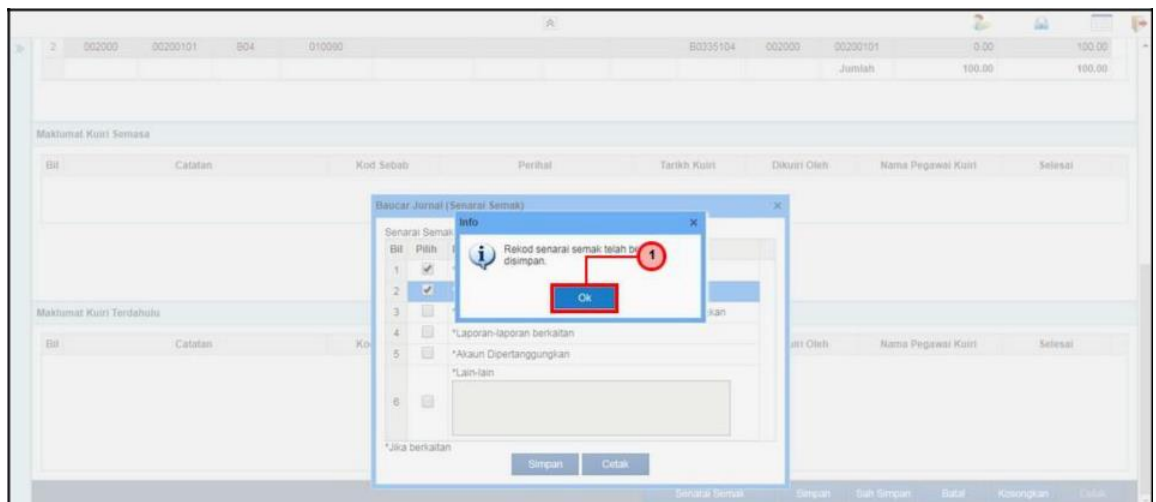
Langkah	Tindakan	Catatan
1	Skrin Senarai Semak dipaparkan. Pilih dan tandakan pada perkara yang berkaitan.	
2	Klik butang Simpan	

18. Skrin Penyedia - Baucar Jurnal dipaparkan



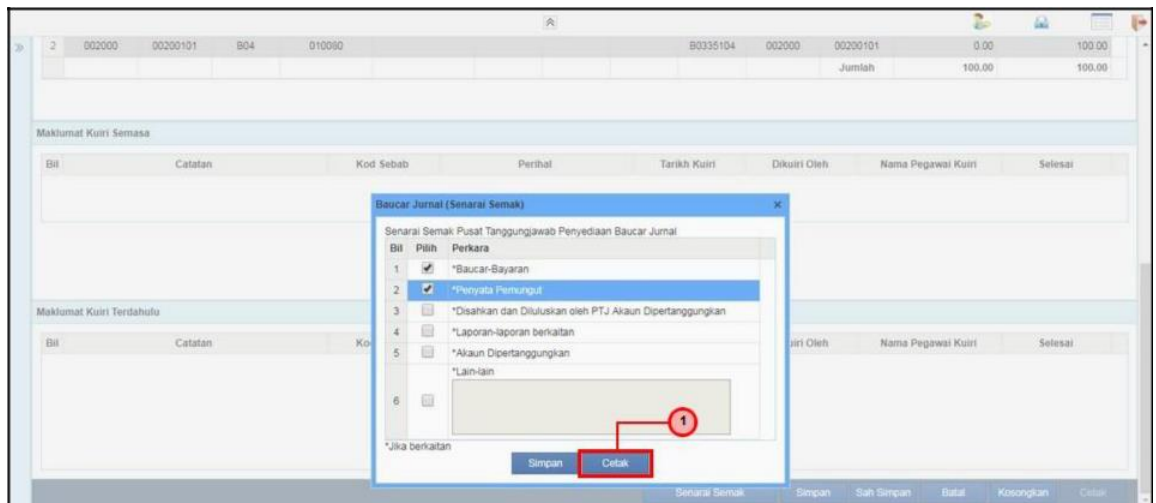
Langkah	Tindakan	Catatan
1	Klik butang Ya untuk menyimpan senarai semak	

19. Skrin Penyedia - Baucar Jurnal dipaparkan




Langkah	Tindakan	Catatan
1	Senarai Semak berjaya disimpan. Klik butang Ok.	

20. Skrin Penyedia - Baucar Jurnal dipaparkan



Langkah	Tindakan	Catatan
1	Klik butang Cetak jika ingin mencetak Senarai Semak.	

21. Skrin Senarai Semak – Baucar Jurnal dipaparkan



22. Skrin Senarai Semak - Baucar Jurnal dipaparkan

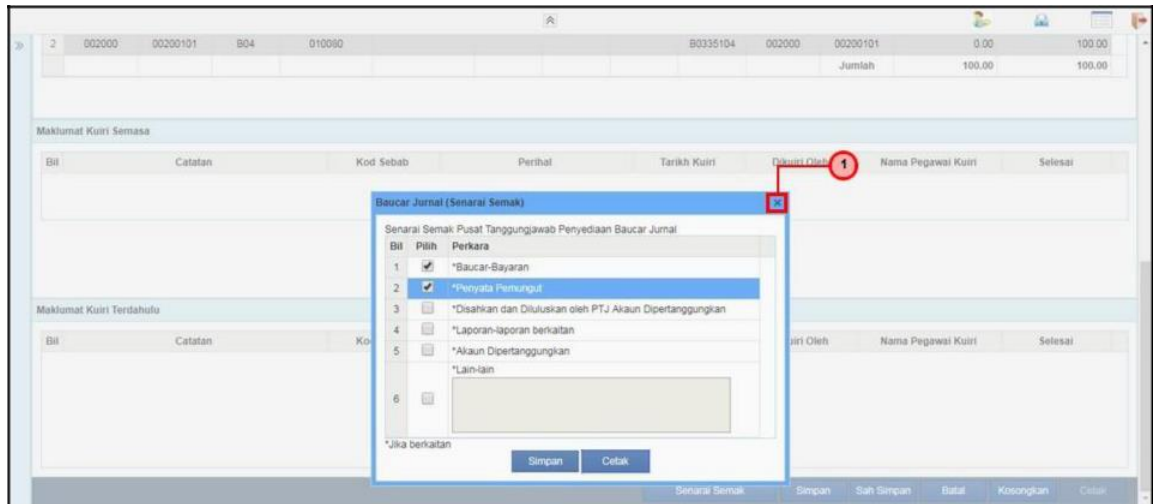
Bil	Pilih	Perkara
1	<input type="checkbox"/>	*Baucar-Bayaran
2	<input type="checkbox"/>	*Penyata Pemungut
3	<input type="checkbox"/>	*Disahkan dan Diluluskan oleh PTJ Akaun Dipertanggungjawabkan
4	<input type="checkbox"/>	*Laporan-laporan berkaitan
5	<input type="checkbox"/>	*Akaun Dipertanggungjawabkan
6	<input type="checkbox"/>	*Lain-lain


Langkah	Tindakan	Catatan
1	Senarai Semak dijana (.PDF) dan sedia untuk muat turun atau dicetak	

23. Skrin Penyedia - Baucar Jurnal dipaparkan

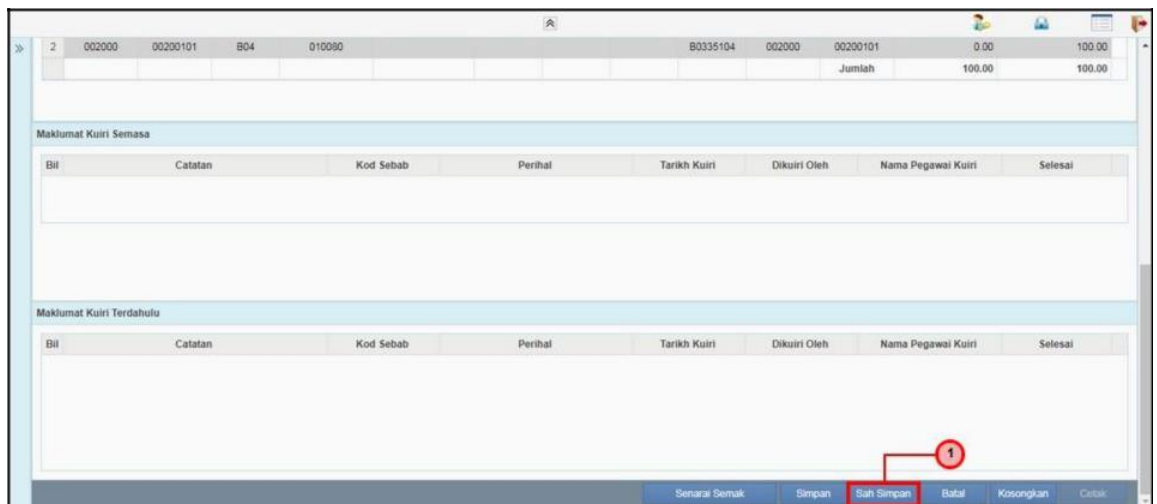
Bil	Pilih	Perkara
1	<input checked="" type="checkbox"/>	*Baucar-Bayaran
2	<input checked="" type="checkbox"/>	*Penyata Pemungut
3	<input type="checkbox"/>	*Disahkan dan Diluluskan oleh PTJ Akaun Dipertanggungjawabkan
4	<input type="checkbox"/>	*Laporan-laporan berkaitan
5	<input type="checkbox"/>	*Akaun Dipertanggungjawabkan
6	<input type="checkbox"/>	*Lain-lain

24. Skrin Penyedia - Baucar Jurnal dipaparkan



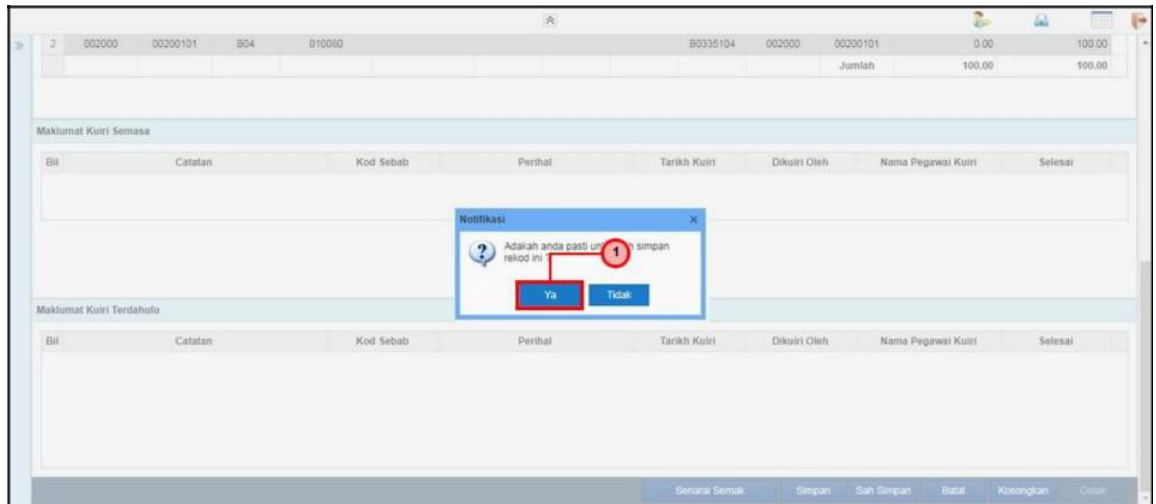
Langkah	Tindakan	Catatan
1	Klik  ikon untuk tutup tettingkap Senarai Semak	

25. Skrin Penyedia - Baucar Jurnal dipaparkan



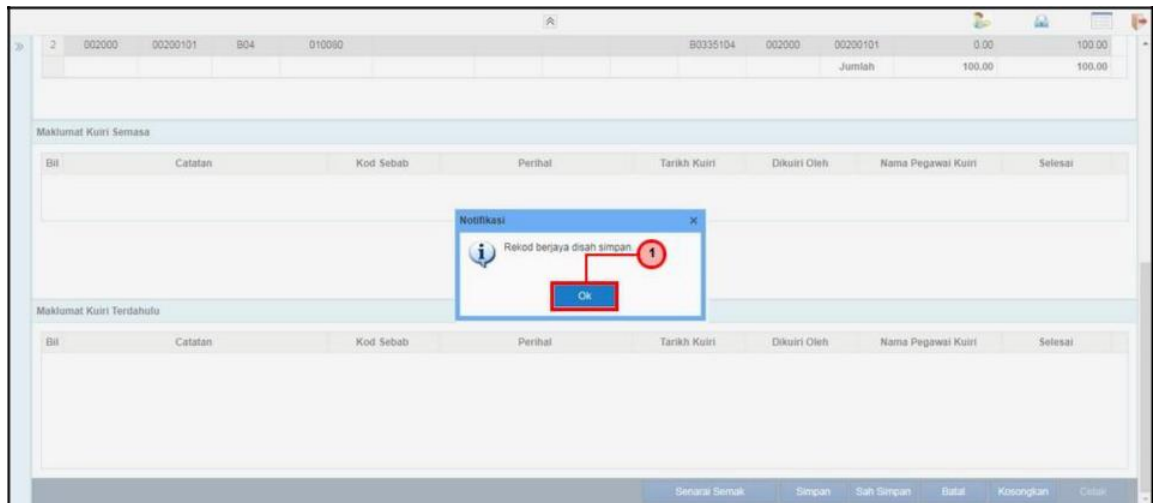
Langkah	Tindakan	Catatan
1	Klik butang Sah Simpan	

26. Skrin Penyedia - Baucar Jurnal dipaparkan



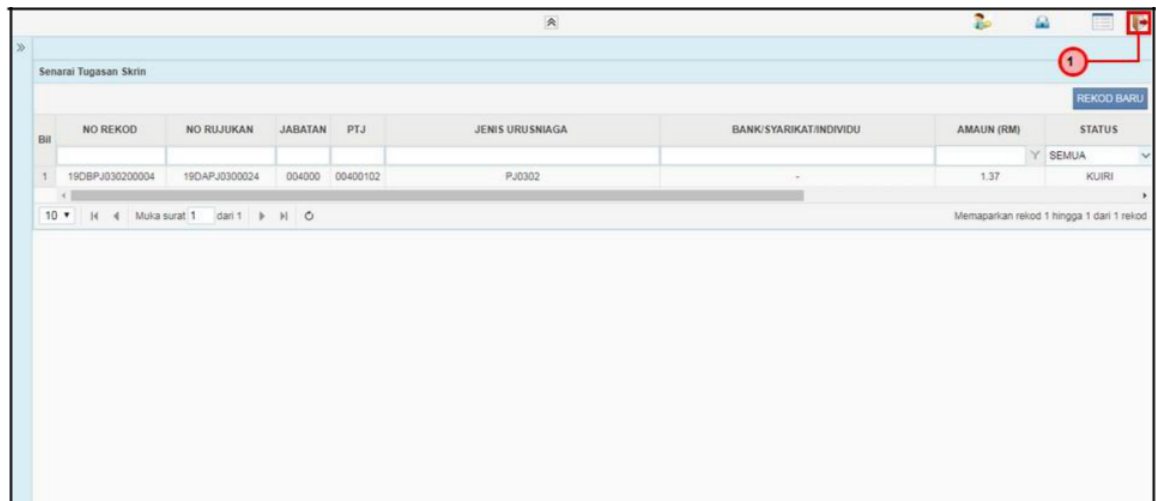
Langkah	Tindakan	Catatan
1	Klik butang Ya	

27. Skrin Penyedia - Baucar Jurnal dipaparkan




Langkah	Tindakan	Catatan
1	Rekod telah berjaya disah simpan. Klik butang Ok.	

28. Skrin Penyedia - Baucar Jurnal dipaparkan



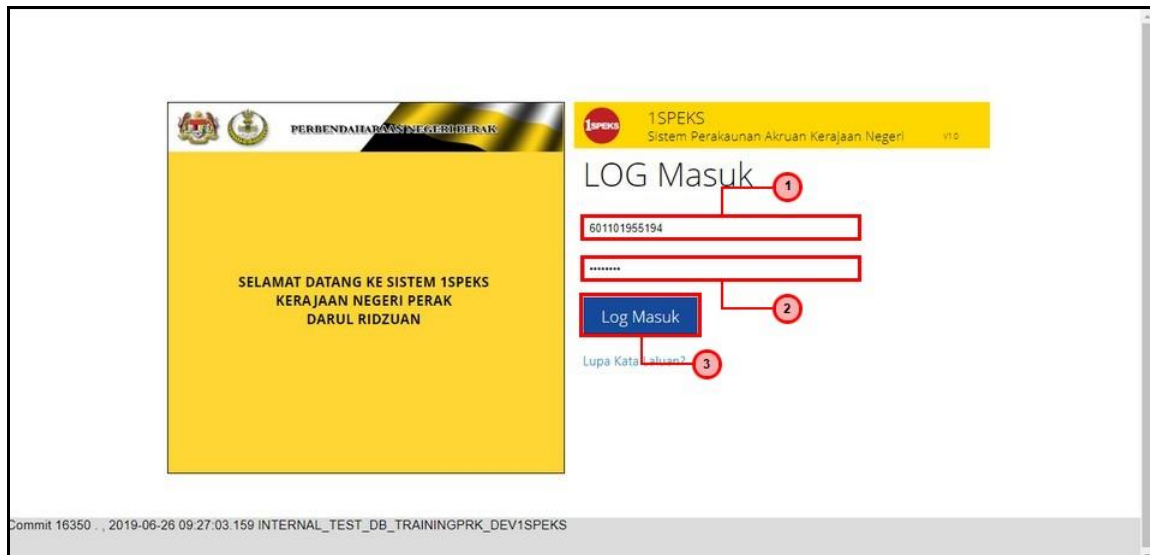
The screenshot shows a web application interface for 'Senarai Tugas Skrin'. At the top right, there is a red circle with the number 1, pointing to a button labeled 'REKOD BARU'. Below this, there is a table with columns: NO REKOD, NO RUJUKAN, JABATAN, PTJ, JENIS URUS NIAGA, BANK/SYARIKAT/INDIVIDU, AMAUN (RM), and STATUS. The first row of data shows: 1, 190BPJ030200004, 190APJ03000024, 004000, 00400102, PJ0302, -, 1.37, and KJIRI. Below the table, there is a pagination bar showing 'Muka surat: 1 dari 1' and a status message 'Memaparkan rekod 1 hingga 1 dari 1 rekod'.

Langkah	Tindakan	Catatan
1	Klik ikon  untuk log keluar dari aplikasi iSPEKS	

2.2 Skrin Penyemak

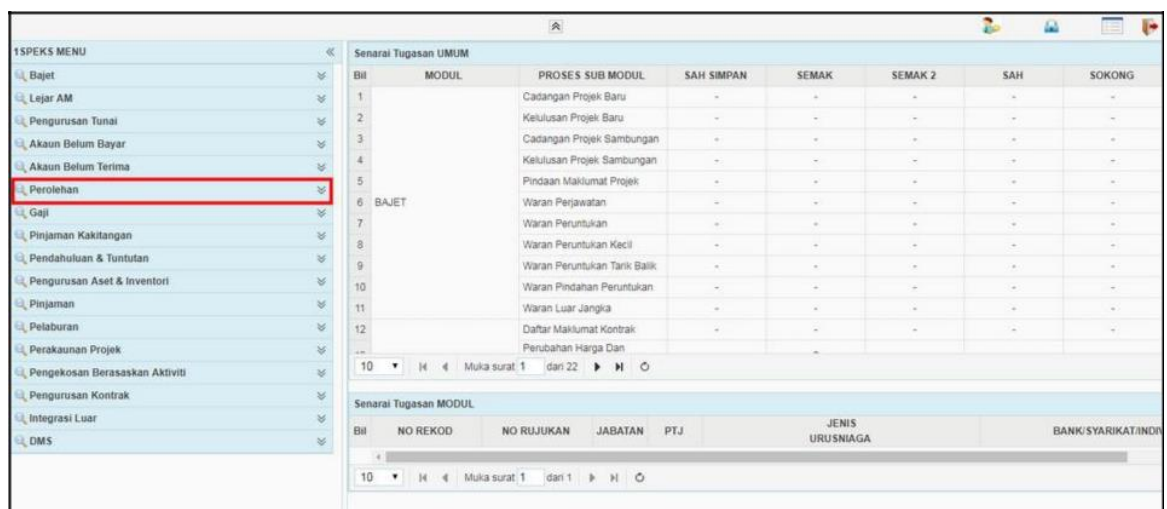
Skrin ini membenarkan pengguna untuk menyemak kesemua maklumat sebelum menghantar maklumat untuk disemak.

1. Skrin iSPEKS Login dipaparkan.

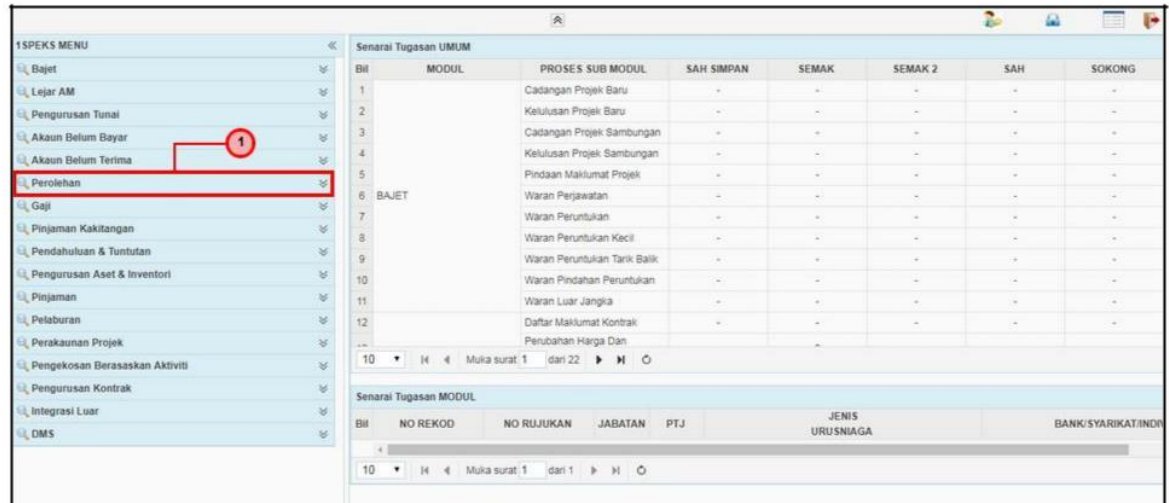


No.	Langkah	Catatan
1	Kunci masuk maklumat pada medan No. Kad Pengenalan.	
2	Kunci masuk maklumat pada medan Kata Laluan.	
3	Klik butang Log Masuk.	

2. Skrin Penyemak - Baucar Jurnal dipaparkan

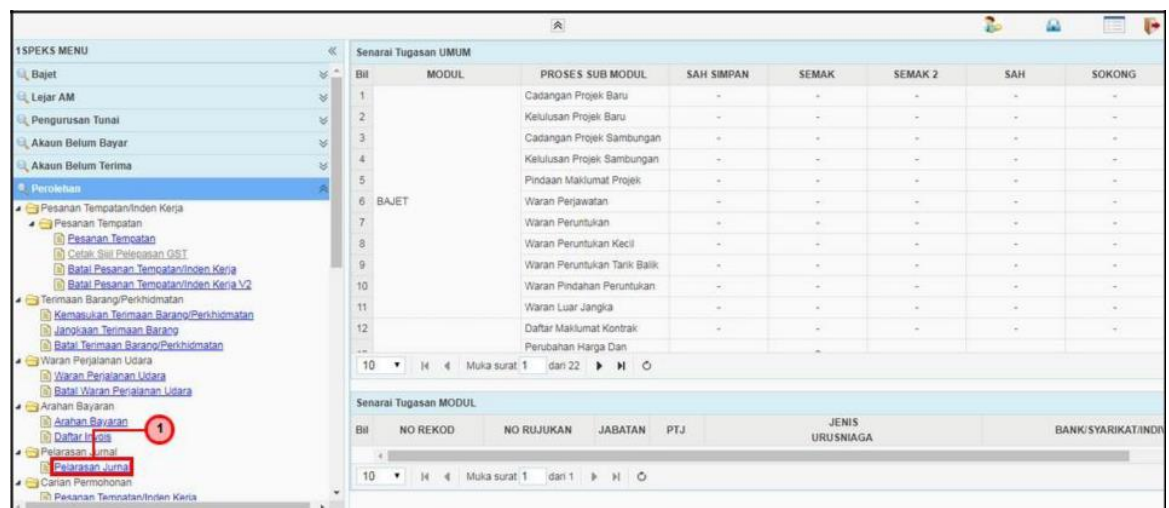


Pelarasan Jurnal PROC-AIM



Langkah	Tindakan	Catatan
1	Klik menu Perolehan	

4. Skrin Penyemak - Baucar Jurnal dipaparkan



Langkah	Tindakan	Catatan
1	Klik menu Pelarasan Jurnal	

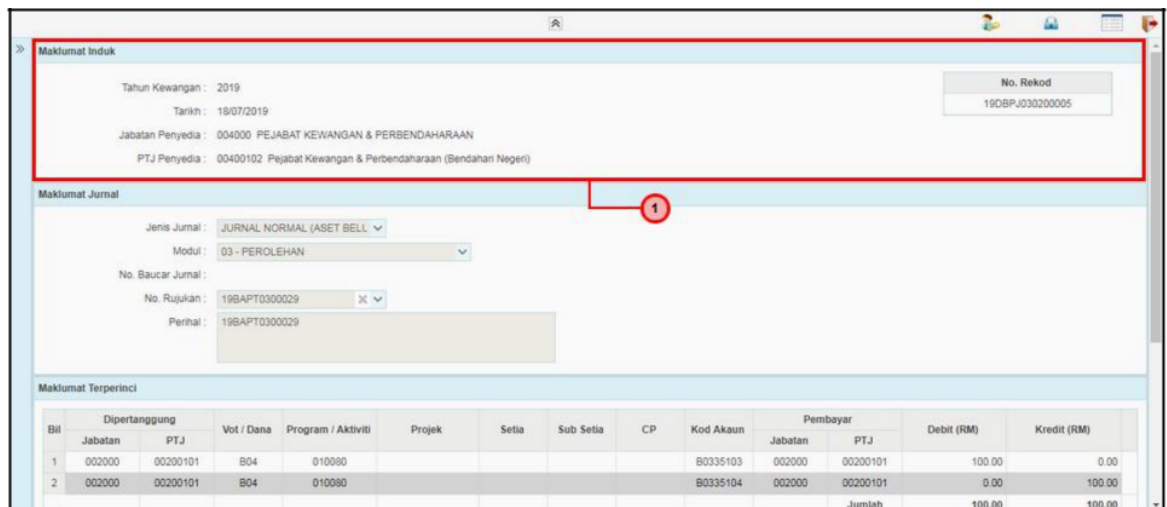
5. Skrin Penyemak - Baucar Jurnal dipaparkan



Bil	NO REKOD	NO RUJUKAN	JABATAN	PTJ	JENIS URUSNIAGA	BANK/SYARIKAT/INDIVIDU	AMAUN (RM)	STATUS
1	19DBPJ030200005	19BAPT0300029	004000	00400102	PJ0302	-	100.00	SAH SIMPAN
2	19DBPJ030200002	19DAPJ0300019	004000	00400102	PJ0302	-	0.00	SAH SIMPAN
3	19DBPJ030200003	19BAPT0300029	004000	00400102	PJ0302	-	0.00	SAH SIMPAN

Langkah	Tindakan	Catatan
1	Senarai Tugas Skrin dipaparkan. Dwiklik pada rekod yang hendak disemak	

6. Skrin Penyemak - Baucar Jurnal dipaparkan



Maklumat Induk

Tahun Kewangan : 2019
 Tarikh : 18/07/2019
 Jabatan Penyedia : 004000 PEJABAT KEWANGAN & PERBENDAHARAAN
 PTJ Penyedia : 00400102 Pejabat Kewangan & Perbendaharaan (Bendahari Negeri)

Maklumat Jurnal

Jenis Jurnal : JURNAL NORMAL (ASET BELL)
 Modul : 03 - PEROLEHAN
 No. Baucar Jurnal :
 No. Rujukan : 19BAPT0300029
 Perihal : 19BAPT0300029

Maklumat Terperinci

Bil	Dipertanggung		Vot / Dana	Program / Aktiviti	Projek	Setia	Sub Setia	CP	Kod Akaun	Pembayar		Debit (RM)	Kredit (RM)
	Jabatan	PTJ								Jabatan	PTJ		
1	002000	00200101	B04	010090					B0335103	002000	00200101	100.00	0.00
2	002000	00200101	B04	010090					B0335104	002000	00200101	0.00	100.00
Jumlah												100.00	100.00

Langkah	Tindakan	Catatan
1	Semak maklumat yang dipaparkan pada panel Maklumat Induk	

7. Skrin Penyemak - Baucar Jurnal dipaparkan

Maklumat Induk

Tahun Kewangan : 2019
 Tarikh : 18/07/2019
 Jabatan Penyedia : 004000 PEJABAT KEWANGAN & PERBENDAHARAAN
 PTJ Penyedia : 00400102 Pejabat Kewangan & Perbendaharaan (Bendahari Negeri)

No. Rekod
 190BPJ030200005

Maklumat Jurnal

Jenis Jurnal : JURNAL NORMAL (ASET BELL)
 Modul : 03 - PEROLEHAN
 No. Baucar Jurnal :
 No. Rujukan : 19BAPT0300029
 Perihal : 19BAPT0300029

Maklumat Terperinci

Bil	Dipertanggung	Vot / Dana	Program / Aktiviti	Projek	Setia	Sub Setia	CP	Kod Akaun	Pembayar	Debit (RM)	Kredit (RM)
	Jabatan PTJ							Jabatan PTJ			
1	002000 00200101	B04	010090					B0335103 002000 00200101		100.00	0.00
2	002000 00200101	B04	010090					B0335104 002000 00200101		0.00	100.00
								Jumlah		100.00	100.00

Langkah	Tindakan	Catatan
1	Semak maklumat yang dipaparkan pada panel Maklumat Jurnal	

8. Skrin Penyemak - Baucar Jurnal dipaparkan

Jenis Jurnal : JURNAL NORMAL (ASET BELL)
 Modul : 03 - PEROLEHAN
 No. Baucar Jurnal :
 No. Rujukan : 19BAPT0300029
 Perihal : 19BAPT0300029

Maklumat Terperinci

Bil	Dipertanggung	Vot / Dana	Program / Aktiviti	Projek	Setia	Sub Setia	CP	Kod Akaun	Pembayar	Debit (RM)	Kredit (RM)
	Jabatan PTJ							Jabatan PTJ			
1	002000 00200101	B04	010090					B0335103 002000 00200101		100.00	0.00
2	002000 00200101	B04	010090					B0335104 002000 00200101		0.00	100.00
								Jumlah		100.00	100.00

Maklumat Kuiri Terdahulu

Bil	Catatan	Kod Sebab	Perihal	Tarikh Kuiri	Dikuiri Oleh	Nama Pegawai Kuiri	Selesai
-----	---------	-----------	---------	--------------	--------------	--------------------	---------

Langkah	Tindakan	Catatan
1	Semak maklumat yang dipaparkan pada panel Maklumat Terperinci	

9. Skrin Penyemak - Baucar Jurnal dipaparkan

Langkah	Tindakan	Catatan
1	Klik butang Semak	


10. Skrin Penyemak - Baucar Jurnal dipaparkan

Langkah	Tindakan	Catatan
1	Klik butang Ya	

11. Skrin Penyemak - Baucar Jurnal dipaparkan

Langkah	Tindakan	Catatan
1	Rekod telah berjaya disimpan. Klik butang Ok	

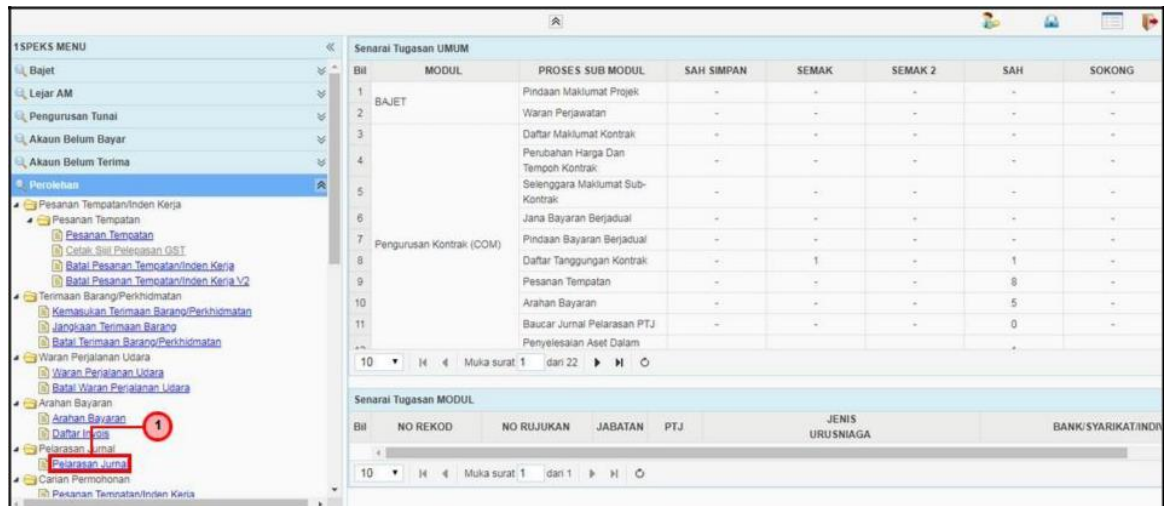
12. Skrin Penyemak - Baucar Jurnal dipaparkan

Langkah	Tindakan	Catatan
1	Klik ikon  untuk log keluar dari aplikasi iSPEKS	



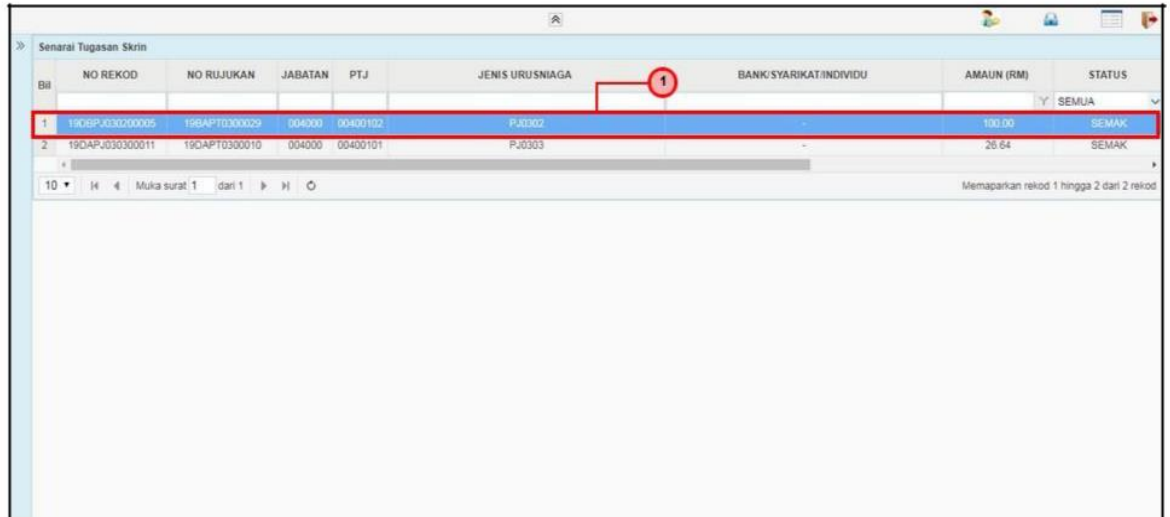
Langkah	Tindakan	Catatan
1	Klik menu Perolehan	

4. Skrin Utama iSPEKS dipaparkan



Langkah	Tindakan	Catatan
1	Klik menu Perolehan	

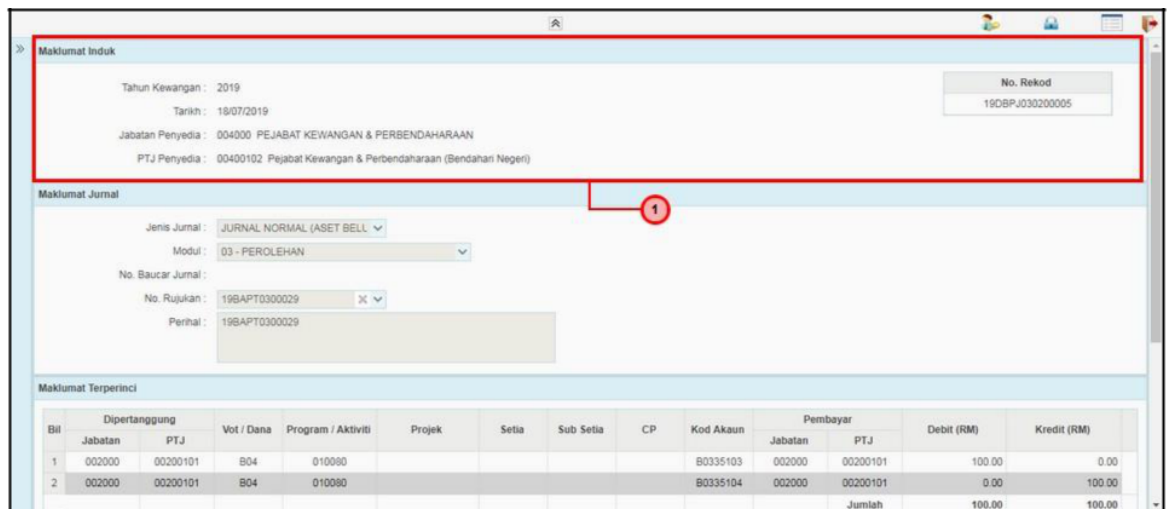
5. Skrin Senarai Tugas Skrin dipaparkan



Bil	NO REKOD	NO RUJUKAN	JABATAN	PTJ	JENIS URUSMAGA	BANK/SYARIKAT/INDIVIDU	AMAUN (RM)	STATUS
1	19OSPJ030200005	19BAPT0300029	004000	00400102	PJ03002	-	100.00	SEMAK
2	19DAPJ030300011	19DAPT0300010	004000	00400101	PJ03003	-	26.64	SEMAK

Langkah	Tindakan	Catatan
1	Senarai Tugas Skrin dipaparkan. Dwiklik pada rekod yang hendak disahkan	

6. Skrin Pengesah – Baucar Jurnal dipaparkan



Maklumat Induk

Tahun Kewangan : 2019
 Tarikh : 18/07/2019
 Jabatan Penyedia : 004000 PEJABAT KEWANGAN & PERBENDAHARAAN
 PTJ Penyedia : 00400102 Pejabat Kewangan & Perbendaharaan (Bendahari Negeri)

No. Rekod : 19OSPJ030200005

Maklumat Jurnal

Jenis Jurnal : JURNAL NORMAL (ASET BELL)
 Modul : 03 - PEROLEHAN
 No. Baucar Jurnal :
 No. Rujukan : 19BAPT0300029
 Perihal : 19BAPT0300029

Maklumat Terperinci

Bil	Dipertanggung	Vot / Dana	Program / Aktiviti	Projek	Setia	Sub Setia	CP	Kod Akaun	Pembayar	Debit (RM)	Kredit (RM)
1	002000	00200101	B04	010090				B0335103	002000	100.00	0.00
2	002000	00200101	B04	010090				B0335104	002000	0.00	100.00
								Jumlah		100.00	100.00

Langkah	Tindakan	Catatan
1	Semak maklumat yang dipaparkan pada panel Maklumat Induk	

7. Skrin Pengesah – Baucar Jurnal dipaparkan

Maklumat Induk

Tahun Kewangan : 2019
 Tarikh : 18/07/2019
 Jabatan Penyedia : 004000 PEJABAT KEWANGAN & PERBENDAHARAAN
 PTJ Penyedia : 00400102 Pejabat Kewangan & Perbendaharaan (Bendahari Negeri)

No. Rekod
 190BPJ030200005

Maklumat Jurnal

Jenis Jurnal : JURNAL NORMAL (ASET BELL)
 Modul : 03 - PEROLEHAN
 No. Baucar Jurnal :
 No. Rujukan : 19BAPT0300029
 Perihal : 19BAPT0300029

Maklumat Terperinci

Bil	Dipertanggung	Vot / Dana	Program / Aktiviti	Projek	Setia	Sub Setia	CP	Kod Akaun	Pembayar	Debit (RM)	Kredit (RM)
	Jabatan PTJ								Jabatan PTJ		
1	002000 00200101	B04	010090					B0335103	002000 00200101	100.00	0.00
2	002000 00200101	B04	010090					B0335104	002000 00200101	0.00	100.00
Jumlah										100.00	100.00

Langkah	Tindakan	Catatan
1	Semak maklumat yang dipaparkan pada panel Maklumat Jurnal	

8. Skrin Pengesah – Baucar Jurnal dipaparkan

No. Rujukan : 19BAPT0300029
 Perihal : 19BAPT0300029

Maklumat Terperinci

Bil	Dipertanggung	Vot / Dana	Program / Aktiviti	Projek	Setia	Sub Setia	CP	Kod Akaun	Pembayar	Debit (RM)	Kredit (RM)
	Jabatan PTJ								Jabatan PTJ		
1	002000 00200101	B04	010090					B0335103	002000 00200101	100.00	0.00
2	002000 00200101	B04	010090					B0335104	002000 00200101	0.00	100.00
Jumlah										100.00	100.00

Maklumat Kuiri Terdahulu

Bil	Catatan	Kod Sebab	Perihal	Tarikh Kuiri	Dikuiri Oleh	Nama Pegawai Kuiri	Selesai

Senarai Semak Sah Kuiri

Langkah	Tindakan	Catatan
1	Semak maklumat yang dipaparkan pada panel Maklumat Terperinci	

9. Skrin Pengesah – Baucar Jurnal dipaparkan

No. Rujukan : 19BAPT0300029
Perihal : 19BAPT0300029

Maklumat Terperinci

Bil	Dipertanggungjawabkan	PTJ	Vot / Dana	Program / Aktiviti	Projek	Setia	Sub Setia	CP	Kod Akaun	Pembayar	PTJ	Debit (RM)	Kredit (RM)
1	002000	00200101	B04	010080					B0335103	002000	00200101	100.00	0.00
2	002000	00200101	B04	010080					B0335104	002000	00200101	0.00	100.00
										Jumlah		100.00	100.00

Maklumat Kuiri Terdahulu

Bil	Catatan	Kod Sebab	Perihal	Tarikh Kuiri	Dikuiri Oleh	Nama Pegawai Kuiri	Selesai

Senarai Semak Sah Kuiri

Langkah	Tindakan	Catatan
1	Klik butang Sah	

10. Skrin Pengesah – Baucar Jurnal dipaparkan

No. Rujukan : 19BAPT0300029
Perihal : 19BAPT0300029

Maklumat Terperinci

Bil	Dipertanggungjawabkan	PTJ	Vot / Dana	Program / Aktiviti	Projek	Setia	Sub Setia	CP	Kod Akaun	Pembayar	PTJ	Debit (RM)	Kredit (RM)
1	002000	00200101	B04	010080					B0335103	002000	00200101	100.00	0.00
2	002000	00200101	B04	010080					B0335104	002000	00200101	0.00	100.00
										Jumlah		100.00	100.00

Maklumat Kuiri Terdahulu

Bil	Catatan	Kod Sebab	Perihal	Tarikh Kuiri	Dikuiri Oleh	Nama Pegawai Kuiri	Selesai

Senarai Semak Sah Kuiri

Langkah	Tindakan	Catatan
1	Klik butang Ya	

11. Skrin Pengesah – Baucar Jurnal dipaparkan

Na Rujukan : 19BAPT0300029
Perihal : 19BAPT0300029

Maklumat Terperinci

Bil	Dipertanggung Jabatan	PTJ	Vot / Dana	Program / Aktiviti	Projek	Setia	Sub Setia	CP	Kod Akaun	Pembayar Jabatan	PTJ	Debit (RM)	Kredit (RM)
1	002000	00200101	B04	010090					B0335103	002000	00200101	100.00	0.00
2	002000	00200101	B04	010090					35104	002000	00200101	0.00	100.00
										Jumlah		100.00	100.00

Maklumat Kuiri Terdahulu

Bil	Catatan	Kod Sebab	Perihal	Tarikh Kuiri	Dikuiri Oleh	Nama Pegawai Kuiri	Selesai

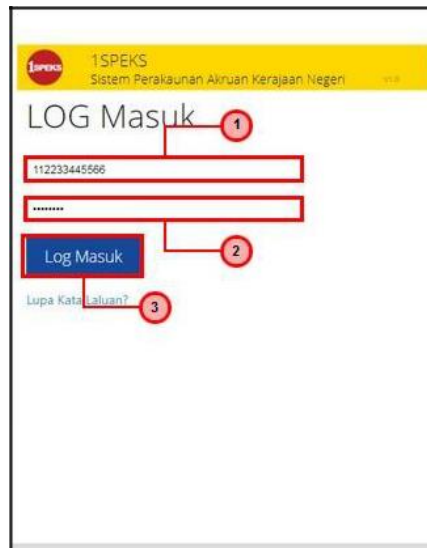
Senarai Bemak Sah Kuiri

Langkah	Tindakan	Catatan
1	Rekod telah berjaya disahkan. Klik butang Ok	

2.4 Skrin Pelulus

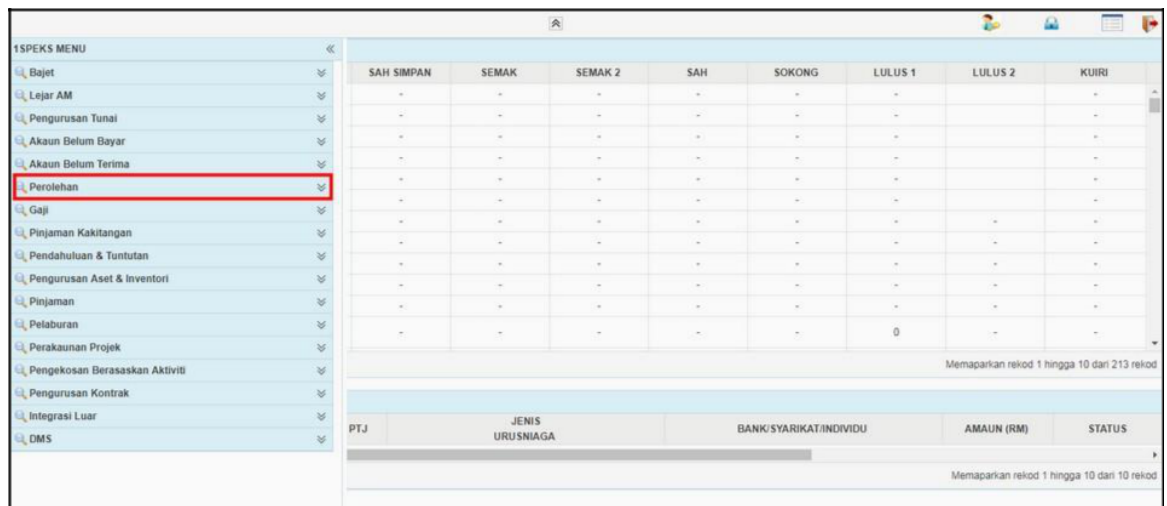
Skrin ini membenarkan pengguna untuk meluluskan kesemua maklumat.

1. Skrin Log Masuk Aplikasi iSPEKS dipaparkan



Langkah	Tindakan	Catatan
1	Kunci masuk maklumat pada medan No. Kad Pengenalan	
2	Kunci masuk maklumat pada medan Kata Laluan	
3	Klik butang Log Masuk	

2. Skrin Utama iSPEKS dipaparkan



4. Skrin Utama iSPEKS dipaparkan

5. Skrin Senarai Tugas Skrin dipaparkan

Langkah	Tindakan	Catatan
1	Senarai Tugas Skrin dipaparkan. Dwiklik pada rekod yang hendak diluluskan	

6. Skrin Pelulus – Baucar Jurnal dipaparkan

Langkah	Tindakan	Catatan
1	Semak maklumat yang dipaparkan pada panel Maklumat Induk	

7. Skrin Pelulus – Baucar Jurnal dipaparkan

Maklumat Induk

Tahun Kewangan : 2019
 Tarikh : 18/07/2019
 Jabatan Penyedia : 004000 PEJABAT KEWANGAN & PERBENDAHARAAN
 PTJ Penyedia : 00400102 Pejabat Kewangan & Perbendaharaan (Bendahari Negeri)

No. Rekod : 190BPJ030200005

Maklumat Jurnal

Jenis Jurnal : JURNAL NORMAL (ASET BELL)
 Modul : 03 - PEROLEHAN
 No. Baucar Jurnal :
 No. Rujukan : 19BAPT0300029
 Perihal : 19BAPT0300029

Maklumat Terperinci

Bil	Dipertanggung	Vot / Dana	Program / Aktiviti	Projek	Setia	Sub Setia	CP	Kod Akaun	Pembayar	Debit (RM)	Kredit (RM)
	Jabatan PTJ								Jabatan PTJ		
1	002000 00200101	B04	010090					B0335103	002000 00200101	100.00	0.00
2	002000 00200101	B04	010090					B0335104	002000 00200101	0.00	100.00
Jumlah										100.00	100.00

Langkah	Tindakan	Catatan
1	Semak maklumat yang dipaparkan pada panel Maklumat Jurnal	

8. Skrin Pelulus – Baucar Jurnal dipaparkan

No. Rujukan : 19BAPT0300029
 Perihal : 19BAPT0300029

Maklumat Terperinci

Bil	Dipertanggung	Vot / Dana	Program / Aktiviti	Projek	Setia	Sub Setia	CP	Kod Akaun	Pembayar	Debit (RM)	Kredit (RM)
	Jabatan PTJ								Jabatan PTJ		
1	002000 00200101	B04	010090					B0335103	002000 00200101	100.00	0.00
2	002000 00200101	B04	010090					B0335104	002000 00200101	0.00	100.00
Jumlah										100.00	100.00

Maklumat Kuiri Terdahulu

Bil	Catatan	Kod Sebab	Perihal	Tarikh Kuiri	Dikuiri Oleh	Nama Pegawai Kuiri	Selesai

Senarai Semak Lulus Kuiri

Langkah	Tindakan	Catatan
1	Semak maklumat yang dipaparkan pada panel Maklumat Terperinci	

9. Skrin Pelulus – Baucar Jurnal dipaparkan

Langkah	Tindakan	Catatan
1	Klik butang Lulus	

10. Skrin Pelulus – Baucar Jurnal dipaparkan

Langkah	Tindakan	Catatan
1	Klik butang Ya	

11. Skrin Pelulus – Baucar Jurnal dipaparkan


Langkah	Tindakan	Catatan
1	Rekod telah berjaya diluluskan. Klik butang Ok.	

12. Skrin Pelulus – Baucar Jurnal dipaparkan

Langkah	Tindakan	Catatan
1	Sistem juga akan menjana No. Baucar Jurnal. Klik butang Ok.	

13. Skrin Pelulus – Baucar Jurnal dipaparkan



Langkah	Tindakan	Catatan
1	Klik ikon  untuk log keluar dari aplikasi iSPEKS	