



SISTEM PERAKAUNAN AKRUAN KERAJAAN NEGERI (iSPEKS)

USER MANUAL

Arahan Bayaran Separa (Perolehan)

Untuk

**JABATAN AKAUNTAN NEGARA
MALAYSIA**



TERHAD

Ringkasan Penyerahan	
Penerangan	Objektif dokumen penyediaan Manual Pengguna ini adalah untuk membantu pengguna sistem memahami aliran proses dan merupakan bahan rujukan atau panduan penggunaan sistem iSPEKS ini. Dokumentasi ini juga menerangkan dengan terperinci bagaimana sistem ini berfungsi dan memberi gambaran kepada pengguna bagaimana untuk menggunakan sistem tersebut.
Aliran Kerja atau Aliran Tugas	Sila rujuk lampiran yang disediakan
Kriteria Penerimaan	Tidak berkenaan.
Keputusan Ujian (Jika berkaitan)	Tidak berkenaan.
Komen	Tidak berkenaan.

Pentadbiran dan Pengurusan Dokumen

Semakan Dokumen

Bil	Versi	Tarikh	Dikemaskini Oleh	Catatan
1	1.1	15/10/2019	TTSB	Keluaran Versi 1.1

ISI KANDUNGAN

1.0 GLOSARI.....	1
2.0 ARAHAN BAYARAN SEPARA.....	2
2.1 Skrin Penyedia.....	2

1.0 GLOSARI

Terma	Keterangan Proses
TTSB	Theta Technologies Sdn Bhd
iSPEKS	Sistem Perakaunan Akruan Kerajaan Negeri
JANM	Jabatan Akauntan Negara Malaysia
PROC	Modul Perolehan

2.0 ARAHAN BAYARAN SEPARA

Arahan Bayaran Separa adalah proses di mana pengguna membuat terimaan barang/inden separuh yang diterima dari pembekal. Pengguna boleh membuat terimaan seterusnya sehingga kuantiti atau amaun inden kerja tersebut selesai diterima.

2.1 Skrin Penyedia

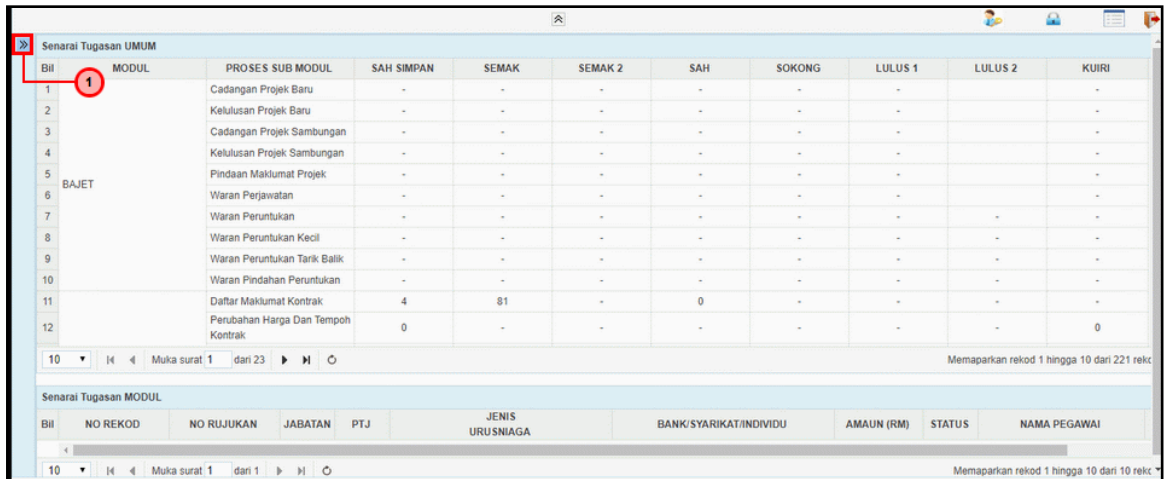
Skrin ini membenarkan pengguna untuk kunci masuk maklumat bagi melakukan proses Arahan Bayaran Separa. Kemasukan data boleh dilakukan oleh pengguna di peringkat PTJ (Penyedia) sahaja

1. Skrin **iSPEKS Login** dipaparkan.



Langkah	Tindakan	Catatan
1	Pada medan Nombor Kad Pengenalan, masukkan data yang berkenaan.	
2	Pada medan Kata Laluan, masukkan data yang berkenaan.	
3	Klik butang LOGMASUK.	

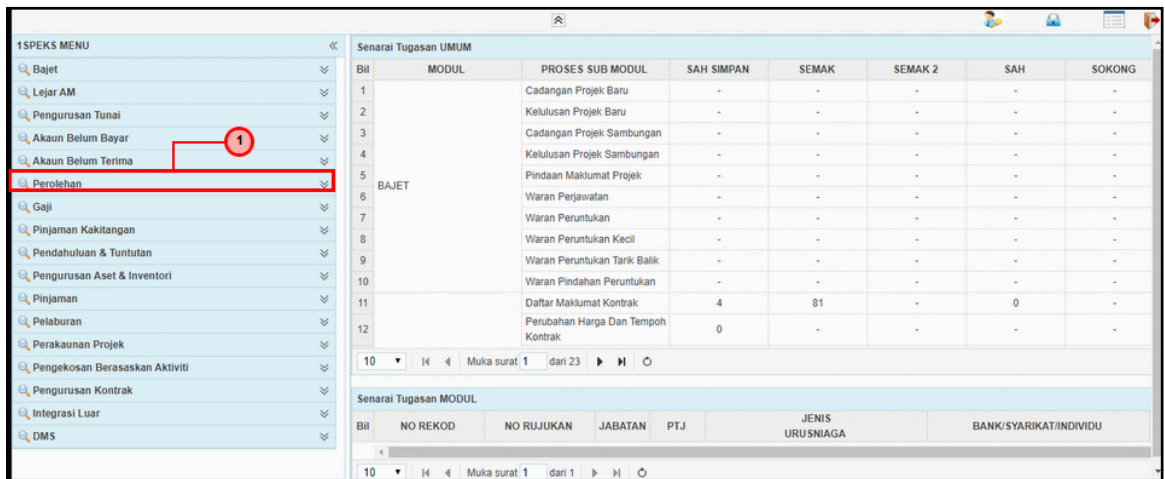
2. Skrin iSPEKS-Skrin Penyedia Utama dipaparkan.



Bil	MODUL	PROSES SUB MODUL	SAH SIMPAN	SEMAK	SEMAK 2	SAH	SOKONG	LULUS 1	LULUS 2	KUIRI
1	BAJET	Cadangan Projek Baru	-	-	-	-	-	-	-	-
2		Kelulusan Projek Baru	-	-	-	-	-	-	-	-
3		Cadangan Projek Sambungan	-	-	-	-	-	-	-	-
4		Kelulusan Projek Sambungan	-	-	-	-	-	-	-	-
5		Pindaan Maklumat Projek	-	-	-	-	-	-	-	-
6		Waran Perjawatan	-	-	-	-	-	-	-	-
7		Waran Peruntukan	-	-	-	-	-	-	-	-
8		Waran Peruntukan Kecil	-	-	-	-	-	-	-	-
9		Waran Peruntukan Tarik Balik	-	-	-	-	-	-	-	-
10		Waran Pindahan Peruntukan	-	-	-	-	-	-	-	-
11		Daftar Maklumat Kontrak	4	81	-	0	-	-	-	-
12		Perubahan Harga Dan Tempoh Kontrak	0	-	-	-	-	-	-	0

Langkah	Tindakan	Catatan
1	Klik pada ikon » di menu sisi	

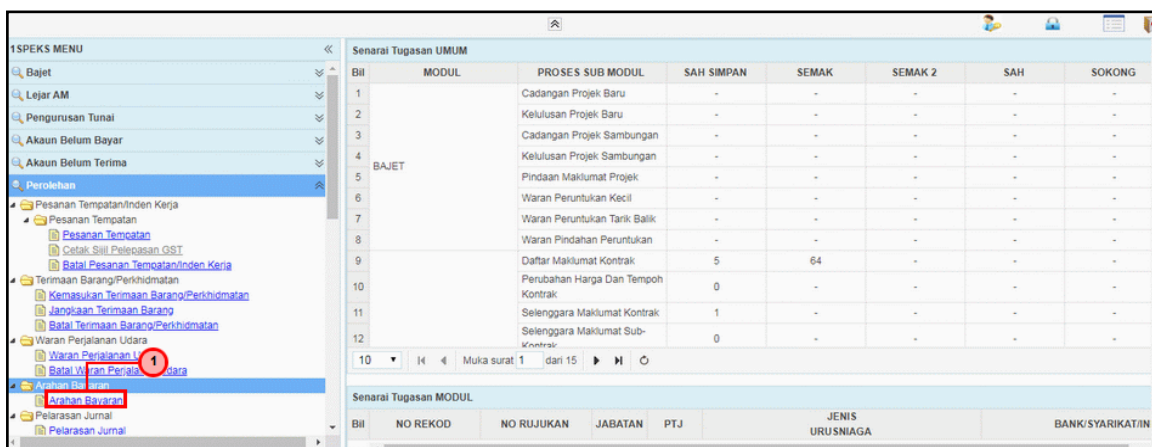
3. Skrin iSPEKS-Skrin Penyedia Utama dipaparkan.



Bil	MODUL	PROSES SUB MODUL	SAH SIMPAN	SEMAK	SEMAK 2	SAH	SOKONG
1	BAJET	Cadangan Projek Baru	-	-	-	-	-
2		Kelulusan Projek Baru	-	-	-	-	-
3		Cadangan Projek Sambungan	-	-	-	-	-
4		Kelulusan Projek Sambungan	-	-	-	-	-
5		Pindaan Maklumat Projek	-	-	-	-	-
6		Waran Perjawatan	-	-	-	-	-
7		Waran Peruntukan	-	-	-	-	-
8		Waran Peruntukan Kecil	-	-	-	-	-
9		Waran Peruntukan Tarik Balik	-	-	-	-	-
10		Waran Pindahan Peruntukan	-	-	-	-	-
11		Daftar Maklumat Kontrak	4	81	-	0	-
12		Perubahan Harga Dan Tempoh Kontrak	0	-	-	-	-

Langkah	Tindakan	Catatan
1	Klik pada panel Perolehan	

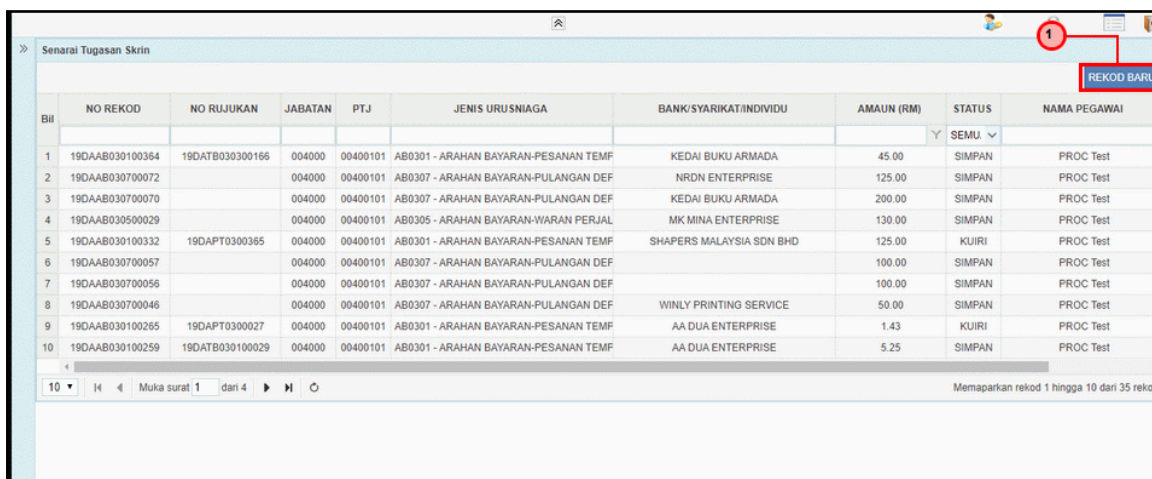
4. Skrin iSPEKS-Skrin Penyedia Utama dipaparkan.



Bil	MODUL	PROSES SUB MODUL	SAH SIMPAN	SEMAK	SEMAK 2	SAH	SOKONG
1		Cadangan Projek Baru	-	-	-	-	-
2		Kelulusan Projek Baru	-	-	-	-	-
3		Cadangan Projek Sambungan	-	-	-	-	-
4		Kelulusan Projek Sambungan	-	-	-	-	-
5	BAJET	Pindaan Maklumat Projek	-	-	-	-	-
6		Waran Peruntukan Kecil	-	-	-	-	-
7		Waran Peruntukan Tarik Balik	-	-	-	-	-
8		Waran Pindahan Peruntukan	-	-	-	-	-
9		Daftar Maklumat Kontrak	5	64	-	-	-
10		Perubahan Harga Dan Tempoh Kontrak	0	-	-	-	-
11		Selenggara Maklumat Kontrak	1	-	-	-	-
12		Selenggara Maklumat Sub-Kontrak	0	-	-	-	-

Langkah	Tindakan	Catatan
1	Klik pada Arahan Bayaran	


5. Skrin iSPEKS- Senarai Tugas Skrin Penyedia dipaparkan.




Bil	NO REKOD	NO RUJUKAN	JABATAN	PTJ	JENIS URUSNIAGA	BANK/SYARIKAT/INDIVIDU	AMAUN (RM)	STATUS	NAMA PEGAWAI
1	19DAAB030100364	19DATB030300166	004000	00400101	AB0301 - ARAHAN BAYARAN-PESANAN TEMP	KEDAI BUKU ARMADA	45.00	SIMPAN	PROC Test
2	19DAAB030700072		004000	00400101	AB0307 - ARAHAN BAYARAN-PULANGAN DEF	NRDN ENTERPRISE	125.00	SIMPAN	PROC Test
3	19DAAB030700070		004000	00400101	AB0307 - ARAHAN BAYARAN-PULANGAN DEF	KEDAI BUKU ARMADA	200.00	SIMPAN	PROC Test
4	19DAAB030500029		004000	00400101	AB0305 - ARAHAN BAYARAN-WARAN PERJAL	MK MINA ENTERPRISE	130.00	SIMPAN	PROC Test
5	19DAAB030100332	19DAPT0300365	004000	00400101	AB0301 - ARAHAN BAYARAN-PESANAN TEMP	SHAPERS MALAYSIA SDN BHD	125.00	KUIRI	PROC Test
6	19DAAB030700057		004000	00400101	AB0307 - ARAHAN BAYARAN-PULANGAN DEF		100.00	SIMPAN	PROC Test
7	19DAAB030700056		004000	00400101	AB0307 - ARAHAN BAYARAN-PULANGAN DEF		100.00	SIMPAN	PROC Test
8	19DAAB030700046		004000	00400101	AB0307 - ARAHAN BAYARAN-PULANGAN DEF	WINLY PRINTING SERVICE	50.00	SIMPAN	PROC Test
9	19DAAB030100265	19DAPT0300027	004000	00400101	AB0301 - ARAHAN BAYARAN-PESANAN TEMP	AA DUA ENTERPRISE	1.43	KUIRI	PROC Test
10	19DAAB030100259	19DATB030100029	004000	00400101	AB0301 - ARAHAN BAYARAN-PESANAN TEMP	AA DUA ENTERPRISE	5.25	SIMPAN	PROC Test

Langkah	Tindakan	Catatan
1	Klik pada butang REKOD BARU	

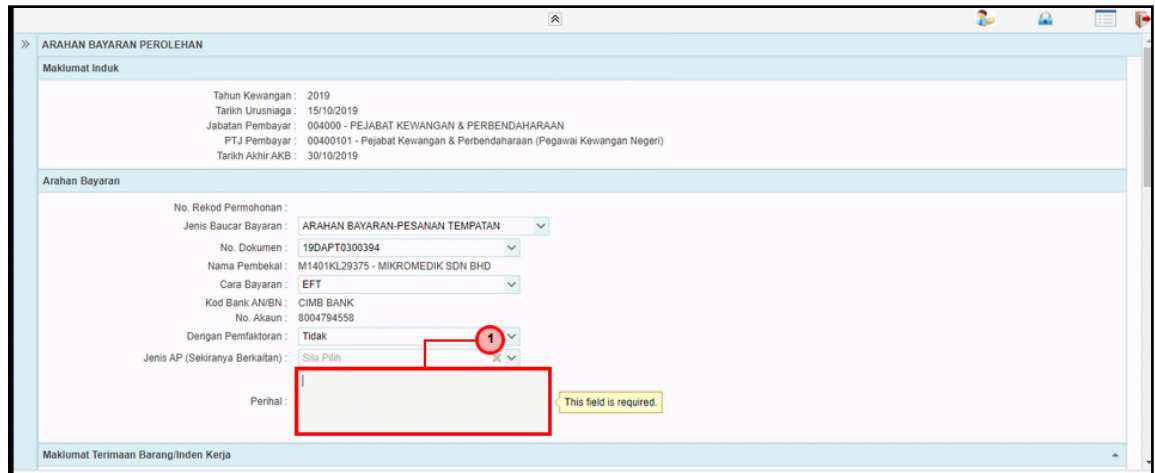
6. Skrin iSPEKS- Skrin Penyedia Arahan Bayaran Perolehan dipaparkan.

Langkah	Tindakan	Catatan
1	Klik pada  di medan Jenis Baucar Bayaran	
2	Pilih dan klik Jenis Baucar Bayar ARAHAN BAYARAN-PESANAN TEMPATAN	

7. Skrin iSPEKS- Skrin Penyedia Arahan Bayaran Perolehan dipaparkan.

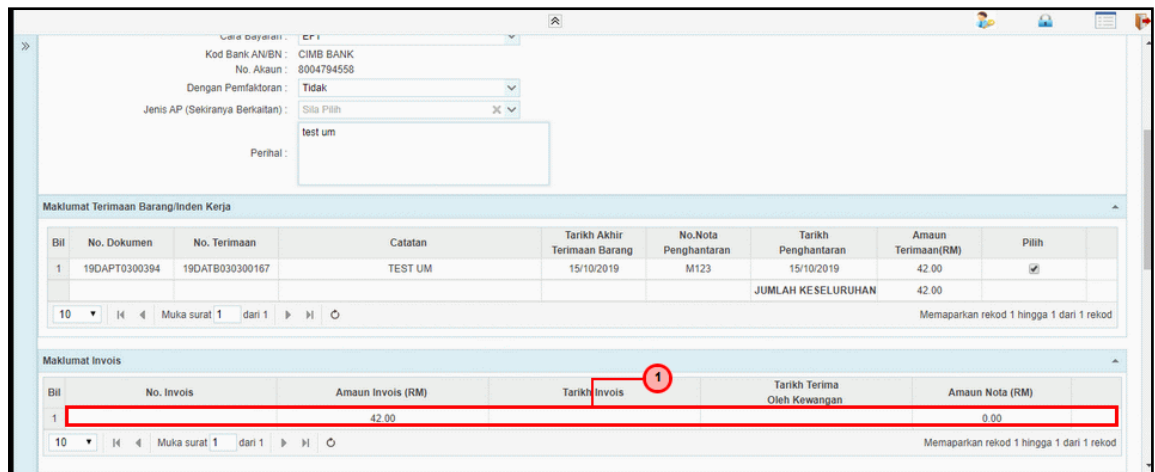
Langkah	Tindakan	Catatan
1	Klik pada ikon  di medan No.Dokumen	
2	Pilih dan klik no.dokumen yang berkenaan di medan No.Dokumen	

8. Skrin iSPEKS- Skrin Penyedia Arahan Bayaran Perolehan dipaparkan.



Langkah	Tindakan	Catatan
1	Kunci masuk perihal bayaran di medan Perihal	

9. Skrin iSPEKS- Skrin Penyedia Arahan Bayaran Perolehan dipaparkan.



Langkah	Tindakan	Catatan
1	Dwiklik pada Maklumat Invois	


10. Skrin iSPEKS- Skrin Penyedia Arahan Bayaran Perolehan dipaparkan..

The screenshot shows the iSPEKS interface. At the top, there's a search bar with 'test um'. Below it, the 'Maklumat Terimaan Barang/Inden Kerja' section displays a table with columns: Bil, No. Dokumen, No. Terimaan, Catatan, Tarikh Akhir Terimaan Barang, No. Nota Penghantaran, Tarikh Penghantaran, Amaun Terimaan(RM), and Pilih. The table has one row with data: 1, 19DAPT0300394, 19DATB030300167, TEST UM, 15/10/2019, M123, 15/10/2019, 42.00, and a checked checkbox. Below this is a summary row: JUMLAH KESELURUHAN, 42.00. The 'Maklumat Invois' section has fields for No. Invois (highlighted with a red box and '1'), Amaun Invois (RM) (42.00), Amaun Nota (RM) (0.00), Tarikh Invois, and Tarikh Terima Oleh Kewangan. A yellow tooltip says 'This field is required'. Below this is another table with columns: Bil, No. Invois, Amaun Invois (RM), Tarikh Invois, Tarikh Terima Oleh Kewangan, and Amaun Nota (RM). The table has one row: 1, 42.00, 0.00.

Langkah	Tindakan	Catatan
1	Kunci masuk nombor invois di medan No.Invois	


11. Skrin iSPEKS- Skrin Penyedia Arahan Bayaran Perolehan dipaparkan.

The screenshot shows the iSPEKS interface. The 'Maklumat Invois' section has fields for No. Invois (ab123), Amaun Invois (RM) (42.00), Amaun Nota (RM) (0.00), Tarikh Invois, and Tarikh Terima Oleh Kewangan. A red box highlights the 'Tarikh Invois' field, with a red circle and the number '1' indicating it is the focus of the step. A calendar icon is visible next to the field. Below this is a table with columns: Bil, No. Invois, Amaun Invois (RM), Tarikh Invois, Tarikh Terima Oleh Kewangan, and Amaun Nota (RM). The table has one row: 1, 42.00, 0.00. A calendar pop-up is shown for October 2019, with a red box and the number '2' indicating the date selection process.

Langkah	Tindakan	Catatan
1	Klik pada ikon  di medan Tarikh Invois	
2	Pilih dan klik tarikh yang berkenaan di medan Tarikh Invois	


12. Skrin iSPEKS- Skrin Penyedia Arahan Bayaran Perolehan dipaparkan.

The screenshot displays the iSPEKS interface. At the top, there's a search bar with 'test um'. Below it, the 'Maklumat Terimaan Barang/Inden Kerja' section shows a table with columns: Bil, No. Dokumen, No. Terimaan, Catatan, Tarikh Akhir Terimaan Barang, No. Nota Penghantaran, Tarikh Penghantaran, Amaun Terimaan(RM), and Pilih. The table contains one record with 'TEST UM' and an amount of 42.00. Below this is the 'Maklumat Invois' section. It includes fields for 'No. Invois' (ab123), 'Amaun Invois (RM)' (42.00), and 'Amaun Nota (RM)' (0.00). The 'Tarikh Invois' is 15/10/2019. A calendar icon is next to the 'Tarikh Terima Oleh Kewangan' field, which is highlighted with a red circle and a '1' label. The calendar shows the date 15/10/2019. Below the calendar is a table with columns: Bil, No. Invois, Amaun Invois (RM), Tarikh Invois, Tarikh Terima Oleh Kewangan, and Amaun Nota (RM). The table contains one record with an amount of 42.00. At the bottom right, there's a red square icon with a green arrow, highlighted with a red circle and a '1' label.

Langkah	Tindakan	Catatan
1	Klik pada ikon  di medan Tarikh Terima Oleh Kewangan	
2	Pilih dan klik tarikh yang berkenaan di medan Tarikh Terima Oleh Kewangan	

13. Skrin iSPEKS- Skrin Penyedia Arahan Bayaran Perolehan dipaparkan.

The screenshot displays the iSPEKS interface. At the top, there's a search bar with 'test um'. Below it, the 'Maklumat Terimaan Barang/Inden Kerja' section shows a table with columns: Bil, No. Dokumen, No. Terimaan, Catatan, Tarikh Akhir Terimaan Barang, No. Nota Penghantaran, Tarikh Penghantaran, Amaun Terimaan(RM), and Pilih. The table contains one record with 'TEST UM' and an amount of 42.00. Below this is the 'Maklumat Invois' section. It includes fields for 'No. Invois' (ab123), 'Amaun Invois (RM)' (42.00), and 'Amaun Nota (RM)' (0.00). The 'Tarikh Invois' is 15/10/2019. The 'Tarikh Terima Oleh Kewangan' is 15/10/2019. At the bottom right, there's a red square icon with a green arrow, highlighted with a red circle and a '1' label.

Langkah	Tindakan	Catatan
1	Klik pada ikon  untuk menyimpan rekod tersebut	

14. Skrin iSPEKS- Skrin Penyedia Arahan Bayaran Perolehan dipaparkan.

Maklumat Terperinci

Bil	Dipertanggung		Vot/Dana	Program/ Aktiviti	Projek	Setia	Sub Setia	CP	Kod Akaun	Tarikh Akhir Pegangan WJP	Kod Barang	Perihal Barang
	Jabatan	PTJ										
1	004000	00400101	B32	040000	1				B0227101		271019999901010000	SURAT KHABAR

Memaparkan rekod 1 hingga 1 dari 1 rekod

Jumlah(Tidak Termasuk GST) (RM): 42.00
 Jumlah GST (RM): 0.00
 Jumlah (Termasuk GST) (RM): 42.00
 Jumlah Caj Perkhidmatan (RM): 0.00
 Jumlah Penggenapan (RM): 0.00
 Jumlah Keseluruhan (RM): 42.00
 Jumlah Baucar Bayaran (RM): 42.00

Ringkasan GST	Item	Jumlah Keseluruhan (RM)	Amaan GST (RM)
ST - Kadar Standard	4	42.00	0.00
ET - Kadar Dikecualikan	0	0.00	0.00
ZT - Kadar Sifar	0	0.00	0.00

Langkah	Tindakan	Catatan
1	Pada ruangan Maklumat Terperinci scroll ke kanan	

15. Skrin iSPEKS- Skrin Penyedia Arahan Bayaran Perolehan dipaparkan.

10

14

Muka surat 1

dari 1

14

10

Memaparkan rekod 1 hingga 1 dari 1 rekod

Maklumat Terperinci

Bil	Tarikh Akhir Pegangan WJP	Kod Barang	Perihal Barang	Kategori Pesanan Tempatan	Kategori GST	GST	Kuantiti Di Pesan	Kuantiti Di Terima	Unit ukur	Harga Seunit (RM)	Amaun (RM)	Amaun GST (RM)	Amaun Perkhidma (RM)
1		271019999901010000	SURAT KHABAR	BARANG		ST	5	4		10.50	42.00	0.00	0

10

14

Muka surat 1

dari 1

14

10

Memaparkan rekod 1 hingga 1 dari 1 rekod

Jumlah(Tidak Termasuk GST) (RM):

42.00

Jumlah GST (RM):

0.00

Jumlah (Termasuk GST) (RM):

42.00

Jumlah Caj Perkhidmatan (RM):

0.00

Jumlah Pengenapan (RM):

0.00

Jumlah Keseluruhan (RM):

42.00

Jumlah Baucar Bayaran (RM):

42.00

Ringkasan GST	Item	Jumlah Keseluruhan (RM)	Amaun GST (RM)
ST - Kadar Standard	4	42.00	0.00
ET - Kadar Dikecualikan	0	0.00	0.00
ZT - Kadar Sifar	0	0.00	0.00

Senarai Semak

Simpan

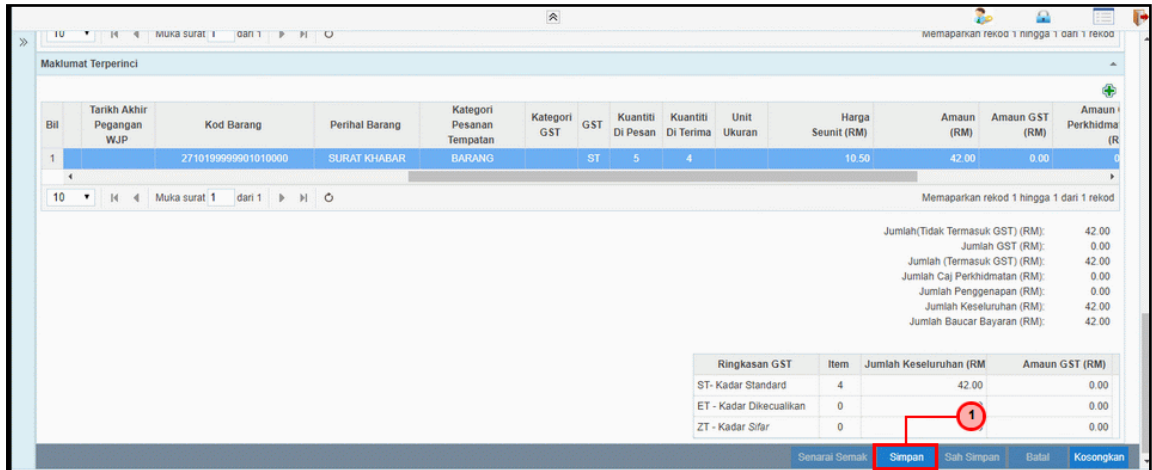
Sah Simpan

Batal

Kosongkan

Langkah	Tindakan	Catatan
1	Semak kuantiti di pesan dan kuantiti di terima di maklumat terperinci	

16. Skrin iSPEKS- Skrin Penyedia Arahan Bayaran Perolehan dipaparkan.

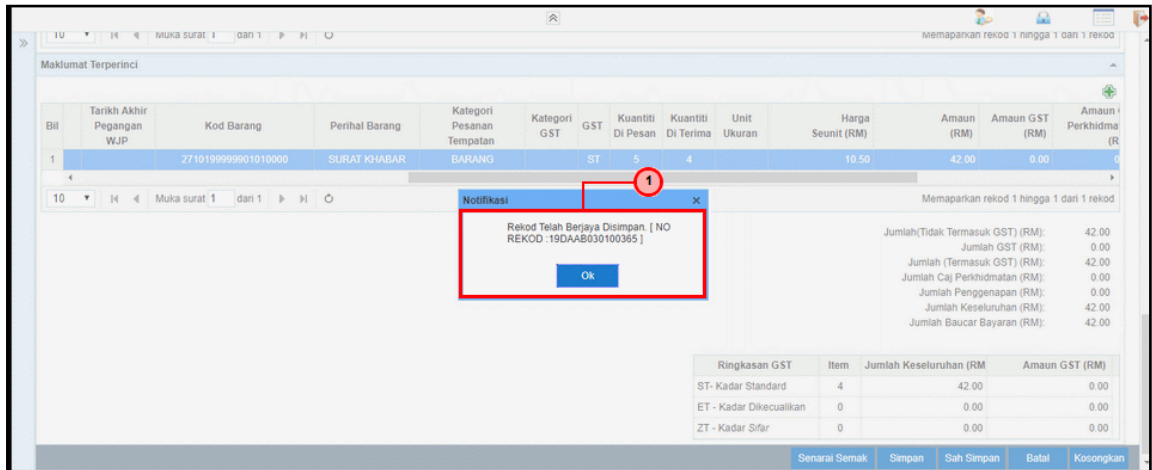


Bil	Tarikh Akhir Pegangan WJP	Kod Barang	Perihal Barang	Kategori Pesanan Tempatan	Kategori GST	GST	Kuantiti Di Pesan	Kuantiti Di Terima	Unit Ukuran	Harga Seunit (RM)	Amaun (RM)	Amaun GST (RM)	Amaun Perkhidmatan (RM)
1		2710199999901010000	SURAT KHABAR	BARANG		ST	5	4		10.50	42.00	0.00	

Ringkasan GST	Item	Jumlah Keseluruhan (RM)	Amaun GST (RM)
ST- Kadar Standard	4	42.00	0.00
ET - Kadar Dikecualikan	0		0.00
ZT - Kadar Sifar	0		0.00

Langkah	Tindakan	Catatan
1	Klik pada butang Simpan	

17. Skrin iSPEKS- Skrin Penyedia Arahan Bayaran Perolehan dipaparkan.

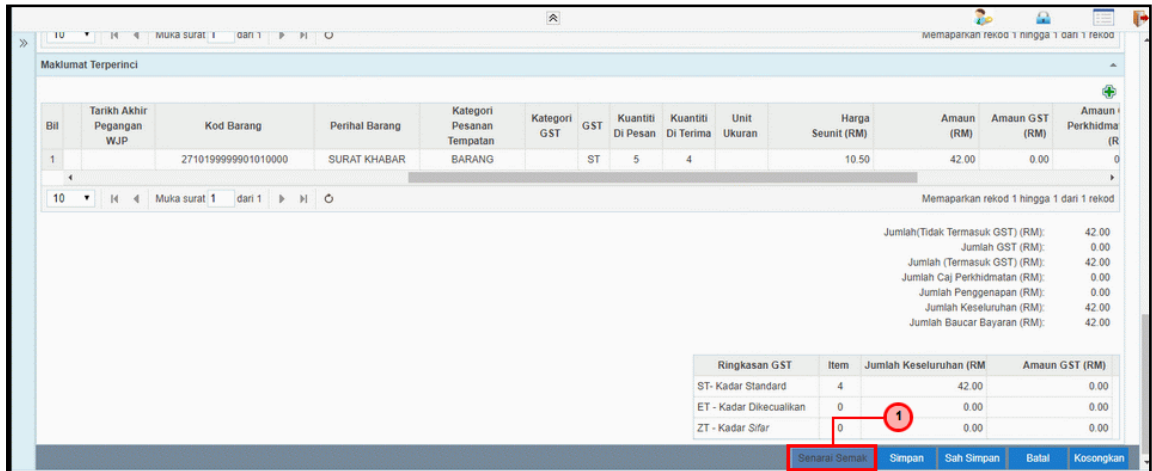


Bil	Tarikh Akhir Pegangan WJP	Kod Barang	Perihal Barang	Kategori Pesanan Tempatan	Kategori GST	GST	Kuantiti Di Pesan	Kuantiti Di Terima	Unit Ukuran	Harga Seunit (RM)	Amaun (RM)	Amaun GST (RM)	Amaun Perkhidmatan (RM)
1		2710199999901010000	SURAT KHABAR	BARANG		ST	5	4		10.50	42.00	0.00	

Ringkasan GST	Item	Jumlah Keseluruhan (RM)	Amaun GST (RM)
ST- Kadar Standard	4	42.00	0.00
ET - Kadar Dikecualikan	0		0.00
ZT - Kadar Sifar	0		0.00

Langkah	Tindakan	Catatan
1	Rekod telah berjaya disimpan. Klik pada butang Ok	

18. Skrin iSPEKS- Skrin Penyedia Arahan Bayaran Perolehan dipaparkan.

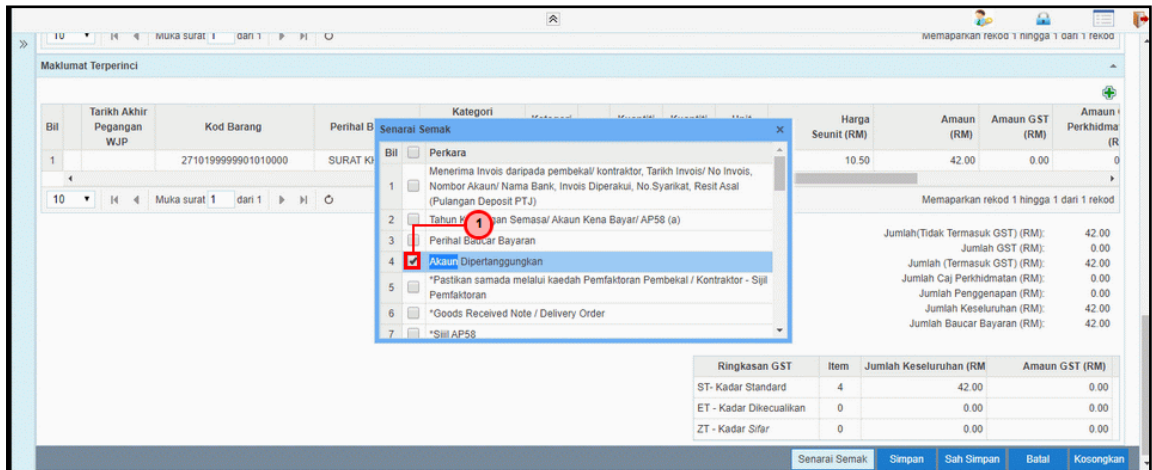


Bil	Tarikh Akhir Pegangan WJP	Kod Barang	Perihal Barang	Kategori Pesanan Tempatan	Kategori GST	GST	Kuantiti Di Pesan	Kuantiti Di Terima	Unit Ukuran	Harga Seunit (RM)	Amaun (RM)	Amaun GST (RM)	Amaun i Perkhidmatan (RM)
1		2710199999901010000	SURAT KHABAR	BARANG		ST	5	4		10.50	42.00	0.00	0

Ringkasan GST	Item	Jumlah Keseluruhan (RM)	Amaun GST (RM)
ST- Kadar Standard	4	42.00	0.00
ET - Kadar Dikecualikan	0	0.00	0.00
ZT - Kadar Sifar	0	0.00	0.00

Langkah	Tindakan	Catatan
1	Klik pada butang Senarai Semak	

19. Skrin iSPEKS- Skrin Penyedia Arahan Bayaran Perolehan dipaparkan.



Bil	Tarikh Akhir Pegangan WJP	Kod Barang	Perihal B	Kategori	Harga Seunit (RM)	Amaun (RM)	Amaun GST (RM)	Amaun i Perkhidmatan (RM)
1		2710199999901010000	SURAT KHABAR	BARANG	10.50	42.00	0.00	0

Ringkasan GST	Item	Jumlah Keseluruhan (RM)	Amaun GST (RM)
ST- Kadar Standard	4	42.00	0.00
ET - Kadar Dikecualikan	0	0.00	0.00
ZT - Kadar Sifar	0	0.00	0.00

Langkah	Tindakan	Catatan
1	Pilih dan Klik pada kotak yang berkenaan di senarai pilihan senarai semak	

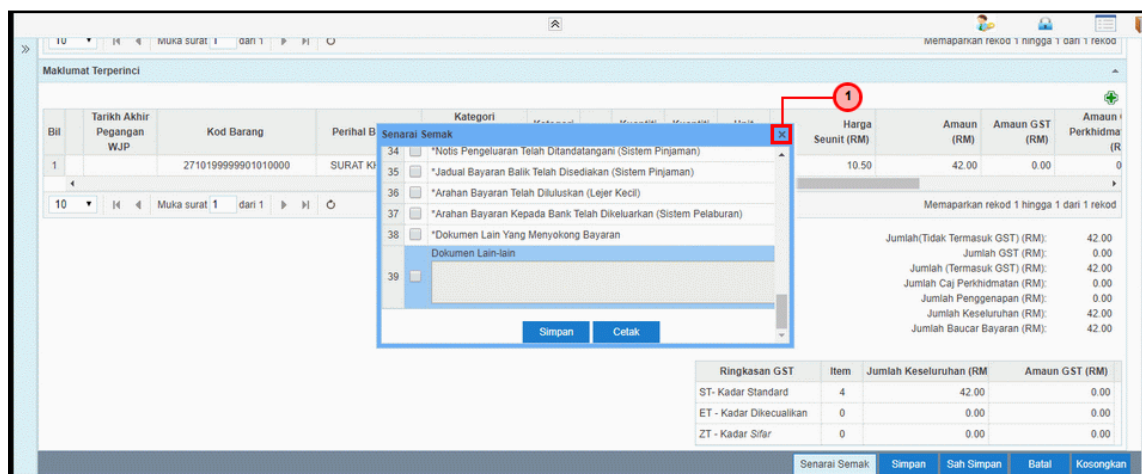
20. Skrin iSPEKS- Skrin Penyedia Arahan Bayaran Perolehan dipaparkan.

Langkah	Tindakan	Catatan
1	Klik pada butang Simpan	

21. Skrin iSPEKS- Skrin Penyedia Arahan Bayaran Perolehan dipaparkan.

Langkah	Tindakan	Catatan
1	Maklumat telah disimpan. Klik pada butang Ok	

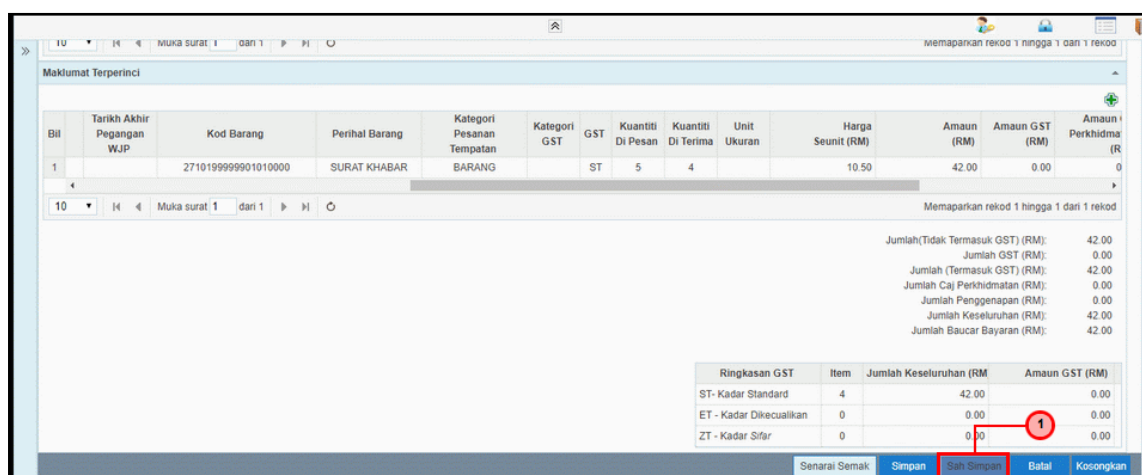
22. Skrin iSPEKS- Skrin Penyedia Arahan Bayaran Perolehan dipaparkan.



The screenshot shows the 'Maklumat Terperinci' screen in iSPEKS. It features a table with columns: Bil, Tarikh Akhir Pegangan WJP, Kod Barang, Perihal B, Kategori, Harga Seunit (RM), Amaun (RM), Amaun GST (RM), and Amaun i Perkhidma (R). A red circle with the number 1 points to the 'Senarai Semak' button in the top right corner of the table area.

Langkah	Tindakan	Catatan
1	Klik pada ikon Pangkah untuk menutup skrin senarai semak	

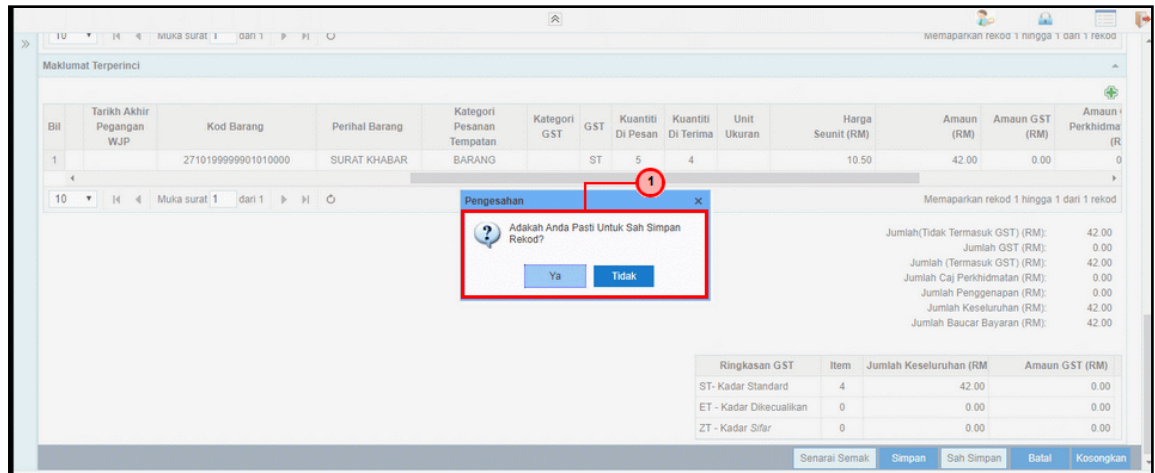
23. Skrin iSPEKS- Skrin Penyedia Arahan Bayaran Perolehan dipaparkan.



The screenshot shows the 'Maklumat Terperinci' screen in iSPEKS. It features a table with columns: Bil, Tarikh Akhir Pegangan WJP, Kod Barang, Perihal Barang, Kategori Pesanan Tempatan, Kategori GST, Kuantiti Di Pesan, Kuantiti Di Terima, Unit Ukuran, Harga Seunit (RM), Amaun (RM), Amaun GST (RM), and Amaun i Perkhidma (R). A red circle with the number 1 points to the 'Sah Simpan' button at the bottom right of the screen.

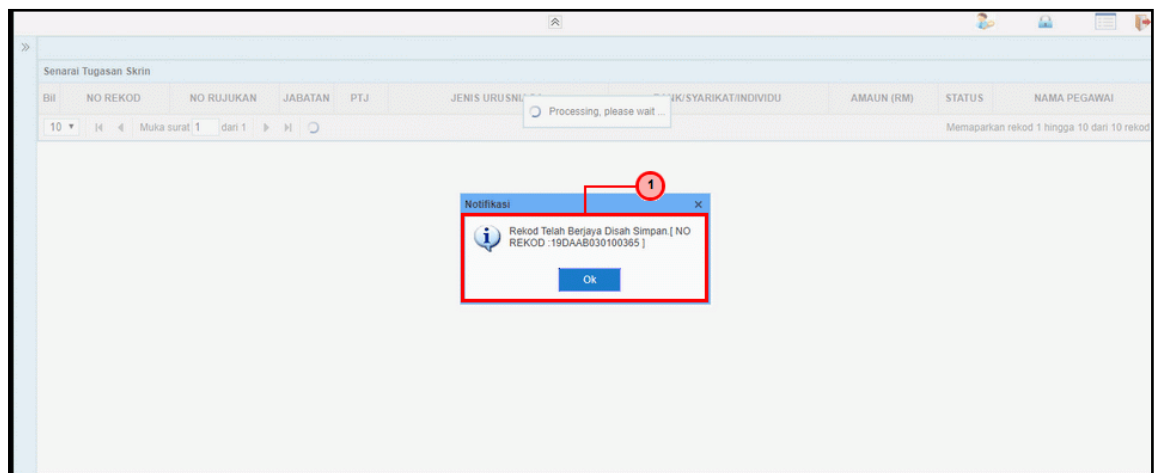
Langkah	Tindakan	Catatan
1	Klik pada butang Sah Simpan	

24. Skrin iSPEKS- Skrin Penyedia Arahan Bayaran Perolehan dipaparkan.



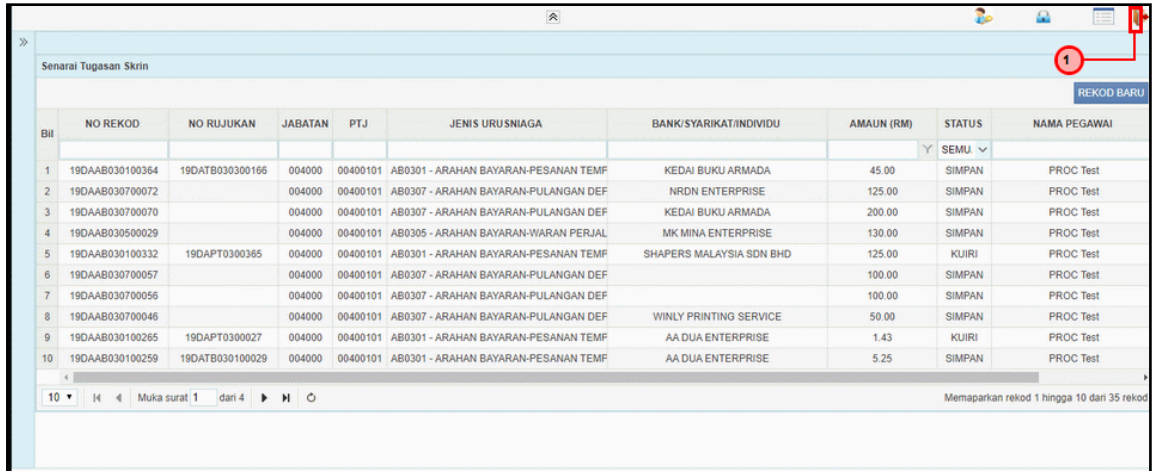
Langkah	Tindakan	Catatan
1	Klik pada butang Ya	

25. Skrin iSPEKS- Skrin Penyedia Arahan Bayaran Perolehan dipaparkan.




Langkah	Tindakan	Catatan
1	Rekod telah berjaya disah simpan. Klik pada butang Ok	

26. Skrin iSPEKS- Senarai Tugas Skrin Penyedia dipaparkan.



BIL	NO REKOD	NO RUJUKAN	JABATAN	PTJ	JENIS URUSNIAGA	BANK/SYARIKAT/INDIVIDU	AMAUN (RM)	STATUS	NAMA PEGAWAI
1	19DAAB030100364	19DATB030300166	004000	00400101	AB0301 - ARAHAN BAYARAN-PESANAN TEMP	KEDAI BUKU ARMADA	45.00	SIMPAN	PROC Test
2	19DAAB030700072		004000	00400101	AB0307 - ARAHAN BAYARAN-PULANGAN DEF	NRDN ENTERPRISE	125.00	SIMPAN	PROC Test
3	19DAAB030700070		004000	00400101	AB0307 - ARAHAN BAYARAN-PULANGAN DEF	KEDAI BUKU ARMADA	200.00	SIMPAN	PROC Test
4	19DAAB030500029		004000	00400101	AB0305 - ARAHAN BAYARAN-WARAN PERJAL	MK MINA ENTERPRISE	130.00	SIMPAN	PROC Test
5	19DAAB030100332	19DAPT0300365	004000	00400101	AB0301 - ARAHAN BAYARAN-PESANAN TEMP	SHAPERS MALAYSIA SDN BHD	125.00	KUIRI	PROC Test
6	19DAAB030700057		004000	00400101	AB0307 - ARAHAN BAYARAN-PULANGAN DEF		100.00	SIMPAN	PROC Test
7	19DAAB030700056		004000	00400101	AB0307 - ARAHAN BAYARAN-PULANGAN DEF		100.00	SIMPAN	PROC Test
8	19DAAB030700046		004000	00400101	AB0307 - ARAHAN BAYARAN-PULANGAN DEF	WINLY PRINTING SERVICE	50.00	SIMPAN	PROC Test
9	19DAAB030100265	19DAPT0300027	004000	00400101	AB0301 - ARAHAN BAYARAN-PESANAN TEMP	AA DUA ENTERPRISE	1.43	KUIRI	PROC Test
10	19DAAB030100259	19DATB030100029	004000	00400101	AB0301 - ARAHAN BAYARAN-PESANAN TEMP	AA DUA ENTERPRISE	5.25	SIMPAN	PROC Test

Langkah	Tindakan	Catatan
1	Klik pada ikon  untuk Log Keluar	