



**SISTEM PERAKAUNAN AKRUAN
KERAJAAN NEGERI
(iSPEKS)**

USER MANUAL

**Cetak Waran Perjalanan Udara
(Perolehan (PROC))**

Untuk

**JABATAN AKAUNTAN NEGARA
MALAYSIA**



TERHAD

Ringkasan Penyerahan	
Penerangan	Objektif dokumen penyediaan Manual Pengguna ini adalah untuk membantu pengguna sistem memahami aliran proses dan merupakan bahan rujukan atau panduan penggunaan sistem iSPEKS ini. Dokumentasi ini juga menerangkan dengan terperinci bagaimana sistem ini berfungsi dan memberi gambaran kepada pengguna bagaimana untuk menggunakan sistem tersebut.
Aliran Kerja atau Aliran Tugas	Sila rujuk lampiran yang disediakan
Kriteria Penerimaan	Tidak berkenaan.
Keputusan Ujian (Jika berkaitan)	Tidak berkenaan.
Komen	Tidak berkenaan.

Pentadbiran dan Pengurusan Dokumen

Semakan Dokumen

Bil	Versi	Tarikh	Dikemaskini Oleh	Versi
1	1.0	24/10/2019	TTSB	Keluaran Versi 1.0

ISI KANDUNGAN

1.0 GLOSARI.....	1
2.0 CETAK WARAN PERJALANAN UDARA.....	2
2.1 Skrin Penyedia	2

1.0 GLOSARI

Terma	Keterangan Proses
TTSB	Theta Technology Sdn Bhd
iSPEKS	Sistem Perakaunan Akruan Kerajaan Negeri
JANM	Jabatan Akauntan Negara Malaysia
PROC	Modul Perolehan

2.0 CETAK WARAN PERJALANAN UDARA

Skrin ini membenarkan pengguna untuk kunci masuk maklumat bagi melakukan proses Cetakan laporan Waran Perjalanan Udara.

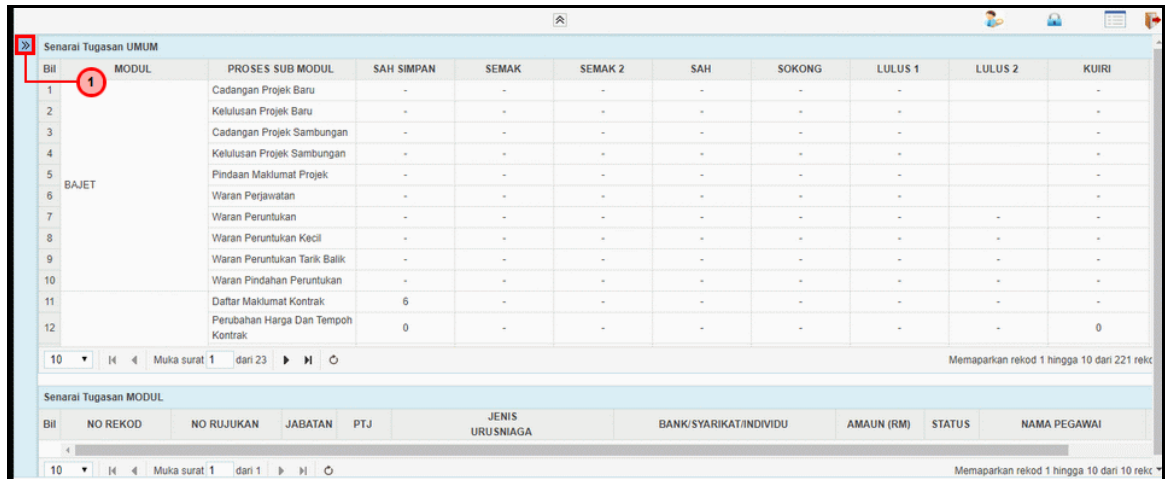
2.1 Skrin Penyedia

1. Skrin **iSPEKS Login** dipaparkan.



Langkah	Tindakan	Catatan
1	Pada medan Nombor Kad Pengenalan, masukkan data yang berkenaan.	
2	Pada medan Kata Laluan, masukkan data yang berkenaan.	
3	Klik butang LOGMASUK.	

2. Skrin iSPEKS Senarai Tugas Umum dipaparkan.



Bil	MODUL	PROSES SUB MODUL	SAH SIMPAN	SEMAK	SEMAK 2	SAH	SOKONG	LULUS 1	LULUS 2	KUIRI
1	BAJET	Cadangan Projek Baru	-	-	-	-	-	-	-	-
2		Kelulusan Projek Baru	-	-	-	-	-	-	-	-
3		Cadangan Projek Sambungan	-	-	-	-	-	-	-	-
4		Kelulusan Projek Sambungan	-	-	-	-	-	-	-	-
5		Pindaan Maklumat Projek	-	-	-	-	-	-	-	-
6		Waran Perjawatan	-	-	-	-	-	-	-	-
7		Waran Peruntukan	-	-	-	-	-	-	-	-
8		Waran Peruntukan Kecil	-	-	-	-	-	-	-	-
9		Waran Peruntukan Tarik Balik	-	-	-	-	-	-	-	-
10		Waran Pindahan Peruntukan	-	-	-	-	-	-	-	-
11		Daftar Maklumat Kontrak	6	-	-	-	-	-	-	-
12		Perubahan Harga Dan Tempoh Kontrak	0	-	-	-	-	-	-	0

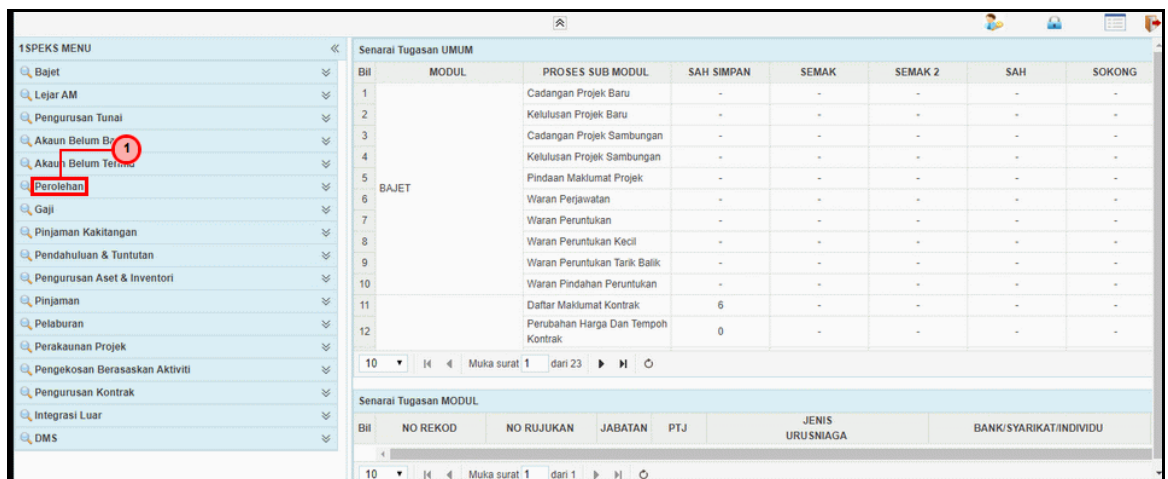
10 Muka surat 1 dari 23 Memaparkan rekod 1 hingga 10 dari 221 rek

Bil	NO REKOD	NO RUJUKAN	JABATAN	PTJ	JENIS URUSNIAGA	BANK/SYARIKAT/INDIVIDU	AMAUN (RM)	STATUS	NAMA PEGAWAI
10									

10 Muka surat 1 dari 1 Memaparkan rekod 1 hingga 10 dari 10 rek

Langkah	Tindakan	Catatan
1	Klik pada ikon » di menu sisi.	

3. Skrin iSPEKS Utama dipaparkan.



Bil	MODUL	PROSES SUB MODUL	SAH SIMPAN	SEMAK	SEMAK 2	SAH	SOKONG
1	BAJET	Cadangan Projek Baru	-	-	-	-	-
2		Kelulusan Projek Baru	-	-	-	-	-
3		Cadangan Projek Sambungan	-	-	-	-	-
4		Kelulusan Projek Sambungan	-	-	-	-	-
5		Pindaan Maklumat Projek	-	-	-	-	-
6		Waran Perjawatan	-	-	-	-	-
7		Waran Peruntukan	-	-	-	-	-
8		Waran Peruntukan Kecil	-	-	-	-	-
9		Waran Peruntukan Tarik Balik	-	-	-	-	-
10		Waran Pindahan Peruntukan	-	-	-	-	-
11		Daftar Maklumat Kontrak	6	-	-	-	-
12		Perubahan Harga Dan Tempoh Kontrak	0	-	-	-	-

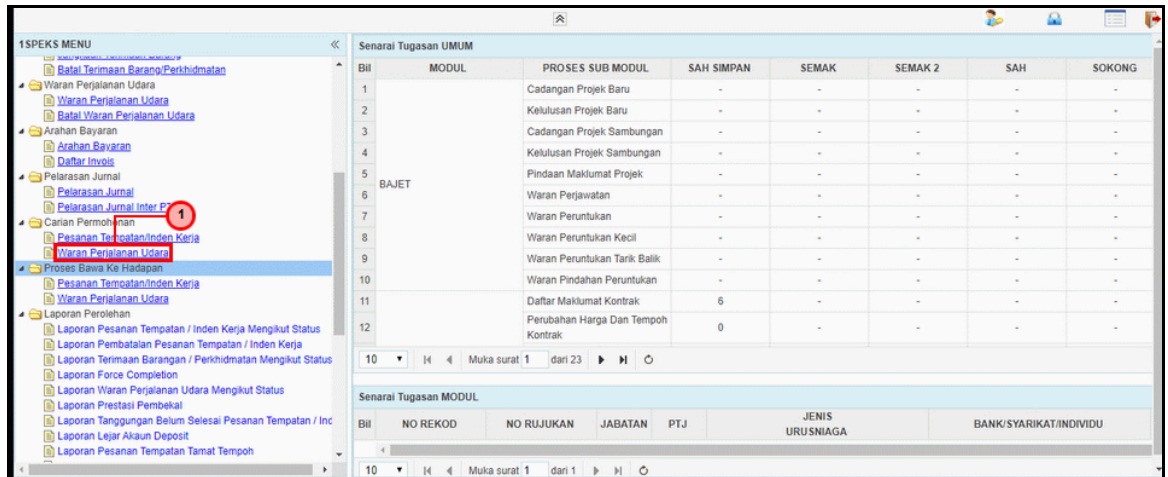
10 Muka surat 1 dari 23 Memaparkan rekod 1 hingga 10 dari 221 rek

Bil	NO REKOD	NO RUJUKAN	JABATAN	PTJ	JENIS URUSNIAGA	BANK/SYARIKAT/INDIVIDU
10						

10 Muka surat 1 dari 1 Memaparkan rekod 1 hingga 10 dari 10 rek

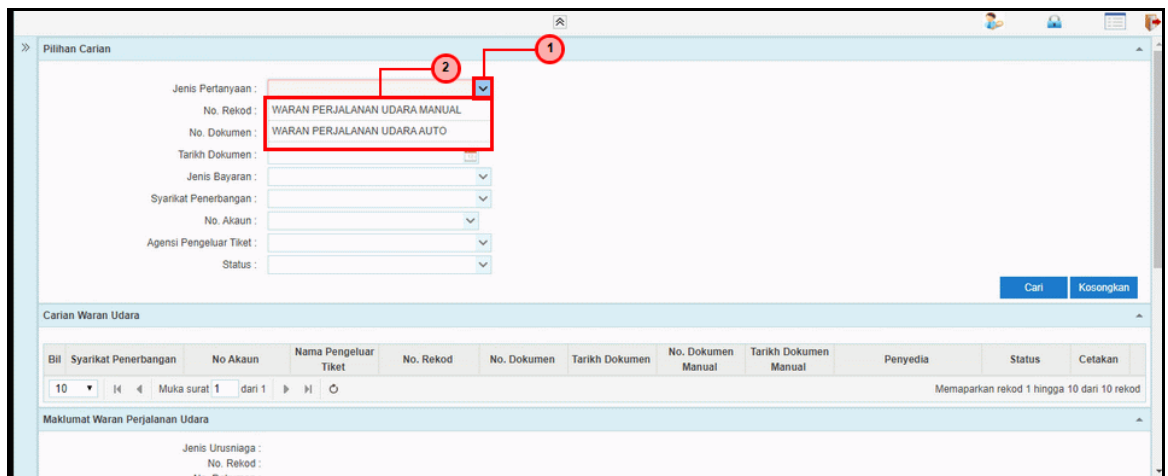
Langkah	Tindakan	Catatan
1	Klik pada panel Perolehan	


4. Skrin iSPEKS Utama dipaparkan.



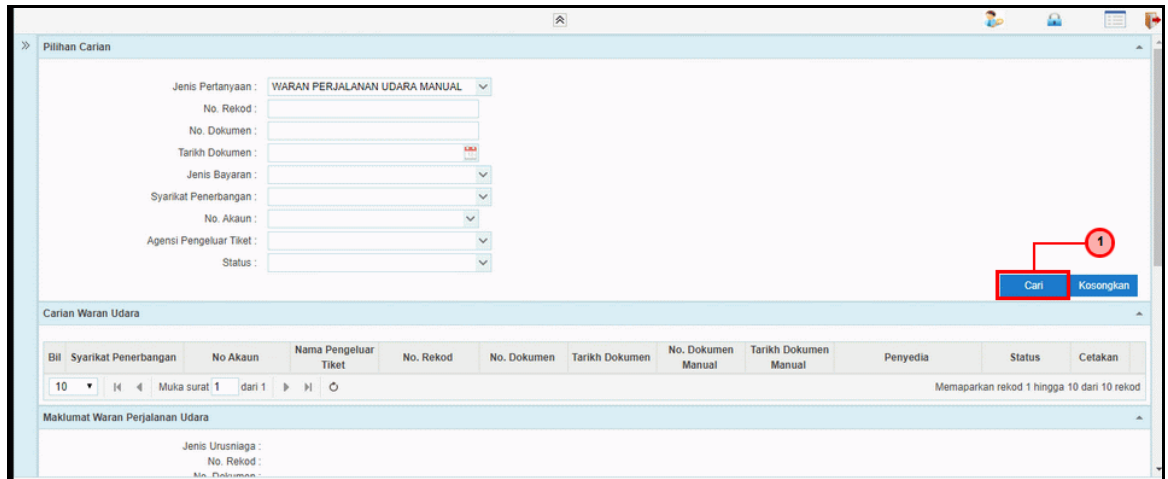
Langkah	Tindakan	Catatan
1	Klik pada menu Waran Perjalanan Udara di Carian Permohonan	

5. Skrin iSPEKS Penyedia dipaparkan.



Langkah	Tindakan	Catatan
1	Klik pada ikon  di medan Jenis Pertanyaan.	
2	Pilih dan klik maklumat yang berkenaan di senarai pilihan yang tersenarai di medan Jenis Pertanyaan	

6. Skrin iSPEKS Penyedia dipaparkan.



Pilihan Carian

Jenis Pertanyaan : WARAN PERJALANAN UDARA MANUAL

No. Rekod :

No. Dokumen :

Tarikh Dokumen :

Jenis Bayaran :

Syarikat Penerbangan :

No. Akaun :

Agensi Pengeluar Tiket :

Status :

Cari **Kosongkan**

Carian Waran Udara

Bil	Syarikat Penerbangan	No Akaun	Nama Pengeluar Tiket	No. Rekod	No. Dokumen	Tarikh Dokumen	No. Dokumen Manual	Tarikh Dokumen Manual	Penyedia	Status	Cetakan
10											

Memaparkan rekod 1 hingga 10 dari 10 rekod

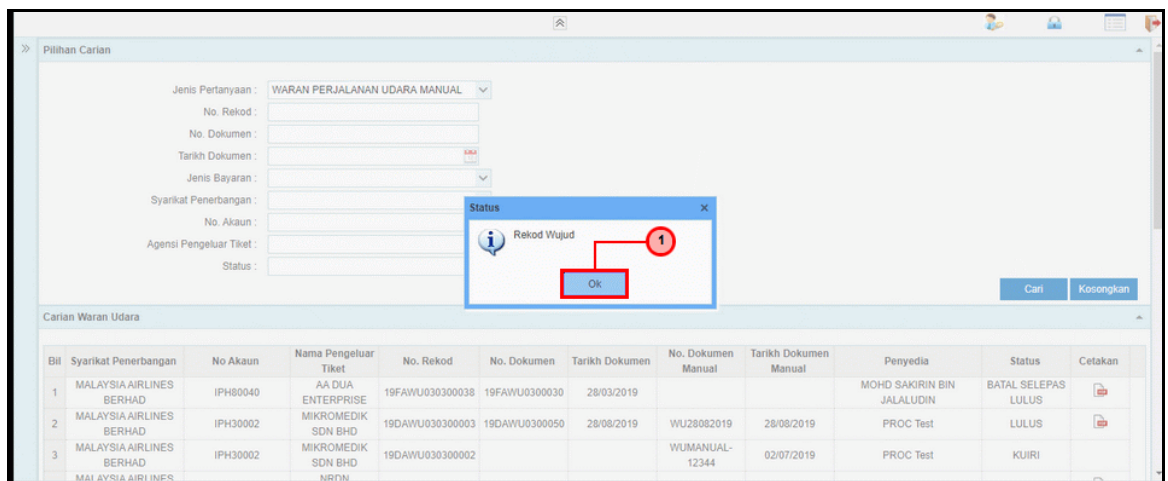
Maklumat Waran Perjalanan Udara

Jenis Urusiaga :

No. Rekod :

Langkah	Tindakan	Catatan
1	Klik pada butang Cari .	

7. Skrin iSPEKS Penyedia dipaparkan.



Pilihan Carian

Jenis Pertanyaan : WARAN PERJALANAN UDARA MANUAL

No. Rekod :

No. Dokumen :

Tarikh Dokumen :

Jenis Bayaran :

Syarikat Penerbangan :



No. Akaun :

Agensi Pengeluar Tiket :

Status :

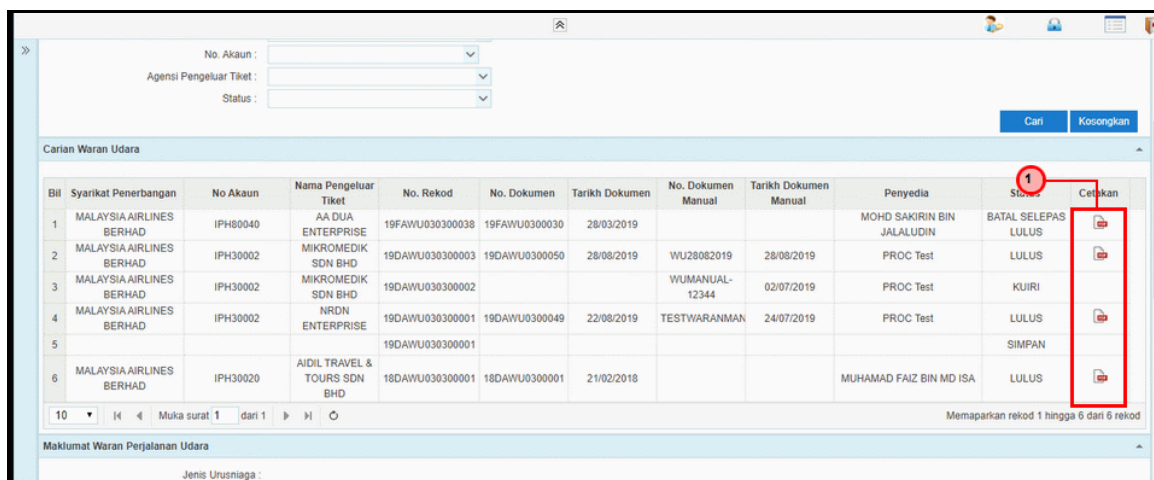
Cari **Kosongkan**







Carian Waran Udara

Bil	Syarikat Penerbangan	No Akaun	Nama Pengeluar Tiket	No. Rekod	No. Dokumen	Tarikh Dokumen	No. Dokumen Manual	Tarikh Dokumen Manual	Penyedia	Status	Cetakan
1	MALAYSIA AIRLINES BERHAD	IPH80040	AA DUA ENTERPRISE	19FAWU030300038	19FAWU0300030	28/03/2019			MOHD SAKIRIN BIN JALALUDIN	BATAL SELEPAS	
2	MALAYSIA AIRLINES BERHAD	IPH30002	MIKROMEDIK SDN BHD	19DAWU030300003	19DAWU0300050	28/08/2019	WU28082019	28/08/2019	PROC Test	LULUS	
3	MALAYSIA AIRLINES BERHAD	IPH30002	MIKROMEDIK SDN BHD	19DAWU030300002			WUMANUAL-12344	02/07/2019	PROC Test	KUIRI	

Langkah	Tindakan	Catatan
1	Klik pada butang Ok .	

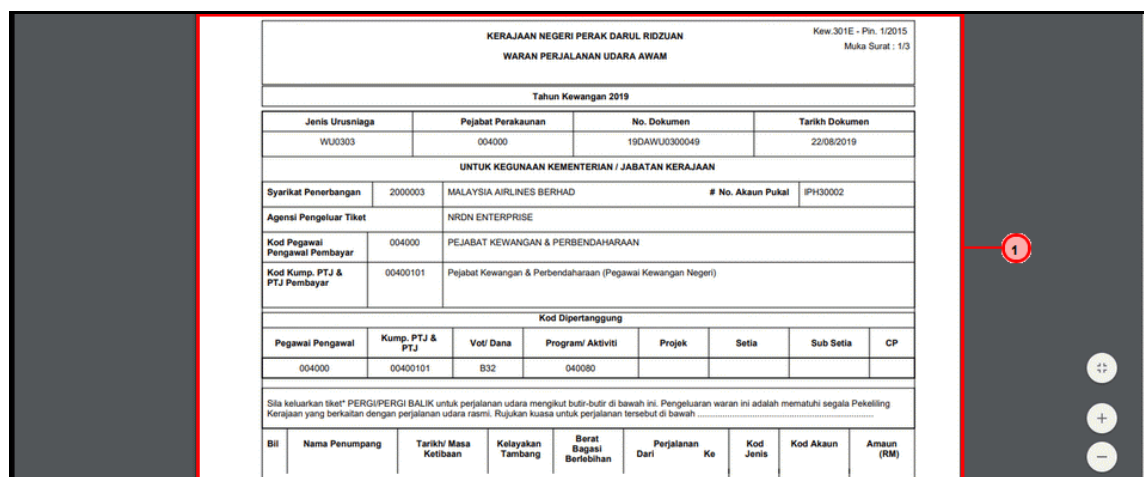
8. Skrin iSPEKS Penyedia dipaparkan.



Bil	Syarikat Penerbangan	No Akaun	Nama Pengeluar Tiket	No. Rekod	No. Dokumen	Tarikh Dokumen	No. Dokumen Manual	Tarikh Dokumen Manual	Penyedia	Status	Cetak
1	MALAYSIA AIRLINES BERHAD	IPH80040	AA DUA ENTERPRISE	19FAWU030300038	19FAWU0300030	28/03/2019			MOHD SAKIRIN BIN JALALUDIN	BATAL SELEPAS LULUS	
2	MALAYSIA AIRLINES BERHAD	IPH30002	MIKROMEDIK SDN BHD	19DAWU030300003	19DAWU0300050	28/08/2019	WU28082019	28/08/2019	PROC Test	LULUS	
3	MALAYSIA AIRLINES BERHAD	IPH30002	MIKROMEDIK SDN BHD	19DAWU030300002			WUMANUAL-12344	02/07/2019	PROC Test	KUIRI	
4	MALAYSIA AIRLINES BERHAD	IPH30002	NRDN ENTERPRISE	19DAWU030300001	19DAWU0300049	22/08/2019	TESTWARANMAN	24/07/2019	PROC Test	LULUS	
5				19DAWU030300001						SIMPAN	
6	MALAYSIA AIRLINES BERHAD	IPH30020	AIDIL TRAVEL & TOURS SDN BHD	18DAWU030300001	18DAWU0300001	21/02/2018			MUHAMAD FAIZ BIN MD ISA	LULUS	

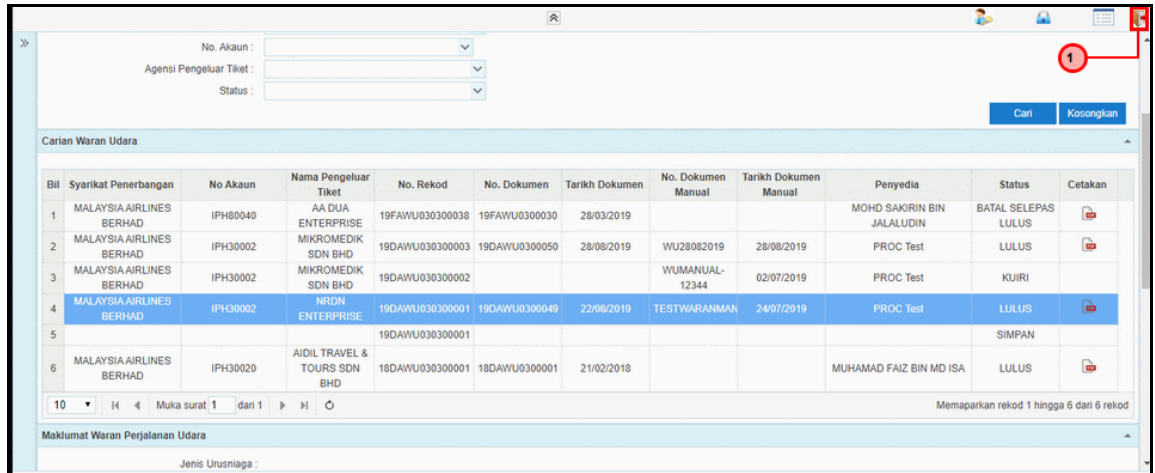
Langkah	Tindakan	Catatan
1	Pilih dan klik pada PDF file untuk cetak waran perjalanan udara	

9. Skrin Laporan Waran Perjalanan Udara dipaparkan.







Langkah	Tindakan	Catatan
1	Ini adalah contoh bagi cetakan waran perjalanan udara tersebut	


10. Skrin iSPEKS Penyedia dipaparkan.



The screenshot shows the 'Skrin iSPEKS Penyedia' interface. At the top, there are search filters for 'No. Akaun', 'Agensi Pengeluar Tiket', and 'Status'. Below these are 'Cari' and 'Kosongkan' buttons. The main section is titled 'Carian Waran Udara' and contains a table with the following columns: Bil, Syarikat Penerbangan, No Akaun, Nama Pengeluar Tiket, No. Rekod, No. Dokumen, Tarikh Dokumen, No. Dokumen Manual, Tarikh Dokumen Manual, Penyedia, Status, and Cetakan. The table lists six records. A red circle with the number 1 points to the 'Log Out' icon in the top right corner of the application window.

Bil	Syarikat Penerbangan	No Akaun	Nama Pengeluar Tiket	No. Rekod	No. Dokumen	Tarikh Dokumen	No. Dokumen Manual	Tarikh Dokumen Manual	Penyedia	Status	Cetakan
1	MALAYSIA AIRLINES BERHAD	IPH0040	AA DUA ENTERPRISE	19FAWU030300038	19FAWU0300030	28/03/2019			MOHD SAKIRIN BIN JALALUDIN	BATAL SELEPAS LULUS	
2	MALAYSIA AIRLINES BERHAD	IPH30002	MIKROMEDIK SDN BHD	19DAWU030300003	19DAWU0300050	28/08/2019	WU28082019	28/08/2019	PROC Test	LULUS	
3	MALAYSIA AIRLINES BERHAD	IPH30002	MIKROMEDIK SDN BHD	19DAWU030300002			WUMANUAL-12344	02/07/2019	PROC Test	KUIRI	
4	MALAYSIA AIRLINES BERHAD	IPH30002	NRDN ENTERPRISE	19DAWU030300001	19DAWU0300049	22/08/2019	TESTWARANMAN	24/07/2019	PROC Test	LULUS	
5				19DAWU030300001						SIMPAN	
6	MALAYSIA AIRLINES BERHAD	IPH30020	AIDIL TRAVEL & TOURS SDN BHD	18DAWU030300001	18DAWU0300001	21/02/2018			MUHAMAD FAIZ BIN MD ISA	LULUS	

At the bottom of the table, there is a pagination bar showing 'Muka surat 1 dari 1' and a note 'Memaparkan rekod 1 hingga 6 dari 6 rekod'.

Langkah	Tindakan	Catatan
1	Klik pada ikon  untuk Log Keluar.	