



SISTEM PERAKAUNAN AKRUAN KERAJAAN NEGERI (iSPEKS)

USER MANUAL

Proses Jangkaan Terimaan Barang/ Perkhidmatan (Perolehan)

Untuk

**JABATAN AKAUNTAN NEGARA
MALAYSIA**



TERHAD

Ringkasan Penyerahan	
Penerangan	Objektif dokumen penyediaan Manual Pengguna ini adalah untuk membantu pengguna sistem memahami aliran proses dan merupakan bahan rujukan atau panduan penggunaan sistem iSPEKS ini. Dokumentasi ini juga menerangkan dengan terperinci bagaimana sistem ini berfungsi dan memberi gambaran kepada pengguna bagaimana untuk menggunakan sistem tersebut.
Aliran Kerja atau Aliran Tugas	Sila rujuk lampiran yang disediakan
Kriteria Penerimaan	Tidak berkenaan.
Keputusan Ujian (Jika berkaitan)	Tidak berkenaan.
Komen	Tidak berkenaan.

Pentadbiran dan Pengurusan Dokumen**Semakan Dokumen**

Bil	Versi	Tarikh	Dikemaskini Oleh	Catatan
1	1.1	10/07/2019	TTSB	Keluaran Versi 1.1

ISI KANDUNGAN

1.0 GLOSARI.....	1
2.0 PROSES JANGKAAN TERIMAAN BARANG / PERKHIDMATAN	2
2.1 Skrin Penyedia	2

1.0 GLOSARI

Terma	Keterangan Proses
TTSB	Theta Technologies Sdn. Bhd
iSPEKS	Sistem Perakaunan Akruan Kerajaan Negeri
JANM	Jabatan Akauntan Negara Malaysia
PROC	Modul Perolehan

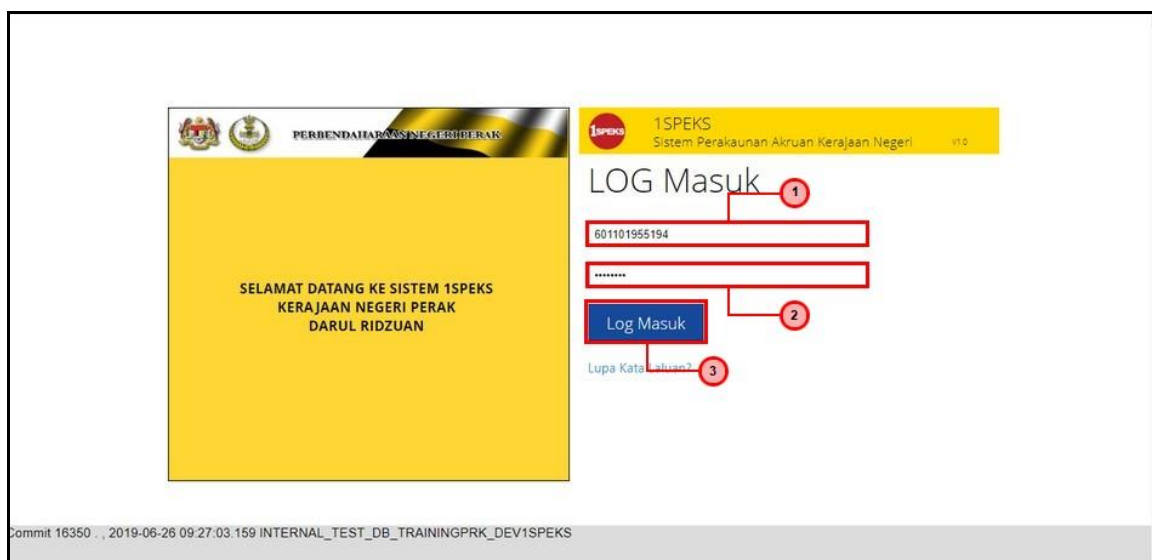
2.0 PROSES JANGKAAN TERIMAAN BARANG / PERKHIDMATAN

Proses ini diguna pakai untuk tujuan mencari maklumat jangkaan terimaan barang / perkhidmatan bagi PTJ yang berkenaan. Proses ini melibatkan pengguna di peringkat PTJ sahaja.

2.1 Skrin Penyedia

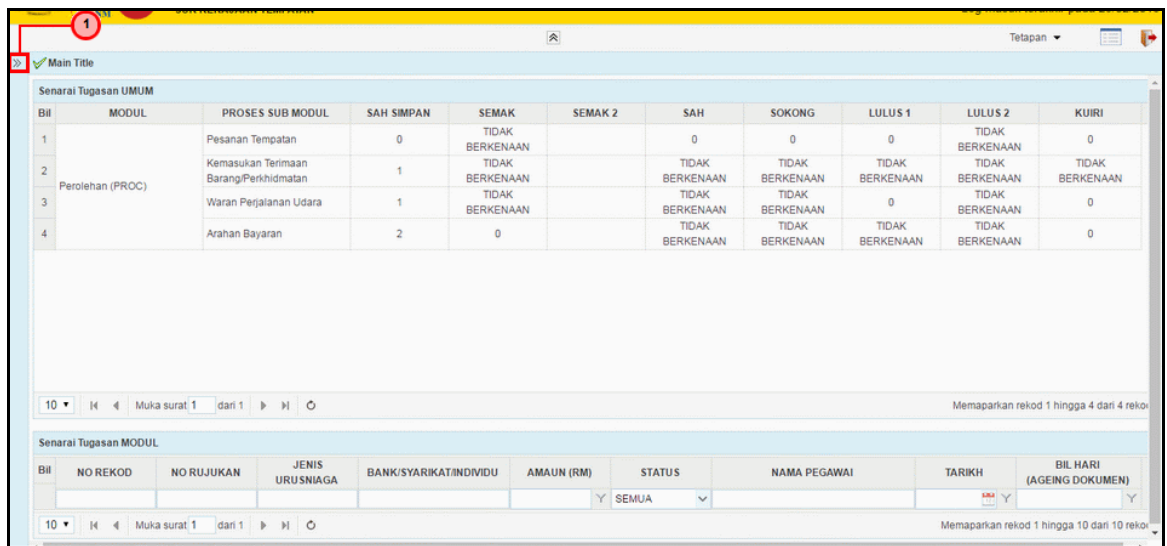
Pegawai Penyedia PTJ akan membuat carian maklumat jangkaan terimaan barang / perkhidmatan mengikut PTJ berkenaan.

1. Skrin Jangkaan iSPEKS dipaparkan.



Langkah	Tindakan	Catatan
1	Kunci masuk maklumat pada medan No. Kad Pengenalan.	
2	Kunci masuk maklumat pada medan Kata Laluan.	
3	Klik butang Log Masuk.	

2. Skrin Jangkaan iSPEKS dipaparkan.



Senarai Tugas UMUM

Bil	MODUL	PROSES SUB MODUL	SAH SIMPAN	SEMAK	SEMAK 2	SAH	SOKONG	LULUS 1	LULUS 2	KUIRI
1	Perolehan (PROC)	Pesanan Tempatan	0	TIDAK BERKENAAN		0	0	0	TIDAK BERKENAAN	0
2		Kemasukan Terimaan Barang/Perkhidmatan	1	TIDAK BERKENAAN		TIDAK BERKENAAN	TIDAK BERKENAAN	TIDAK BERKENAAN	TIDAK BERKENAAN	TIDAK BERKENAAN
3		Waran Perjalanan Udara	1	TIDAK BERKENAAN		TIDAK BERKENAAN	TIDAK BERKENAAN	0	TIDAK BERKENAAN	0
4		Arahan Bayaran	2	0		TIDAK BERKENAAN	TIDAK BERKENAAN	TIDAK BERKENAAN	TIDAK BERKENAAN	0

10 Muka surat 1 dari 1

Memaparkan rekod 1 hingga 4 dari 4 rekod

Senarai Tugas MODUL

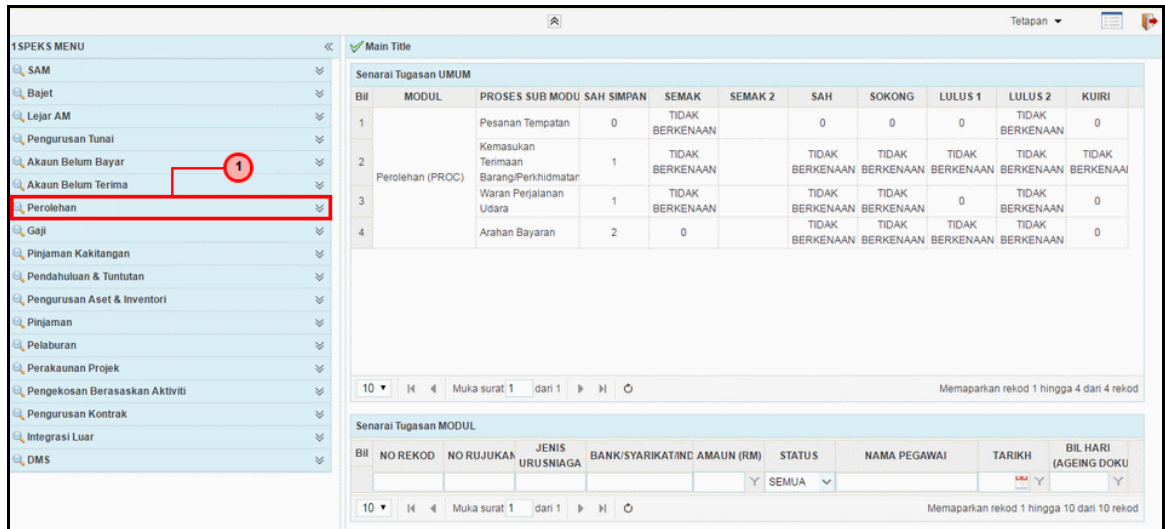
Bil	NO REKOD	NO RUJUKAN	JENIS URUS NIAGA	BANK/SYARIKAT/INDIVIDU	AMAUN (RM)	STATUS	NAMA PEGAWAI	TARIKH	BIL HARI (AGEING DOKUMEN)
						SEMUA			

10 Muka surat 1 dari 1

Memaparkan rekod 1 hingga 10 dari 10 rekod

Langkah	Tindakan	Catatan
1	Klik menu sisi untuk paparan maklumat.	

3. Skrin Jangkaan iSPEKS dipaparkan.



The screenshot shows the iSPEKS application interface. On the left is the 'iSPEKS MENU' sidebar with various options. The 'Perolehan' option is highlighted with a red box and a circled '1'. The main area displays the 'Senarai Tugas UMUM' table.

Bil	MODUL	PROSES SUB MODU	SAH SIMPAN	SEMAK	SEMAK 2	SAH	SOKONG	LULUS 1	LULUS 2	KUIRI
1		Pesanan Tempatan	0	TIDAK BERKENAAN		0	0	0	TIDAK BERKENAAN	0
2		Kemasukan Terimaan Barang/Perkhidmatan	1	TIDAK BERKENAAN		TIDAK BERKENAAN	TIDAK BERKENAAN	TIDAK BERKENAAN	TIDAK BERKENAAN	TIDAK BERKENAAN
3		Waran Perjalanan Udara	1	TIDAK BERKENAAN		TIDAK BERKENAAN	TIDAK BERKENAAN	0	TIDAK BERKENAAN	0
4		Arahan Bayaran	2	0		TIDAK BERKENAAN	TIDAK BERKENAAN	TIDAK BERKENAAN	TIDAK BERKENAAN	0

Below the table, there are pagination controls: '10' (dropdown), 'Muka surat: 1 dari 1', and 'Memaparkan rekod 1 hingga 4 dari 4 rekod'.

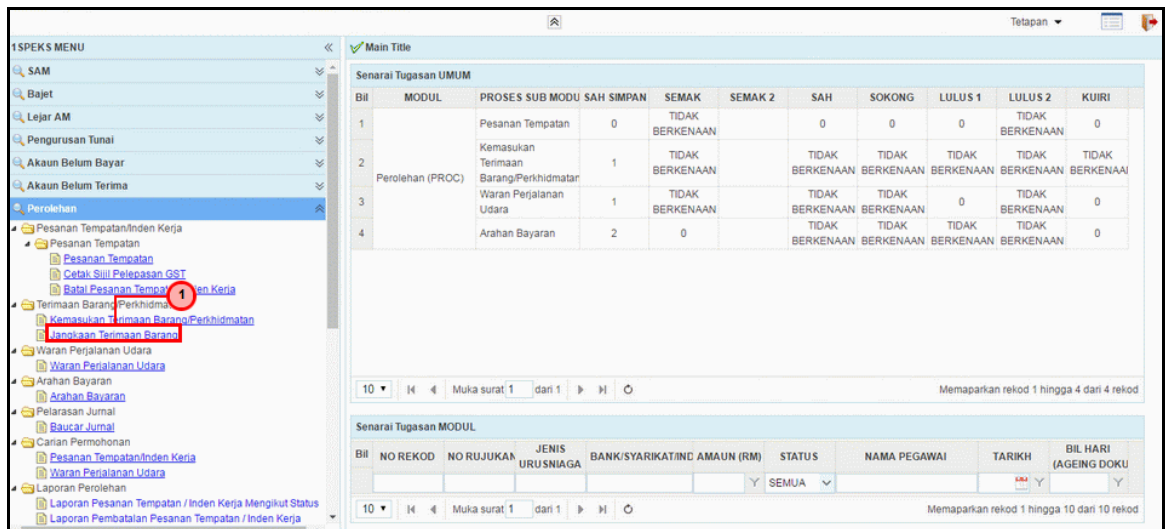
Below the pagination, there is another table titled 'Senarai Tugas MODUL'.

Bil	NO REKOD	NO RUJUKAN	JENIS URUS NIAGA	BANK/SYARIKAT/IND	AMAUN (RM)	STATUS	NAMA PEGAWAI	TARIKH	BIL HARI (AGEING DOKU)
10						SEMUA			

Below this table, there are more pagination controls: '10' (dropdown), 'Muka surat: 1 dari 1', and 'Memaparkan rekod 1 hingga 10 dari 10 rekod'.

Langkah	Tindakan	Catatan
1	Pilih senarai maklumat berkenaan pada paparan menu sisi.	

4. Skrin Jangkaan iSPEKS dipaparkan.



The screenshot shows the iSPEKS application interface. On the left is the 'iSPEKS MENU' sidebar with various options. The 'Perolehan' option is highlighted with a red box and a circled '1'. The main area displays the 'Senarai Tugas UMUM' table.

Bil	MODUL	PROSES SUB MODU	SAH SIMPAN	SEMAK	SEMAK 2	SAH	SOKONG	LULUS 1	LULUS 2	KUIRI
1		Pesanan Tempatan	0	TIDAK BERKENAAN		0	0	0	TIDAK BERKENAAN	0
2		Kemasukan Terimaan Barang/Perkhidmatan	1	TIDAK BERKENAAN		TIDAK BERKENAAN	TIDAK BERKENAAN	TIDAK BERKENAAN	TIDAK BERKENAAN	TIDAK BERKENAAN
3		Waran Perjalanan Udara	1	TIDAK BERKENAAN		TIDAK BERKENAAN	TIDAK BERKENAAN	0	TIDAK BERKENAAN	0
4		Arahan Bayaran	2	0		TIDAK BERKENAAN	TIDAK BERKENAAN	TIDAK BERKENAAN	TIDAK BERKENAAN	0

Below the table, there are pagination controls: '10' (dropdown), 'Muka surat: 1 dari 1', and 'Memaparkan rekod 1 hingga 4 dari 4 rekod'.

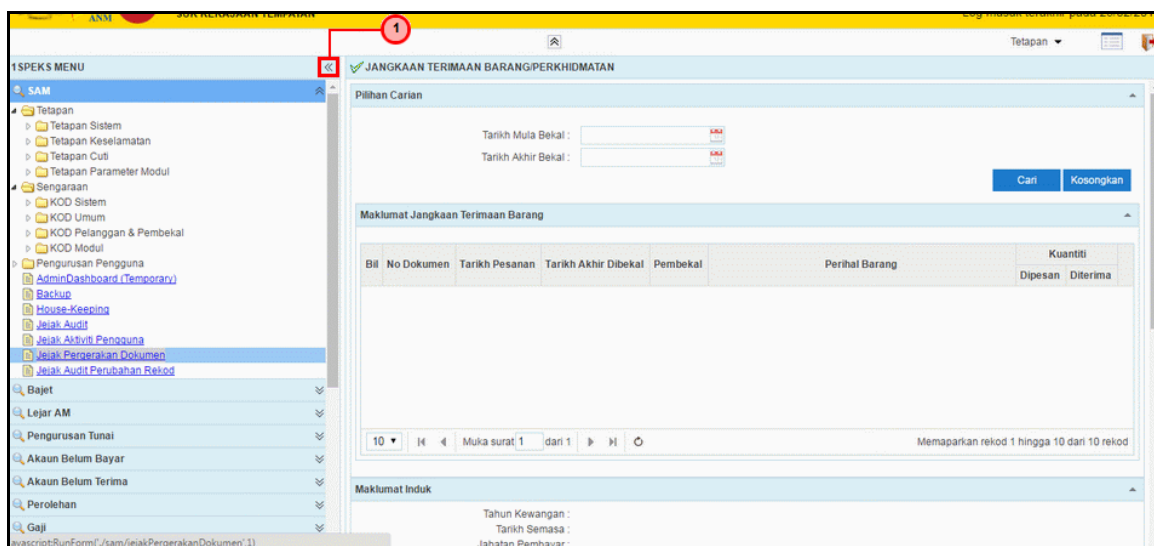
Below the pagination, there is another table titled 'Senarai Tugas MODUL'.

Bil	NO REKOD	NO RUJUKAN	JENIS URUS NIAGA	BANK/SYARIKAT/IND	AMAUN (RM)	STATUS	NAMA PEGAWAI	TARIKH	BIL HARI (AGEING DOKU)
10						SEMUA			

Below this table, there are more pagination controls: '10' (dropdown), 'Muka surat: 1 dari 1', and 'Memaparkan rekod 1 hingga 10 dari 10 rekod'.

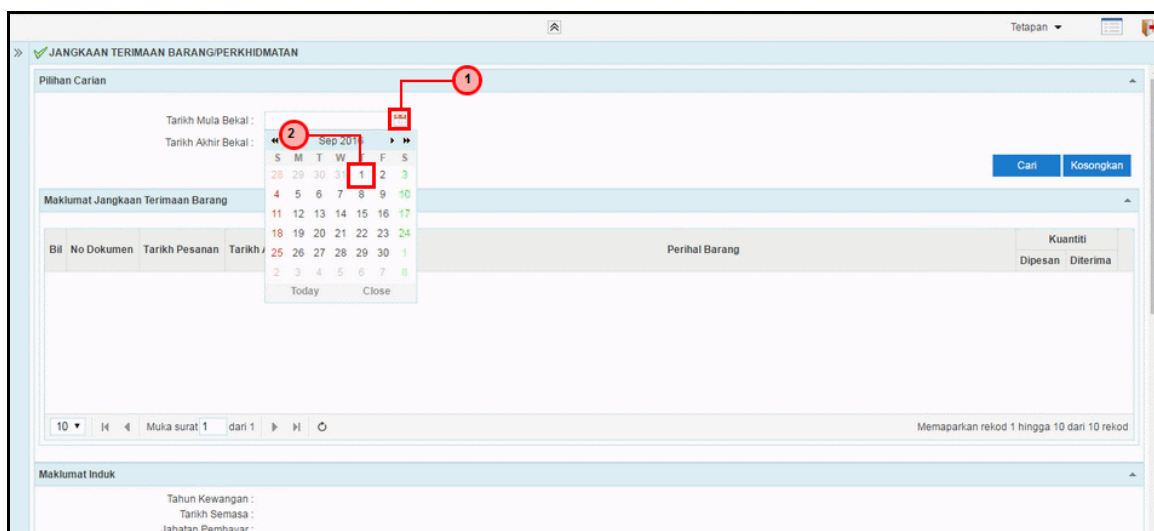
Langkah	Tindakan	Catatan
1	Pilih menu Jangkaan Terimaan Barang.	

5. Skrin Jangkaan iSPEKS dipaparkan.



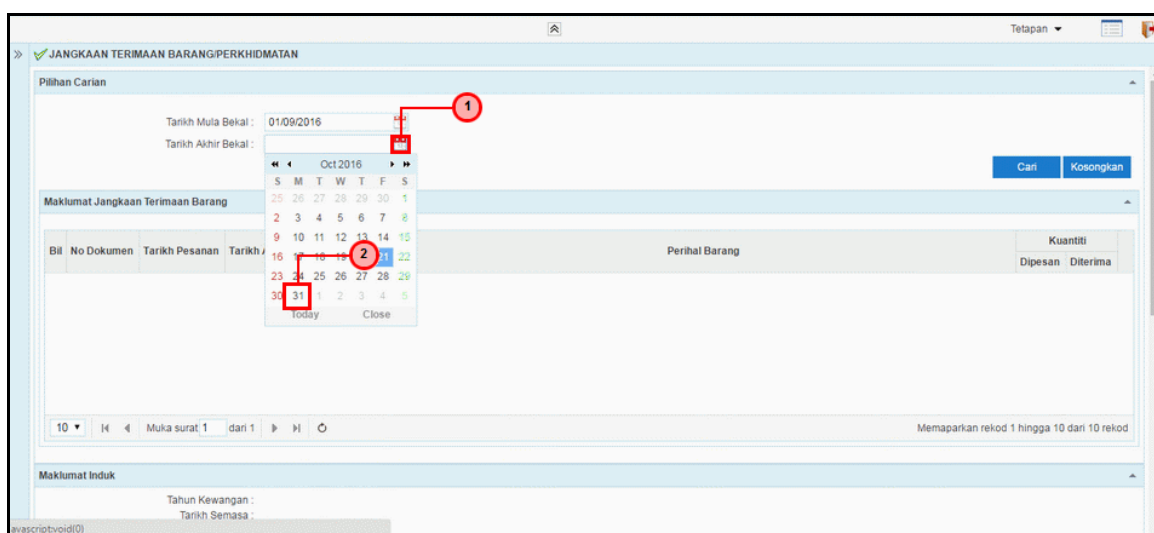
Langkah	Tindakan	Catatan
1	Klik ikon « untuk tutup paparan Menu.	

6. Skrin Jangkaan iSPEKS dipaparkan.



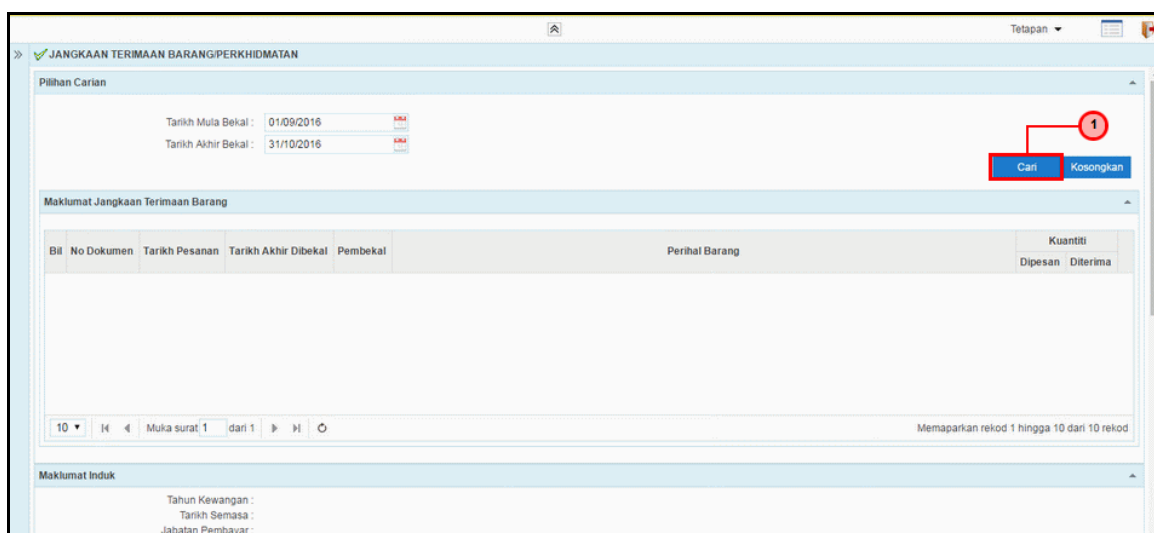
Langkah	Tindakan	Catatan
1	Klik kalendar.	
2	Pilih tarikh yang berkenaan.	

7. Skrin Jangkaan iSPEKS dipaparkan.



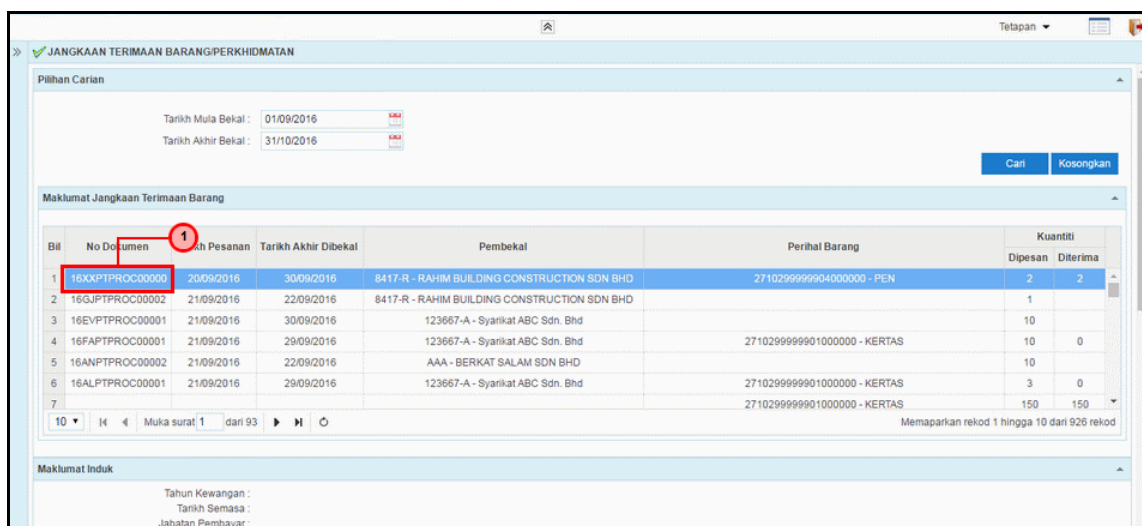
Langkah	Tindakan	Catatan
1	Klik kalendar.	
2	Pilih tarikh yang berkenaan.	

8. Skrin Jangkaan iSPEKS dipaparkan.



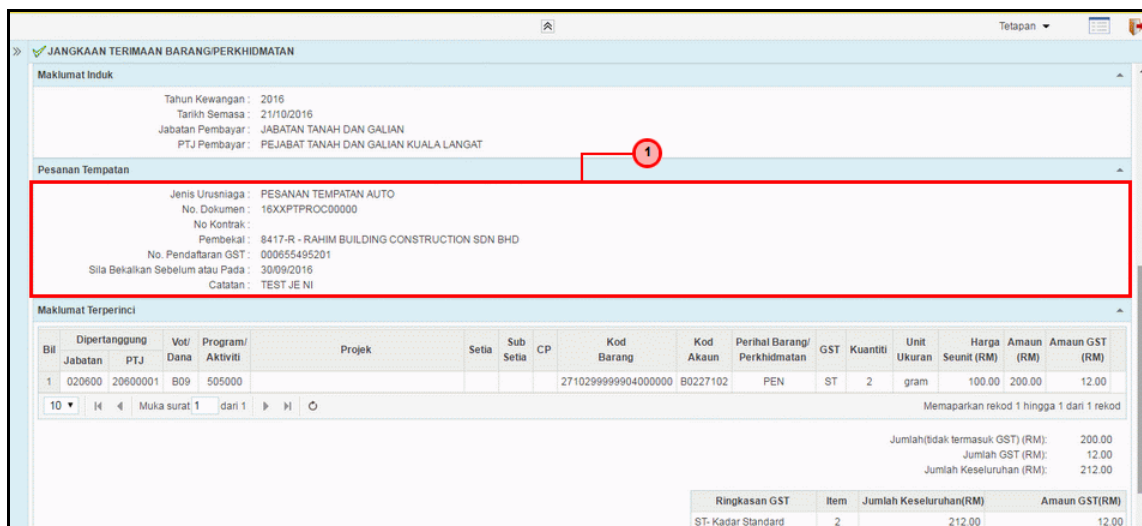
Langkah	Tindakan	Catatan
1	Klik butang Cari.	

9. Skrin Jangkaan iSPEKS dipaparkan.



Langkah	Tindakan	Catatan
1	Dwiklik pada No Dokumen yang berkenaan.	

10. Skrin Jangkaan iSPEKS dipaparkan.



Langkah	Tindakan	Catatan
1	Semak maklumat jangkaan terimaan Pesanan Tempatan	

11. Skrin Jangkaan iSPEKS dipaparkan.

JANGKAAN TERIMAAN BARANG/PERKHIDMATAN

Maklumat Induk

Tahun Kewangan : 2016
 Tarikh Semasa : 21/10/2016
 Jabatan Pembayar : JABATAN TANAH DAN GALIAN
 PTJ Pembayar : PEJABAT TANAH DAN GALIAN KUALA LANGAT

Pesanan Tempatan

Jenis Urusiaga : PESANAN TEMPATAN AUTO
 No. Dokumen : 16XXTPROC00000
 No Kontrak :
 Pembekal : 8417-R - RAHIM BUILDING CONSTRUCTION SDN BHD
 No. Pendaftaran GST : 000655495201
 Sila Bekalkan Sebelum atau Pada : 30/09/2016
 Catatan : TEST JE NI


Maklumat Terperinci

Bil	Dipertanggung Jabatan	PTJ	Voti/ Dana	Program/ Aktiviti	Projek	Setia	Sub Setia	CP	Kod Barang	Kod Akaun	Perihal Barang/ Perkhidmatan	GST	Kuantiti	Unit Ukuran	Harga Seunit (RM)	Amaun (RM)	Amaun GST (RM)
1	020600	20600001	B09	505000					2710299999904000000	B0227102	PEN	ST	2	gram	100.00	200.00	12.00

Memaparkan rekod 1 hingga 1 dari 1 rekod

Jumlah(bidak termasuk GST) (RM): 200.00
 Jumlah GST (RM): 12.00
 Jumlah Keseluruhan (RM): 212.00

Ringkasan GST	Item	Jumlah Keseluruhan(RM)	Amaun GST(RM)
ST- Kadar Standard	2	212.00	12.00

Langkah	Tindakan	Catatan
1	Klik pada ikon  untuk Log Keluar.	