



**SISTEM PERAKAUNAN AKRUAN
KERAJAAN NEGERI
(iSPEKS)**

USER MANUAL

**Pesanan Tempatan (Auto/Manual)
(Perolehan)**

Untuk

**JABATAN AKAUNTAN NEGARA
MALAYSIA**



TERHAD

Ringkasan Penyerahan	
Penerangan	Objektif dokumen penyediaan Manual Pengguna ini adalah untuk membantu pengguna sistem memahami aliran proses dan merupakan bahan rujukan atau panduan penggunaan sistem iSPEKS ini. Dokumentasi ini juga menerangkan dengan terperinci bagaimana sistem ini berfungsi dan memberi gambaran kepada pengguna bagaimana untuk menggunakan sistem tersebut.
Aliran Kerja atau Aliran Tugas	Sila rujuk lampiran yang disediakan
Kriteria Penerimaan	Tidak berkenaan.
Keputusan Ujian (Jika berkaitan)	Tidak berkenaan.
Komen	Tidak berkenaan.

Pentadbiran dan Pengurusan Dokumen

Semakan Dokumen

Bil	Versi	Tarikh	Dikemaskini Oleh	Catatan
1	1.1	19/07/2019	Theta Technologies Sdn Bhd	Keluaran Versi 1.1

ISI KANDUNGAN

1.0 GLOSARI.....	1
2.0 PESANAN TEMPATAN (AUTO/MANUAL).....	2
2.1 Skrin Penyedia.....	2
2.2 Skrin Pengesah.....	19
2.3 Skrin Pelulus	25

1.0 GLOSARI

Terma	Keterangan Proses
TTSB	Theta Technologies Sdn. Bhd
iSPEKS	Sistem Perakaunan Akruan Kerajaan Negeri
JANM	Jabatan Akauntan Negara Malaysia
PROC	Modul Perolehan

2.0 PESANAN TEMPATAN (AUTO/MANUAL)


Skrin ini membenarkan pengguna untuk memasukkan maklumat Pesanan Tempatan sama ada secara auto atau manual.

2.1 Skrin Penyedia


Skrin ini membenarkan pengguna untuk kunci masuk maklumat bagi melakukan proses Pesanan Tempatan secara auto atau manual. Kemasukan data boleh dilakukan oleh pengguna di peringkat PTJ (Penyedia) sahaja.

1. Skrin **Log Masuk** iSPEKS dipaparkan.



Langkah	Tindakan	Catatan
1	Klik untuk masukan ID PENGGUNA	
2	Klik untuk masukan KATA LALUAN	
3	Klik pada butang  .	

2. Skrin Penyediaan Pesanan Tempatan iSPEKS dipaparkan.



PEJABAT KEWANGAN & PERBENDAHARAAN [004000]
Pejabat Kewangan & Perbendaharaan (Pegawai Kewangan Negeri) [00400101]
Peranan : [Penyedia] Peringkat : [PTJ]

Log masuk terakhir pada 19/07/2019 11:40:01 AM
Tarikh Perakaunan : 19/07/2019

1 SPEKS MENU

- Bajet
- Lejar AM
- Pengurusan Tunai
- Akaun Belum Bayar
- Akaun Belum Terima
- Perolehan
 - Pesanan Tempatan** (highlighted with a red circle)
 - Pesanan Tempatan
 - Cetak Slip Perolehan GST
 - Batal Pesanan Tempatan/Inden Kerja
- Terimaan Barang/Perkhidmatan
 - Kemasukan Terimaan Barang/Perkhidmatan
 - Janabaa Terimaan Barang
 - Batal Terimaan Barang/Perkhidmatan
- Waran Perjalanan Udara
 - Waran Pergerakan Udara
 - Batal Waran Pergerakan Udara
- Arahan Bayaran
 - Arahan Bayaran
 - Daftar Invois
 - Pelaksanaan Jurnal
 - Carian Berhikmatan

Senarai Tugas UMUM

Bil	MODUL	PROSES SUB MODUL	SAH SIMPAN	SEMAK	SEMAK 2	SAH	SOKONG
16		Daftar Tanggungan Kontrak	0	0	-	-	-
17		Pesanan Tempatan	0	-	-	-	-
18		Arahan Bayaran	1	0	-	-	-
19		Baucar Jurnal Pelarasan PTJ	0	-	-	-	-
20		Penyelesaian Aset Dalam Pembinaan	0	-	-	-	-
21		Pesanan Tempatan	4	-	-	-	-
22		Kemasukan Terimaan Barang/Perkhidmatan	5	-	-	-	-
23	Perolehan (PROC)	Waran Perjalanan Udara	10	-	-	-	-
24		Arahan Bayaran	9	-	-	-	-
25		Baucar Jurnal	4	-	-	-	-
26		Kemasukan Arahan Bayaran - Daftar Invois	28	-	-	-	-

10 Muka surat 1 dari 22

Senarai Tugas MODUL

Bil	NO REKOD	NO RUJUKAN	JABATAN	PTJ	JENIS URUS NIAGA	BANK/SYARIKAT/IN
10						

10 Muka surat 1 dari 1

Langkah	Tindakan	Catatan
1	Klik menu Pesanan Tempatan	

3. Skrin Penyediaan Pesanan Tempatan iSPEKS dipaparkan.



PEJABAT KEWANGAN & PERBENDAHARAAN [004000]
Pejabat Kewangan & Perbendaharaan (Pegawai Kewangan Negeri) [00400101]
Peranan : [Penyedia] Peringkat : [PTJ]

Log masuk terakhir pada 19/07/2019 11:40:01 AM
Tarikh Perakaunan : 19/07/2019

Senarai Tugas Skrin

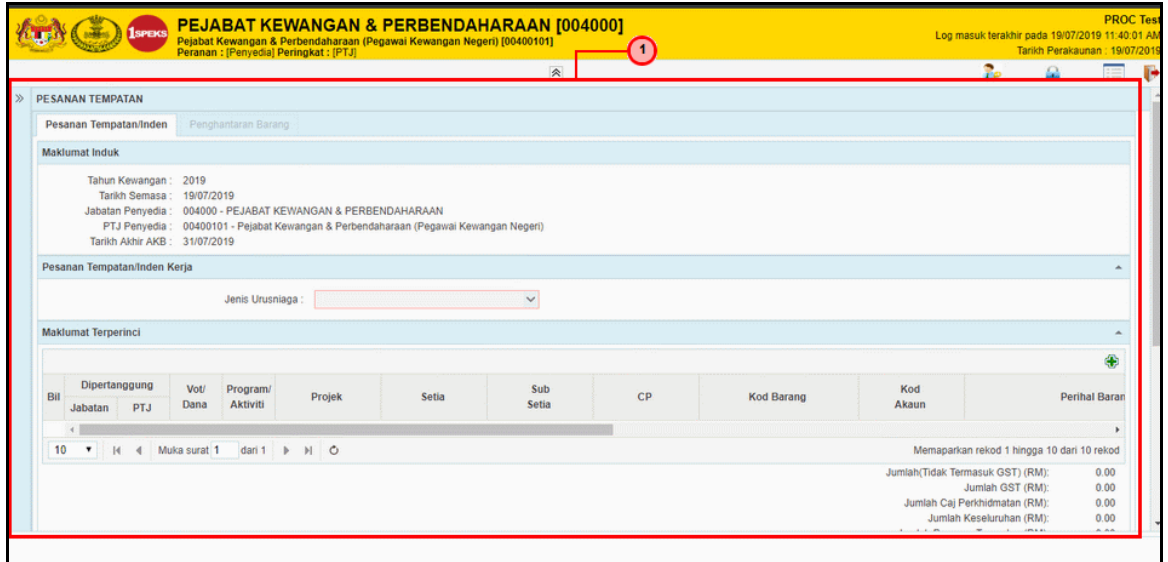
Bil	NO REKOD	NO RUJUKAN	JABATAN	PTJ	JENIS URUS NIAGA	BANK/SYARIKAT/INDIVIDU	AMAUN (RM)	STATUS
1	19DAIK030100124		004000	00400101	IK0301 - INDEN KERJA AUTO	KEDAI BUKU ARMADA	0.00	SIMPAN
2	19DAPT030100334		004000	00400101	PT0301 - PESANAN TEMPATAN AUTO	MIKROMEDIK SDN BHD	3.20	SIMPAN
3	19DAPT030300001		004000	00400101	PT0303 - PESANAN TEMPATAN MANUAL	KEDAI BUKU ARMADA	1.10	SIMPAN
4	19EAPT030100019		004000	00400101	PT0301 - PESANAN TEMPATAN AUTO	KELAB ANGGOTA MAJLIS DAERAH TAPAH	100.00	SIMPAN

10 Muka surat 1 dari 1

Memaparkan rekod 1 hingga 4 dari 4 rekod

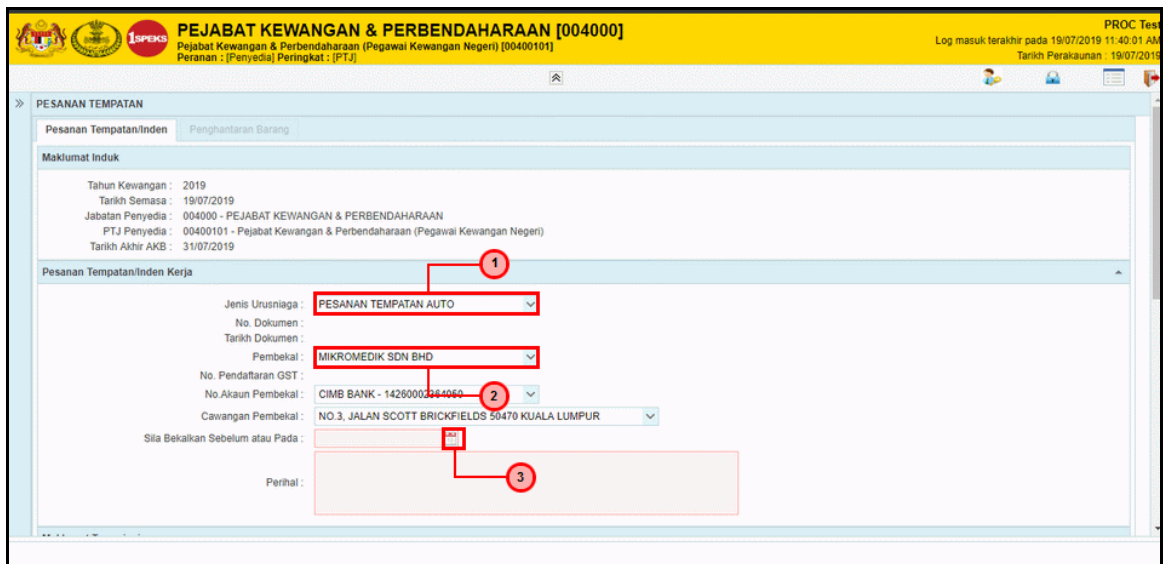
Langkah	Tindakan	Catatan
1	Klik butang REKOD BARU	

4. Skrin Penyediaan Pesanan Tempatan iSPEKS dipaparkan.



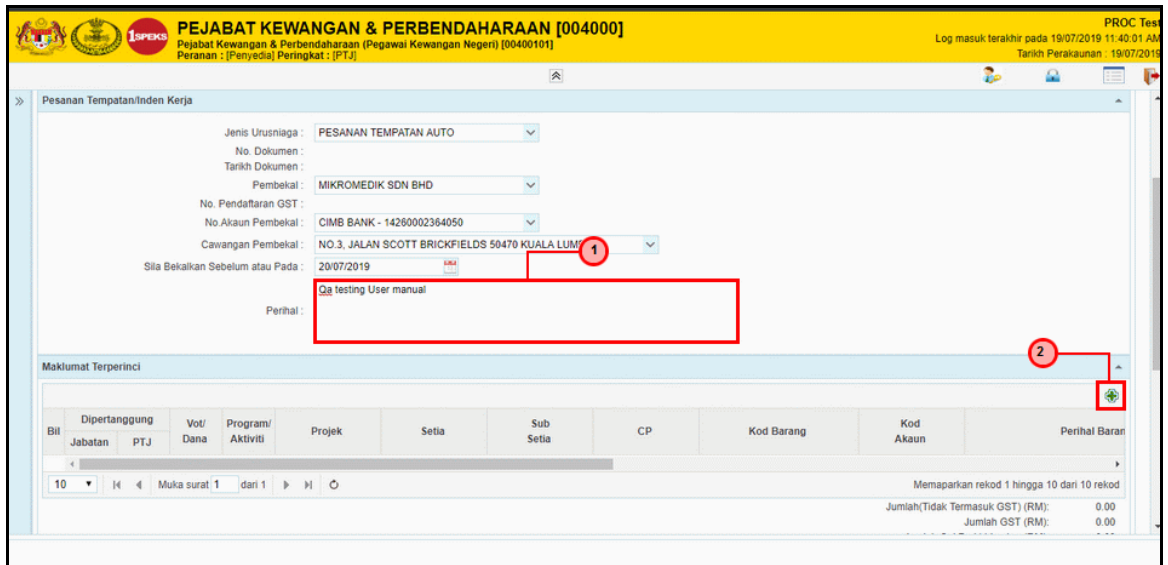
Langkah	Tindakan	Catatan
1	Isi maklumat berkenaan di Pesanan Tempatan	


5. Skrin Penyediaan Pesanan Tempatan iSPEKS dipaparkan.



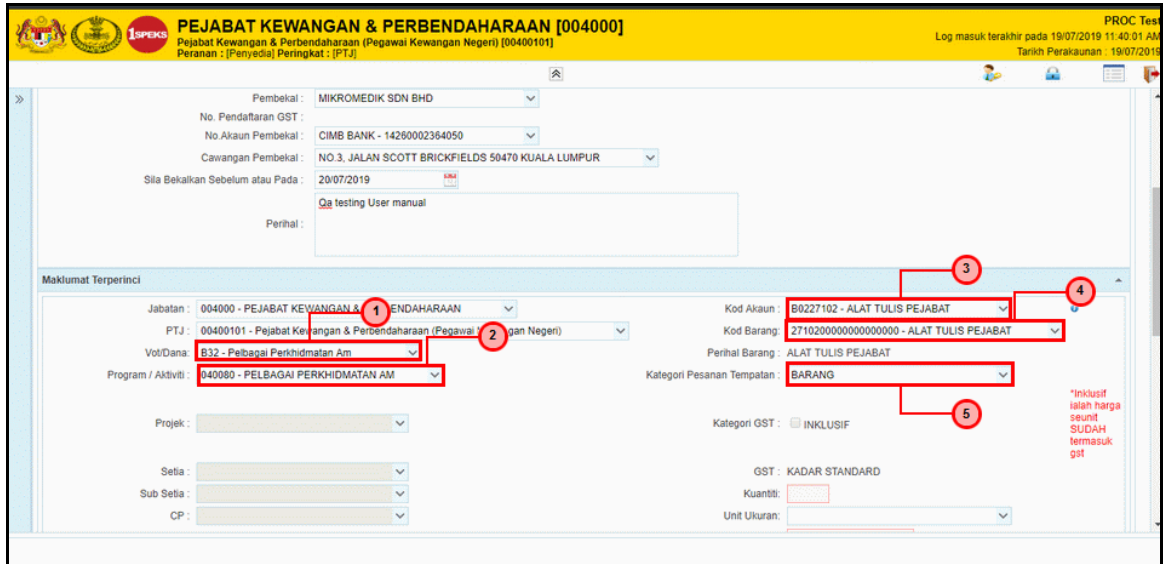
Langkah	Tindakan	Catatan
1	Pilih Jenis Urusniaga Pesanan Tempatan Auto	
2	Pada medan Pembekal, pilih data sebagai contoh "MIKROMEDIK SDN BHD" .	
3	Klik senarai pilihan tarikh Sila Bekalkan Sebelum atau Pada	

6. Skrin Penyediaan Pesanan Tempatan iSPEKS dipaparkan.



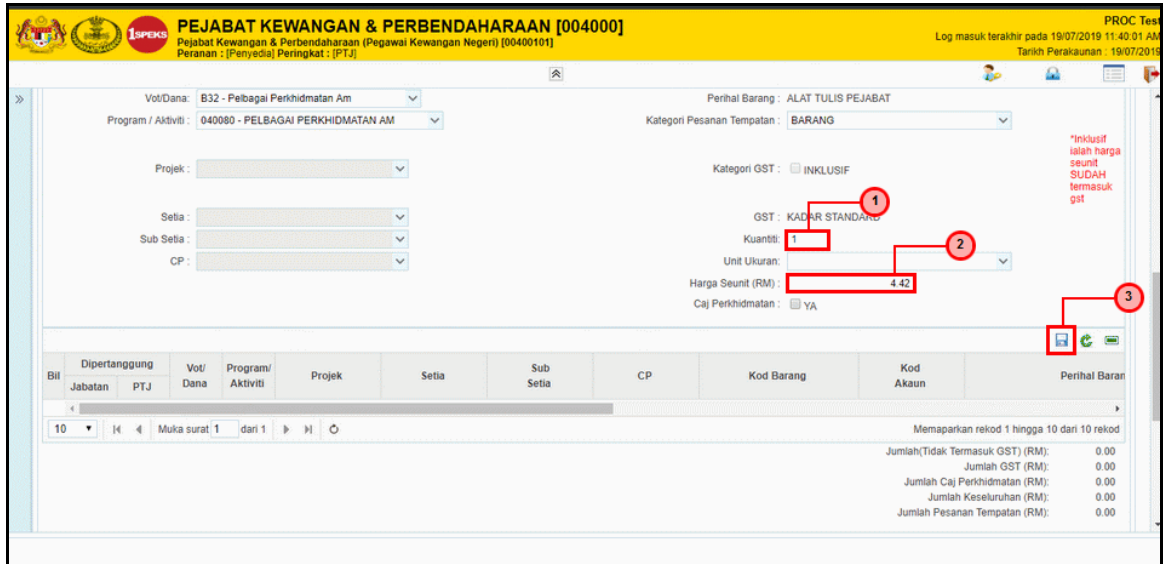
Langkah	Tindakan	Catatan
1	Pada medan Perihal, masukkan data sebagai contoh "Qa testing User Manual".	
2	Klik ikon  untuk kunci masuk maklumat pada Maklumat Terperinci. .	


7. Skrin Penyediaan Pesanan Tempatan iSPEKS dipaparkan.



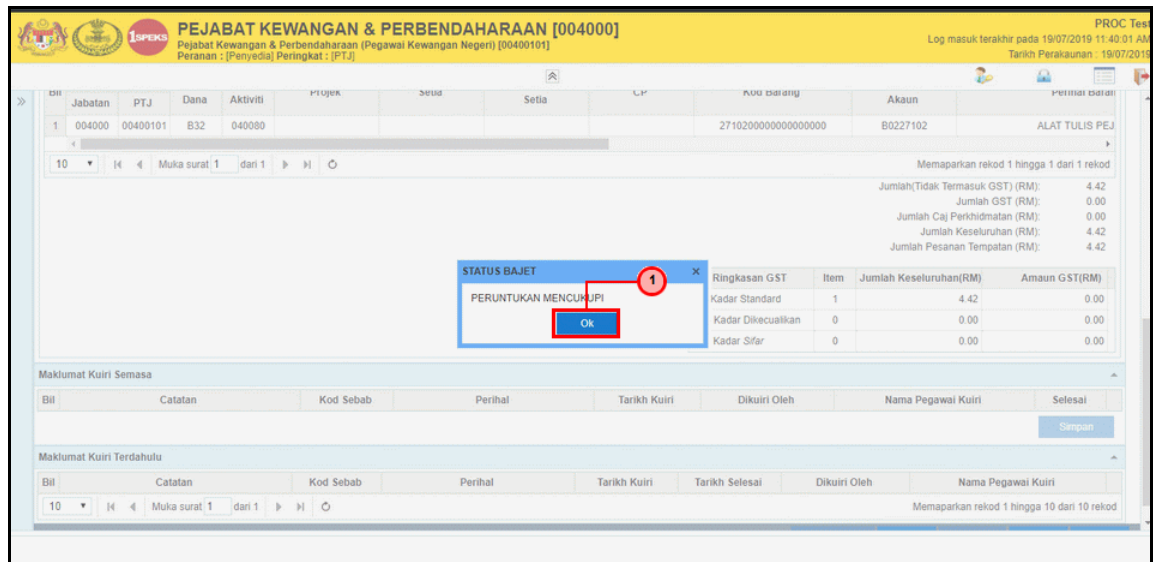
Langkah	Tindakan	Catatan
1	Pada medan Vot/Dana, pilih data sebagai contoh "B32 - Pelbagai Perkhidmatan Am".	
2	Pada medan Program/ Aktiviti, pilih data sebagai contoh "040080 - Pelbagai Perkhidmatan Am".	
3	Pada medan Kod/ Akaun, pilih data sebagai contoh "b0227102 - Alat Tulis Pejabat".	
4	Pada medan Kod Barang, pilih data sebagai contoh "2710200000000000000 - Alat Tulis Pejabat".	
5	Pada medan Kategori Pesanan Tempatan, pilih data sebagai contoh "Barang".	

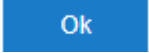
8. Skrin Penyediaan Pesanan Tempatan iSPEKS dipaparkan.



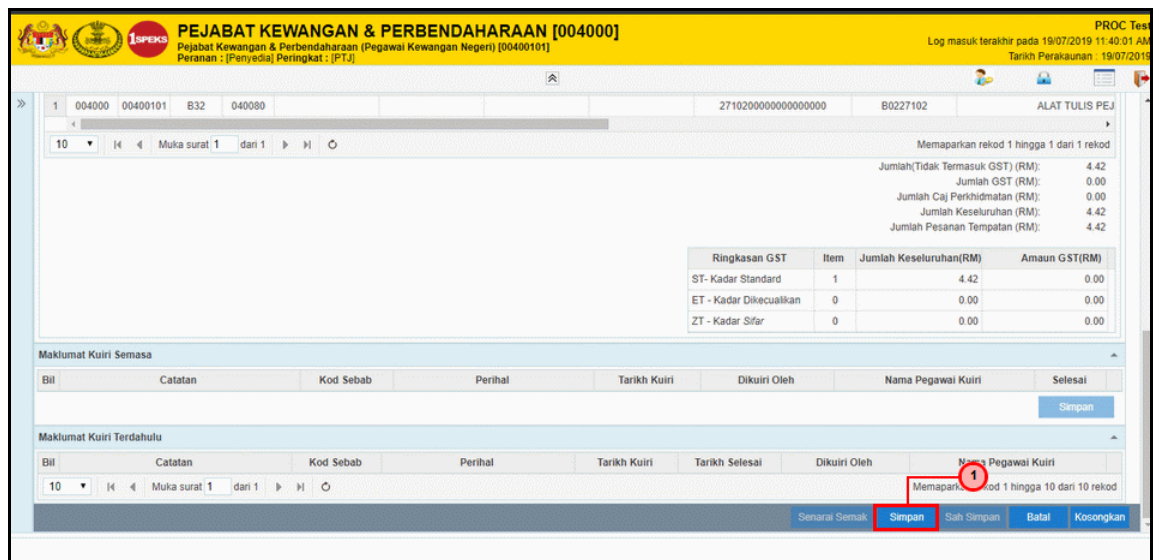
Langkah	Tindakan	Catatan
1	Pada medan Kuantiti, masukan data sebagai contoh "1".	
2	Pada medan Harga Seunit (RM), masukan data sebagai contoh "4.42".	
3	Klik butang  untuk menyimpan maklumat.	


9. Skrin Penyediaan Pesanan Tempatan iSPEKS dipaparkan.



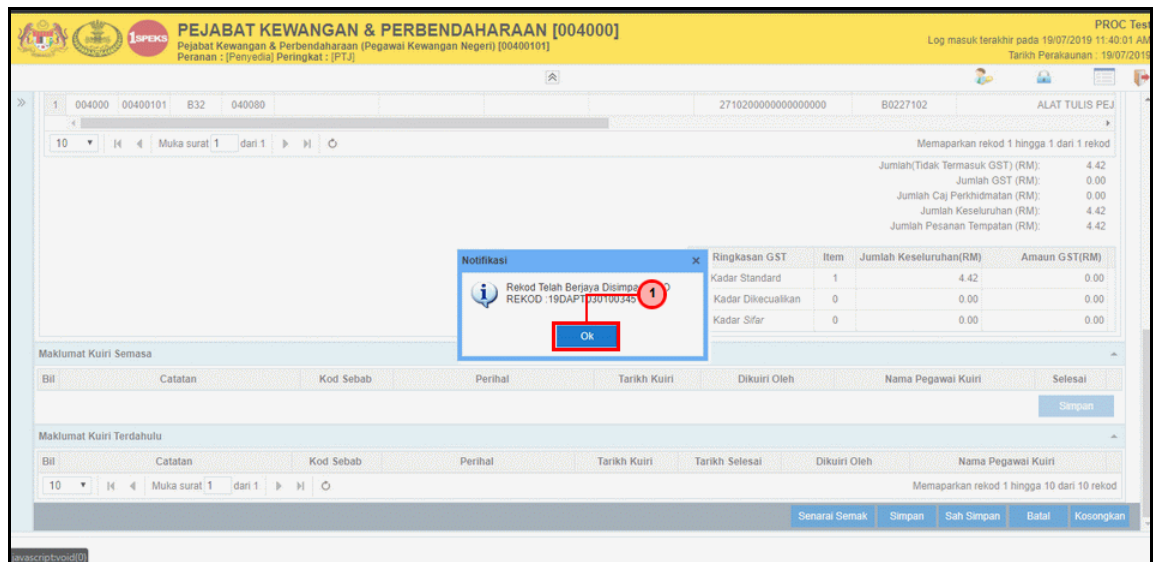
Langkah	Tindakan	Catatan
1	Klik butang  .	

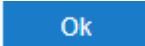
10. Skrin Penyediaan Pesanan Tempatan iSPEKS dipaparkan.



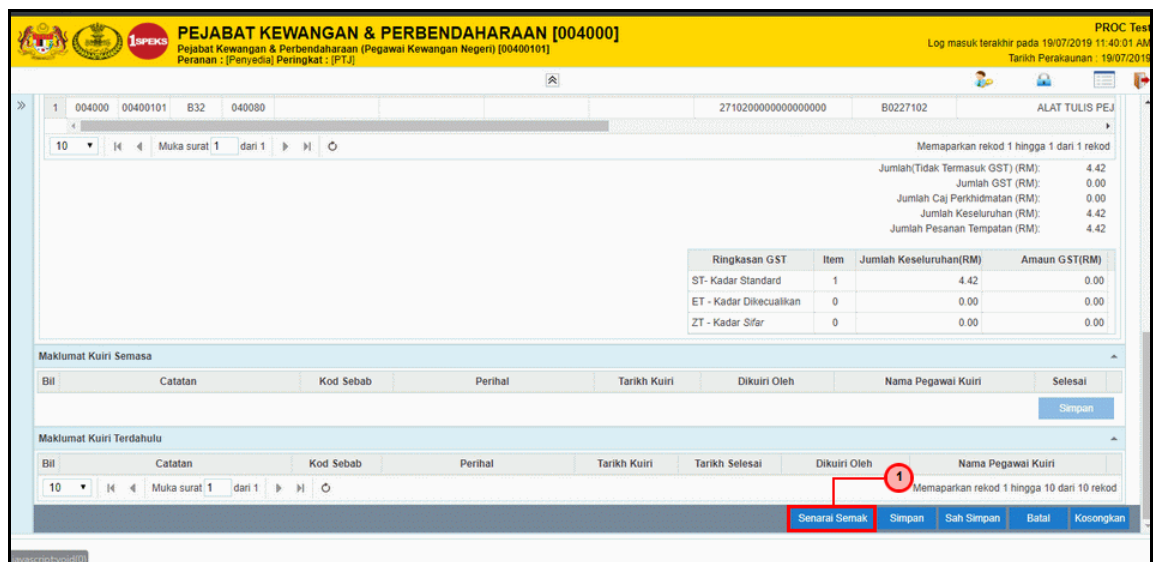
Langkah	Tindakan	Catatan
1	Klik butang  .	

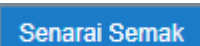
11. Skrin Penyediaan Pesanan Tempatan iSPEKS dipaparkan.



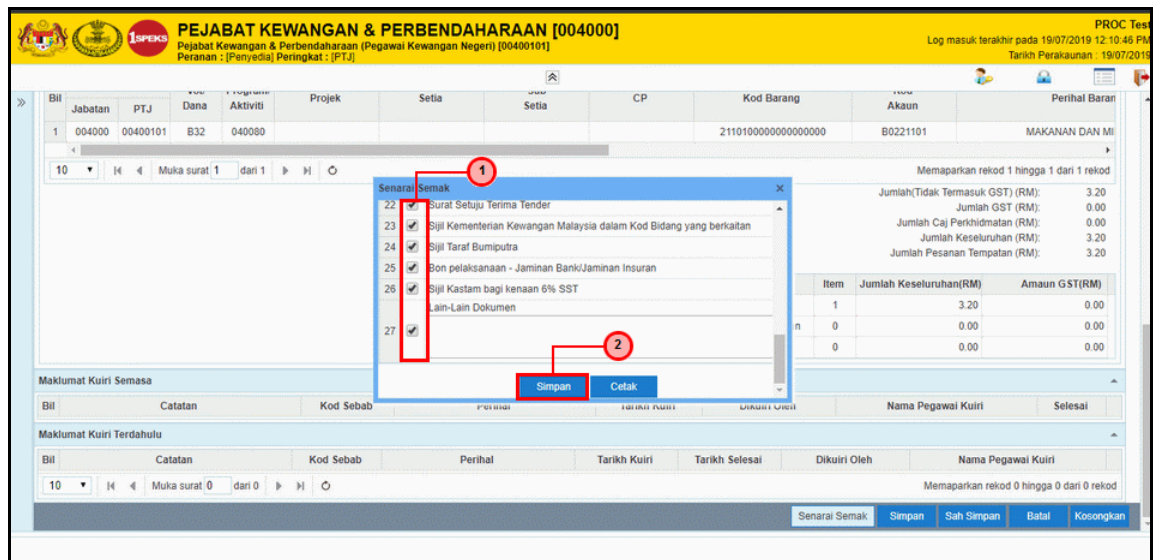
Langkah	Tindakan	Catatan
1	Klik butang  .	

12. Skrin Penyediaan Pesanan Tempatan iSPEKS dipaparkan.



Langkah	Tindakan	Catatan
1	Klik butang  .	

13. Skrin Penyediaan Pesanan Tempatan iSPEKS dipaparkan.



PEJABAT KEWANGAN & PERBENDAHARAAN [004000]
Pejabat Kewangan & Perbendaharaan (Pegawai Kewangan Negeri) [00400101]
Peranan : [Penyedia] Peringkat : [PTJ]

Log masuk terakhir pada 19/07/2019 12:10:46 PM
Tarikh Perakaunan : 19/07/2019

Memaparkan rekod 1 hingga 1 dari 1 rekod

Item	Jumlah Keseluruhan(RM)	Amaun GST(RM)
1	3.20	0.00
0	0.00	0.00
0	0.00	0.00



Maklumat Kuiri Semasa

Bil	Catatan	Kod Sebab	Perihal	Tarikh Kuiri	Tarikh Selesai	Dikuiri Oleh	Nama Pegawai Kuiri	Selesai
10								

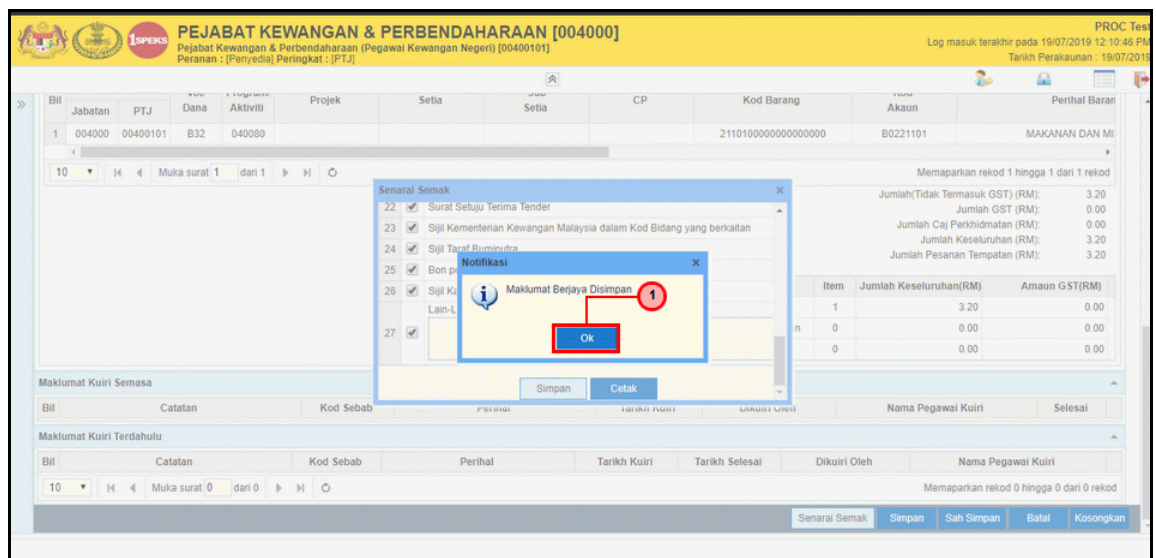
Maklumat Kuiri Terdahulu

Memaparkan rekod 0 hingga 0 dari 0 rekod

Senarai Semak Simpan Sah Simpan Batal Kosongkan

Langkah	Tindakan	Catatan
1	Klik ikon  pada senarai semak yang berkenaan. .	
2	Klik butang  .	

14. Skrin Penyediaan Pesanan Tempatan iSPEKS dipaparkan.



PEJABAT KEWANGAN & PERBENDAHARAAN [004000]
Pejabat Kewangan & Perbendaharaan (Pegawai Kewangan Negeri) [00400101]
Peranan : [Penyedia] Peringkat : [PTJ]

Log masuk terakhir pada 19/07/2019 12:10:46 PM
Tarikh Perakaunan : 19/07/2019

Memaparkan rekod 1 hingga 1 dari 1 rekod

Item	Jumlah Keseluruhan(RM)	Amaun GST(RM)
1	3.20	0.00
0	0.00	0.00
0	0.00	0.00

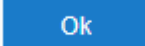
Maklumat Kuiri Semasa

Bil	Catatan	Kod Sebab	Perihal	Tarikh Kuiri	Tarikh Selesai	Dikuiri Oleh	Nama Pegawai Kuiri	Selesai
10								

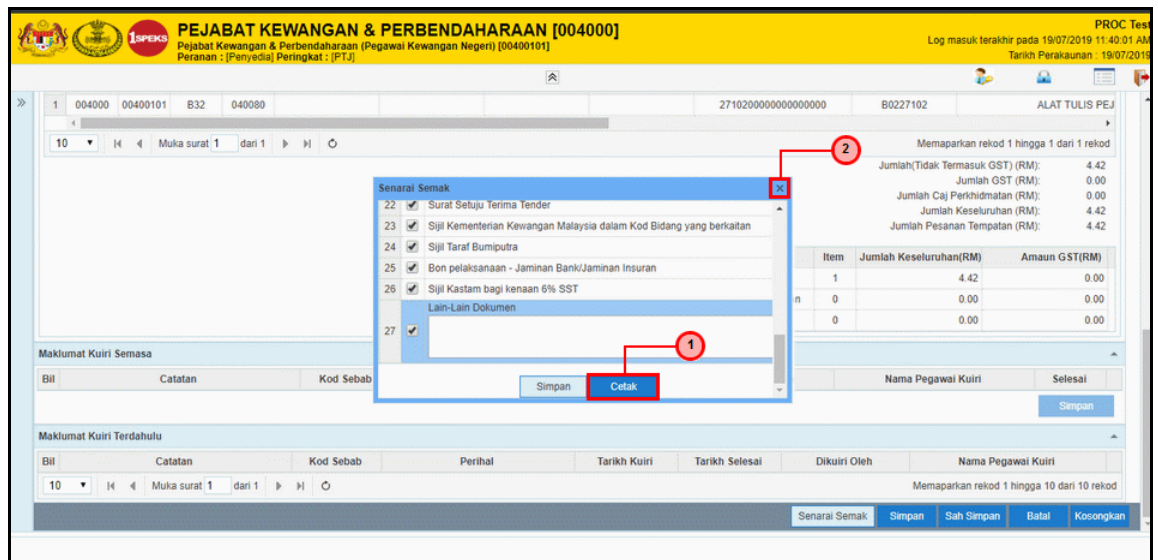
Maklumat Kuiri Terdahulu

Memaparkan rekod 0 hingga 0 dari 0 rekod

Senarai Semak Simpan Sah Simpan Batal Kosongkan

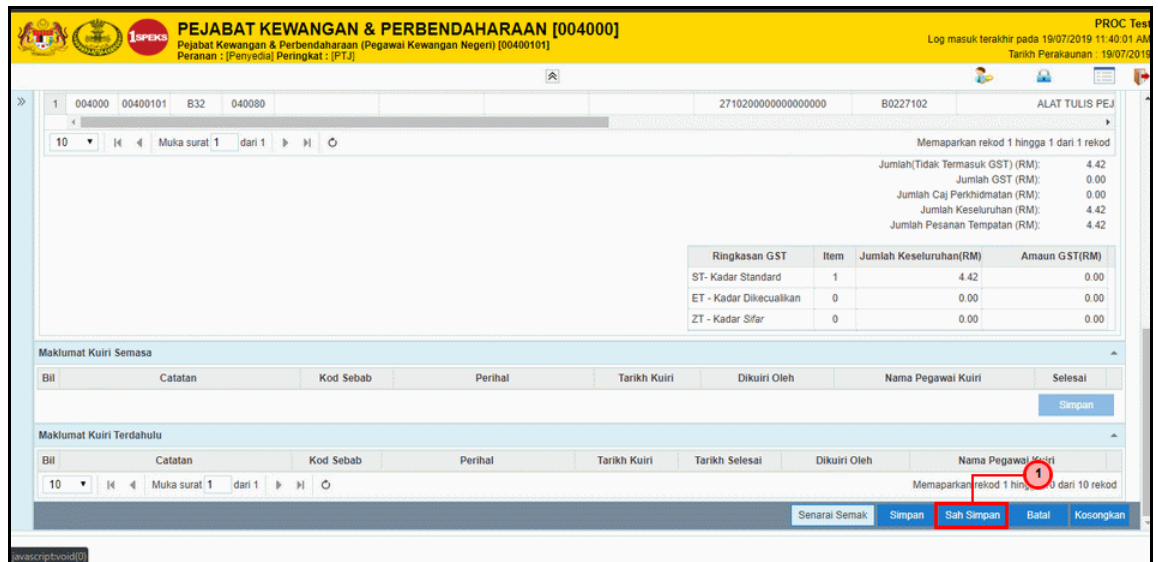
Langkah	Tindakan	Catatan
1	Klik butang  .	

15. Skrin Penyediaan Pesanan Tempatan iSPEKS dipaparkan.



Langkah	Tindakan	Catatan
1	Klik butang Cetak untuk mencetak laporan Senarai Semak. .	
2	Klik ikon X untuk menutup pop up senarai semak. .	

16. Skrin Penyediaan Pesanan Tempatan iSPEKS dipaparkan.



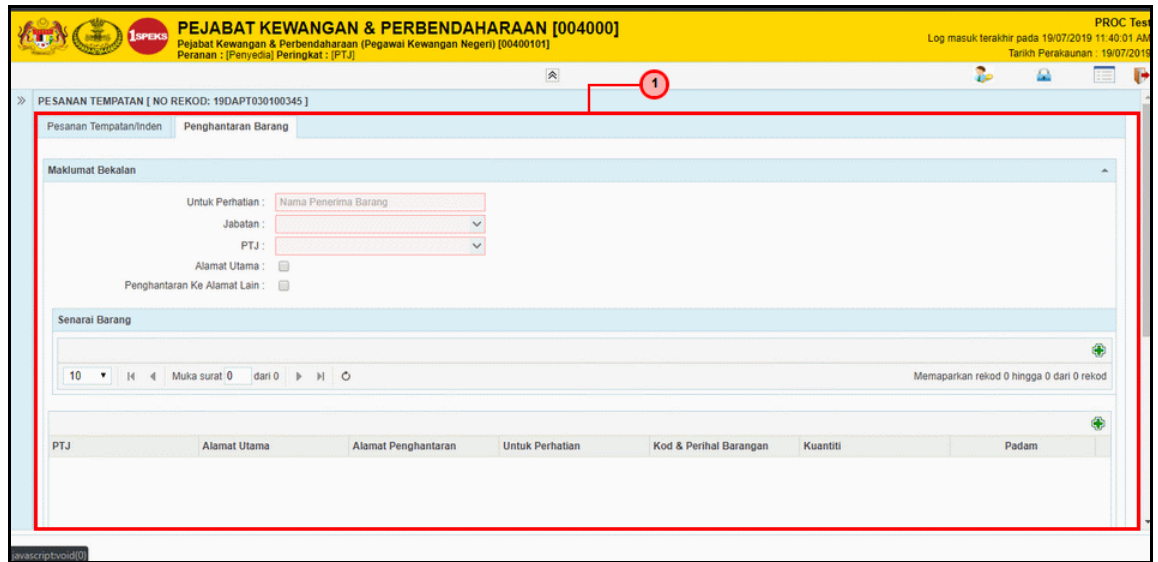
Langkah	Tindakan	Catatan
1	Klik butang Sah Simpan .	

17. Skrin Penyediaan Pesanan Tempatan iSPEKS dipaparkan.



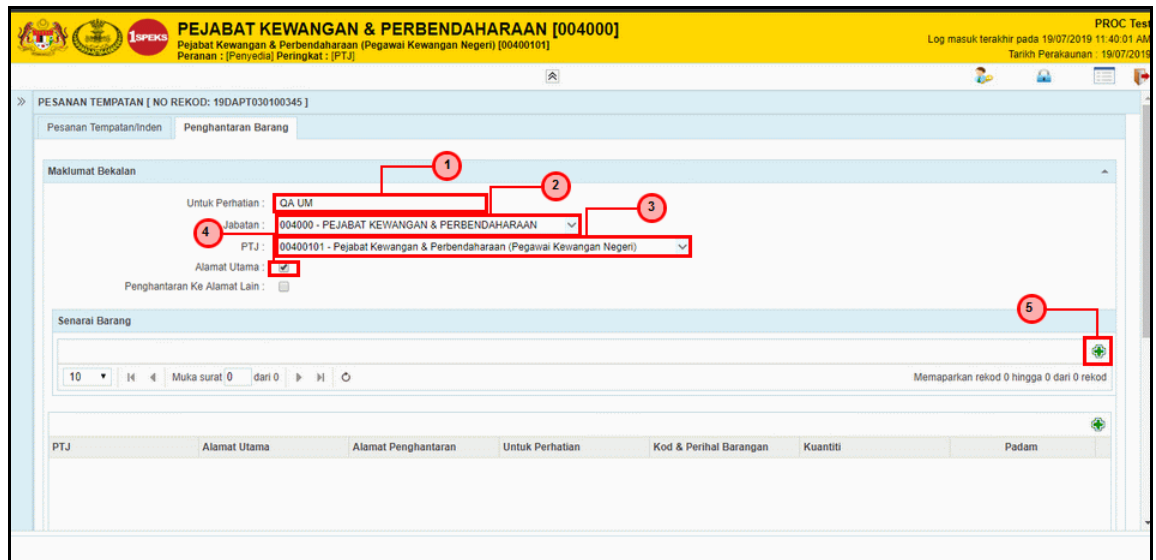
Langkah	Tindakan	Catatan
1	Klik butang Ok .	


18. Skrin **Penyediaan Penghantaran Barang** iSPEKS dipaparkan.



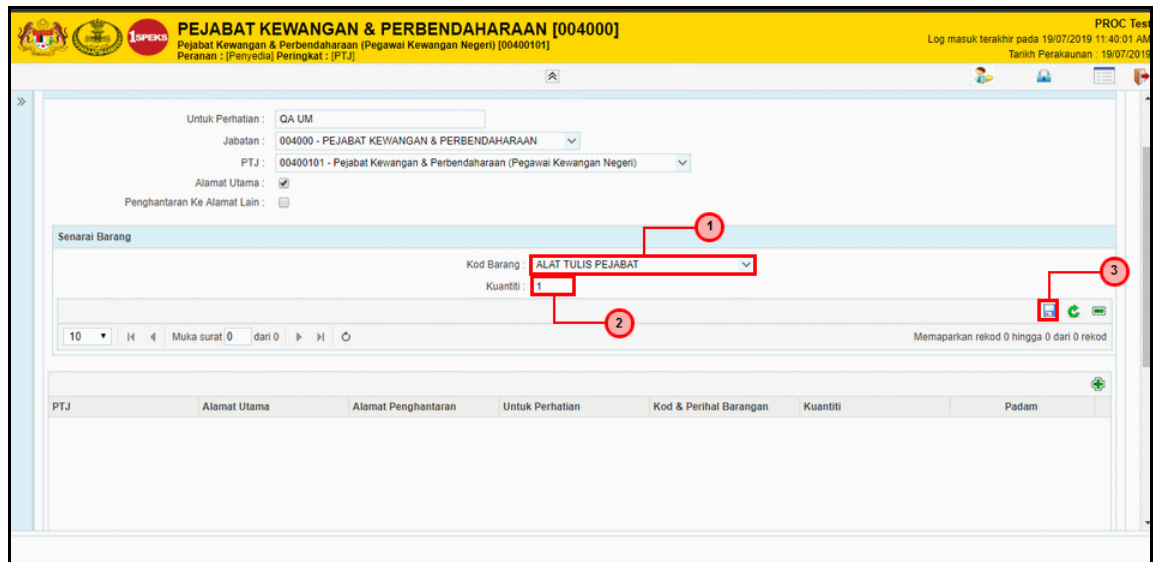
Langkah	Tindakan	Catatan
1	Isi maklumat berkenaan di Penghantaran Barang	


19. Skrin Penyediaan Penghantaran Barang iSPEKS dipaparkan.



Langkah	Tindakan	Catatan
1	Pada medan Untuk Perhatian, masukan data sebagai contoh "QA UM".	
2	Pada medan Jabatan, pilih data sebagai contoh "004000 - PEJABAT KEWANGAN & PERBENDAHARAAN".	
3	Pada medan PTJ, pilih data sebagai contoh "00400101 - PEJABAT KEWANGAN & PERBENDAHARAAN (Pegawai Kewangan Negeri)".	
4	Tick <input checked="" type="checkbox"/> pada medan Alamat Utama.	
5	Klik ikon  untuk kunci masuk maklumat pada Senarai Barang.	



20. Skrin **Penyediaan Penghantaran Barang** iSPEKS dipaparkan.



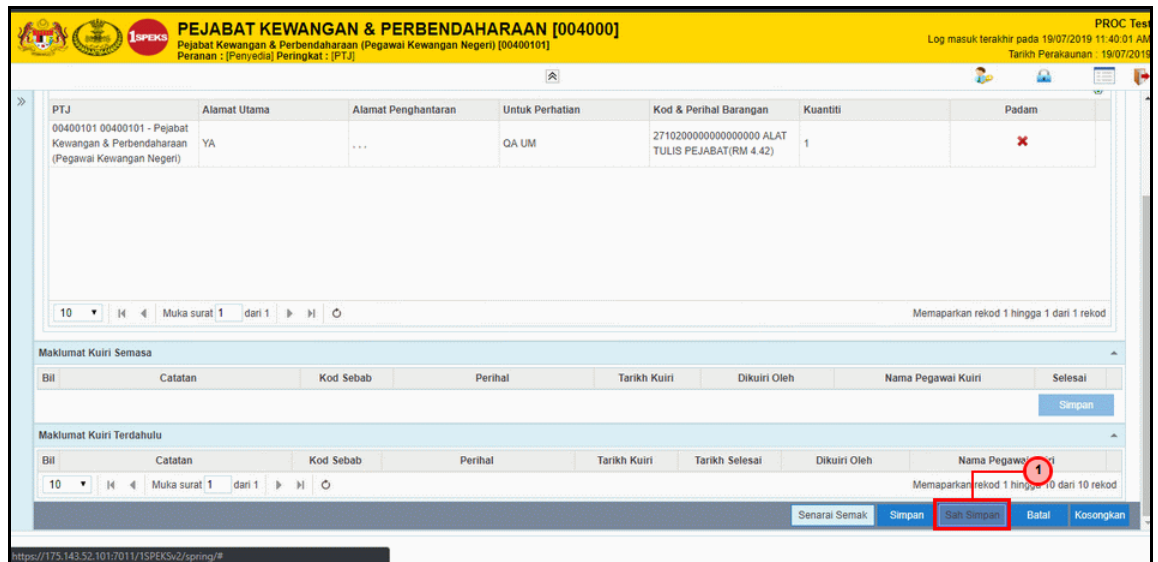
Langkah	Tindakan	Catatan
1	Pada medan Kod Barang, pilih data sebagai contoh " Alat Tulis Pejabat ".	
2	Pada medan Kuantiti, masukan data sebagai contoh " 1 ".	
3	Klik butang  untuk menyimpan maklumat.	


21. Skrin Penyediaan Penghantaran Barang iSPEKS dipaparkan.



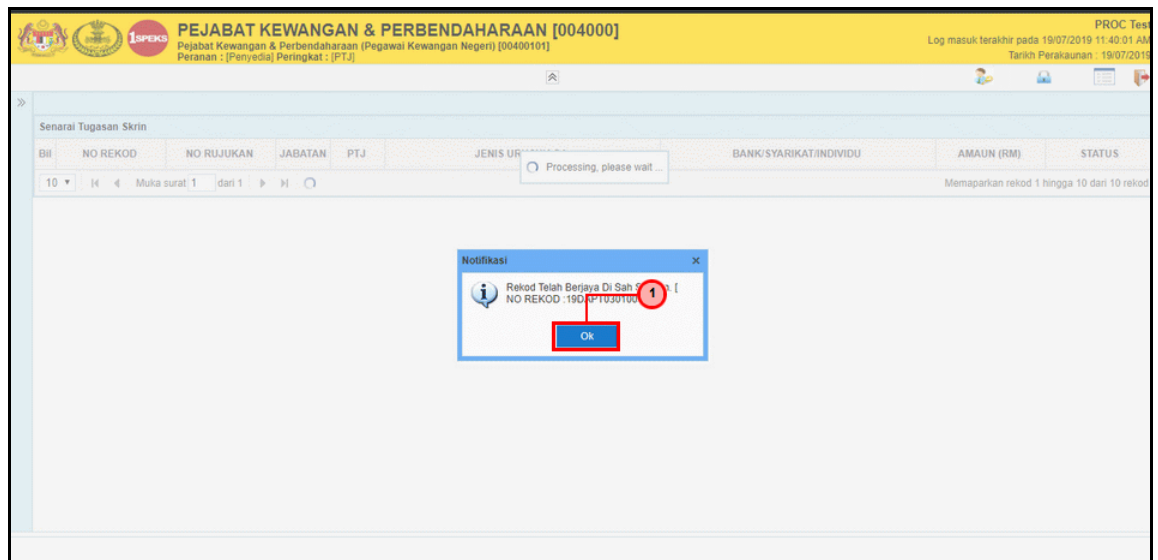
Langkah	Tindakan	Catatan
1	Klik ikon  untuk kunci masuk maklumat pada Senarai Barang.	
2	Klik butang  untuk menyimpan maklumat.	

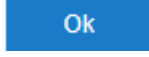
22. Skrin Penyediaan Pesanan Tempatan iSPEKS dipaparkan.



Langkah	Tindakan	Catatan
1	Klik butang  .	


23. Skrin Pesanan Tempatan iSPEKS dipaparkan.



Langkah	Tindakan	Catatan
1	Klik butang  .	

24. Skrin Log Keluar iSPEKS dipaparkan.

PEJABAT KEWANGAN & PERBENDAHARAAN [004000]							
Pejabat Kewangan & Perbendaharaan (Pegawai Kewangan Negeri) [00400101]							
Peranan : [Penyedia] Peringkat : [PTJ]							
						Log masuk terakhir pada 19/07/2019 11:40:01 AM	PROC Test
						Tarikh Peraksaan : 19/07/2019	
Senarai Tugas Skrin							
							REKOD BARU
Bil	NO REKOD	NO RUJUKAN	JABATAN	PTJ	JENIS URUSNIAGA	BANK/SYARIKAT/INDIVIDU	STATUS
							SEMUA
1	19DAIK030100124		004000	00400101	IK0301 - INDEN KERJA AUTO	KEDAI BUKU ARMADA	SIMPAN
2	19DAPT030100334		004000	00400101	PT0301 - PESANAN TEMPATAN AUTO	MIKROMEDIK SDN BHD	SIMPAN
3	19DAPT030300001		004000	00400101	PT0303 - PESANAN TEMPATAN MANUAL	KEDAI BUKU ARMADA	SIMPAN
4	19EAPT030100019		004000	00400101	PT0301 - PESANAN TEMPATAN AUTO	KELAB ANGGOTA MAJLIS DAERAH TAPAH	SIMPAN

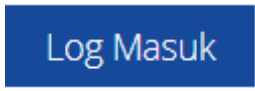
Langkah	Tindakan	Catatan
1	Klik ikon  untuk Log Keluar.	

2.2 Skrin Pengesah

Skrin ini membenarkan pengguna(BN) untuk menyemak dan mengesahkan semua maklumat kod akaun bagi Pesanan Tempatan (Auto/ Manual) sebelum menghantar maklumat untuk diluluskan.

1. Skrin **Log Masuk** iSPEKS dipaparkan.

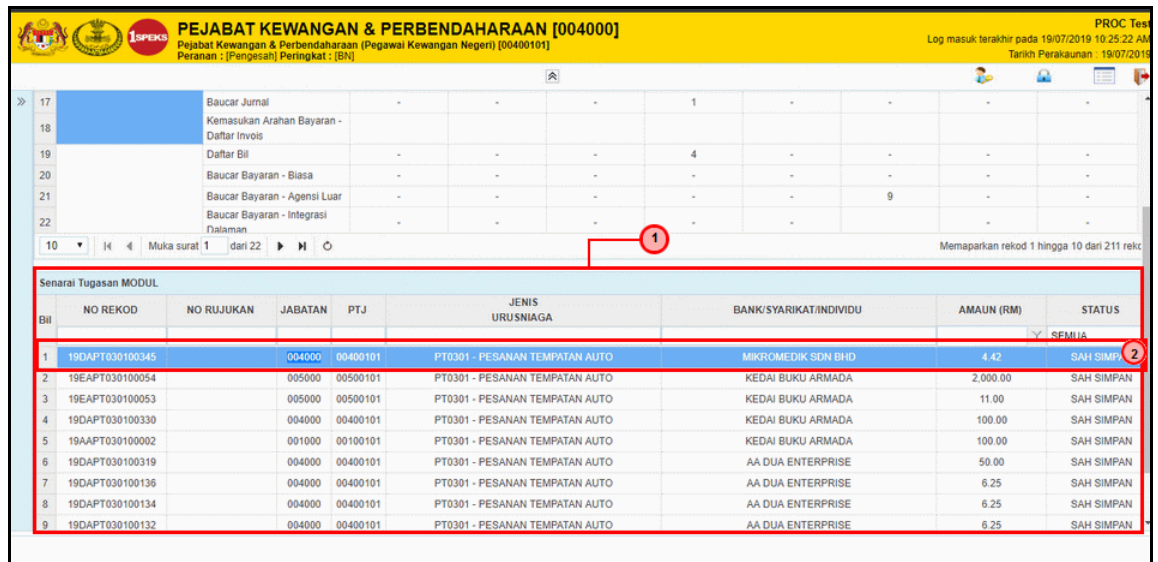


Langkah	Tindakan	Catatan
1	Klik untuk masukan ID PENGGUNA	
2	Klik untuk masukan KATA LALUAN	
3	Klik pada butang  .	

2. Skrin Pengesahan Pesanan Tempatan iSPEKS dipaparkan.

Langkah	Tindakan	Catatan
1	Pilih maklumat dari modul Perolehan (PROC)	
2	Dwikklik pada tugas Pesanan Tempatan di ruangan Sah.	

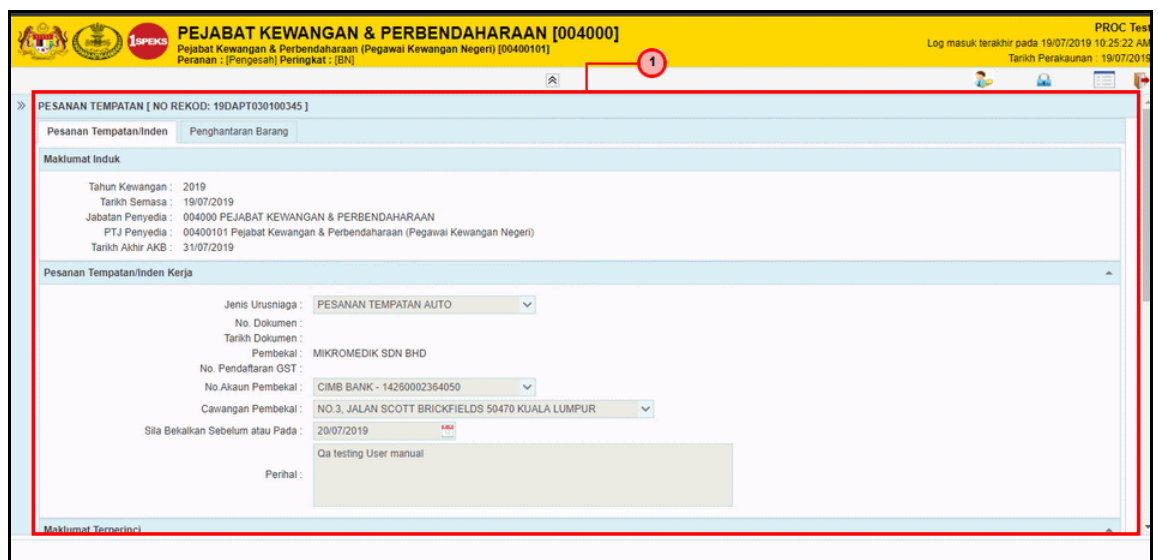
3. Skrin Pengesahan Pesanan Tempatan iSPEKS dipaparkan.



NO REKOD	NO RUJUKAN	JABATAN	PTJ	JENIS URUSNIAGA	BANK/SYARIKAT/INDIVIDU	AMAUN (RM)	STATUS
1	19DAPT030100345	004000	00400101	PT0301 - PESANAN TEMPATAN AUTO	MIKROMEDIK SDN BHD	4.42	SAH SIMPAN
2	19EAPT030100054	005000	00500101	PT0301 - PESANAN TEMPATAN AUTO	KEDAI BUKU ARMADA	2,000.00	SAH SIMPAN
3	19EAPT030100053	005000	00500101	PT0301 - PESANAN TEMPATAN AUTO	KEDAI BUKU ARMADA	11.00	SAH SIMPAN
4	19DAPT030100330	004000	00400101	PT0301 - PESANAN TEMPATAN AUTO	KEDAI BUKU ARMADA	100.00	SAH SIMPAN
5	19AAPT030100002	001000	00100101	PT0301 - PESANAN TEMPATAN AUTO	KEDAI BUKU ARMADA	100.00	SAH SIMPAN
6	19DAPT030100319	004000	00400101	PT0301 - PESANAN TEMPATAN AUTO	AA DUA ENTERPRISE	50.00	SAH SIMPAN
7	19DAPT030100136	004000	00400101	PT0301 - PESANAN TEMPATAN AUTO	AA DUA ENTERPRISE	6.25	SAH SIMPAN
8	19DAPT030100134	004000	00400101	PT0301 - PESANAN TEMPATAN AUTO	AA DUA ENTERPRISE	6.25	SAH SIMPAN
9	19DAPT030100132	004000	00400101	PT0301 - PESANAN TEMPATAN AUTO	AA DUA ENTERPRISE	6.25	SAH SIMPAN

Langkah	Tindakan	Catatan
1	Senarai Tugas Modul dipaparkan.	
2	Dwikklik pada rekod yang telah berjaya di sahkan oleh Penyedia.	

4. Skrin Pengesahan Pesanan Tempatan iSPEKS dipaparkan.



PESANAN TEMPATAN [NO REKOD: 19DAPT030100345]

Pesanan Tempatan/Inden Penghantaran Barang

Maklumat Induk

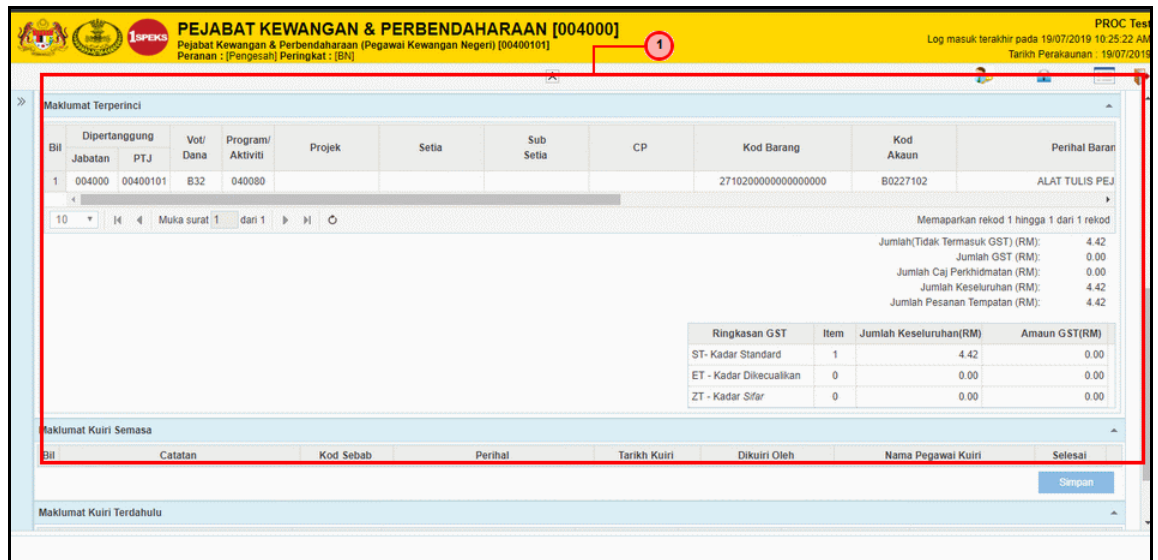
Tahun Kewangan : 2019
 Tarikh Semasa : 19/07/2019
 Jabatan Penyedia : 004000 PEJABAT KEWANGAN & PERBENDAHARAAN
 PTJ Penyedia : 00400101 Pejabat Kewangan & Perbendaharaan (Pegawai Kewangan Negeri)
 Tarikh Akhir AKB : 31/07/2019

Pesanan Tempatan/Inden Kerja

Jenis Urusniaga : PESANAN TEMPATAN AUTO
 No. Dokumen :
 Tarikh Dokumen :
 Pembekal : MIKROMEDIK SDN BHD
 No. Pendaftaran GST :
 No. Akaun Pembekal : CIMB BANK - 14260002364050
 Cawangan Pembekal : NO.3, JALAN SCOTT BRICKFIELDS 50470 KUALA LUMPUR
 Sila Bekalkan Sebelum atau Pada : 20/07/2019
 Qa testing User manual
 Perihal :

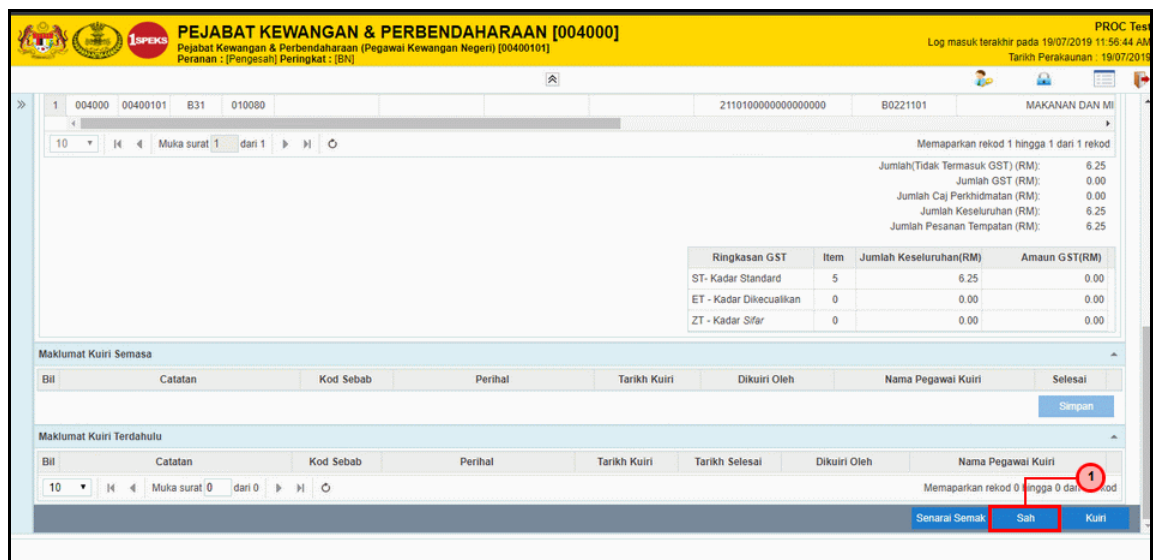
Langkah	Tindakan	Catatan
1	Semak semua maklumat di skrin penyemak.	

5. Skrin Pengesahan Pesanan Tempatan iSPEKS dipaparkan.



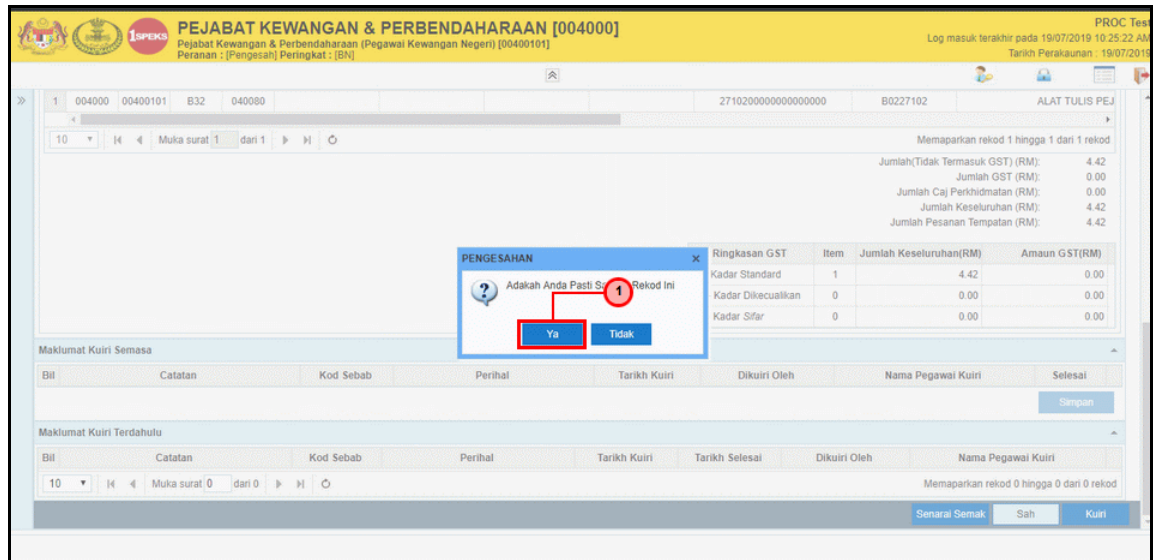
Langkah	Tindakan	Catatan
1	Semak semua maklumat di skrin penyemak.	

6. Skrin Pengesahan Pesanan Tempatan iSPEKS dipaparkan.



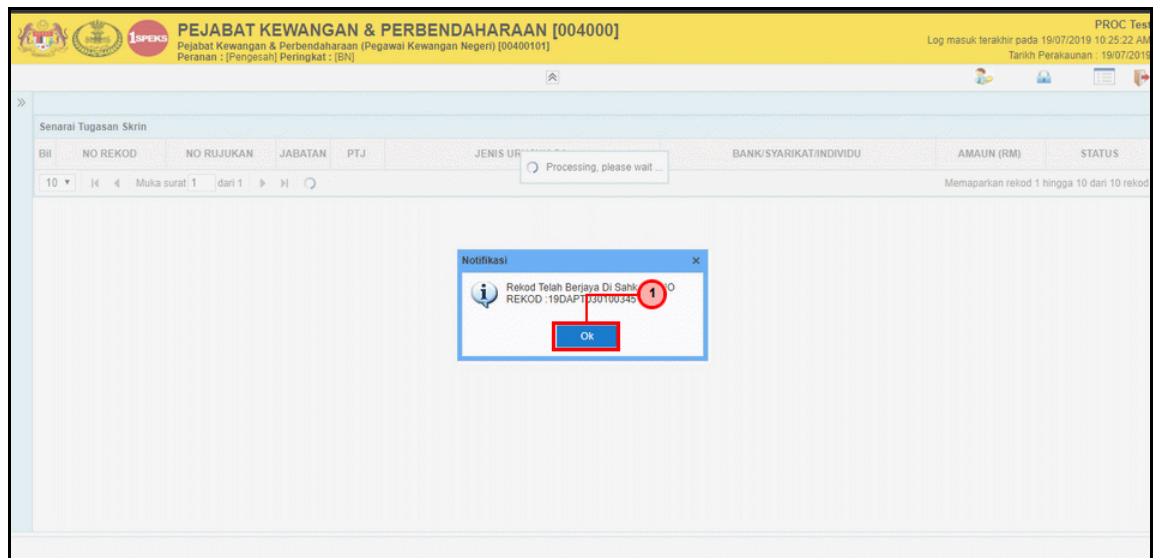
Langkah	Tindakan	Catatan
1	Klik butang Sah .	

7. Skrin Pengesahan Pesanan Tempatan iSPEKS dipaparkan.



Langkah	Tindakan	Catatan
1	Klik butang Ya .	

8. Skrin Pengesahan Pesanan Tempatan iSPEKS dipaparkan.



Langkah	Tindakan	Catatan
1	Klik butang Ok .	

9. Skrin Log Keluar iSPEKS dipaparkan.

PEJABAT KEWANGAN & PERBENDAHARAAN [004000]
Pejabat Kewangan & Perbendaharaan (Pegawai Kewangan Negeri) [00400101]
Peranan : [Pengesah] Peringkat : [BN]


Log masuk terakhir pada 19/07/2019 10:55:22 AM
Tarikh Perakauan : 19/07/2019

Senarai Tugas Senarai

Bil	NO REKOD	NO RUJUKAN	JABATAN	PTJ	JENIS URUSNIAGA	BANK/SYARIKAT/INDIVIDU	AMAUN (RM)	STATUS
1	19EAPT030100054		005000	00500101	PT0301 - PESANAN TEMPATAN AUTO	KEDAI BUKU ARMADA	2,000.00	SAH SIMPAN
2	19EAPT030100053		005000	00500101	PT0301 - PESANAN TEMPATAN AUTO	KEDAI BUKU ARMADA	11.00	SAH SIMPAN
3	19DAPT030100330		004000	00400101	PT0301 - PESANAN TEMPATAN AUTO	KEDAI BUKU ARMADA	100.00	SAH SIMPAN
4	19AAPT030100002		001000	00100101	PT0301 - PESANAN TEMPATAN AUTO	KEDAI BUKU ARMADA	100.00	SAH SIMPAN
5	19DAPT030100319		004000	00400101	PT0301 - PESANAN TEMPATAN AUTO	AA DUA ENTERPRISE	50.00	SAH SIMPAN
6	19DAPT030100136		004000	00400101	PT0301 - PESANAN TEMPATAN AUTO	AA DUA ENTERPRISE	6.25	SAH SIMPAN
7	19DAPT030100134		004000	00400101	PT0301 - PESANAN TEMPATAN AUTO	AA DUA ENTERPRISE	6.25	SAH SIMPAN
8	19DAPT030100132		004000	00400101	PT0301 - PESANAN TEMPATAN AUTO	AA DUA ENTERPRISE	6.25	SAH SIMPAN
9	19DAPT030100131		004000	00400101	PT0301 - PESANAN TEMPATAN AUTO	AA DUA ENTERPRISE	6.25	SAH SIMPAN
10	19DAPT030100129		004000	00400101	PT0301 - PESANAN TEMPATAN AUTO	AA DUA ENTERPRISE	6.25	SAH SIMPAN

10 Muka surat 1 dari 6

Memaparkan rekod 1 hingga 10 dari 53 rekod


Langkah	Tindakan	Catatan
1	Klik ikon  untuk Log Keluar.	

2.3 Skrin Pelulus

Skrin ini membenarkan pengguna(PTJ) untuk menyemak dan meluluskan kesemua maklumat bagi Pesanan Tempatan (Auto/ Manual).

1. Skrin Log Masuk iSPEKS dipaparkan.



Langkah	Tindakan	Catatan
1	Klik untuk masukan ID PENGGUNA	
2	Klik untuk masukan KATA LALUAN	
3	Klik pada butang  .	

2. Skrin Kelulusan Pesanan Tempatan iSPEKS dipaparkan.

PEJABAT KEWANGAN & PERBENDAHARAAN [004000]									
Pejabat Kewangan & Perbendaharaan (Pegawai Kewangan Negeri) [00400101]									
Peranan : [Peluas] Peringkat : [PTJ]									
Log masuk terakhir pada 19/07/2019 10:26:21 AM									
Tarikh Perakaunan : 19/07/2019									
Senarai Tugas UMUM									
Bil	MODUL	PROSES SUB MODUL	SAH SIMPAN	SEMAK	SEMAK 2	SAH	SOKONG	LULUS 1	LULUS 2
20		Penyelesaian Aset Dalam Pembinaan	-	-	-	-	-	1	-
21		Pesanan Tempatan	-	-	-	-	-	6	-
22		Kemasukan Terimaan Barang/Perkhidmatan	5	-	-	-	-	-	-
23		Waran Perjalanan Udara	-	-	-	-	-	4	-
24		Arahan Bayaran	-	0	-	-	-	-	-
25		Baucar Jurnal	-	-	-	-	-	0	-
26		Kemasukan Arahan Bayaran - Daftar Invois	-	-	-	-	-	-	-
27		Daftar Bil	-	-	-	-	-	-	-
28		Baucar Bayaran - Biasa	-	-	-	-	-	0	-
29		Akaun Belum Bayar (AP) Baucar Bayaran - Integrasi Dalam	-	-	-	-	-	19	-
30		Baucar Jurnal	-	-	-	-	-	0	-
Mempaparkan rekod 1 hingga 10 dari 213 rekod									
Senarai Tugas MODUL									
Bil	NO REKOD	NO RUJUKAN	JABATAN	PTJ	JENIS URUSNIAGA	BANK/SYARIKAT/INDIVIDU	AMAUN (RM)	STATUS	
10								Mempaparkan rekod 1 hingga 10 dari 10 rekod	

Langkah	Tindakan	Catatan
1	Pilih maklumat dari modul Perolehan (PROC)	
2	Dwiklik pada tugas Pesanan Tempatan di ruangan Lulus1.	

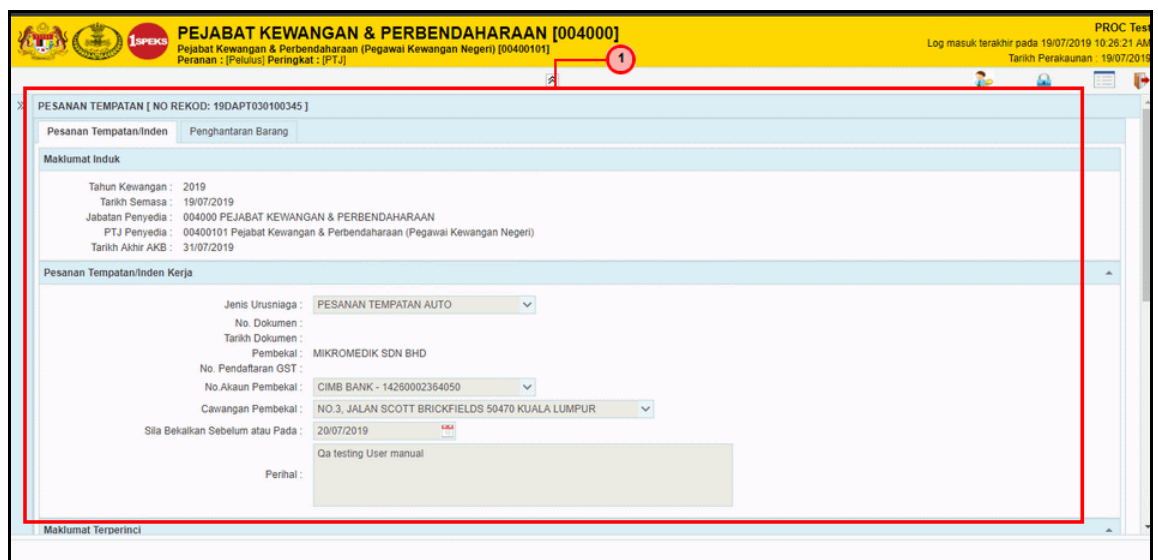
3. Skrin Kelulusan Pesanan Tempatan iSPEKS dipaparkan.



NO REKOD	NO RUJUKAN	JABATAN	PTJ	JENIS URUSNIAGA	BANK/SYARIKAT/INDIVIDU	AMAUN (RM)	STATUS
1	19DAPT030100345	004000	00400101	PT0301 - PESANAN TEMPATAN AUTO	MIKROMEDIK SDN BHD	4.42	SAH
2	19DAPT030100195	004000	00400101	PT0301 - PESANAN TEMPATAN AUTO	JAMAL CHIEF CATERING	5.31	SAH
3	19DAPT030100139	004000	00400101	PT0301 - PESANAN TEMPATAN AUTO	AA DUA ENTERPRISE	6.25	SAH
4	19DAPT030100138	004000	00400101	PT0301 - PESANAN TEMPATAN AUTO	AA DUA ENTERPRISE	6.25	SAH
5	19DAPT030100137	004000	00400101	PT0301 - PESANAN TEMPATAN AUTO	AA DUA ENTERPRISE	6.25	SAH
6	19DAPT030100208	004000	00400101	PT0301 - PESANAN TEMPATAN AUTO	PERCETAKAN NASIONAL MALAYSIA BERHAD	47,000.00	SAH

Langkah	Tindakan	Catatan
1	Senarai Tugas Modul dipaparkan.	
2	Dwikklik pada rekod yang telah berjaya di sah oleh Penyemak.	

4. Skrin Kelulusan Pesanan Tempatan iSPEKS dipaparkan.



PESANAN TEMPATAN [NO REKOD: 19DAPT030100345]

Pesanan Tempatan/Inden Penghantaran Barang

Maklumat Induk

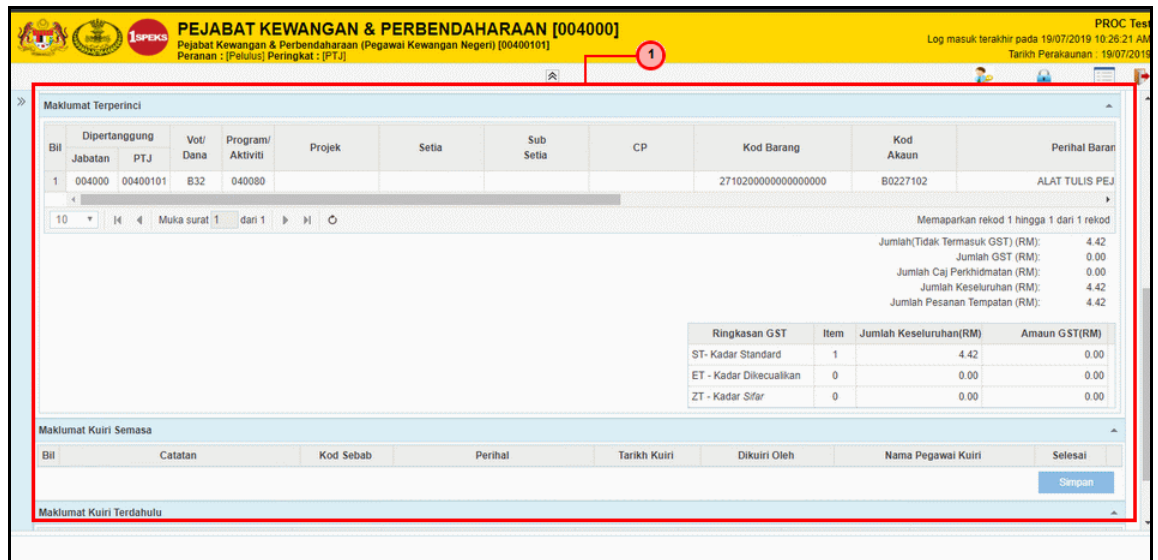
Tahun Kewangan : 2019
 Tarikh Semasa : 19/07/2019
 Jabatan Penyedia : 004000 PEJABAT KEWANGAN & PERBENDAHARAAN
 PTJ Penyedia : 00400101 Pejabat Kewangan & Perbendaharaan (Pegawai Kewangan Negeri)
 Tarikh Akhir AKB : 31/07/2019

Pesanan Tempatan/Inden Kerja

Jenis Urusniaga : PESANAN TEMPATAN AUTO
 No. Dokumen :
 Tarikh Dokumen :
 Pembekal : MIKROMEDIK SDN BHD
 No. Pendaftaran GST :
 No. Akaun Pembekal : CIMB BANK - 14260002364050
 Cawangan Pembekal : NO.3, JALAN SCOTT BRICKFIELDS 50470 KUALA LUMPUR
 Sila Bekalkan Sebelum atau Pada : 20/07/2019
 Perihal : Qa testing User manual

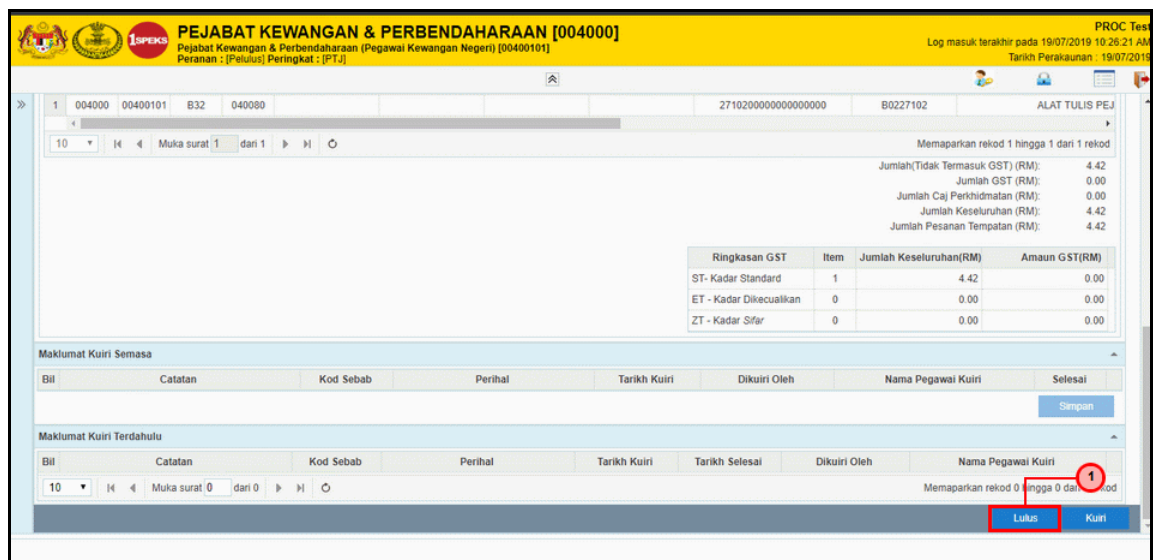
Langkah	Tindakan	Catatan
1	Semak semua maklumat di skrin pelulus.	


5 Skrin Kelulusan Pesanan Tempatan iSPEKS dipaparkan.



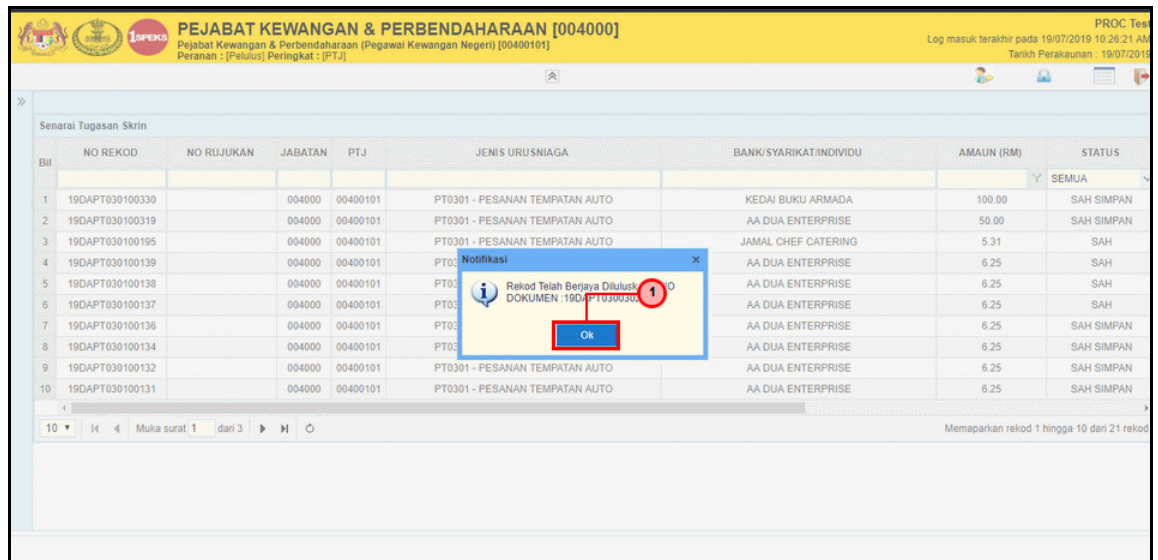
Langkah	Tindakan	Catatan
1	Semak semua maklumat di skrin pelulus.	

6. Skrin Kelulusan Pesanan Tempatan iSPEKS dipaparkan.



Langkah	Tindakan	Catatan
1	Klik butang  .	

7. Skrin Kelulusan Pesanan Tempatan iSPEKS dipaparkan.



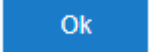
PEJABAT KEWANGAN & PERBENDAHARAAN [004000]
Pejabat Kewangan & Perbendaharaan (Pegawai Kewangan Negeri) [00400101]
Peranan : [Penulis] Peringkat : [PTJ]

Log masuk terakhir pada 19/07/2019 10:26:21 AM
Tarikh Peraksaan : 19/07/2019

Senarai Tugas Skrin

Bil	NO REKOD	NO RUJUKAN	JABATAN	PTJ	JENIS URUSNIAGA	BANK/SYARIKAT/INDIVIDU	AMAUN (RM)	STATUS
1	19DAPT030100330		004000	00400101	PT0301 - PESANAN TEMPATAN AUTO	KEDAI BUKU ARMADA	100.00	SAH SIMPAN
2	19DAPT030100319		004000	00400101	PT0301 - PESANAN TEMPATAN AUTO	AA DUA ENTERPRISE	50.00	SAH SIMPAN
3	19DAPT030100195		004000	00400101	PT0301 - PESANAN TEMPATAN AUTO	JAMAL CHEF CATERING	5.31	SAH
4	19DAPT030100139		004000	00400101	PT0301 - PESANAN TEMPATAN AUTO	AA DUA ENTERPRISE	6.25	SAH
5	19DAPT030100138		004000	00400101	PT0301 - PESANAN TEMPATAN AUTO	AA DUA ENTERPRISE	6.25	SAH
6	19DAPT030100137		004000	00400101	PT0301 - PESANAN TEMPATAN AUTO	AA DUA ENTERPRISE	6.25	SAH
7	19DAPT030100136		004000	00400101	PT0301 - PESANAN TEMPATAN AUTO	AA DUA ENTERPRISE	6.25	SAH SIMPAN
8	19DAPT030100134		004000	00400101	PT0301 - PESANAN TEMPATAN AUTO	AA DUA ENTERPRISE	6.25	SAH SIMPAN
9	19DAPT030100132		004000	00400101	PT0301 - PESANAN TEMPATAN AUTO	AA DUA ENTERPRISE	6.25	SAH SIMPAN
10	19DAPT030100131		004000	00400101	PT0301 - PESANAN TEMPATAN AUTO	AA DUA ENTERPRISE	6.25	SAH SIMPAN

Memaparkan rekod 1 hingga 10 dari 21 rekod

Langkah	Tindakan	Catatan
1	Klik butang  .	

8. Skrin Log Keluar iSPEKS dipaparkan.




PEJABAT KEWANGAN & PERBENDAHARAAN [004000]
Pejabat Kewangan & Perbendaharaan (Pegawai Kewangan Negeri) [00400101]
Peranan : [Penyedia] Peringkat : [PTJ]

Log masuk terakhir pada 19/07/2019 10:26:21 AM
Tarikh Peraksaan : 19/07/2019

Senarai Tugas Skrin

Bil	NO REKOD	NO RUJUKAN	JABATAN	PTJ	JENIS URUSNIAGA	BANK/SYARIKAT/INDIVIDU	AMAUN (RM)	STATUS
1	19DAIK030100124		004000	00400101	IK0301 - INDEN KERJA AUTO	KEDAI BUKU ARMADA	0.00	SIMPAN
2	19DAPT030100334		004000	00400101	PT0301 - PESANAN TEMPATAN AUTO	MIKROMEDIK SDN BHD	3.20	SIMPAN
3	19DAPT030300001		004000	00400101	PT0303 - PESANAN TEMPATAN MANUAL	KEDAI BUKU ARMADA	1.10	SIMPAN
4	19EAPT030100019		004000	00400101	PT0301 - PESANAN TEMPATAN AUTO	KELAB ANGGOTA MAJLIS DAERAH TAPAH	100.00	SIMPAN

Memaparkan rekod 1 hingga 4 dari 4 rekod

Langkah	Tindakan	Catatan
1	Klik ikon  untuk Log Keluar.	