



SISTEM PERAKAUNAN AKRUAN KERAJAAN NEGERI (iSPEKS)

USER MANUAL

Laporan Senarai Projek Yang Dikenakan Denda (Perakaunan Projek)

Untuk

**JABATAN AKAUNTAN NEGARA
MALAYSIA**



TERHAD

Ringkasan Penyerahan	
Penerangan	Objektif dokumen penyediaan Manual Pengguna ini adalah untuk membantu pengguna sistem memahami aliran proses dan merupakan bahan rujukan atau panduan penggunaan sistem iSPEKS ini. Dokumentasi ini juga menerangkan dengan terperinci bagaimana sistem ini berfungsi dan memberi gambaran kepada pengguna bagaimana untuk menggunakan sistem tersebut.
Aliran Kerja atau Aliran Tugas	Sila rujuk lampiran yang disediakan
Kriteria Penerimaan	Tidak berkenaan.
Keputusan Ujian (Jika berkaitan)	Tidak berkenaan.
Komen	Tidak berkenaan.

Pentadbiran dan Pengurusan Dokumen

Semakan Dokumen

Bil	Versi	Tarikh	Dikemaskini Oleh	Catatan
1	1.0	17/07/2019	Theta Technologies Sdn Bhd	Keluaran Versi 1.0
2	1.1	15/10/2019	Theta Technologies Sdn Bhd	Keluaran Versi 1.1

ISI KANDUNGAN

1.0 GLOSARI.....	1
2.0 LAPORAN SENARAI PROJEK YANG DIKENAKAN DENDA	2
2.1 Skrin Kemasukan	2

1.0 GLOSARI

Terma	Keterangan Proses
TTSB	Theta Technologies Sdn. Bhd
iSPEKS	Sistem Perakaunan Akruan Kerajaan Negeri
JANM	Jabatan Akauntan Negara Malaysia
PA	Modul Perakaunan Projek

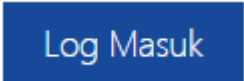
2.0 LAPORAN SENARAI PROJEK YANG DIKENAKAN DENDA

2.1 Skrin Kemasukan

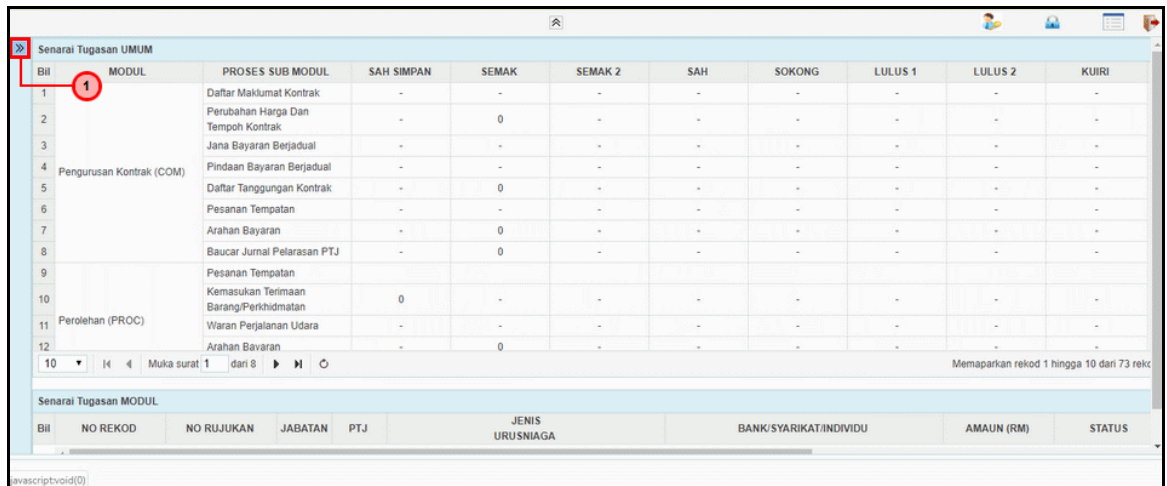
Skrin ini membenarkan pengguna untuk kunci masuk maklumat untuk mencetak laporan Senarai Projek Yang Dikenakan Denda.

1. Skrin **Log Masuk** iSPEKS dipaparkan.



Langkah	Tindakan	Catatan
1	Klik medan Nombor Kad Pengenalan.	
2	Pada medan Nombor Kad Pengenalan, masukkan data yang berkenaan.	
3	Klik medan Kata Laluan.	
4	Pada medan Kata Laluan, masukkan data yang berkenaan.	
5	Klik butang  .	

2. Skrin Menu Sisi iSPEKS dipaparkan.



Bil	MODUL	PROSES SUB MODUL	SAH SIMPAN	SEMAK	SEMAK 2	SAH	SOKONG	LULUS 1	LULUS 2	KUIRI
1		Daftar Maklumat Kontrak	-	-	-	-	-	-	-	-
2		Perubahan Harga Dan Tempoh Kontrak	-	0	-	-	-	-	-	-
3		Jana Bayaran Berjadual	-	-	-	-	-	-	-	-
4	Pengurusan Kontrak (COM)	Pindaan Bayaran Berjadual	-	-	-	-	-	-	-	-
5		Daftar Tanggungan Kontrak	-	0	-	-	-	-	-	-
6		Pesanan Tempatan	-	-	-	-	-	-	-	-
7		Arahan Bayaran	-	0	-	-	-	-	-	-
8		Baucar Jurnal Pelarasan PTJ	-	0	-	-	-	-	-	-
9		Pesanan Tempatan	-	-	-	-	-	-	-	-
10		Kemasukan Terimaan Barang/Perkhidmatan	0	-	-	-	-	-	-	-
11	Perolehan (PROC)	Waran Perjalanan Udara	-	-	-	-	-	-	-	-
12		Arahan Bawaran	-	0	-	-	-	-	-	-

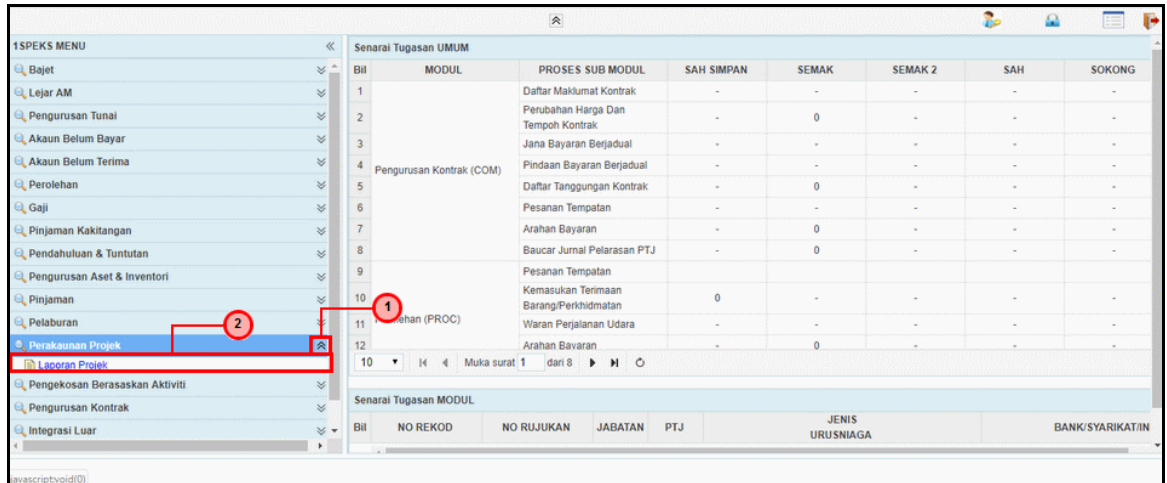
Senarai Tugas UMUM

Senarai Tugas MODUL

Bil	NO REKOD	NO RUJUKAN	JABATAN	PTJ	JENIS URUSNIAGA	BANK/SYARIKAT/INDIVIDU	AMAUN (RM)	STATUS
-----	----------	------------	---------	-----	-----------------	------------------------	------------	--------

Langkah	Tindakan	Catatan
1	Klik ikon untuk paparan Menu.	

3. Skrin Menu Sisi iSPEKS dipaparkan.



Bil	MODUL	PROSES SUB MODUL	SAH SIMPAN	SEMAK	SEMAK 2	SAH	SOKONG
1		Daftar Maklumat Kontrak	-	-	-	-	-
2		Perubahan Harga Dan Tempoh Kontrak	-	0	-	-	-
3		Jana Bayaran Berjadual	-	-	-	-	-
4	Pengurusan Kontrak (COM)	Pindaan Bayaran Berjadual	-	-	-	-	-
5		Daftar Tanggungan Kontrak	-	0	-	-	-
6		Pesanan Tempatan	-	-	-	-	-
7		Arahan Bayaran	-	0	-	-	-
8		Baucar Jurnal Pelarasan PTJ	-	0	-	-	-
9		Pesanan Tempatan	-	-	-	-	-
10		Kemasukan Terimaan Barang/Perkhidmatan	0	-	-	-	-
11	Perolehan (PROC)	Waran Perjalanan Udara	-	-	-	-	-
12		Arahan Bawaran	-	0	-	-	-

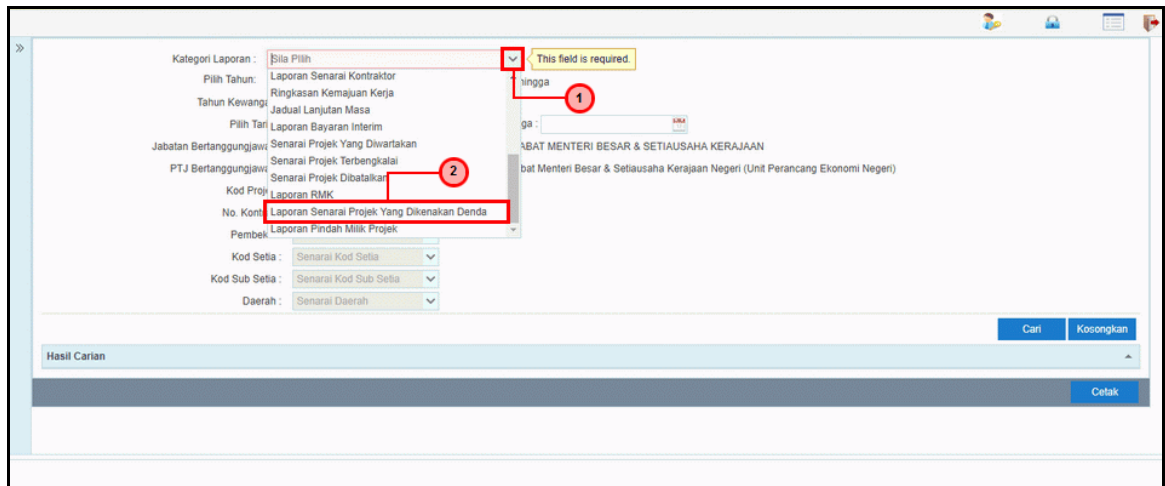
Senarai Tugas UMUM

Senarai Tugas MODUL

Bil	NO REKOD	NO RUJUKAN	JABATAN	PTJ	JENIS URUSNIAGA	BANK/SYARIKAT/INDIVIDU
-----	----------	------------	---------	-----	-----------------	------------------------

Langkah	Tindakan	Catatan
1	Klik menu Perakaunan Projek.	
2	Klik menu Laporan Projek.	

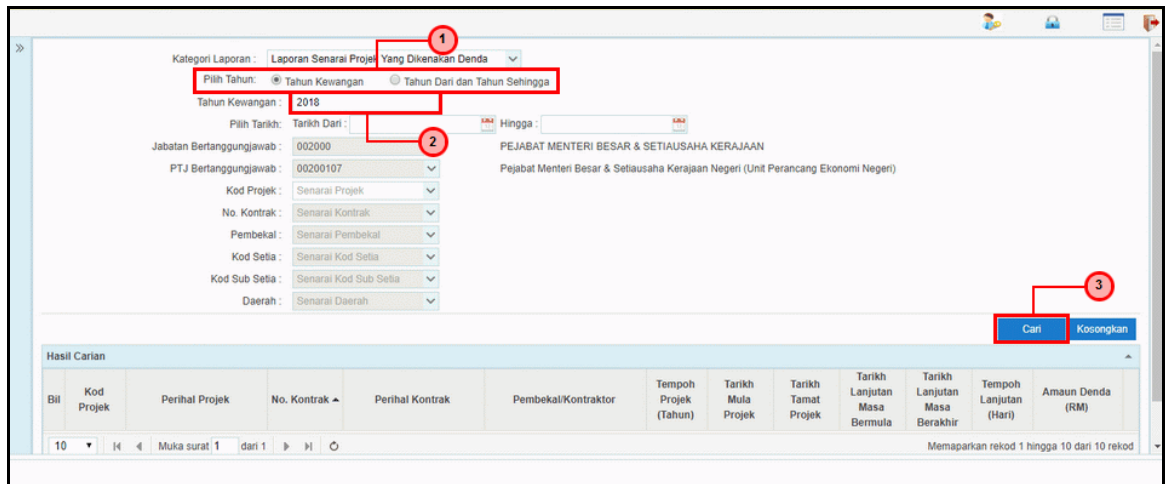
4. Skrin Laporan Senarai Projek Yang dikenakan Denda dipaparkan.




The screenshot shows a web application interface for reporting. A dropdown menu for 'Kategori Laporan' is open, displaying a list of categories. The category 'Laporan Senarai Projek Yang dikenakan Denda' is highlighted with a red box and labeled with a red circle '2'. A red circle '1' points to the dropdown arrow. A yellow message box says 'This field is required.' Below the dropdown, there are fields for 'Pilih Tahun', 'Pilih Kewang', 'Pilih Tar', 'Jabatan Bertanggungjawab', 'PT/J Bertanggungjawab', 'Kod Proj', 'No. Kont', 'Pembek', 'Kod Setia', 'Kod Sub Setia', and 'Daerah'. At the bottom, there are buttons for 'Cari', 'Kosongkan', and 'Cetak'.

Langkah	Tindakan	Catatan
1	Klik senarai pilihan Kategori Laporan.	
2	Pilih Kategori Laporan - Laporan Senarai Projek Yang dikenakan Denda.	

5. Skrin Laporan Senarai Projek Yang dikenakan Denda dipaparkan



Langkah	Tindakan	Catatan
1	Tandakan BULAT pada ruangan Pilih Tahun.	
2	Pada medan Tahun Kewangan, masukkan data sebagai contoh "2018".	
3	Klik butang  .	

6. Skrin Hasil Carian dipaparkan.

Kod Sub Setia : Senarai Kod Sub Setia
Daerah : Senarai Daerah

Hasil Carian

Bil	Kod Projek	Perihal Projek	No. Kontrak	Perihal Kontrak	Pembekal/Kontraktor	Tempoh Projek (Tahun)	Tarikh Mula Projek	Tarikh Tamat Projek	Tarikh Lanjutan Masa Bermula	Tarikh Lanjutan Masa Berakhir	Tempoh Lanjutan (Hari)	Amaun Denda (RM)
1	05005	PPR JALAN LAKSAMANA, TELUK INTAN	N/PK/361/2017	KERJA KERJA MEBAIK PULIH CERUN DAN KERJA KERJA BERKAITAN DI PULAU LALANG, TAMAN NEGERI PULAU SEMBILAN, DAERAH BAGAN DATUK	M0808SM45275 MEDIT SOLUTION & RESOURCES	2	01/01/2016	08/11/2018	01/12/2018	01/06/2019	182	120
2	05005	PPR JALAN LAKSAMANA, TELUK INTAN	N/PK/501/2016	PROJEK PEMBANGUNAN SEMULA PERKAMPUNGAN NELAYAN DI KAMPUNG TELUK KECIL, PULAU PANGKOR, DAERAH MANJUNG (FASA 1)	G0808SW45298 GUNUNG INAS CONSTRUCTION & ENGINEERING SDN BHD	2	01/01/2016	08/11/2018	01/12/2018	01/06/2019	182	200

Memaparkan rekod 1 hingga 2 dari 2 rekod

Cetak

Langkah	Tindakan	Catatan
1	Hasil carian akan dipaparkan pada panel Hasil Carian.	
2	Sekiranya pengguna mahu mencetak keseluruhan Laporan Senarai Projek Yang Dikenakan Denda di ruangan hasil carian, klik butang Cetak .	

7. Skrin Laporan Senarai Projek Yang Dikenakan Denda dipaparkan.

TARIKH : 16/07/2019
MASA : 04:37:20 PM

KERAJAAN NEGERI PERAK DARUL RIDZUAN
LAPORAN SENARAI PROJEK YANG DIKENAKAN DENDA BAGI TAHUN 2018

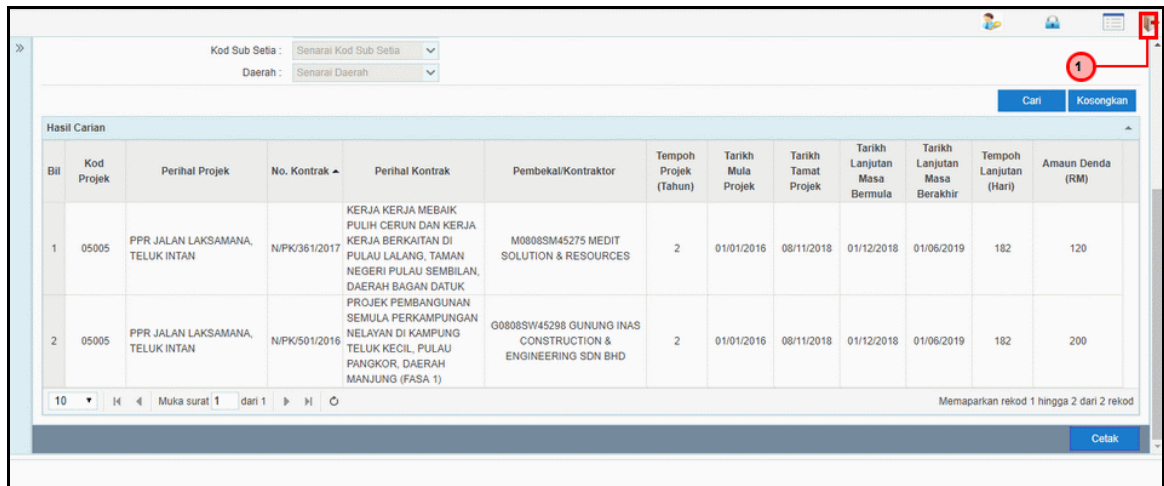
MUKA SURAT : 1/1

JABATAN : 002000 PEJABAT MENTERI BESAR & SETIAUSAHA KERAJAAN
PTJ : 200107 PEJABAT MENTERI BESAR & SETIAUSAHA KERAJAAN NEGERI (UNIT PERANCANG EKONOMI NEGERI)

BIL	KOD PROJEK	PERIHAL PROJEK	NO. KONTRAK	PERIHAL KONTRAK	PEMBEKAL / KONTRAKTOR	TEMPOH PROJEK (TAHUN)	TARIKH MULA PROJEK	TARIKH TAMAT PROJEK	TARIKH LANJUTAN MASA BERMULA	TARIKH LANJUTAN MASA BERAKHIR	TEMPOH LANJUTAN (HARI)	AMAUN DENDA (RM)
1	05005	PPR JALAN LAKSAMANA, TELUK INTAN	N/PK/361/2017	KERJA KERJA MEBAIK PULIH CERUN DAN KERJA KERJA BERKAITAN DI PULAU LALANG, TAMAN NEGERI PULAU SEMBILAN, DAERAH BAGAN DATUK	M0808SM45275 MEDIT SOLUTION & RESOURCES	2	01/01/2016	08/11/2018	01/12/2018	01/06/2019	182	120.00
2	05005	PPR JALAN LAKSAMANA, TELUK INTAN	N/PK/501/2016	PROJEK PEMBANGUNAN SEMULA PERKAMPUNGAN NELAYAN DI KAMPUNG TELUK KECIL, PULAU PANGKOR, DAERAH MANJUNG (FASA 1)	G0808SW45298 GUNUNG INAS CONSTRUCTION & ENGINEERING SDN BHD	2	01/01/2016	08/11/2018	01/12/2018	01/06/2019	182	200.00

Langkah	Tindakan	Catatan
1	Skrin cetak untuk Laporan Senarai Projek Yang Dikenakan Denda.	

8. Skrin Log Keluar dipaparkan.



Kod Sub Setia :

Daerah :

Carli Kosongkan


Hasil Carian

Bil	Kod Projek	Perihal Projek	No. Kontrak	Perihal Kontrak	Pembekal/Kontraktor	Tempoh Projek (Tahun)	Tarikh Mula Projek	Tarikh Tamat Projek	Tarikh Lanjutan Masa Bermula	Tarikh Lanjutan Masa Berakhir	Tempoh Lanjutan (Hari)	Amaun Denda (RM)
1	05005	PPR JALAN LAKSAMANA, TELUK INTAN	N/PK/361/2017	KERJA KERJA MEBAIK PULIH CERUN DAN KERJA KERJA BERKAITAN DI PULAU LALANG, TAMAN NEGERI PULAU SEMBILAN, DAERAH BAGAN DATUK	M0808SM45275 MEDIT SOLUTION & RESOURCES	2	01/01/2016	08/11/2018	01/12/2018	01/06/2019	182	120
2	05005	PPR JALAN LAKSAMANA, TELUK INTAN	N/PK/501/2016	PROJEK PEMBANGUNAN SEMULA PERKAMPUNGAN NELAYAN DI KAMPUNG TELUK KECIL, PULAU PANGKOR, DAERAH MANJUNG (FASA 1)	G0808SW45298 GUNUNG INAS CONSTRUCTION & ENGINEERING SDN BHD	2	01/01/2016	08/11/2018	01/12/2018	01/06/2019	182	200

10 Muka surat 1 dari 1

Memaparkan rekod 1 hingga 2 dari 2 rekod

Cetak

Langkah	Tindakan	Catatan
1	Klik ikon  untuk Log Keluar.	