



**SISTEM PERAKAUNAN AKRUAN  
KERAJAAN NEGERI  
(iSPEKS)**

***USER MANUAL***

**Proses Pembatalan Cek/EFT  
ke Akaun Pembatalan  
(Pengurusan Tunai)**

**Untuk**

**JABATAN AKAUNTAN NEGARA  
MALAYSIA**



**TERHAD**

Ringkasan Penyerahan	
Penerangan	Objektif dokumen penyediaan Manual Pengguna ini adalah untuk membantu pengguna sistem memahami aliran proses dan merupakan bahan rujukan atau panduan penggunaan sistem iSPEKS ini. Dokumentasi ini juga menerangkan dengan terperinci bagaimana sistem ini berfungsi dan memberi gambaran kepada pengguna bagaimana untuk menggunakan sistem tersebut.
Aliran Kerja atau Aliran Tugas	Sila rujuk lampiran yang disediakan
Kriteria Penerimaan	Tidak berkenaan.
Keputusan Ujian (Jika berkaitan)	Tidak berkenaan.
Komen	Tidak berkenaan.

**Pentadbiran dan Pengurusan Dokumen****Semakan Dokumen**

Bil	Versi	Tarikh	Dikemaskini Oleh	Catatan
1	1.0	01/03/2018	Theta Technologies	Keluaran Versi 1.0

**ISI KANDUNGAN**

NO.	TAJUK	M/S
1.0	GLOSARI.....	1
2.0	PROSES PEMBATALAN CEK/EFT KE AKAUN PEMBATALAN.....	2
2.1	Skrin Penyedia .....	2

## 1.0 GLOSARI

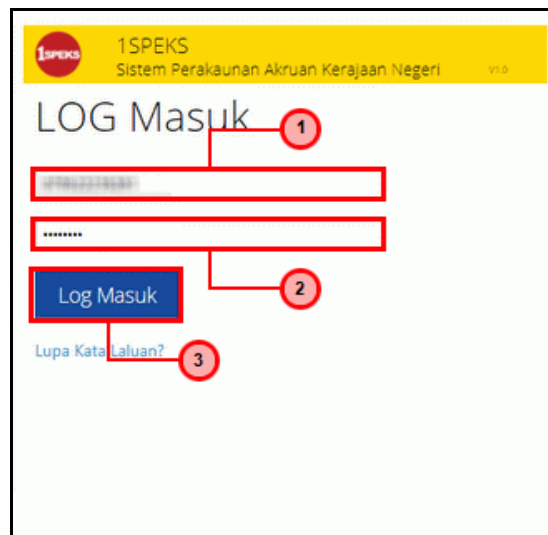
Terma	Keterangan Proses
TTSB	Theta Technologies Sdn. Bhd.
iSPEKS	Sistem Perakaunan Akruan Kerajaan Negeri
JANM	Jabatan Akauntan Negara Malaysia
CM	Modul Pengurusan Tunai

## 2.0 PROSES PEMBATALAN CEK/EFT KE AKAUN PEMBATALAN

Proses disediakan oleh peranan BN penyedia.

### 2.1 Skrin Penyedia


1. Skrin **iSPEKS** dipaparkan.



Langkah	Tindakan	Catatan
1	Klik untuk masukan <b>ID PENGGUNA.</b>	
2	Klik untuk masukan <b>KATA LALUAN.</b>	
3	Klik pada butang <b>LOG MASUK.</b>	

2. Skrin Penyedia iSPEKS dipaparkan.

</

Langkah	Tindakan	Catatan
1	Klik pada ikon  untuk paparan <b>Menu</b> .	

3. Skrin Penyedia iSPEKS dipaparkan.

1SPEKS MENU

Bajet

Lejar AM

Pengurusan Tunai

Akaun Belum Bayar

Akaun Belum Terima

Perolehan

Gaji

Pinjaman Kakitangan

Pendahuluan & Tuntutan

Pengurusan Aset & Inventori

Pinjaman

Pelaburan

Perakaunan Projek

Pengekoston Berasaskan Aktiviti

Pengurusan Kontrak

Integrasi Luar

DMS

Senarai Tugas UMUM

Bil	MODUL	PROSES SUB MODUL	SAH SIMPAN	SEMAK	SEMAK 2	SAH	SOKONG
1	BAJET	Waran Peruntukan	-	-	-	-	-
2		Waran Peruntukan Kecil	-	-	-	-	-
3		Waran Pindahan Peruntukan	-	-	-	-	-
4	Pengurusan Kontrak (COM)	Daftar Maklumat Kontrak	94	-	-	-	-
5		Perubahan Harga Dan Tempoh Kontrak	8	-	-	-	-
6		Jana Bayaran Berjadual	11	6	-	-	-
7		Pindaan Bayaran Berjadual	-	-	-	-	-
8		Daftar Tanggungan Kontrak	12	-	-	-	-
9		Pesanan Tempatan	-	-	-	-	-
10		Arahan Bayaran	36	-	-	-	-
11		Baucar Jurnal	0	-	-	-	-
12	Pesanan Tempatan	0	-	-	-	-	

10

Muka surat 1 dari 12

Senarai Tugas MODUL

Bil	NO REKOD	NO RUJUKAN	JABATAN	PTJ	JENIS URUS NIAGA	BANK/SYARIKAT/IN

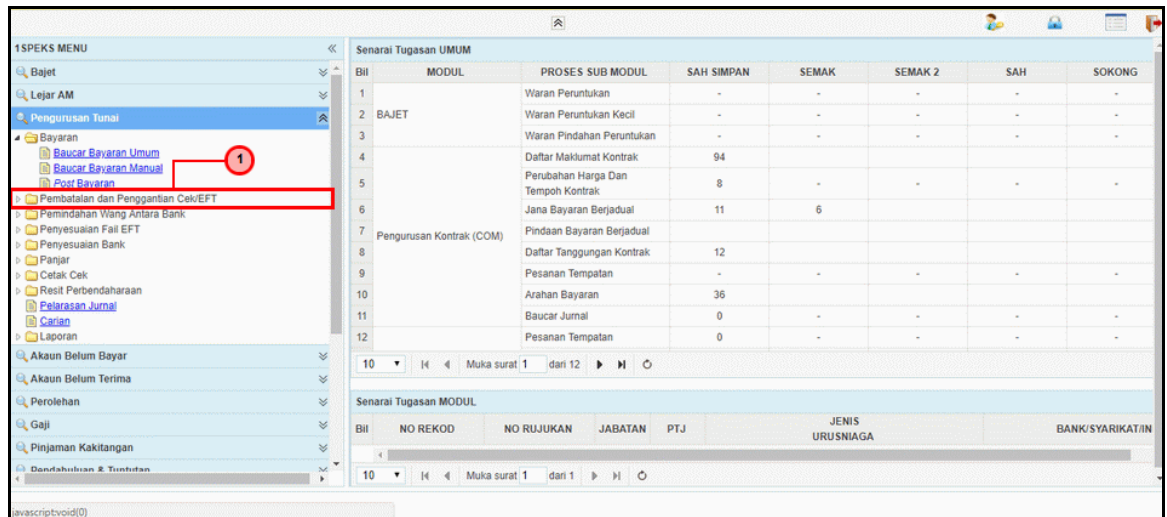
10

Muka surat 1 dari 1

javascriptvoid(0)

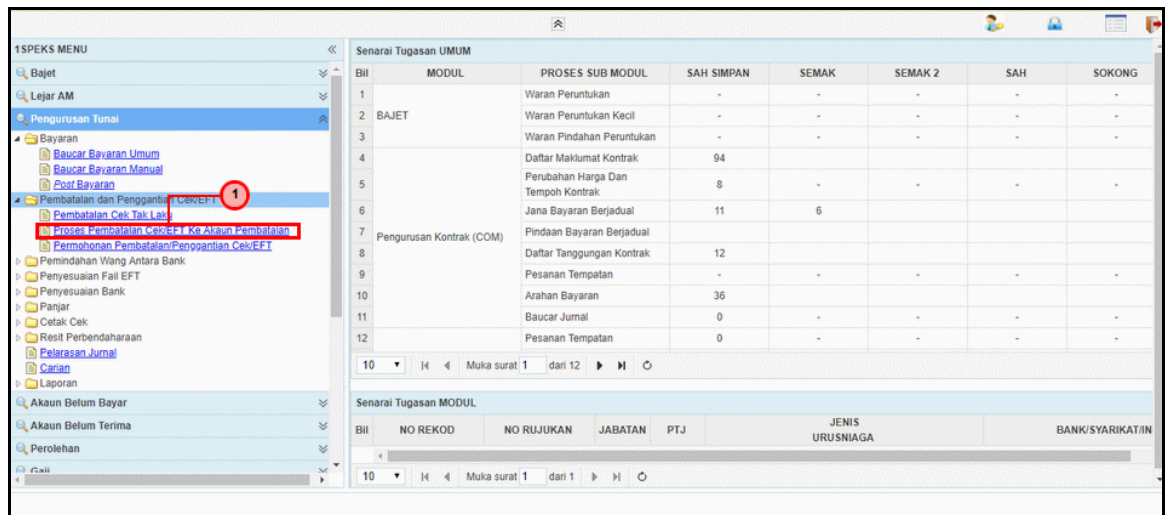
Langkah	Tindakan	Catatan
1	Klik pada senarai menu <b>Pengurusan Tunai</b> .	

4. Skrin Penyedia iSPEKS dipaparkan.



Langkah	Tindakan	Catatan
1	Klik pada senarai menu <b>Pembatalan dan Penggantian Cek/EFT</b> .	

5. Skrin Penyedia iSPEKS dipaparkan.



Langkah	Tindakan	Catatan
1	Klik pada <b>Proses Pembatalan Cek/EFT Ke Akaun Pembatalan</b> .	



6. Skrin Penyedia **iSPEKS** dipaparkan.

The screenshot shows the 'Proses Pembatalan Cek/EFT Ke Akaun Pembatalan' interface. Under the 'Carian Cek / EFT' section, the 'Jenis Pembatalan' dropdown menu is highlighted with a red box and a circled '1'. Other fields include 'Bank AN / BN', 'Tahun Cek Asal', and 'No. Cek / EFT'. Below this is a table for 'Maklumat Cek / EFT' with columns for 'Bil', 'Pembayar', 'Tarikh', 'No. Cek / EFT', 'Nama Penerima', 'No. Baucar', and 'Amaun(RM)'. The table has a 'Proses' button at the bottom right.

Langkah	Tindakan	Catatan
1	Pilih maklumat daripada senarai <i>list down</i> pada medan <b>Jenis Pembatalan</b> .	

7. Skrin Penyedia **iSPEKS** dipaparkan.

The screenshot shows the same 'Proses Pembatalan Cek/EFT Ke Akaun Pembatalan' interface. In this step, the 'Jenis Pembatalan' dropdown menu is now set to 'PEMBATALAN CEK DARI BANK'. The 'Cari' button is highlighted with a red box and a circled '1'. The 'Maklumat Cek / EFT' table and 'Proses' button are also visible.

Langkah	Tindakan	Catatan
1	Klik pada butang <b>Cari</b> .	

8. Skrin Penyedia iSPEKS dipaparkan.

Bank AN / BN : 1 - BANK BAYARAN AN/BN - 551016202554

No. Cek / EFT : Sila Pilih

1

Cari

Kosongkan

Maklumat Cek / EFT

10

Muka surat 165 dari 175

Memaparkan rekod 1641 hingga 1650 dari 1749 rekod

Bil	Pembayar		Tarikh	No. Cek / EFT	Nama Penerima	No. Baucar	Amaun(RM)	
	Jabatan	PTJ						
1641	005000	15100100	02/05/2016	884545	SAHARAH BINTI A. BAKAR	17CFBB041000289	200.00	
1642	005000	15100100	02/05/2016	884546	ZURAIMI BINTI MOHD GHANI	17CFBB041000289	250.00	
1643	005000	15100100	02/05/2016	884547	ALFAZILAH BT ALIAS	17CFBB041000289	300.00	
1644	005000	15100100	02/05/2016	884548	FARIDAH BINTI P HAMSA	17CFBB041000289	100.00	
1645	005000	15100100	02/05/2016	884549	MUHAMAD AZIZI HAZIQ BI N AZAMAN	17CFBB041000289	200.00	
1646	038000	43100100	09/05/2017	884550	PENGURUS KUMPULAN WANG SIMPANAN PEKERJA	17XKBB0400242	684.00	
1647	038000	43100100	09/05/2017	884551	PERKESO	17XKBB0400244	49.85	
1648	006000	16100100	09/05/2017	884552	PERTUBUHAN KEBAJIKAN INDIA MASAI	17ENBB0400232	50,000.00	
1649	006000	16100100	09/05/2017	884553	KELAB SUKAN DAN REKREASI KOMUNITI PARLIMEN BATU	17ENBB0400233	30,000.00	
1650	006000	16100100	09/05/2017	884554	KUJIL SRI MAHA MARIAMMAN	17ENBB0400234	15,000.00	
Jumlah (RM) :							0.00	

10

Muka surat 165 dari 175

Memaparkan rekod 1641 hingga 1650 dari 1749 rekod

Langkah	Tindakan	Catatan
1	Semak maklumat untuk diproses pada <b>Maklumat CEK/EFT</b> .	

9. Skrin Penyedia iSPEKS dipaparkan.

<

Langkah	Tindakan	Catatan
1	Klik pada <b>Butang Tanda</b> untuk diproses.	

10. Skrin Penyedia **iSPEKS** dipaparkan.

The screenshot shows the 'Maklumat Cek / EFT' screen. At the bottom right, the 'Proses' button is highlighted with a red box. A red circle with the number '1' is placed over the 'Proses' button.

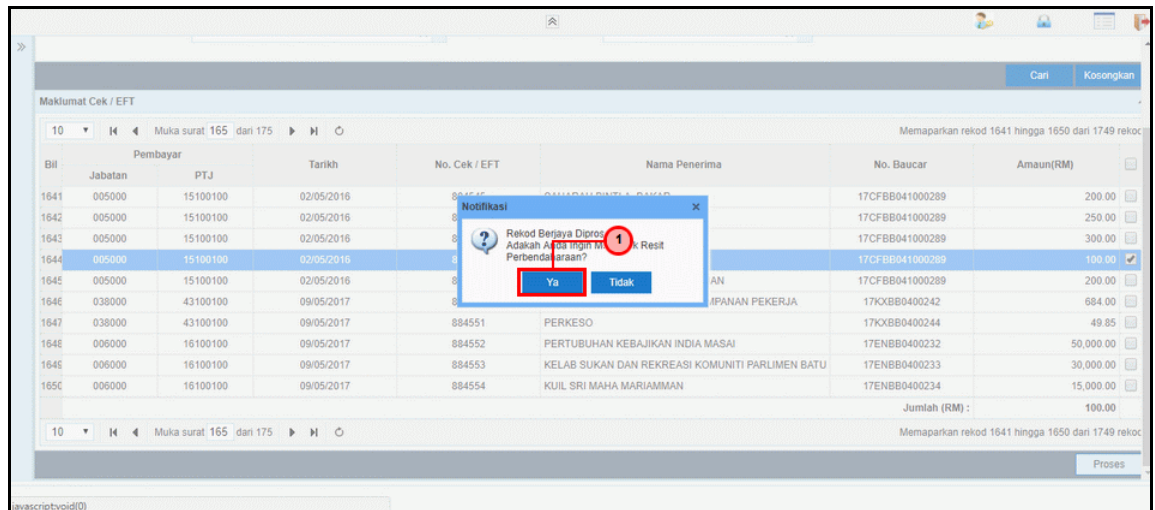
Langkah	Tindakan	Catatan
1	Klik pada butang <b>Proses</b> .	

11. Skrin Penyedia **iSPEKS** dipaparkan.

The screenshot shows a confirmation dialog box with the text 'Adakah Anda Pasti?' and two buttons: 'Ya' and 'Tidak'. The 'Ya' button is highlighted with a red box. A red circle with the number '1' is placed over the 'Ya' button.

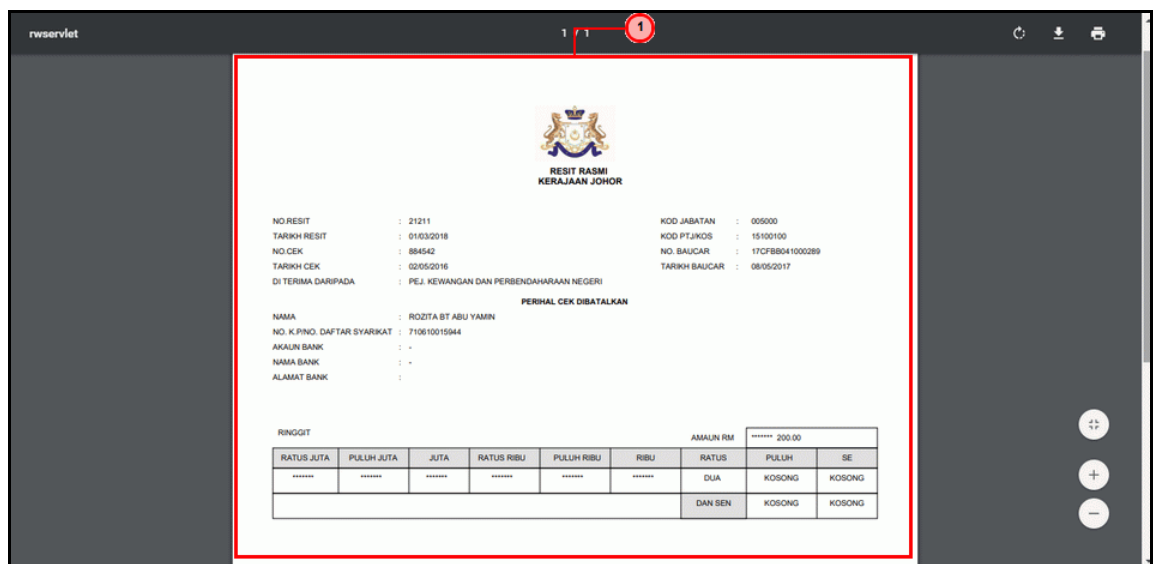
Langkah	Tindakan	Catatan
1	Klik pada butang <b>Ya</b> .	

12. Skrin Penyedia iSPEKS dipaparkan.



Langkah	Tindakan	Catatan
1	Klik pada butang <b>Ya</b> untuk cetakan <b>Laporan</b> .	

13. Skrin Penyedia iSPEKS dipaparkan.



Langkah	Tindakan	Catatan
1	Semak <b>Contoh laporan</b> untuk dicetak.	

14. Skrin Penyedia iSPEKS dipaparkan.

Proses Pembatalan Cek/EFT Ke Akaun Pembatalan

Carian Cek / EFT

Jenis Pembatalan : PEMBATALAN CEK TAMAT TEMPOH X

Tahun Cek Asal : X

Bank AN / BN : 1 - BANK BAYARAN AN/BN - 551016202554 X

No. Cek / EFT : Sila Pilih X

Carli Kosongkan

Maklumat Cek / EFT

10 Muka surat 165 dari 175

Memaparkan rekod 1641 hingga 1650 dari 1748 rekod

Bil	Pembayar	Jabatan	PTJ	Tarikh	No. Cek / EFT	Nama Penerima	No. Baucar	Amaun(RM)
1641	005000	15100100	02/05/2016	884545	SAHARAH BINTI A. BAKAR	17CFBB041000289	200.00	
1642	005000	15100100	02/05/2016	884546	ZURAIMI BINTI MOHD GHANI	17CFBB041000289	250.00	
1643	005000	15100100	02/05/2016	884547	ALFAZILAH BT ALIAS	17CFBB041000289	300.00	
1644	005000	15100100	02/05/2016	884549	MUHAMAD AZIZI HAZIQ BI N AZAMAN	17CFBB041000289	200.00	
1645	038000	43100100	09/05/2017	884550	PENGURUS KUMPULAN WANG SIMPANAN PEKERJA	17KXBB0400242	684.00	
1646	038000	43100100	09/05/2017	884551	PERKESO	17KXBB0400244	49.85	
1647	006000	16100100	09/05/2017	884552	PERTUBUHAN KEBAJIKAN INDIA MASAI	17ENBB0400232	50,000.00	
1648	006000	16100100	09/05/2017	884553	KELAB SUKAN DAN REKREASI KOMUNITI PARLIMEN BATU	17ENBB0400233	30,000.00	
1649	006000	16100100	09/05/2017	884554	KUIL SRI MAHA MARIAMMAN	17ENBB0400234	15,000.00	

Langkah	Tindakan	Catatan
1	Klik pada ikon <b>Keluar</b> selepas selesai Penyediaan Maklumat.	