



**SISTEM PERAKAUNAN AKRUAN  
KERAJAAN NEGERI  
(iSPEKS)**

***USER MANUAL***

**Laporan Penyata Bayaran Kontrak  
(Pengurusan Kontrak)**

**Untuk**

**JABATAN AKAUNTAN NEGARA  
MALAYSIA**



**TERHAD**

Ringkasan Penyerahan	
Penerangan	Objektif dokumen penyediaan Manual Pengguna ini adalah untuk membantu pengguna sistem memahami aliran proses dan merupakan bahan rujukan atau panduan penggunaan sistem iSPEKS ini. Dokumentasi ini juga menerangkan dengan terperinci bagaimana sistem ini berfungsi dan memberi gambaran kepada pengguna bagaimana untuk menggunakan sistem tersebut.
Aliran Kerja atau Aliran Tugas	Sila rujuk lampiran yang disediakan
Kriteria Penerimaan	Tidak berkenaan.
Keputusan Ujian (Jika berkaitan)	Tidak berkenaan.
Komen	Tidak berkenaan.

**Pentadbiran dan Pengurusan Dokumen****Semakan Dokumen**

Bil	Versi	Tarikh	Dikemaskini Oleh	Catatan
1	1.0	10/10/2019	TTSB	Keluaran Versi 1.0

## ISI KANDUNGAN

<b>1.0 GLOSARI.....</b>	<b>4</b>
<b>2.0 LAPORAN PENYATA BAYARAN KONTRAK.....</b>	<b>5</b>
2.1 Skrin Laporan.....	5

## 1.0 GLOSARI

Terma	Keterangan Proses
TTSB	Theta Technologies Sdn Bhd
iSPEKS	Sistem Perakaunan Akruan Kerajaan Negeri
JANM	Jabatan Akauntan Negara Malaysia
COM	Modul Pengurusan Kontrak

## 2.0 LAPORAN PENYATA BAYARAN KONTRAK

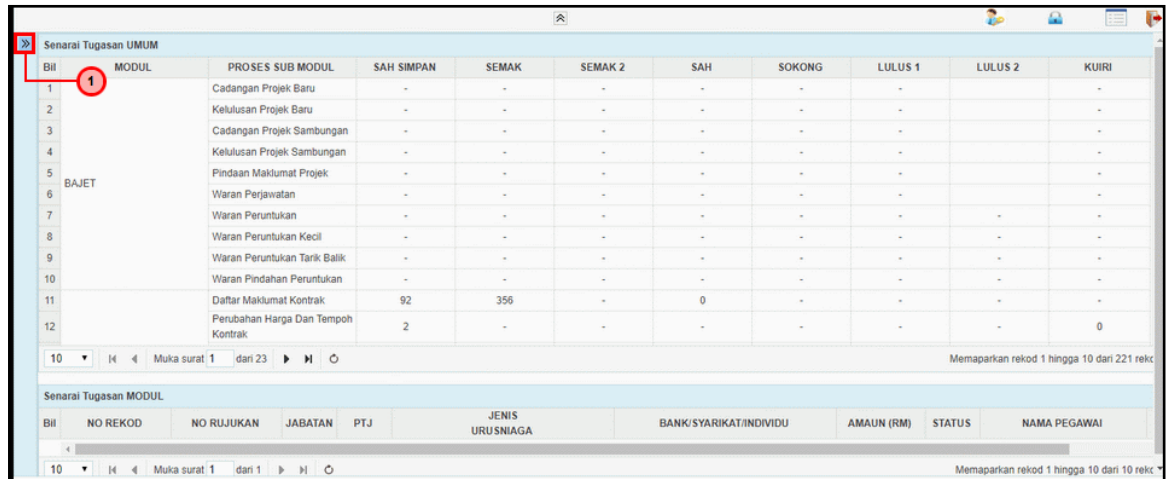
### 2.1 Skrin Laporan

1. Skrin **iSPEKS Login** dipaparkan.



Langkah	Tindakan	Catatan
1	Pada medan Nombor Kad Pengenalan, masukkan data yang berkenaan.	
2	Pada medan Kata Laluan, masukkan data yang berkenaan.	
3	Klik butang LOGMASUK.	

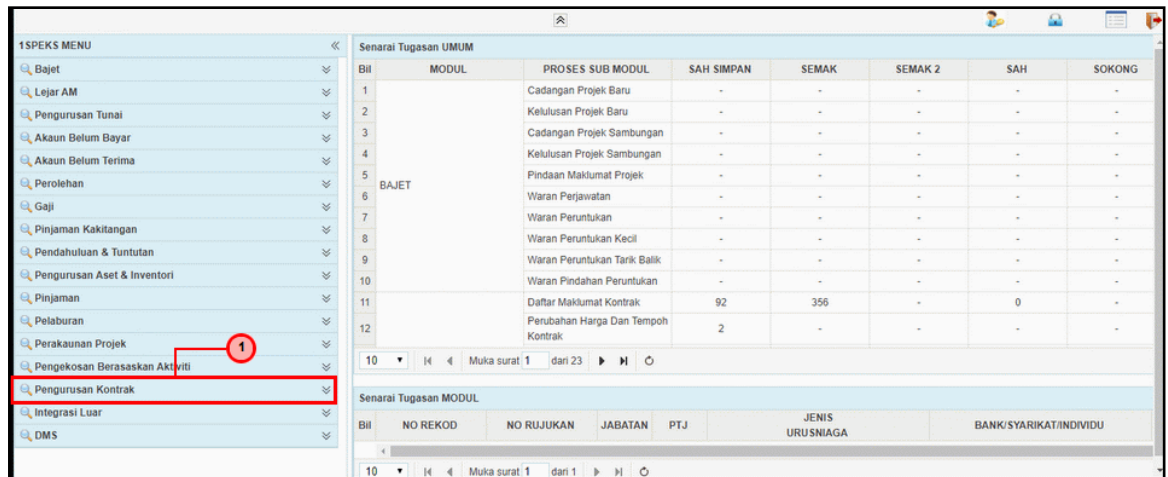
2. Skrin iSPEKS-Utama dipaparkan.



Bil	MODUL	PROSES SUB MODUL	SAH SIMPAN	SEMAK	SEMAK 2	SAH	SOKONG	LULUS 1	LULUS 2	KUIRI
1	BAJET	Cadangan Projek Baru	-	-	-	-	-	-	-	-
2		Kelulusan Projek Baru	-	-	-	-	-	-	-	-
3		Cadangan Projek Sambungan	-	-	-	-	-	-	-	-
4		Kelulusan Projek Sambungan	-	-	-	-	-	-	-	-
5		Pindaan Maklumat Projek	-	-	-	-	-	-	-	-
6		Waran Perjawatan	-	-	-	-	-	-	-	-
7		Waran Peruntukan	-	-	-	-	-	-	-	-
8		Waran Peruntukan Kecil	-	-	-	-	-	-	-	-
9		Waran Peruntukan Tarik Balik	-	-	-	-	-	-	-	-
10		Waran Pindahan Peruntukan	-	-	-	-	-	-	-	-
11		Daftar Maklumat Kontrak	92	356	-	0	-	-	-	-
12		Perubahan Harga Dan Tempoh Kontrak	2	-	-	-	-	-	-	0

Langkah	Tindakan	Catatan
1	Klik pada ikon » di menu sisi	

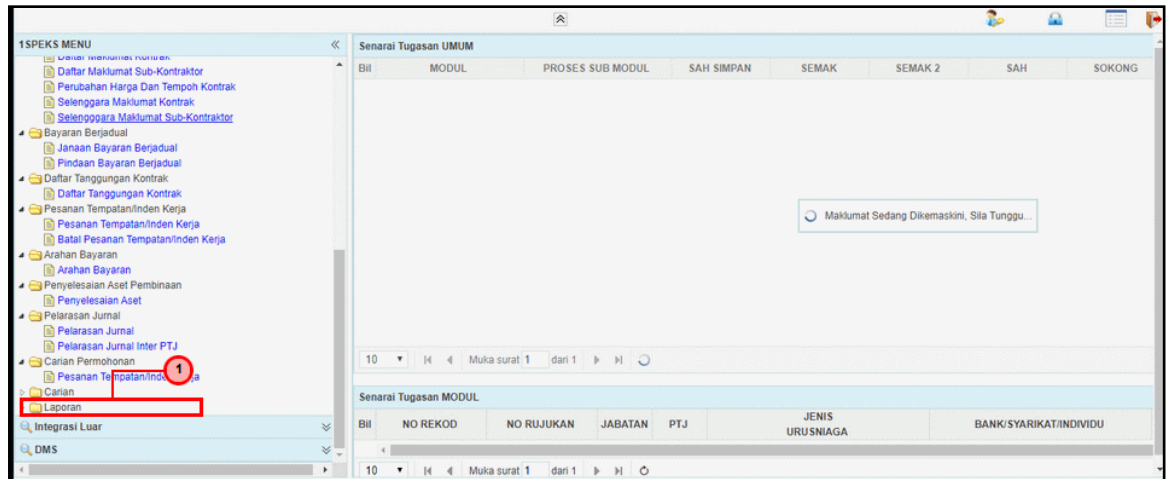
3. Skrin iSPEKS-Utama dipaparkan.



Bil	MODUL	PROSES SUB MODUL	SAH SIMPAN	SEMAK	SEMAK 2	SAH	SOKONG	LULUS 1	LULUS 2	KUIRI
1	BAJET	Cadangan Projek Baru	-	-	-	-	-	-	-	-
2		Kelulusan Projek Baru	-	-	-	-	-	-	-	-
3		Cadangan Projek Sambungan	-	-	-	-	-	-	-	-
4		Kelulusan Projek Sambungan	-	-	-	-	-	-	-	-
5		Pindaan Maklumat Projek	-	-	-	-	-	-	-	-
6		Waran Perjawatan	-	-	-	-	-	-	-	-
7		Waran Peruntukan	-	-	-	-	-	-	-	-
8		Waran Peruntukan Kecil	-	-	-	-	-	-	-	-
9		Waran Peruntukan Tarik Balik	-	-	-	-	-	-	-	-
10		Waran Pindahan Peruntukan	-	-	-	-	-	-	-	-
11		Daftar Maklumat Kontrak	92	356	-	0	-	-	-	-
12		Perubahan Harga Dan Tempoh Kontrak	2	-	-	-	-	-	-	0

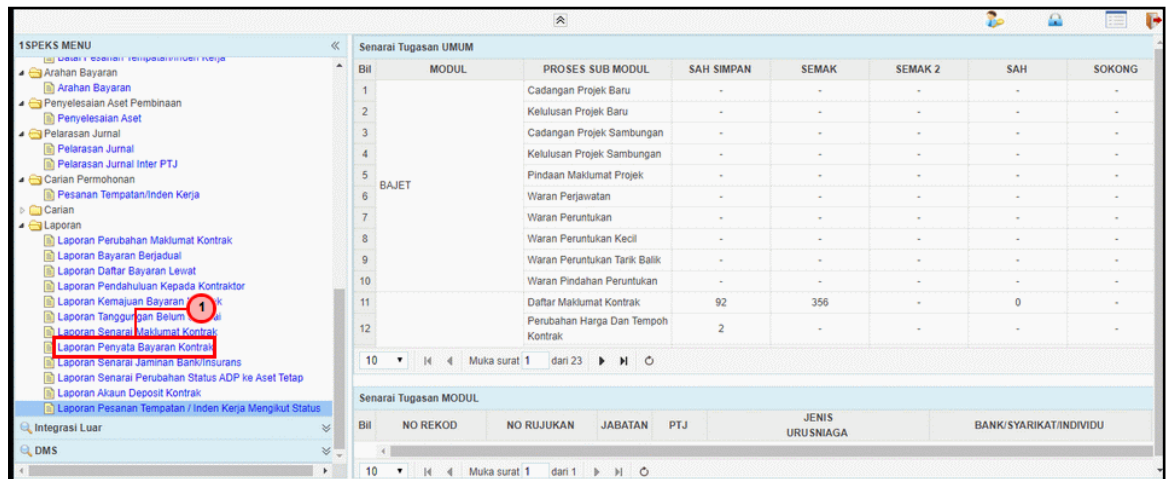
Langkah	Tindakan	Catatan
1	Klik pada panel Pengurusan Kontrak	

4. Skrin iSPEKS-Utama dipaparkan.



Langkah	Tindakan	Catatan
1	Klik pada panel Laporan.	

5. Skrin 1iPEKS-Utama dipaparkan.




Langkah	Tindakan	Catatan
1	Klik pada panel Laporan Penyata Bayaran Kontrak.	




6. Skrin Laporan Penyata Bayaran Kontrak dipaparkan.

Langkah	Tindakan	Catatan
1	Klik dan masukkan tahun yang berkenaan di medan Tahun	


7. Skrin Laporan Penyata Bayaran Kontrak dipaparkan.

Langkah	Tindakan	Catatan
1	Klik pada ikon  di medan No.Kontrak	
2	Pilih dan klik no. kontrak berkenaan daripada senarai pilihan di medan No.Kontrak	

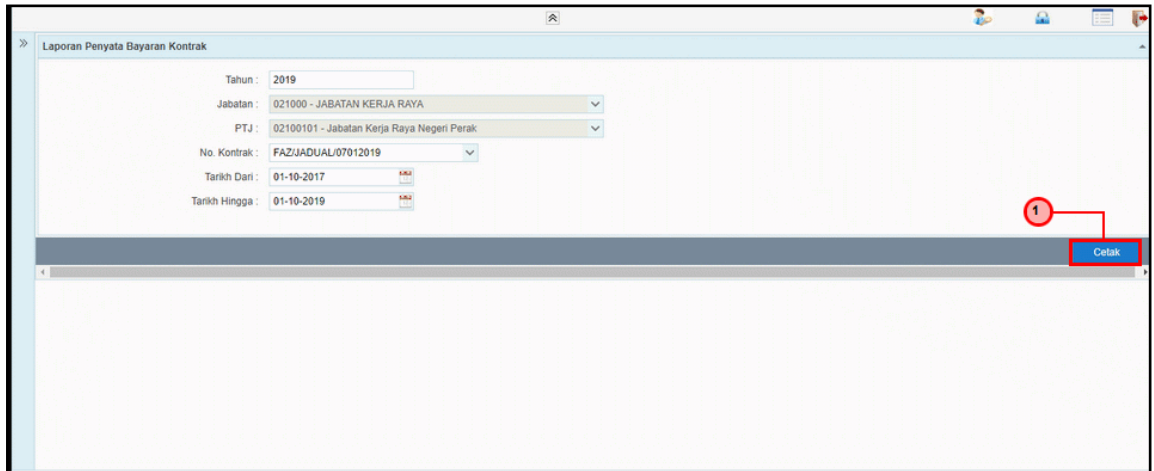
8. Skrin Laporan Penyata Bayaran Kontrak dipaparkan.


Langkah	Tindakan	Catatan
1	Klik pada ikon  di medan Tarikh Dari	
2	Pilih dan klik tarikh yang berkenaan di medan Tarikh Dari	

9. Skrin Laporan Penyata Bayaran Kontrak dipaparkan.

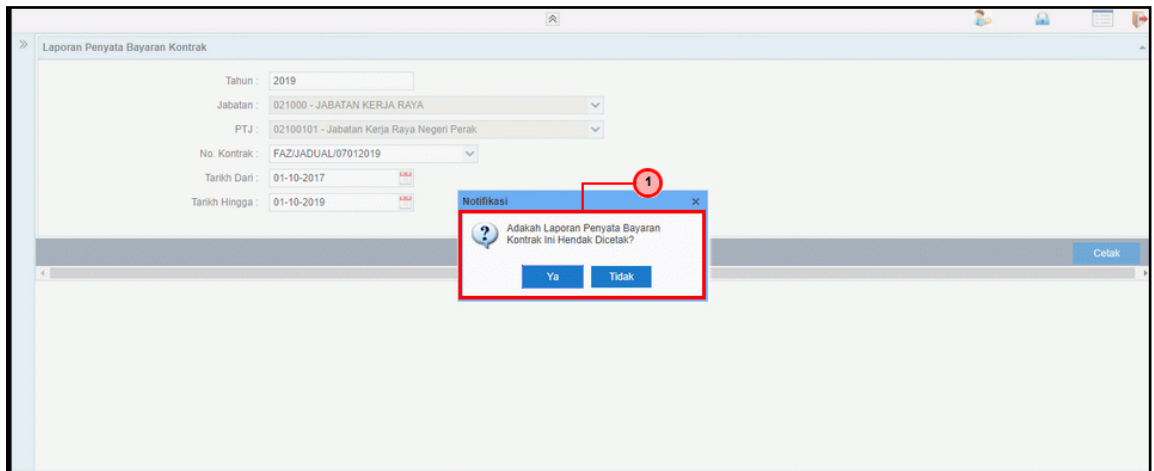
Langkah	Tindakan	Catatan
1	Klik pada ikon  di medan Tarikh Hingga	
2	Pilih dan klik tarikh yang berkenaan di medan Tarikh Hingga	

10. Skrin Laporan Penyata Bayaran Kontrak dipaparkan.



Langkah	Tindakan	Catatan
1	Klik pada butang 	

11. Skrin Laporan Penyata Bayaran Kontrak dipaparkan.



Langkah	Tindakan	Catatan
1	Klik pada butang Ya	

12. Skrin Salinan Laporan Penyata Bayaran Kontrak dipaparkan.

TARIKH : 09/10/2019  
MASA : 04:13:04 PM

KERAJAAN NEGERI PERAK DARUL RIDZUAN  
PENYATA BAYARAN KONTRAK SEPERTI PADA 01/10/2017 SEHINGGA 01/10/2019

MUKA SURAT : 1 / 1

PENGELUAR KOD : PERHAL  
JABATAN : 021000 JABATAN KERJA RAYA  
PTJ/PK : 02100101 Jabatan Kerja Raya Negeri Perak

NO. KONTRAK : FAZ/JADUAL/07012019  
PERHAL : SELENGGARA KAWALAN SERANGGA  
NAMA PEMBEKAL : ECO SMART PEST SERVICES  
TEMPOH KONTRAK : 12 BULAN

AMAUN KONTRAK : 3,000.00  
BAKI KONTRAK : 0.00  
DEPOSIT (WJP) : 0.00  
BAKI DEPOSIT (WJP) : 0.00

BIL.	NO. BAUCAR	TARIKH BAUCAR	JUMLAH BAYARAN (RM)		AMAUN WJP (RM)	NO. CEK/EFT	TARIKH CEK/EFT	AMAUN CEK/EFT (RM)
1	19LABB0400046	08/03/2019	250.00	ECO SMART PEST SERVICES	250.00	518997	29/05/2019	250.00
2	19LABB0400207	20/08/2019	250.00	ECO SMART PEST SERVICES	250.00	234244	28/08/2019	250.00
2			250.00	ECO SMART PEST SERVICES	250.00			250.00
2			250.00	ECO SMART PEST SERVICES	250.00			250.00
JUMLAH			1,000.00		1,000.00			1,000.00

Skrin nwservlet - Google Chrome dipaparkan.

13. Skrin Laporan Penyata Bayaran Kontrak dipaparkan.

Laporan Penyata Bayaran Kontrak

Tahun : 2019

Jabatan : 021000 - JABATAN KERJA RAYA


PTJ : 02100101 - Jabatan Kerja Raya Negeri Perak

No. Kontrak : FAZ/JADUAL/07012019

Tarikh Dari : 01-10-2017

Tarikh Hingga : 01-10-2019

Cetak

Langkah	Tindakan	Catatan
1	Klik pada ikon  untuk Log Keluar.	