



**SISTEM PERAKAUNAN AKRUAN
KERAJAAN NEGERI
(iSPEKS)**

USER MANUAL

**Selenggara Sub Kontraktor Dinamakan
(Pengurusan Kontrak)**

Untuk

**JABATAN AKAUNTAN NEGARA
MALAYSIA**



TERHAD

Ringkasan Penyerahan	
Penerangan	Objektif dokumen penyediaan Manual Pengguna ini adalah untuk membantu pengguna sistem memahami aliran proses dan merupakan bahan rujukan atau panduan penggunaan sistem iSPEKS ini. Dokumentasi ini juga menerangkan dengan terperinci bagaimana sistem ini berfungsi dan memberi gambaran kepada pengguna bagaimana untuk menggunakan sistem tersebut.
Aliran Kerja atau Aliran Tugas	Sila rujuk lampiran yang disediakan
Kriteria Penerimaan	Tidak berkenaan.
Keputusan Ujian (Jika berkaitan)	Tidak berkenaan.
Komen	Tidak berkenaan.

Pentadbiran dan Pengurusan Dokumen**Semakan Dokumen**

Bil	Versi	Tarikh	Dikemaskini Oleh	Catatan
1	1.0	11/10/2019	TTSB	Keluaran Versi 1.0
2	1.1	07/04/2020	TTSB	Keluaran Versi 1.1

ISI KANDUNGAN

1.0 GLOSARI	4
2.0 SELENGGARA SUB-KONTRAKTOR DINAMAKAN	5
2.1 Skrin Penyedia.....	5
2.2 Skrin Pelulus	19

1.0 GLOSARI

Terma	Keterangan Proses
TTSB	Theta Technologies Sdn Bhd
iSPEKS	Sistem Perakaunan Akruan Kerajaan Negeri
JANM	Jabatan Akauntan Negara Malaysia
COM	Modul Pengurusan Kontrak

2.0 SELENGGARA SUB-KONTRAKTOR DINAMAKAN

Skrin ini membenarkan pengguna untuk kunci masuk maklumat bagi melakukan proses Selenggara Sub-Kontraktor Dinamakan.

2.1 Skrin Penyedia

Kemasukan data boleh dilakukan oleh pengguna di peringkat PTJ (Penyedia) sahaja.

1. Skrin **iSPEKS Login** dipaparkan.




Langkah	Tindakan	Catatan
1	Pada medan Nombor Kad Pengenalan, masukkan data yang berkenaan.	
2	Pada medan Kata Laluan, masukkan data yang berkenaan.	
3	Klik butang LOGMASUK.	

2. Skrin **Senarai Tugas Umum** dipaparkan.

BIL	MODUL	PROSES SUB MODUL	SAH SIMPAN	SEMAK	SEMAK 2	SAH	SOKONG	LULUS 1	LULUS 2	KUIRI
1	BAJET	Cadangan Projek Baru	-	-	-	-	-	-	-	-
2		Kelulusan Projek Baru	-	-	-	-	-	-	-	-
3		Cadangan Projek Sambungan	-	-	-	-	-	-	-	-
4		Kelulusan Projek Sambungan	-	-	-	-	-	-	-	-
5		Pindaan Maklumat Projek	-	-	-	-	-	-	-	-
6		Waran Perjawatan	-	-	-	-	-	-	-	-
7		Waran Peruntukan	-	-	-	-	-	-	-	-
8		Waran Peruntukan Kecil	-	-	-	-	-	-	-	-
9		Waran Peruntukan Tarik Balik	-	-	-	-	-	-	-	-
10		Waran Pindahan Peruntukan	-	-	-	-	-	-	-	-
11		Daftar Maklumat Kontrak	92	356	-	0	-	-	-	-
12		Perubahan Harga Dan Tempoh Kontrak	2	-	-	-	-	-	-	0

3. Skrin **Senarai Tugas Umum** dipaparkan.

BIL	MODUL	PROSES SUB MODUL	SAH SIMPAN	SEMAK	SEMAK 2	SAH	SOKONG	LULUS 1	LULUS 2	KUIRI
1	BAJET	Cadangan Projek Baru	-	-	-	-	-	-	-	-
2		Kelulusan Projek Baru	-	-	-	-	-	-	-	-
3		Cadangan Projek Sambungan	-	-	-	-	-	-	-	-
4		Kelulusan Projek Sambungan	-	-	-	-	-	-	-	-
5		Pindaan Maklumat Projek	-	-	-	-	-	-	-	-
6		Waran Perjawatan	-	-	-	-	-	-	-	-
7		Waran Peruntukan Kecil	-	-	-	-	-	-	-	-
8		Waran Peruntukan Tarik Balik	-	-	-	-	-	-	-	-
9		Waran Pindahan Peruntukan	-	-	-	-	-	-	-	-
10		Daftar Maklumat Kontrak	3	-	-	-	-	-	-	-
11		Perubahan Harga Dan Tempoh Kontrak	0	-	-	-	-	-	-	0
12		Selenggara Maklumat Kontrak	4	-	-	-	-	-	-	0

Langkah	Tindakan	Catatan
1	Klik pada ikon  .di menu sisi	

4. Skrin **Senarai Tugas Umum** dipaparkan.

Bil	MODUL	PROSES SUB MODUL	SAH SIMPAN	SEMAK	SEMAK 2	SAH	SOKONG
1	BAJET	Cadangan Projek Baru	-	-	-	-	-
2		Kelulusan Projek Baru	-	-	-	-	-
3		Cadangan Projek Sambungan	-	-	-	-	-
4		Kelulusan Projek Sambungan	-	-	-	-	-
5		Pindaan Maklumat Projek	-	-	-	-	-
6		Waran Perjawatan	-	-	-	-	-
7		Waran Peruntukan Kecil	-	-	-	-	-
8		Waran Peruntukan Tarik Balik	-	-	-	-	-
9		Waran Pindahan Peruntukan	-	-	-	-	-
10		Daftar Maklumat Kontrak	3	-	-	-	-
11		Perubahan Harga Dan Tempoh Kontrak	0	-	-	-	-
12		Selenggara Maklumat Kontrak	4	-	-	-	-

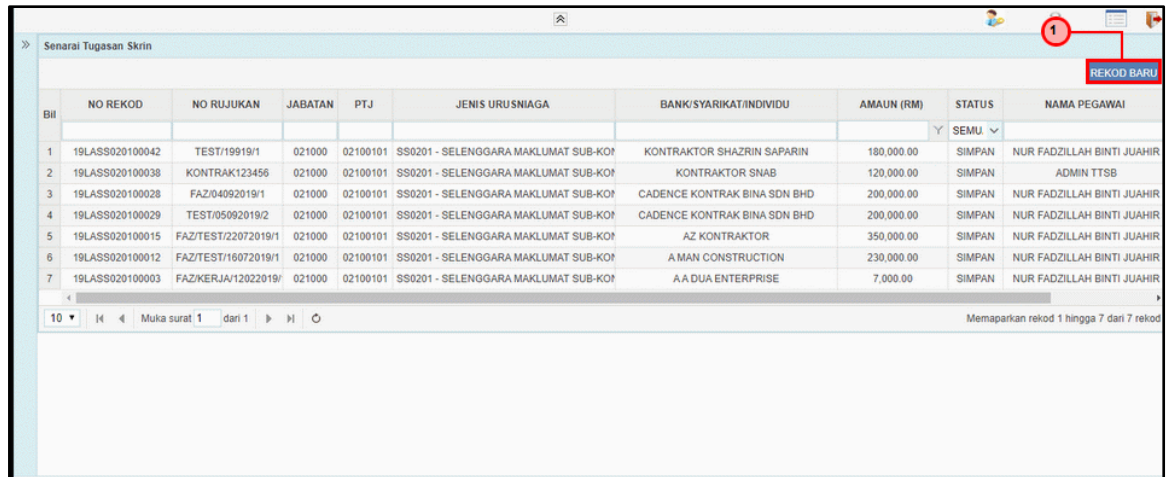
Langkah	Tindakan	Catatan
1	Klik pada panel Pengurusan Kontrak	

5. Skrin **Senarai Tugas Umum** dipaparkan.

Bil	MODUL	PROSES SUB MODUL	SAH SIMPAN	SEMAK	SEMAK 2	SAH	SOKONG
1	BAJET	Cadangan Projek Baru	-	-	-	-	-
2		Kelulusan Projek Baru	-	-	-	-	-
3		Cadangan Projek Sambungan	-	-	-	-	-
4		Kelulusan Projek Sambungan	-	-	-	-	-
5		Pindaan Maklumat Projek	-	-	-	-	-
6		Waran Perjawatan	-	-	-	-	-
7		Waran Peruntukan Kecil	-	-	-	-	-
8		Waran Peruntukan Tarik Balik	-	-	-	-	-
9		Waran Pindahan Peruntukan	-	-	-	-	-
10		Daftar Maklumat Kontrak	3	-	-	-	-
11		Perubahan Harga Dan Tempoh Kontrak	0	-	-	-	-
12		Selenggara Maklumat Kontrak	4	-	-	-	-

Langkah	Tindakan	Catatan
1	Klik pada panel Selenggara Sub-Kontraktor Dinamakan .	

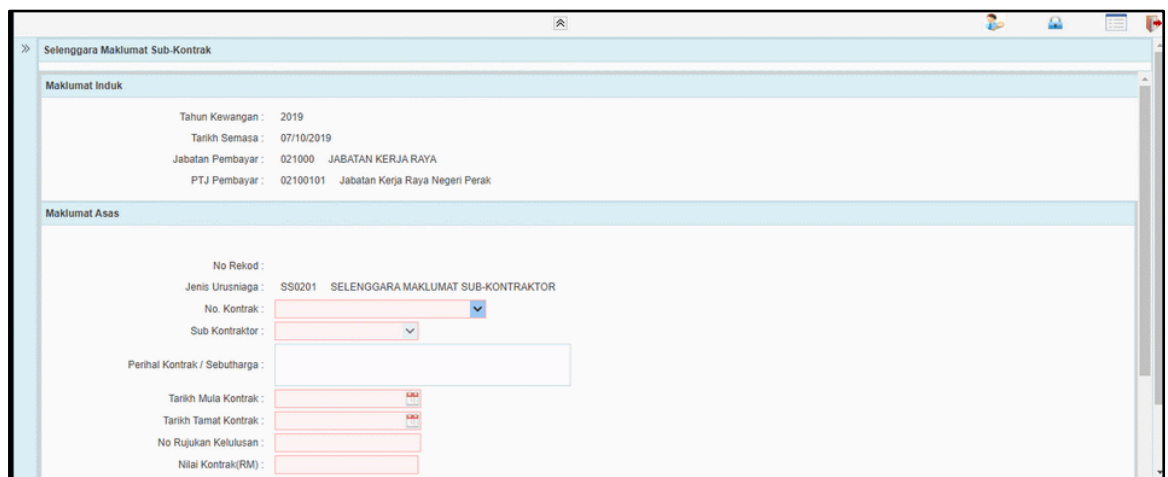
6. Skrin iSPEKS-Senarai Tugas Skrin Penyedia dipaparkan.



Bil	NO REKOD	NO RUJUKAN	JABATAN	PTJ	JENIS URUSNIAGA	BANK/SYARIKAT/INDIVIDU	AMAUN (RM)	STATUS	NAMA PEGAWAI
1	19LASS020100042	TEST/19919/1	021000	02100101	SS0201 - SELENGGARA MAKLUMAT SUB-KO	KONTRAKTOR SHAZRIN SAPARIN	180,000.00	SIMPAN	NUR FADZILLAH BINTI JUAHIR
2	19LASS020100038	KONTRAK123456	021000	02100101	SS0201 - SELENGGARA MAKLUMAT SUB-KO	KONTRAKTOR SNAB	120,000.00	SIMPAN	ADMIN TTSS
3	19LASS020100028	FAZ/04092019/1	021000	02100101	SS0201 - SELENGGARA MAKLUMAT SUB-KO	CADENCE KONTRAK BINA SDN BHD	200,000.00	SIMPAN	NUR FADZILLAH BINTI JUAHIR
4	19LASS020100029	TEST/05092019/2	021000	02100101	SS0201 - SELENGGARA MAKLUMAT SUB-KO	CADENCE KONTRAK BINA SDN BHD	200,000.00	SIMPAN	NUR FADZILLAH BINTI JUAHIR
5	19LASS020100015	FAZ/TEST/22072019/1	021000	02100101	SS0201 - SELENGGARA MAKLUMAT SUB-KO	AZ KONTRAKTOR	350,000.00	SIMPAN	NUR FADZILLAH BINTI JUAHIR
6	19LASS020100012	FAZ/TEST/16072019/1	021000	02100101	SS0201 - SELENGGARA MAKLUMAT SUB-KO	A MAN CONSTRUCTION	230,000.00	SIMPAN	NUR FADZILLAH BINTI JUAHIR
7	19LASS020100003	FAZ/KERJA/12022019/	021000	02100101	SS0201 - SELENGGARA MAKLUMAT SUB-KO	A A DUA ENTERPRISE	7,000.00	SIMPAN	NUR FADZILLAH BINTI JUAHIR

Langkah	Tindakan	Catatan
1	Klik pada butang REKOD BARU di senarai tugas skrin	

7. Skrin Penyedia-Selenggara Sub Kontraktor Dinamakan dipaparkan.



Selenggara Maklumat Sub-Kontrak

Maklumat Induk

Tahun Kevangan : 2019
 Tarikh Semasa : 07/10/2019
 Jabatan Pembayar : 021000 JABATAN KERJA RAYA
 PTJ Pembayar : 02100101 Jabatan Kerja Raya Negeri Perak

Maklumat Asas

No Rekod :
 Jenis Urusniaga : SS0201 SELENGGARA MAKLUMAT SUB-KONTRAKTOR
 No. Kontrak :
 Sub Kontraktor :
 Perihal Kontrak / Sebutharga :
 Tarikh Mula Kontrak :
 Tarikh Tamat Kontrak :
 No Rujukan Kelulusan :
 Nilai Kontrak(RM) :

8. Skrin Penyedia-Selenggara Sub Kontraktor Dinamakan dipaparkan.

PEJABAT KEWANGAN & PERBENDAHARAAN [004000]
 Pejabat Kewangan & Perbendaharaan (Pegawai Kewangan Negeri) [00400101]
 Peranan : [Penyedia] Peringkat : [PTJ]

ADMIN TTSE
 Log masuk terakhir pada 07/04/2020 10:45:07 AM

Selenggara Maklumat Sub Kontraktor Dinamakan

Maklumat Induk

Tahun Kewangan : 2020
 Tarikh Semasa : 07/04/2020
 Jabatan Pembayar : 004000 PEJABAT KEWANGAN & PERBENDAHARAAN
 PTJ Pembayar : 00400101 Pejabat Kewangan & Perbendaharaan (Pegawai Kewangan Negeri)

Maklumat Asas

No Rekod :
 Jenis Urusiaga : SS0201 SELENGGARA MAKLUMAT SUB-KONTRAKTOR
 No. Kontrak :
 Sub Kontraktor :
 Perihal Kontrak / Sebutharga :
 Tarikh Mula Kontrak :
 Tarikh Tamat Kontrak :
 No Rujukan Kelulusan :
 Nilai Kontrak(RM) :

Langkah	Tindakan	Catatan
1	Semak pada panel Maklumat Induk yang berkenaan	

9. Skrin Penyedia-Selenggara Sub Kontraktor Dinamakan dipaparkan.

PEJABAT KEWANGAN & PERBENDAHARAAN [004000]
 Pejabat Kewangan & Perbendaharaan (Pegawai Kewangan Negeri) [00400101]
 Peranan : [Penyedia] Peringkat : [PTJ]


ADMIN TTSE
 Log masuk terakhir pada 07/04/2020 10:45:07 AM

Selenggara Maklumat Sub Kontraktor Dinamakan

No Rekod :
 Jenis Urusiaga : SS0201 SELENGGARA MAKLUMAT SUB-KONTRAKTOR
 No. Kontrak :
 Sub Kontraktor :
 Perihal Kontrak / Sebutharga :
 Tarikh Mula Kontrak :
 Tarikh Tamat Kontrak :
 No Rujukan Kelulusan :
 Nilai Kontrak(RM) :
 Amaun Bayaran Kontrak (RM) : 0.00
 Baki Kontrak (RM) : 0.00

Maklumat Bank

Nama Bank :
 Alamat Bank :

Langkah	Tindakan	Catatan
1	Klik pada ikon  di medan No.Kontrak	

10 Skrin Penyedia-Selenggara Sub Kontraktor Dinamakan dipaparkan.

Langkah	Tindakan	Catatan
1	Pilih dan klik pada senarai pilihan yang berkenaan di medan No.Kontrak	

11 Skrin Penyedia-Selenggara Sub Kontraktor Dinamakan dipaparkan.

Langkah	Tindakan	Catatan
1	Semak dan kemaskini maklumat yang berkenaan di panel Maklumat Asas Sub-Kontraktor Dinamakan	

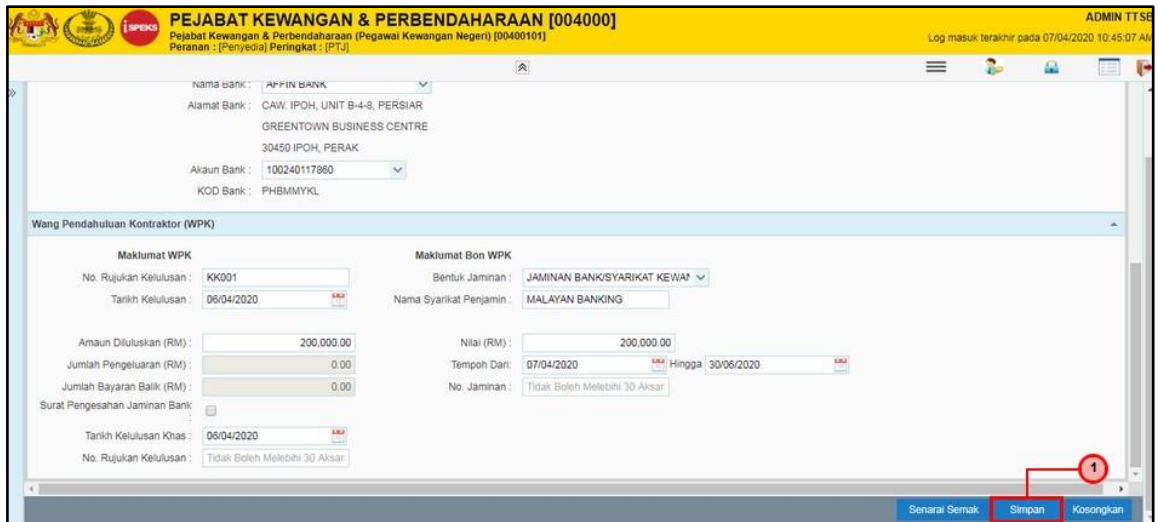
12 Skrin Penyedia-Selenggara Sub Kontraktor Dinamakan dipaparkan.

Langkah	Tindakan	Catatan
1	Semak dan Kemaskini Maklumat Bank yang berkenaan	

13 Skrin Penyedia-Selenggara Sub Kontraktor Dinamakan dipaparkan.

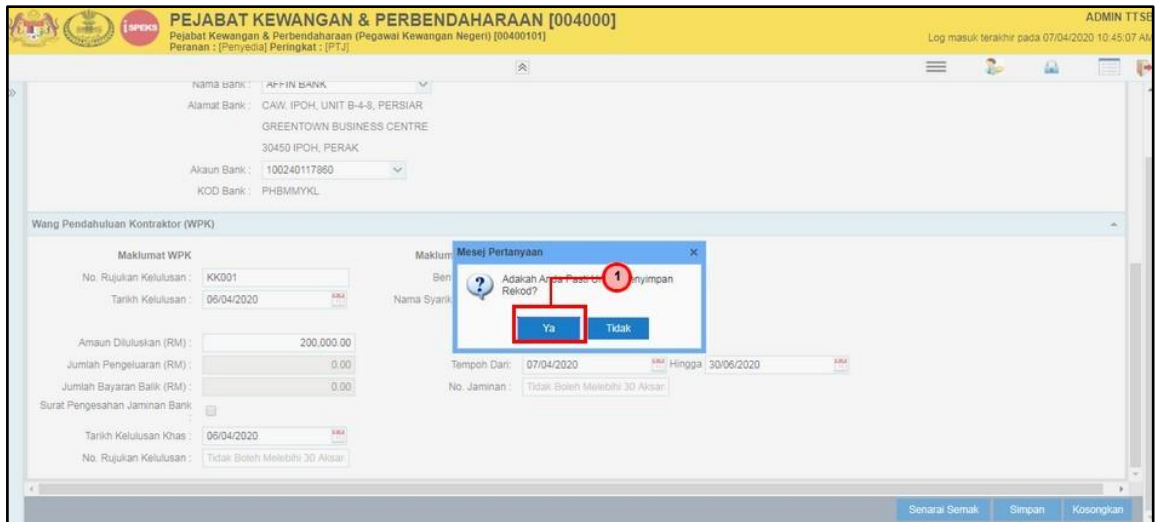
Langkah	Tindakan	Catatan
1	Semak dan Kemaskini Wang Pendahuluan Kontraktor (WPK).	

14. Skrin **Penyedia-Selenggara Sub Kontraktor Dinamakan** dipaparkan.



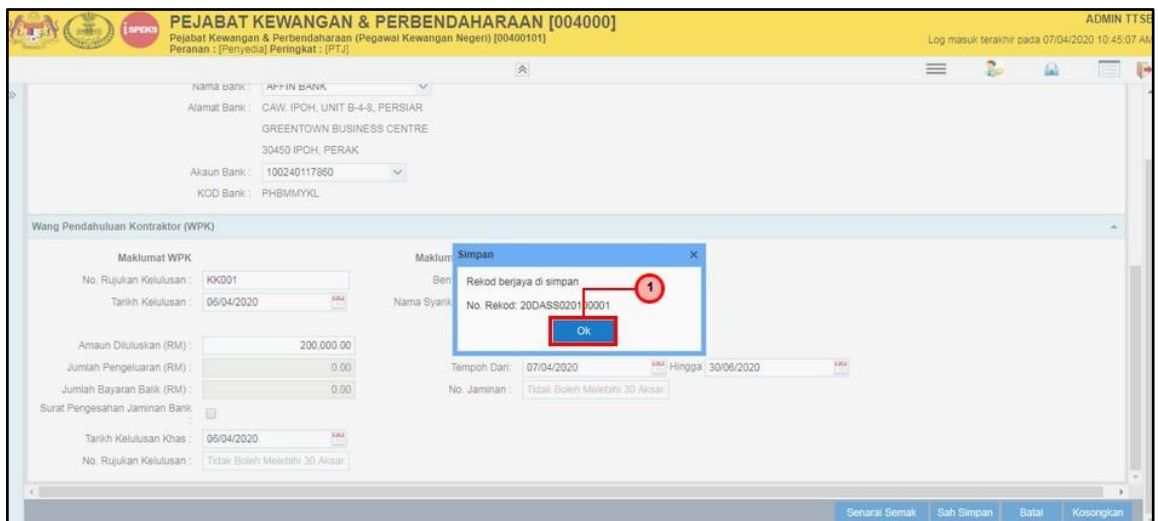
Langkah	Tindakan	Catatan
1	Klik pada butang Simpan	

15. Skrin **Penyedia-Selenggara Sub Kontraktor Dinamakan** dipaparkan.



Langkah	Tindakan	Catatan
1	Klik pada butang Ya	

16. Skrin **Penyedia-Selenggara Sub Kontraktor Dinamakan** dipaparkan.



Langkah	Tindakan	Catatan
1	Klik pada butang OK	

17. Skrin Penyedia-Selenggara Sub Kontraktor Dinamakan dipaparkan.

PEJABAT KEWANGAN & PERBENDAHARAAN [004000]
 Pejabat Kewangan & Perbendaharaan (Pegawai Kewangan Negeri) [00400101]
 Peranan : [Penyedia] Peringkat : [PTJ]

Log masuk terakhir pada 07/04/2020 10:45:07 AM

Nama Bank : AFFIN BANK
 Alamat Bank : CAW. IPOH, UNIT B-4-8, PERSIAR
 GREENTOWN BUSINESS CENTRE
 30450 IPOH, PERAK
 Akaun Bank : 100240117860
 KOD Bank : PHBMMYKL

Wang Pendahuluan Kontraktor (WPK)

Maklumat WPK
 No. Rujukan Kelulusan : KK001
 Tarikh Kelulusan : 06/04/2020

Maklumat Bon WPK
 Bentuk Jaminan : JAMINAN BANK/SYARIKAT KEWAJIBAN
 Nama Syarikat Penjamin : MALAYAN BANKING

Amalan Diluluskan (RM) : 200,000.00
 Jumlah Pengeluaran (RM) : 0.00
 Jumlah Bayaran Balik (RM) : 0.00
 Surat Pengesahan Jaminan Bank : ☐
 Tarikh Kelulusan Khas : 06/04/2020
 No. Rujukan Kelulusan : Tidak Boleh Melebihi 30 Aksar

Nilai (RM) : 200,000.00
 Tempoh Dari : 07/04/2020 Hingga : 30/06/2020
 No. Jaminan : Tidak Boleh Melebihi 30 Aksar

Senarai Semak Sah Simpan Batalkan Kosongkan

Langkah	Tindakan	Catatan
1	Klik pada butang Senarai Semak	

18. Skrin Penyedia-Selenggara Sub Kontraktor Dinamakan dipaparkan.

PEJABAT KEWANGAN & PERBENDAHARAAN [004000]
 Pejabat Kewangan & Perbendaharaan (Pegawai Kewangan Negeri) [00400101]
 Peranan : [Penyedia] Peringkat : [PTJ]

Log masuk terakhir pada 07/04/2020 10:45:07 AM

Nama Bank : AFFIN BANK
 Alamat Bank : CAW. IPOH, UNIT B-4-8, PERSIAR
 GREENTOWN BUSINESS CENTRE
 30450 IPOH, PERAK
 Akaun Bank : 100240117860
 KOD Bank : PHBMMYKL

Wang Pendahuluan Kontraktor (WPK)

Maklumat WPK
 No. Rujukan Kelulusan : KK001
 Tarikh Kelulusan : 06/04/2020

Maklumat Bon WPK
 Bentuk Jaminan : JAMINAN BANK/SYARIKAT KEWAJIBAN
 Nama Syarikat Penjamin : MALAYAN BANKING

Amalan Diluluskan (RM) : 200,000.00
 Jumlah Pengeluaran (RM) : 0.00
 Jumlah Bayaran Balik (RM) : 0.00
 Surat Pengesahan Jaminan Bank : ☐
 Tarikh Kelulusan Khas : 06/04/2020
 No. Rujukan Kelulusan : Tidak Boleh Melebihi 30 Aksar

Senarai Semak

Bil. Pili Perkara

- ☐ SURAT PENDAFTARAN PERKESO
- ☐ INSURANS
- ☐ SURAT TAWARAN
- ☐ PENYATA BANK/SURAT PENGESAHAN AKAUN BANK
- ☐ DEEDS OF ASSIGNMENT
- ☐ POLISI INSURANS LIABILITIES AWAM
- ☐ INSURANS KERJA
- ☐ SALINAN DAFTAR SYARIKAT
- ☐ SALINAN KAD PENGENALAN
- ☐ SALINAN KONTRAK/PERJANJIAN
- ☐ SALINAN SURAT SETUJU TERIMA YANG TELAH DITANDATANGAN
- ☐ SIJIL PENDAFTARAN KONTRAKTOR (PKK DAN CIDB)
- ☐ Lain-Lain

Simpan Cetak

Senarai Semak Sah Simpan Batalkan Kosongkan

Langkah	Tindakan	Catatan
1	Klik pada kotak kosong yang berkenaan untuk Senarai Semak	

19. Skrin Penyedia-Selenggara Sub Kontraktor Dinamakan dipaparkan.

Langkah	Tindakan	Catatan
1	Klik pada butang Simpan	

20. Skrin Penyedia-Selenggara Sub Kontraktor Dinamakan dipaparkan.

Langkah	Tindakan	Catatan
1	Klik pada butang Ok	

21. Skrin Penyedia-Selenggara Sub Kontraktor Dinamakan dipaparkan.

The screenshot shows the 'Senarai Semak' (Checklist) screen. On the left, there is a form with contract details: No. Kontrak: TRAIN/27919/1, Sub Kontraktor: KONTRAKTOR RIMBUN 1, and other fields. The main area is a table with columns 'Bil', 'Pilih', and 'Perkara'. It lists 13 items, including 'SURAT PENDAFTARAN PERKESO', 'INSURANS', 'SURAT TAWARAN', 'PENYATA BANK/SURAT PENGESAHAN AKAUN BANK', 'DEEDS OF ASSIGNMENT', 'POLISI INSURANS LIABILITI AWAM', 'INSURANS KERJA', 'SALINAN DAFTAR SYARIKAT', 'SALINAN KAD PENGENALAN', 'SALINAN KONTRAK/PERJANJIAN', 'SALINAN SURAT SETUJU TERIMA YANG TELAH DITANDATANGAN', and 'SUJIL PENDAFTARAN KONTRAKTOR (PKK DAN CIDB)'. At the bottom, there are buttons: 'Simpan', 'Cetak', 'Senarai Semak', 'Sah Simpan', 'Batal', and 'Kosongkan'. A red circle with the number '1' is placed over the 'Senarai Semak' button.

Langkah	Tindakan	Catatan
1	Klik pada ikon Pangkah untuk menutup skrin Senarai Semak	

22. Skrin Penyedia-Selenggara Sub Kontraktor Dinamakan dipaparkan.

The screenshot shows the 'Wang Pendahuluan Kontraktor (WPK)' (Contractor Advance Payment) screen. It features a header with the organization's name 'PEJABAT KEWANGAN & PERBENDAHARAAN [004000]' and a user login 'ADMIN TTSE'. The main form contains fields for bank details (Nama Bank: AFFIN BANK, Alamat Bank: CAW, IPOH, UNIT B-4-8, PERSIAR GREENTOWN BUSINESS CENTRE, 30450 IPOH, PERAK, Akaun Bank: 100240117960, KOD Bank: PHBMMYKL) and WPK details (Maklumat WPK: No. Rujukan Kelulusan: KK001, Tarikh Kelulusan: 06/04/2020, Maklumat Bon WPK: Bentuk Jaminan: JAMINAN BANK/SYARIKAT KEWAJ, Nama Syarikat Penjamin: MALAYAN BANKING, Nilai (RM): 200,000.00, Tempoh Dari: 07/04/2020, Hingga: 30/06/2020, No. Jaminan: Tidak Boleh Melebihi 30 Akaun). At the bottom, there are buttons: 'Senarai Semak', 'Sah Simpan', 'Batal', and 'Kosongkan'. A red circle with the number '1' is placed over the 'Sah Simpan' button.

Langkah	Tindakan	Catatan
1	Klik pada butang Sah Simpan	

23. Skrin Penyedia-Selenggara Sub Kontraktor Dinamakan dipaparkan.

The screenshot shows the 'Wang Pendahuluan Kontraktor (WPK)' form in the iSPEKS system. The form contains fields for bank details (Nama Bank, Alamat Bank, Akaun Bank, KOD Bank) and WPK details (No. Rujukan Kelulusan, Tarikh Kelulusan, Amaun Diluluskan, Jumlah Pengeluaran, Jumlah Bayaran Balik, Surat Pengesahan Jaminan Bank, Tarikh Kelulusan Khas, No. Rujukan Kelulusan). A modal dialog box titled 'Mesej Pertanyaan' is overlaid on the form, asking 'Adakah Anda Pasti U... h Simpan Rekod?' with 'Ya' and 'Tidak' buttons. The 'Ya' button is highlighted with a red box.


Langkah	Tindakan	Catatan
1	Klik pada butang Ya	

24. Skrin Penyedia-Selenggara Sub Kontraktor Dinamakan dipaparkan.

The screenshot shows the 'Wang Pendahuluan Kontraktor (WPK)' form in the iSPEKS system. The form contains fields for bank details (Nama Bank, Alamat Bank, Akaun Bank, KOD Bank) and WPK details (No. Rujukan Kelulusan, Tarikh Kelulusan, Amaun Diluluskan, Jumlah Pengeluaran, Jumlah Bayaran Balik, Surat Pengesahan Jaminan Bank, Tarikh Kelulusan Khas, No. Rujukan Kelulusan). A modal dialog box titled 'Sah Simpan' is overlaid on the form, showing 'Rekod berjaya disah simpan' and 'No. Rekod: 20DASS02010001' with an 'Ok' button. The 'Ok' button is highlighted with a red box.

Langkah	Tindakan	Catatan
1	Klik pada butang Ok	

25. Skrin **Penyedia-Selenggara Sub Kontraktor Dinamakan** dipaparkan.

Langkah	Tindakan	Catatan
1	Klik pada ikon  untuk Log Keluar	

2.2 Skrin Pelulus

Skrin ini membenarkan pengguna untuk meluluskan kesemua maklumat bagi proses selenggara Sub-Kontraktor Dinamakan.

1. Skrin **iSPEKS Login** dipaparkan.



Langkah	Tindakan	Catatan
1	Pada medan Nombor Kad Pengenalan, masukkan data yang berkenaan.	
2	Pada medan Kata Laluan, masukkan data yang berkenaan.	
3	Klik butang LOGMASUK.	

2. Skrin iSPEKS-Utama Skrin Pelulus dipaparkan.

Bil	MODUL	PROSES SUB MODUL	SAH SIMPAN	SEMAK	SEMAK 2	SAH	SOKONG	LULUS 1	LULUS 2	KUIRI
1	BAJET	Cadangan Projek Baru	-	-	-	-	-	-	-	-
2		Kelulusan Projek Baru	-	-	-	-	-	-	-	-
3		Cadangan Projek Sambungan	-	-	-	-	-	-	-	-
4		Kelulusan Projek Sambungan	-	-	-	-	-	-	-	-
5		Pindaan Maklumat Projek	-	-	-	-	-	-	-	-
6		Waran Perjawatan	-	-	-	-	-	-	-	-
7		Waran Peruntukan	-	-	-	-	-	-	-	-
8		Waran Peruntukan Kecil	-	-	-	-	-	-	-	-
9		Waran Tambah Peruntukan	-	-	-	-	-	-	-	-
10		Waran Pindahan Peruntukan	-	-	-	-	-	-	-	-
11		Daftar Maklumat Kontrak	-	-	-	-	-	-	-	-
12		Perubahan Harga Dan Tempoh Kontrak	-	-	-	-	-	-	1	-

Bil	NO REKOD	NO RUJUKAN	JABATAN	PT.J	JENIS URUS NIAGA	BANK/SYARIKAT/INDIVIDU	AMAUN (RM)	STATUS	NAMA PEGAWAI
10									

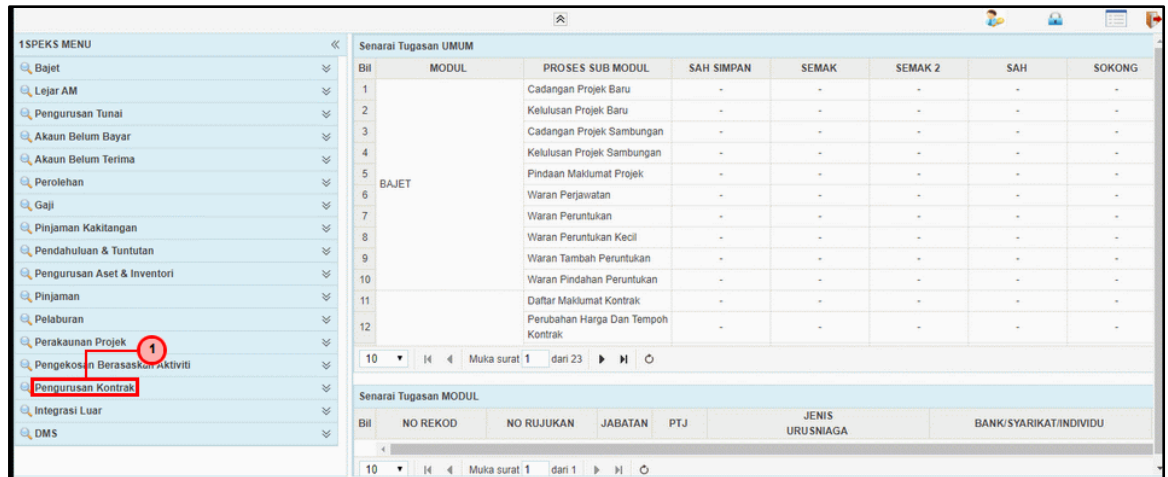
3. Skrin iSPEKS-Utama Skrin Pelulus dipaparkan.

Bil	MODUL	PROSES SUB MODUL	SAH SIMPAN	SEMAK	SEMAK 2	SAH	SOKONG	LULUS 1	LULUS 2	KUIRI
1	BAJET	Cadangan Projek Baru	-	-	-	-	-	-	-	-
2		Kelulusan Projek Baru	-	-	-	-	-	-	-	-
3		Cadangan Projek Sambungan	-	-	-	-	-	-	-	-
4		Kelulusan Projek Sambungan	-	-	-	-	-	-	-	-
5		Pindaan Maklumat Projek	-	-	-	-	-	-	-	-
6		Waran Perjawatan	-	-	-	-	-	-	-	-
7		Waran Peruntukan	-	-	-	-	-	-	-	-
8		Waran Peruntukan Kecil	-	-	-	-	-	-	-	-
9		Waran Tambah Peruntukan	-	-	-	-	-	-	-	-
10		Waran Pindahan Peruntukan	-	-	-	-	-	-	-	-
11		Daftar Maklumat Kontrak	-	-	-	-	-	-	-	-
12		Perubahan Harga Dan Tempoh Kontrak	-	-	-	-	-	-	1	-

Bil	NO REKOD	NO RUJUKAN	JABATAN	PT.J	JENIS URUS NIAGA	BANK/SYARIKAT/INDIVIDU	AMAUN (RM)	STATUS	NAMA PEGAWAI
10									

Langkah	Tindakan	Catatan
1	Klik pada ikon » di menu sisi	

4. Skrin iSPEKS-Utama Skrin Pelulus dipaparkan.



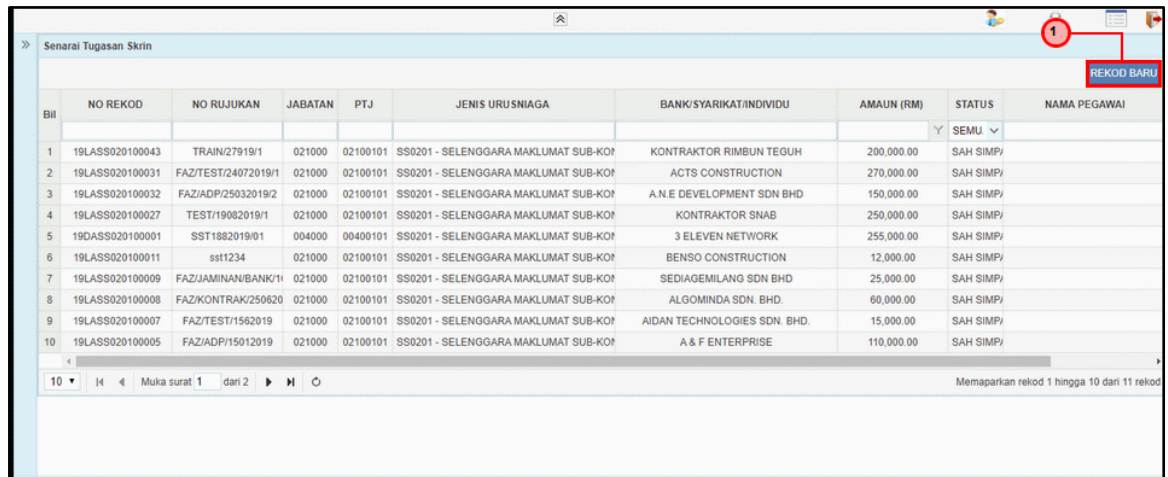
Langkah	Tindakan	Catatan
1	Klik pada panel Pengurusan Kontrak	

5. Skrin iSPEKS-Utama Skrin Pelulus dipaparkan.



Langkah	Tindakan	Catatan
1	Klik pada menu Selenggara Sub Kontraktor Dinamakan.	

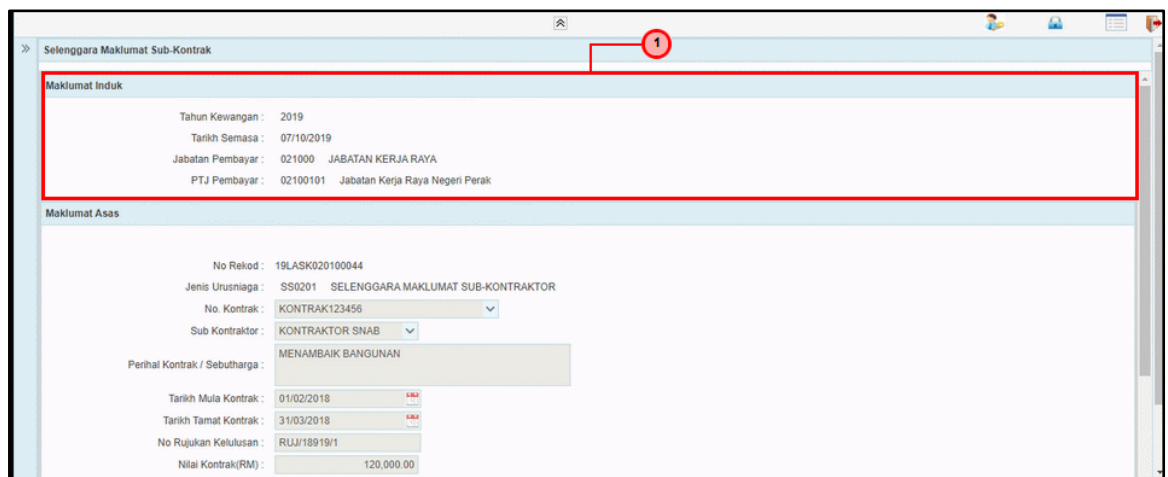
6. Skrin iSPEKS- Senarai Tugas Skrin Pelulus dipaparkan.



Bill	NO REKOD	NO RUJUKAN	JABATAN	PTJ	JENIS URUSNIAGA	BANK/SYARIKAT/INDIVIDU	AMAUN (RM)	STATUS	NAMA PEGAWAI
1	19LASS020100043	TRAIN/27919/1	021000	02100101	SS0201 - SELENGGARA MAKLUMAT SUB-KO	KONTRAKTOR RIMBUN TEGUH	200,000.00	SAH SIMPI	
2	19LASS020100031	FAZ/TEST/24072019/1	021000	02100101	SS0201 - SELENGGARA MAKLUMAT SUB-KO	ACTS CONSTRUCTION	270,000.00	SAH SIMPI	
3	19LASS020100032	FAZ/ADP/25032019/2	021000	02100101	SS0201 - SELENGGARA MAKLUMAT SUB-KO	A.N.E DEVELOPMENT SDN BHD	150,000.00	SAH SIMPI	
4	19LASS020100027	TEST/19082019/1	021000	02100101	SS0201 - SELENGGARA MAKLUMAT SUB-KO	KONTRAKTOR SNAB	250,000.00	SAH SIMPI	
5	19DASS020100001	SST1882019/01	004000	00400101	SS0201 - SELENGGARA MAKLUMAT SUB-KO	3 ELEVEN NETWORK	255,000.00	SAH SIMPI	
6	19LASS020100011	sst1234	021000	02100101	SS0201 - SELENGGARA MAKLUMAT SUB-KO	BENSO CONSTRUCTION	12,000.00	SAH SIMPI	
7	19LASS020100009	FAZ/JAMINAN/BANK/11	021000	02100101	SS0201 - SELENGGARA MAKLUMAT SUB-KO	SEDIAGEMILANG SDN BHD	25,000.00	SAH SIMPI	
8	19LASS020100008	FAZ/KONTRAK/250620	021000	02100101	SS0201 - SELENGGARA MAKLUMAT SUB-KO	ALGOMINDA SDN. BHD.	60,000.00	SAH SIMPI	
9	19LASS020100007	FAZ/TEST/1562019	021000	02100101	SS0201 - SELENGGARA MAKLUMAT SUB-KO	AIDAN TECHNOLOGIES SDN. BHD.	15,000.00	SAH SIMPI	
10	19LASS020100005	FAZ/ADP/15012019	021000	02100101	SS0201 - SELENGGARA MAKLUMAT SUB-KO	A & F ENTERPRISE	110,000.00	SAH SIMPI	

Langkah	Tindakan	Catatan
1	Klik pada butang REKOD BARU di Senarai Tugas Skrin	

7. Skrin Pelulus – Selenggara Sub Kontraktor Dinamakan dipaparkan.



Maklumat Induk


Tahun Kewangan : 2019
 Tarikh Semasa : 07/10/2019
 Jabatan Pembayar : 021000 JABATAN KERJA RAYA
 PTJ Pembayar : 02100101 Jabatan Kerja Raya Negeri Perak

Maklumat Asas

No Rekod : 19LASK020100044
 Jenis Urusniaga : SS0201 SELENGGARA MAKLUMAT SUB-KONTRAKTOR
 No. Kontrak : KONTRAK123456
 Sub Kontraktor : KONTRAKTOR SNAB
 Perihal Kontrak / Sebutharga : MENAMBAH BANGUNAN
 Tarikh Mula Kontrak : 01/02/2018
 Tarikh Tamat Kontrak : 31/03/2018
 No Rujukan Kelulusan : RUJ/18919/1
 Nilai Kontrak(RM) : 120,000.00

Langkah	Tindakan	Catatan
1	Semak maklumat berkenaan di panel Maklumat Induk	

8. Skrin Pelulus – Selenggara Sub Kontraktor Dinamakan dipaparkan.

Langkah	Tindakan	Catatan
1	Klik pada ikon  di medan No.Kontrak	
2	Pilih dan klik senarai pilihan yang berkenaan di medan No.Kontrak	

9. Skrin Pelulus – Selenggara Sub Kontraktor Dinamakan dipaparkan.

Langkah	Tindakan	Catatan
1	Semak maklumat yang berkenaan di panel Maklumat Asas	

10 Skrin Pelulus – Selenggara Sub Kontraktor Dinamakan dipaparkan.

Langkah	Tindakan	Catatan
1	Semak maklumat yang berkenaan di panel Maklumat Bank	

11. Skrin Pelulus – Selenggara Sub Kontraktor Dinamakan dipaparkan.

Langkah	Tindakan	Catatan
1	Semak maklumat yang berkenaan di panel Wang Pendahuluan Kontraktor (WPK)	

12. Skrin Pelulus – Selenggara Sub Kontraktor Dinamakan dipaparkan.

Langkah	Tindakan	Catatan
1	Klik pada butang Lulus	


13. Skrin Pelulus – Selenggara Sub Kontraktor Dinamakan dipaparkan.

Langkah	Tindakan	Catatan
1	Klik pada butang Ya	

14. Skrin Pelulus – Selenggara Sub Kontraktor Dinamakan dipaparkan.

Langkah	Tindakan	Catatan
1	Maklumat telah berjaya dilulus. Klik butang Ok	

15. Skrin iSPEKS-Utama dipaparkan.

Langkah	Tindakan	Catatan
1	Klik ikon  untuk Log Keluar	