



# **SISTEM PERAKAUNAN AKRUAN KERAJAAN NEGERI (iSPEKS)**

## ***USER MANUAL***

**Susut Nilai  
(Pengurusan Aset & Inventori)**

**Untuk**

**JABATAN AKAUNTAN NEGARA  
MALAYSIA**



**TERHAD**

Ringkasan Penyerahan	
Penerangan	Objektif dokumen penyediaan Manual Pengguna ini adalah untuk membantu pengguna sistem memahami aliran proses dan merupakan bahan rujukan atau panduan penggunaan sistem iSPEKS ini. Dokumentasi ini juga menerangkan dengan terperinci bagaimana sistem ini berfungsi dan memberi gambaran kepada pengguna bagaimana untuk menggunakan sistem tersebut.
Aliran Kerja atau Aliran Tugas	Sila rujuk lampiran yang disediakan
Kriteria Penerimaan	Tidak berkenaan.
Keputusan Ujian (Jika berkaitan)	Tidak berkenaan.
Komen	Tidak berkenaan.

---

**Pentadbiran dan Pengurusan Dokumen****Semakan Dokumen**

<b>No</b>	<b>Versi</b>	<b>Tarikh</b>	<b>Dikemaskini Oleh</b>	<b>Catatan</b>
1	1.0	22/07/2019	Theta Technologies Sdn Bhd	Versi 1.0

---

**ISI KANDUNGAN**

<b>1.0 GLOSARI.....</b>	<b>4</b>
<b>2.0 PROSES SUSUT NILAI .....</b>	<b>5</b>

## 1.0 GLOSARI

Terma	Keterangan Proses
TTSB	Theta Technologies Sdn Bhd
iSPEKS	Sistem Perakaunan Akruan Kerajaan Negeri
JANM	Jabatan Akauntan Negara Malaysia
AIM	Modul Pengurusan Aset & Inventori

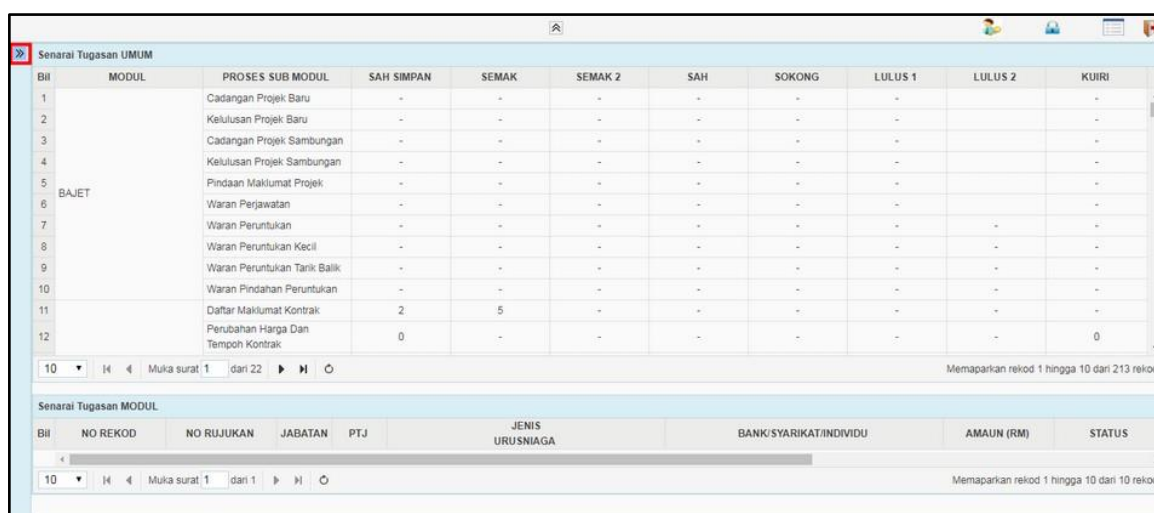
## 2.0 PROSES SUSUT NILAI

### 1. Skrin Log Masuk Aplikasi iSPEKS dipaparkan



Langkah	Tindakan	Catatan
1	Kunci masuk maklumat pada medan No. Kad Pengenalan	
2	Kunci masuk maklumat pada medan Kata Laluan	
3	Klik butang Log Masuk	

### 2. Skrin Utama iSPEKS dipaparkan



Bil	MODUL	PROSES SUB MODUL	SAH SIMPAN	SEMAK	SEMAK 2	SAH	SOKONG	LULUS 1	LULUS 2	KUIRI
1	BAJET	Cadangan Projek Baru	-	-	-	-	-	-	-	-
2		Kelulusan Projek Baru	-	-	-	-	-	-	-	-
3		Cadangan Projek Sambungan	-	-	-	-	-	-	-	-
4		Kelulusan Projek Sambungan	-	-	-	-	-	-	-	-
5		Pindaan Maklumat Projek	-	-	-	-	-	-	-	-
6		Waran Perjawatan	-	-	-	-	-	-	-	-
7		Waran Peruntukan	-	-	-	-	-	-	-	-
8		Waran Peruntukan Kecil	-	-	-	-	-	-	-	-
9		Waran Peruntukan Tanik Balik	-	-	-	-	-	-	-	-
10		Waran Pindahan Peruntukan	-	-	-	-	-	-	-	-
11		Daftar Maklumat Kontrak	2	5	-	-	-	-	-	-
12		Perubahan Harga Dan Tempoh Kontrak	0	-	-	-	-	-	-	0

10 Muka surat: 1 dari 22 Memaparkan rekod 1 hingga 10 dari 213 rekod

Bil	NO REKOD	NO RUJUKAN	JABATAN	PTJ	JENIS URUS NIAGA	BANK/SYARIKAT/INDIVIDU	AMAUN (RM)	STATUS
10								

10 Muka surat: 1 dari 1 Memaparkan rekod 1 hingga 10 dari 10 rekod

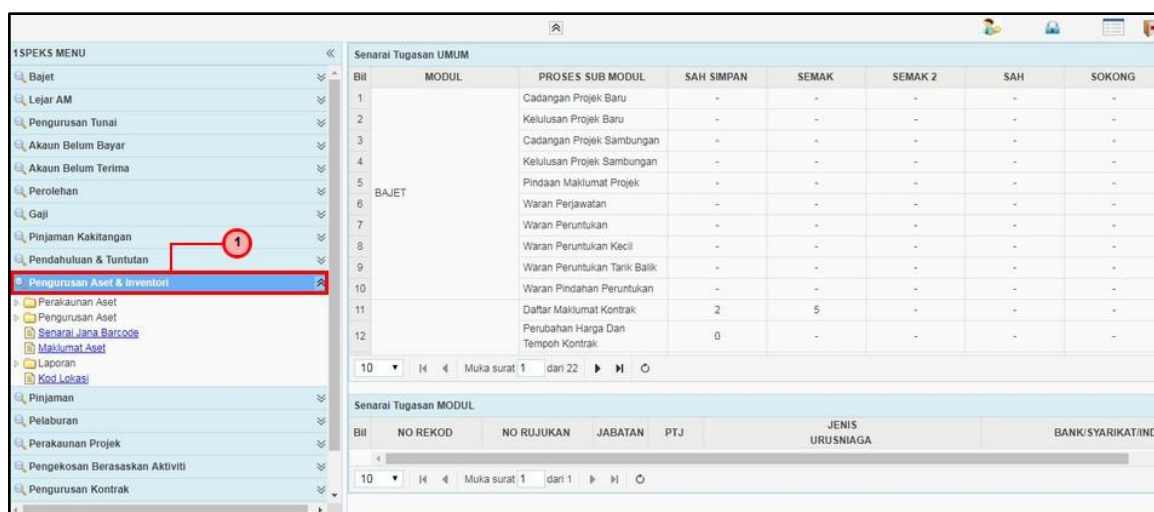
### 3. Skrin Utama iSPEKS dipaparkan



Bil	MODUL	PROSES SUB MODUL	SAH SIMPAN	SEMAK	SEMAK 2	SAH	SOKONG	LULUS 1	LULUS 2	KUIRI
1	BAJET	Cadangan Projek Baru	-	-	-	-	-	-	-	-
2		Kelulusan Projek Baru	-	-	-	-	-	-	-	-
3		Cadangan Projek Sambungan	-	-	-	-	-	-	-	-
4		Kelulusan Projek Sambungan	-	-	-	-	-	-	-	-
5		Pindaan Maklumat Projek	-	-	-	-	-	-	-	-
6		Waran Perjawatan	-	-	-	-	-	-	-	-
7		Waran Peruntukan	-	-	-	-	-	-	-	-
8		Waran Peruntukan Kecil	-	-	-	-	-	-	-	-
9		Waran Peruntukan Tarik Balik	-	-	-	-	-	-	-	-
10		Waran Pindahan Peruntukan	-	-	-	-	-	-	-	-
11		Daftar Maklumat Kontrak	2	5	-	-	-	-	-	-
12		Perubahan Harga Dan Tempoh Kontrak	0	-	-	-	-	-	-	0

Langkah	Tindakan	Catatan
1	Klik ikon » untuk paparan menu sisi	

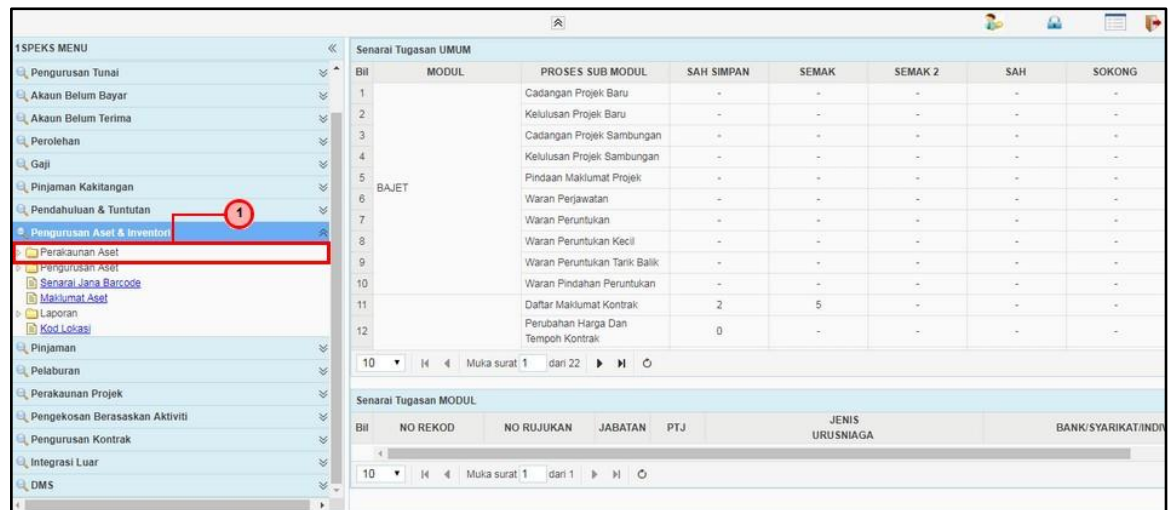
### 4. Skrin Utama iSPEKS dipaparkan



Bil	MODUL	PROSES SUB MODUL	SAH SIMPAN	SEMAK	SEMAK 2	SAH	SOKONG
1	BAJET	Cadangan Projek Baru	-	-	-	-	-
2		Kelulusan Projek Baru	-	-	-	-	-
3		Cadangan Projek Sambungan	-	-	-	-	-
4		Kelulusan Projek Sambungan	-	-	-	-	-
5		Pindaan Maklumat Projek	-	-	-	-	-
6		Waran Perjawatan	-	-	-	-	-
7		Waran Peruntukan	-	-	-	-	-
8		Waran Peruntukan Kecil	-	-	-	-	-
9		Waran Peruntukan Tarik Balik	-	-	-	-	-
10		Waran Pindahan Peruntukan	-	-	-	-	-
11		Daftar Maklumat Kontrak	2	5	-	-	-
12		Perubahan Harga Dan Tempoh Kontrak	0	-	-	-	-

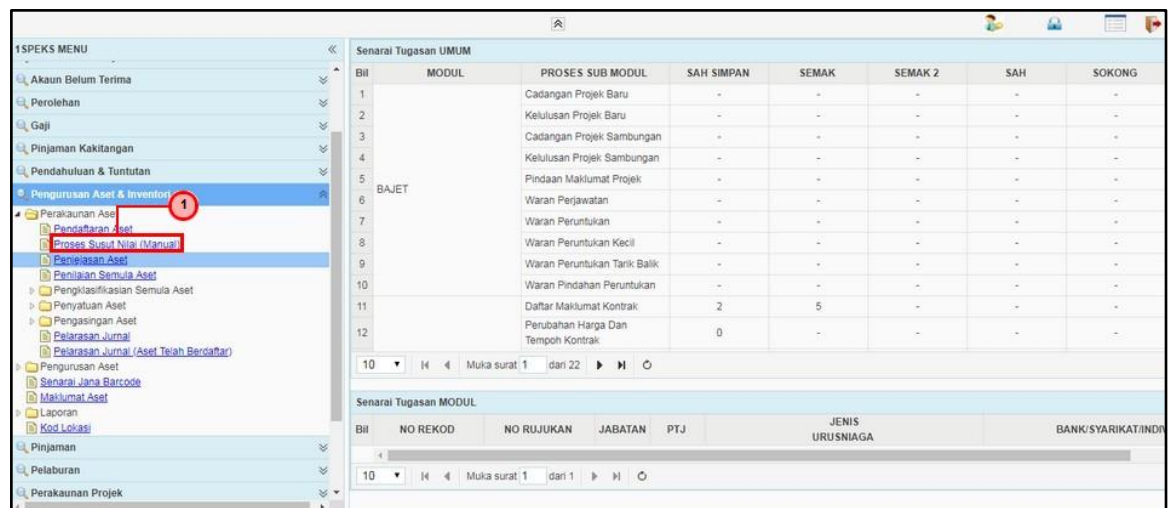
Langkah	Tindakan	Catatan
1	Klik menu Pengurusan Aset & Inventori	

## 5. Skrin Utama iSPEKS dipaparkan



Langkah	Tindakan	Catatan
1	Klik menu Perakaunan Aset	

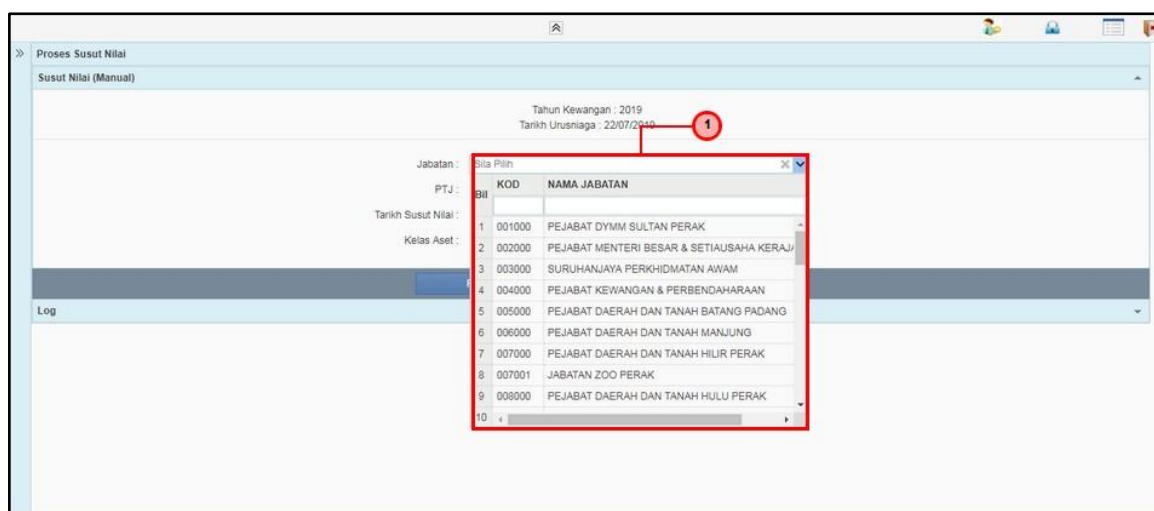
## 6. Skrin Utama iSPEKS dipaparkan



Langkah	Tindakan	Catatan
1	Klik menu Proses Susut Nilai (Manual)	



## 7. Skrin Susut Nilai (Manual) dipaparkan



Tahun Kewangan : 2019  
Tarikh Urusniaga : 22/07/2019

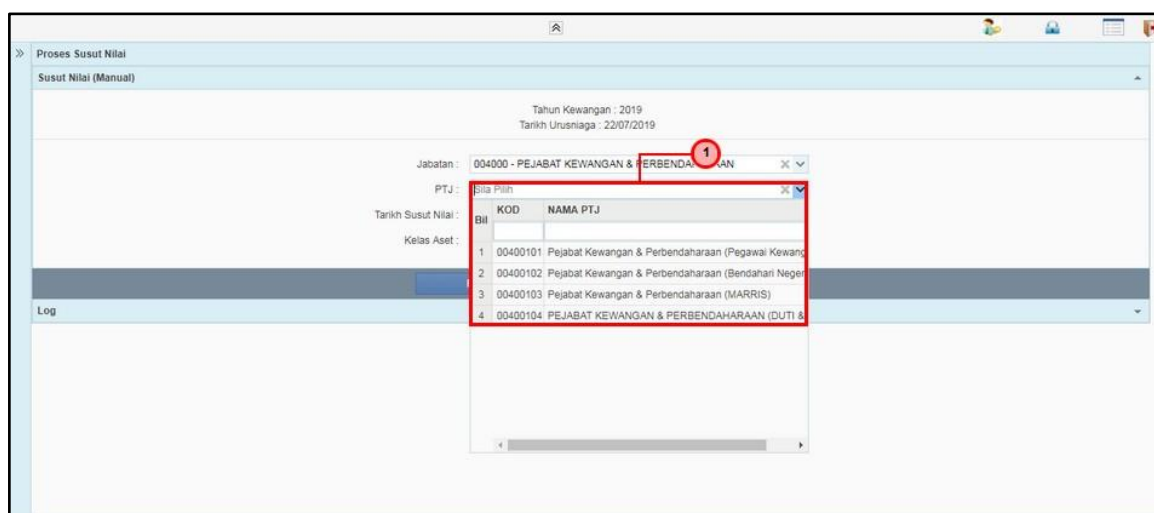
Jabatan : Sila Pilih

Bil	KOD	NAMA JABATAN
1	001000	PEJABAT DYMM SULTAN PERAK
2	002000	PEJABAT MENTERI BESAR & SETIAUSAHA KERAJA
3	003000	SURUHANJAYA PERKHIDMATAN AWAM
4	004000	PEJABAT KEWANGAN & PERBENDAHARAAN
5	005000	PEJABAT DAERAH DAN TANAH BATANG PADANG
6	006000	PEJABAT DAERAH DAN TANAH MANJUNG
7	007000	PEJABAT DAERAH DAN TANAH HILIR PERAK
8	007001	JABATAN ZOO PERAK
9	008000	PEJABAT DAERAH DAN TANAH HULU PERAK
10		

PTJ :  
Tarikh Susut Nilai :  
Kelas Aset :  
Log

Langkah	Tindakan	Catatan
1	Pada medan Jabatan, pilih dari senarai <i>list down</i>	

## 8. Skrin Susut Nilai (Manual) dipaparkan



Tahun Kewangan : 2019  
Tarikh Urusniaga : 22/07/2019

Jabatan : 004000 - PEJABAT KEWANGAN & PERBENDAHARAAN

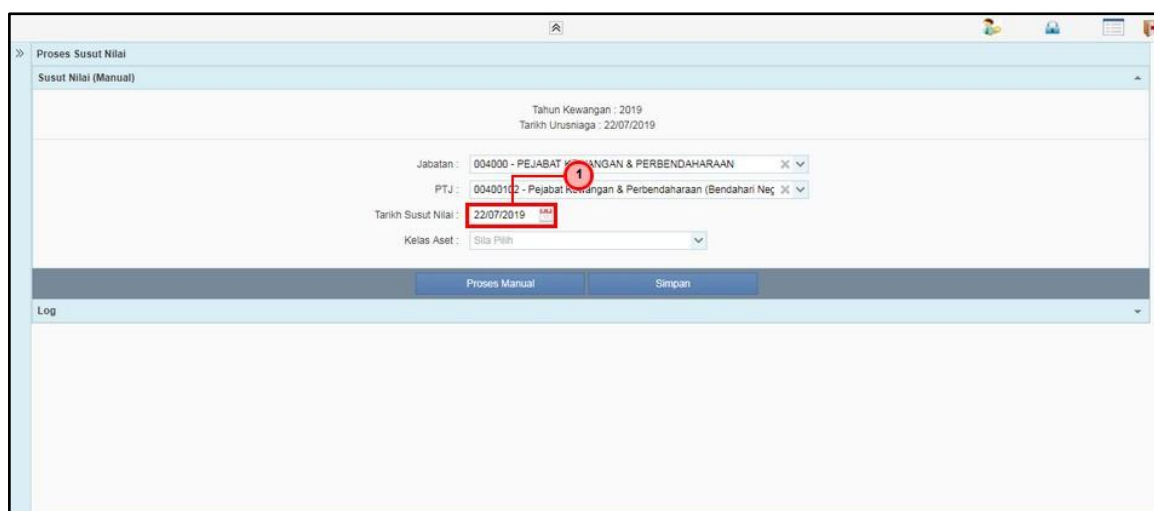
PTJ : Sila Pilih

Bil	KOD	NAMA PTJ
1	00400101	Pejabat Kewangan & Perbendaharaan (Pegawai Kewang
2	00400102	Pejabat Kewangan & Perbendaharaan (Bendahari Neger
3	00400103	Pejabat Kewangan & Perbendaharaan (MARRIS)
4	00400104	PEJABAT KEWANGAN & PERBENDAHARAAN (DUTI &

Tarikh Susut Nilai :  
Kelas Aset :  
Log

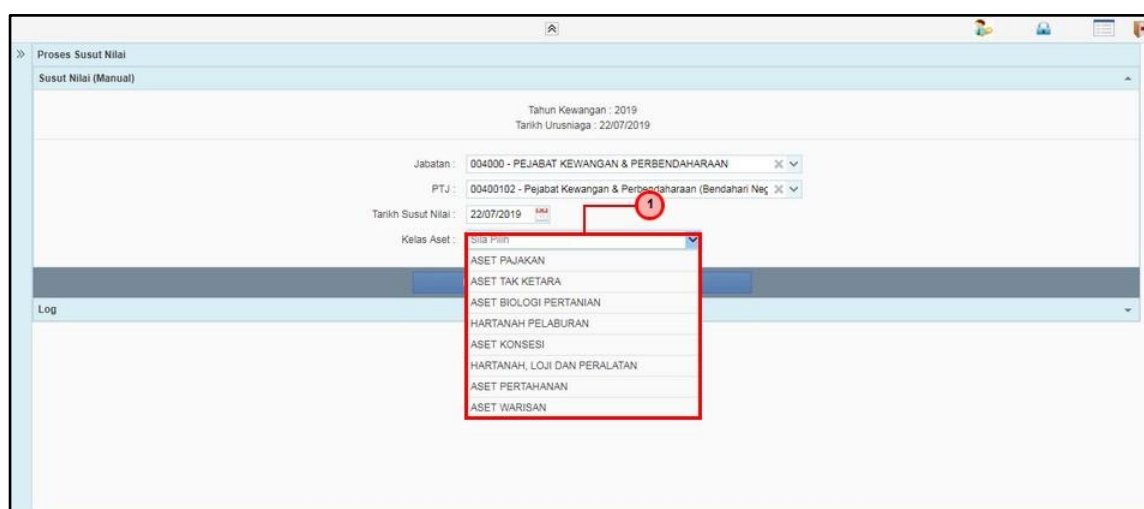
Langkah	Tindakan	Catatan
1	Pada medan PTJ, pilih dari senarai <i>list down</i>	

## 9. Skrin Susut Nilai (Manual) dipaparkan



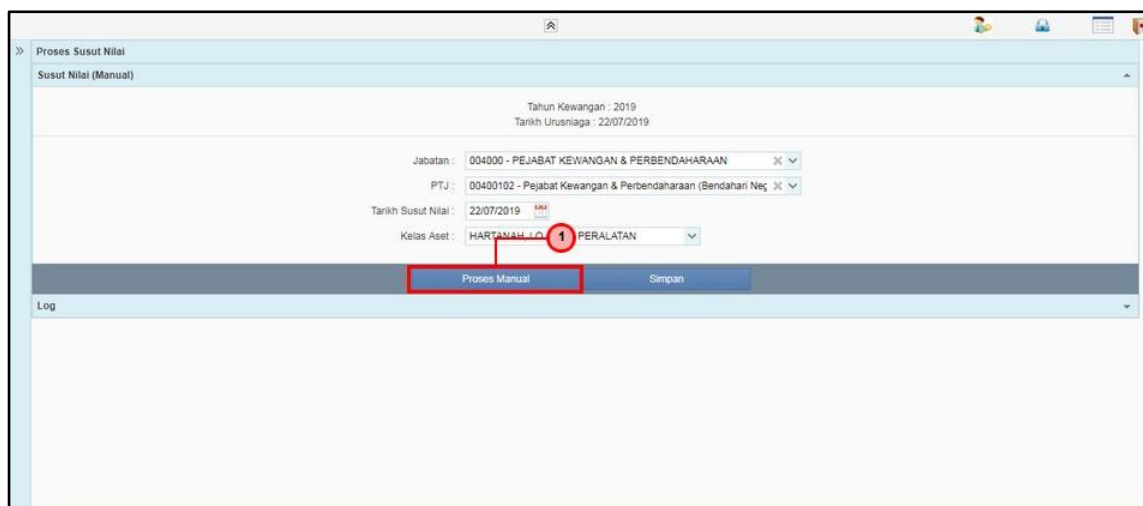
Langkah	Tindakan	Catatan
1	Kunci masuk tarikh pada medan Tarikh Susut Nilai	

## 10. Skrin Susut Nilai (Manual) dipaparkan



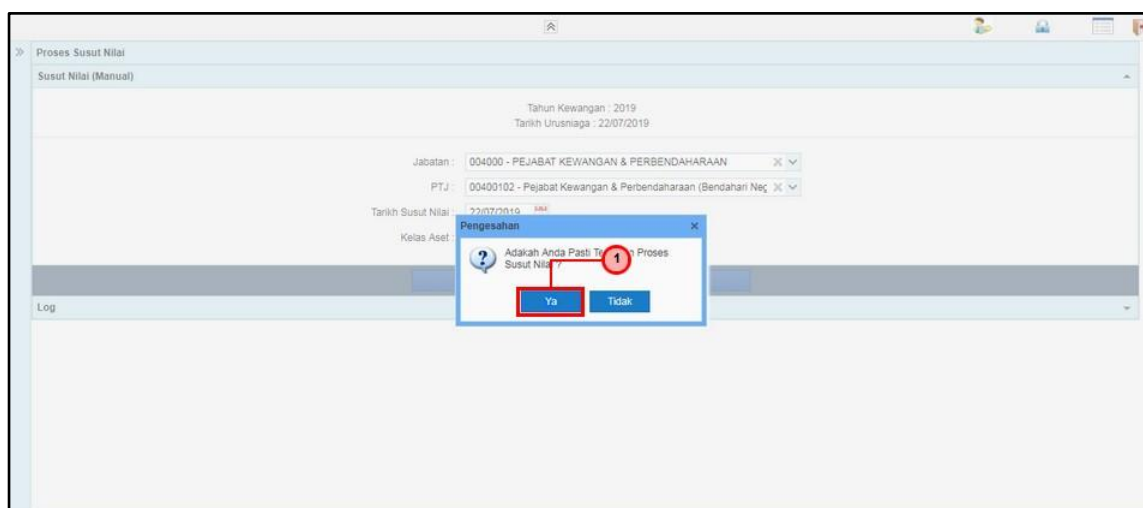
Langkah	Tindakan	Catatan
1	Pada medan Kelas Aset, pilih dari senarai <i>list down</i>	

## 11. Skrin Susut Nilai (Manual) dipaparkan



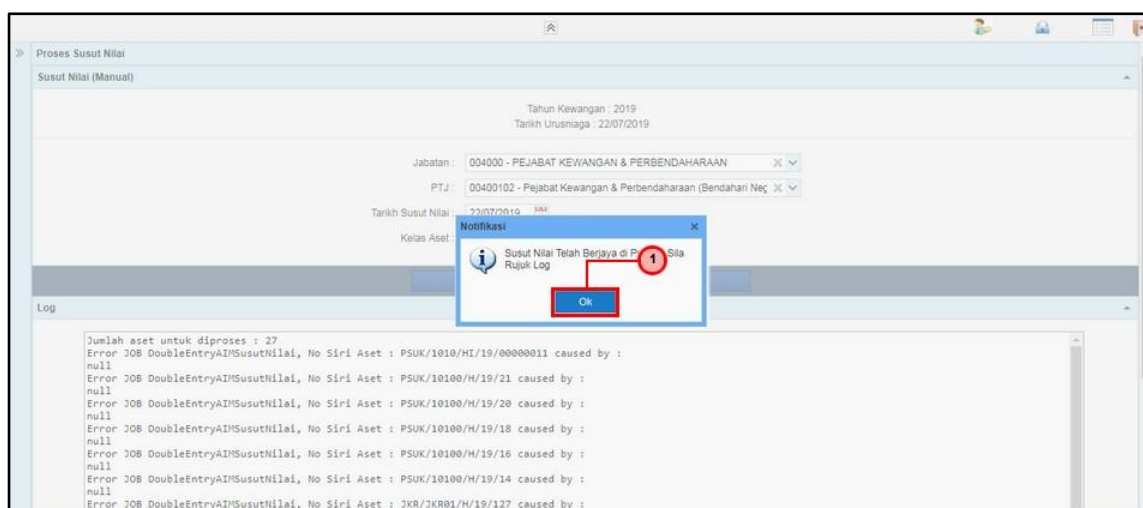
Langkah	Tindakan	Catatan
1	Klik butang Proses Manual	

## 12. Skrin Susut Nilai (Manual) dipaparkan



Langkah	Tindakan	Catatan
1	Klik butang Ya	

### 13. Skrin Susut Nilai (Manual) dipaparkan



Tahun Kewangan : 2019  
Tarikh Urusiaga : 22/07/2019

Jabatan : 004000 - PEJABAT KEWANGAN & PERBENDAHARAAN  
PTJ : 00400102 - Pejabat Kewangan & Perbendaharaan (Bendahari Neg)  
Tarikh Susut Nilai : 22/07/2019  
Kelas Aset :

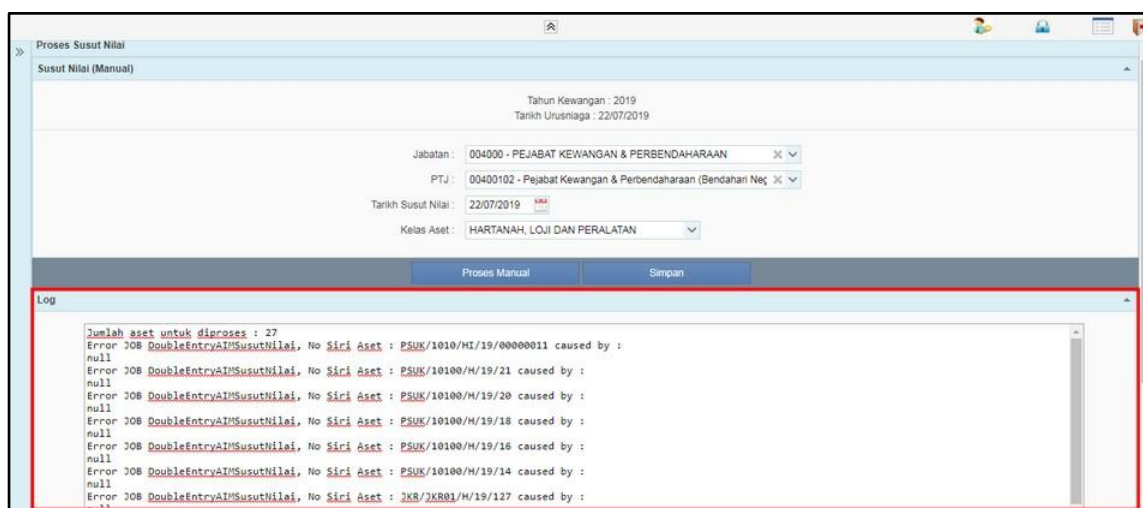
**Notifikasi**  
Susut Nilai Telah Berjaya di P  
Rujuk Log

Log

```
Jumlah aset untuk diproses : 27
Error 708 DoubleEntryAIDSusutNilai, No Siri Aset : PSUK/1010/HI/19/00000011 caused by :
null
Error 708 DoubleEntryAIDSusutNilai, No Siri Aset : PSUK/10100/H/19/21 caused by :
null
Error 708 DoubleEntryAIDSusutNilai, No Siri Aset : PSUK/10100/H/19/20 caused by :
null
Error 708 DoubleEntryAIDSusutNilai, No Siri Aset : PSUK/10100/H/19/18 caused by :
null
Error 708 DoubleEntryAIDSusutNilai, No Siri Aset : PSUK/10100/H/19/16 caused by :
null
Error 708 DoubleEntryAIDSusutNilai, No Siri Aset : PSUK/10100/H/19/14 caused by :
null
Error 708 DoubleEntryAIDSusutNilai, No Siri Aset : JKB/2KR01/H/19/127 caused by :
```

Langkah	Tindakan	Catatan
1	Susut Nilai telah berjaya. Klik butang Ok	

### 14. Skrin Susut Nilai (Manual) dipaparkan



Tahun Kewangan : 2019  
Tarikh Urusiaga : 22/07/2019

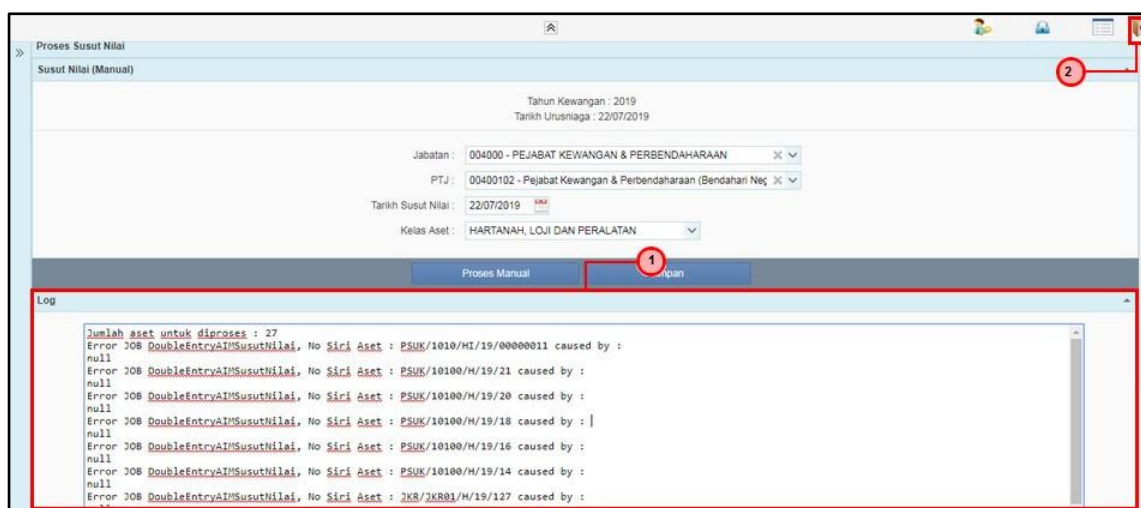
Jabatan : 004000 - PEJABAT KEWANGAN & PERBENDAHARAAN  
PTJ : 00400102 - Pejabat Kewangan & Perbendaharaan (Bendahari Neg)  
Tarikh Susut Nilai : 22/07/2019  
Kelas Aset : HARTANAH, LOJI DAN PERALATAN

Proses Manual Simpan

Log

```
Jumlah aset untuk diproses : 27
Error 708 DoubleEntryAIDSusutNilai, No Siri Aset : PSUK/1010/HI/19/00000011 caused by :
null
Error 708 DoubleEntryAIDSusutNilai, No Siri Aset : PSUK/10100/H/19/21 caused by :
null
Error 708 DoubleEntryAIDSusutNilai, No Siri Aset : PSUK/10100/H/19/20 caused by :
null
Error 708 DoubleEntryAIDSusutNilai, No Siri Aset : PSUK/10100/H/19/18 caused by :
null
Error 708 DoubleEntryAIDSusutNilai, No Siri Aset : PSUK/10100/H/19/16 caused by :
null
Error 708 DoubleEntryAIDSusutNilai, No Siri Aset : PSUK/10100/H/19/14 caused by :
null
Error 708 DoubleEntryAIDSusutNilai, No Siri Aset : JKB/2KR01/H/19/127 caused by :
```

## 15. Skrin Susut Nilai (Manual) dipaparkan



Proses Susut Nilai

Susut Nilai (Manual)


Tahun Kewangan : 2019  
Tarikh Urusniaga : 22/07/2019

Jabatan : 004000 - PEJABAT KEWANGAN & PERBENDAHARAAN  
PTJ : 00400102 - Pejabat Kewangan & Perbendaharaan (Bendahari Neg)  
Tarikh Susut Nilai : 22/07/2019  
Kelas Aset : HARTANAH, LOJI DAN PERALATAN

Proses Manual Log

Log

```
Jumlah aset untuk diproses : 27
Error 308 DoubleEntryAIDSusutNilai, No Siri Aset : PSUK/1010/HI/19/00000011 caused by :
null
Error 308 DoubleEntryAIDSusutNilai, No Siri Aset : PSUK/10100/H/19/21 caused by :
null
Error 308 DoubleEntryAIDSusutNilai, No Siri Aset : PSUK/10100/H/19/20 caused by :
null
Error 308 DoubleEntryAIDSusutNilai, No Siri Aset : PSUK/10100/H/19/18 caused by :
null
Error 308 DoubleEntryAIDSusutNilai, No Siri Aset : PSUK/10100/H/19/16 caused by :
null
Error 308 DoubleEntryAIDSusutNilai, No Siri Aset : PSUK/10100/H/19/14 caused by :
null
Error 308 DoubleEntryAIDSusutNilai, No Siri Aset : PSUK/10100/H/19/127 caused by :
```

Langkah	Tindakan	Catatan
1	Semak log Susut Nilai	
2	Klik ikon  untuk log keluar dari aplikasi iSPEKS	