



**SISTEM PERAKAUNAN AKRUAN
KERAJAAN NEGERI
(iSPEKS)**

USER MANUAL

**Jualan/Pengeluaran Pelaburan
Pengeluaran REPO
(Modul Pelaburan)**

Untuk

**JABATAN AKAUNTAN NEGARA
MALAYSIA**



TERHAD

Ringkasan Penyerahan	
Penerangan	Objektif dokumen penyediaan Manual Pengguna ini adalah untuk membantu pengguna sistem memahami aliran proses dan merupakan bahan rujukan atau panduan penggunaan sistem iSPEKS ini. Dokumentasi ini juga menerangkan dengan terperinci bagaimana sistem ini berfungsi dan memberi gambaran kepada pengguna bagaimana untuk menggunakan sistem tersebut.
Aliran Kerja atau Aliran Tugas	Sila rujuk lampiran yang disediakan
Kriteria Penerimaan	Tidak berkenaan.
Keputusan Ujian (Jika berkaitan)	Tidak berkenaan.
Komen	Tidak berkenaan.

Pentadbiran dan Pengurusan Dokumen

Semakan Dokumen

No	Versi	Tarikh	Dikemaskini Oleh	Catatan
1	1.0	14/03/2020	Theta Technologies Sdn Bhd	Versi 1.0

ISI KANDUNGAN

1.0 GLOSARI.....	4
2.0 JUALAN/PENGELUARAN PELABURAN	5
2.1 Pengeluaran REPO	5
2.1.1 Skrin BN Penyedia.....	6
2.1.2 Skrin BN Penyemak.....	18
2.1.3 Skrin BN Pelulus.....	24

1.0 GLOSARI

Terma	Keterangan Proses
TTSB	Theta Technologies Sdn Bhd
iSPEKS	Sistem Perakaunan Akruan Kerajaan Negeri
JANM	Jabatan Akauntan Negara Malaysia
INV	Modul Pelaburan

2.0 JUALAN/PENGELUARAN PELABURAN

Proses Jualan/ Pengeluaran Pelaburan adalah proses mengunci masuk maklumat cadangan jualan sehinggalah mendapat kelulusan cadangan penjualan pelaburan.

2.1 Pengeluaran REPO

Skrin ini digunakan oleh pegawai di peringkat BN / PKN yang mempunyai akses untuk melakukan kemasukan Cadangan Jualan.

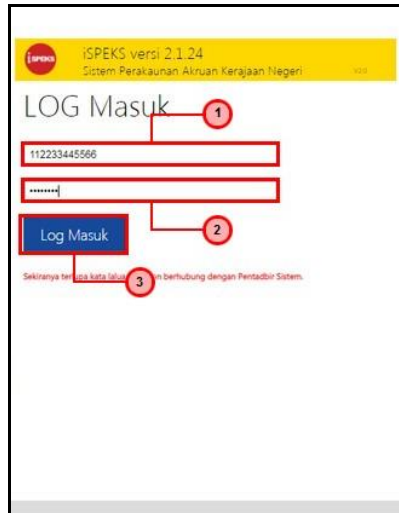
Pegawai Penyedia perlu memasukkan ID pelaburan terlebih dahulu sebelum sistem memaparkan maklumat berkaitan.

Pegawai Penyedia kemudian perlu memasukkan maklumat ke dalam medan-medan yang di kehendaki. Maklumat yang selesai diisi boleh cetak mengikut keperluan.

Maklumat akan di cetak dan di bawa ke Jawatankuasa pelaburan untuk perbincangan dan maklumat keputusan di rekodkan pada skrin ini. Sekiranya keputusan di tolak, pegawai penyedia akan mengemas kini status kepada BATAL. Mereka perlu memasukkan No. Rujukan

2.1.1 Skrin BN Penyedia

1. Skrin Log Masuk Aplikasi iSPEKS dipaparkan



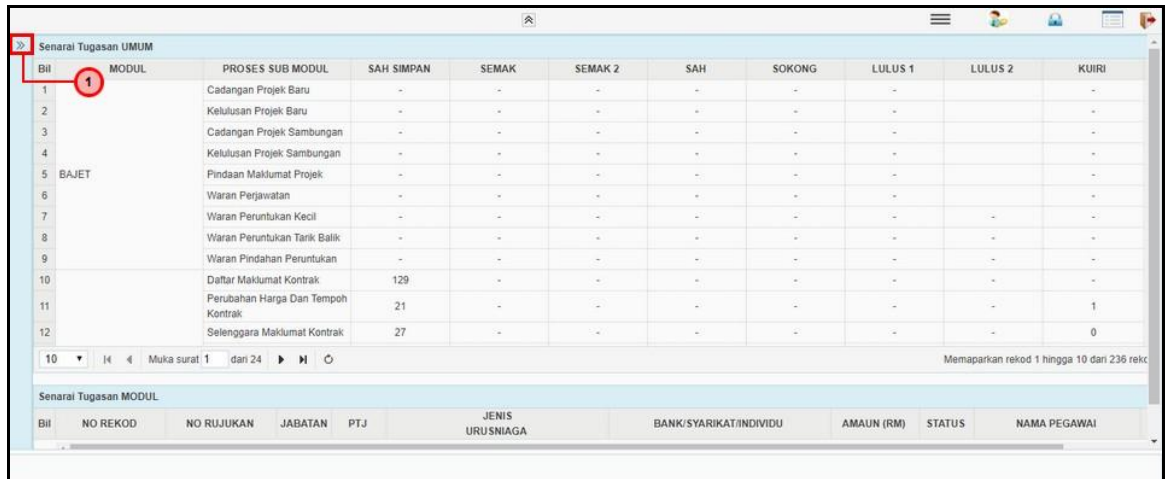
Langkah	Tindakan	Catatan
1	Kunci masuk maklumat pada medan No. Kad Pengenalan	
2	Kunci masuk maklumat pada medan Kata Laluan	
3	Klik butang Log Masuk	

2. Skrin Utama iSPEKS dipaparkan




Bil	MODUL	PROSES SUB MODUL	SAH SIMPAN	SEMAK	SEMAK 2	SAH	SOKONG	LULUS 1	LULUS 2	KUIRI
1		Cadangan Projek Baru	-	-	-	-	-	-	-	-
2		Kelulusan Projek Baru	-	-	-	-	-	-	-	-
3		Cadangan Projek Sambungan	-	-	-	-	-	-	-	-
4		Kelulusan Projek Sambungan	-	-	-	-	-	-	-	-
5	BAJET	Pindaan Maklumat Projek	-	-	-	-	-	-	-	-
6		Waran Perjawatan	-	-	-	-	-	-	-	-
7		Waran Peruntukan Kecil	-	-	-	-	-	-	-	-
8		Waran Peruntukan Tarik Balik	-	-	-	-	-	-	-	-
9		Waran Pindahan Peruntukan	-	-	-	-	-	-	-	-
10		Daftar Maklumat Kontrak	129	-	-	-	-	-	-	-
11		Perubahan Harga Dan Tempoh Kontrak	21	-	-	-	-	-	-	1
12		Selenggara Maklumat Kontrak	27	-	-	-	-	-	-	0

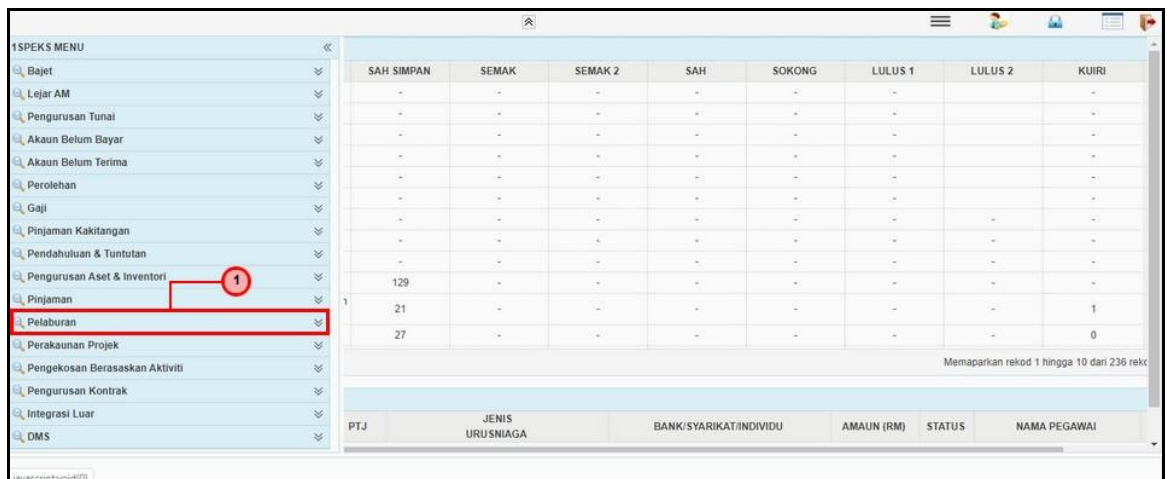
3. Skrin Utama iSPEKS dipaparkan



Bil	MODUL	PROSES SUB MODUL	SAH SIMPAN	SEMAK	SEMAK 2	SAH	SOKONG	LULUS 1	LULUS 2	KUIRI
1		Cadangan Projek Baru	-	-	-	-	-	-	-	-
2		Kelulusan Projek Baru	-	-	-	-	-	-	-	-
3		Cadangan Projek Sambungan	-	-	-	-	-	-	-	-
4		Kelulusan Projek Sambungan	-	-	-	-	-	-	-	-
5	BAJET	Pindaan Maklumat Projek	-	-	-	-	-	-	-	-
6		Waran Perjawatan	-	-	-	-	-	-	-	-
7		Waran Peruntukan Kecil	-	-	-	-	-	-	-	-
8		Waran Peruntukan Tarik Balik	-	-	-	-	-	-	-	-
9		Waran Pindahan Peruntukan	-	-	-	-	-	-	-	-
10		Daftar Maklumat Kontrak	129	-	-	-	-	-	-	-
11		Perubahan Harga Dan Tempoh Kontrak	21	-	-	-	-	-	-	1
12		Selenggara Maklumat Kontrak	27	-	-	-	-	-	-	0

Langkah	Tindakan	Catatan
1	Klik ikon  untuk paparan menu sisi	

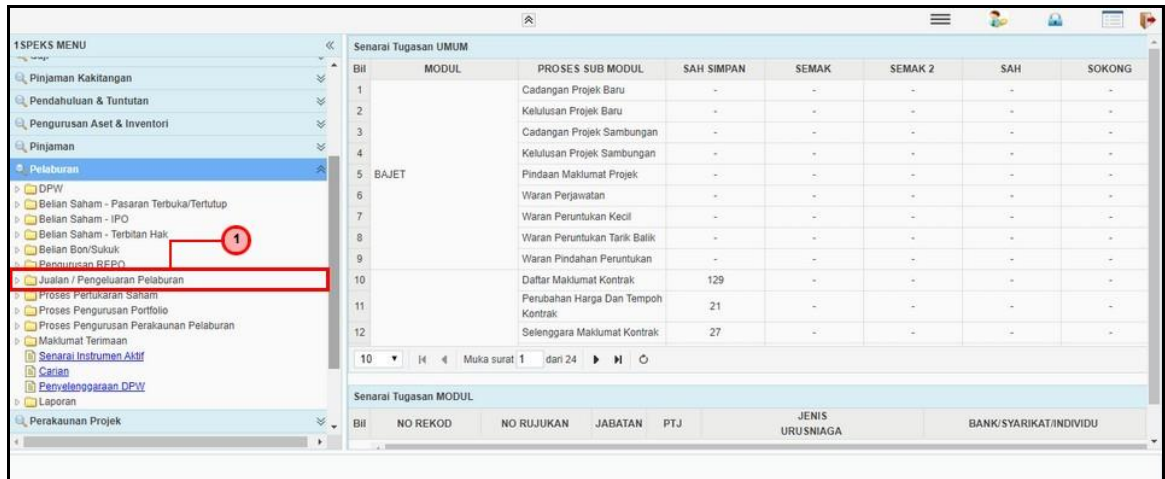
4. Skrin Utama iSPEKS dipaparkan



1SPEKS MENU	SAH SIMPAN	SEMAK	SEMAK 2	SAH	SOKONG	LULUS 1	LULUS 2	KUIRI
Bajet	-	-	-	-	-	-	-	-
Lejar AM	-	-	-	-	-	-	-	-
Pengurusan Tunai	-	-	-	-	-	-	-	-
Akaun Belum Bayar	-	-	-	-	-	-	-	-
Akaun Belum Terima	-	-	-	-	-	-	-	-
Perolehan	-	-	-	-	-	-	-	-
Gaji	-	-	-	-	-	-	-	-
Pinjaman Kakitangan	-	-	-	-	-	-	-	-
Pendahuluan & Tuntutan	-	-	-	-	-	-	-	-
Pengurusan Aset & Inventori	129	-	-	-	-	-	-	-
Pinjaman	21	-	-	-	-	-	-	1
Pelaburan	27	-	-	-	-	-	-	0
Perakaunan Projek								
Pengekasan Berasaskan Aktiviti								
Pengurusan Kontrak								
Integrasi Luar								
DMS								

Langkah	Tindakan	Catatan
1	Klik menu Pelaburan	

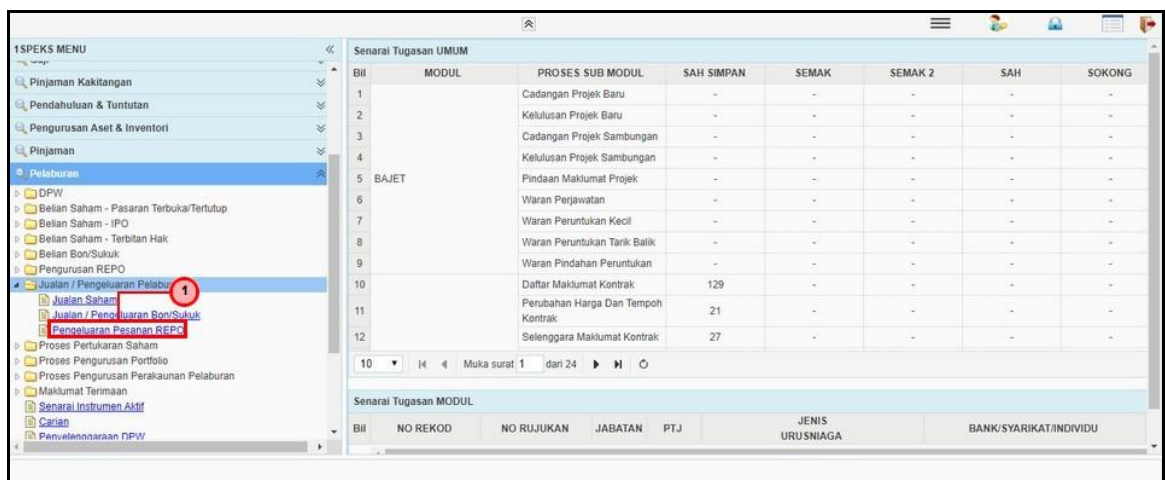
5. Skrin Utama iSPEKS dipaparkan



Bil	MODUL	PROSES SUB MODUL	SAH SIMPAN	SEMAK	SEMAK 2	SAH	SOKONG
1		Cadangan Projek Baru	-	-	-	-	-
2		Kelulusan Projek Baru	-	-	-	-	-
3		Cadangan Projek Sambungan	-	-	-	-	-
4		Kelulusan Projek Sambungan	-	-	-	-	-
5	BAJET	Pindaan Maklumat Projek	-	-	-	-	-
6		Waran Perjawatan	-	-	-	-	-
7		Waran Peruntukan Kecil	-	-	-	-	-
8		Waran Peruntukan Tarik Balik	-	-	-	-	-
9		Waran Pindahan Peruntukan	-	-	-	-	-
10		Daftar Maklumat Kontrak	129	-	-	-	-
11		Perubahan Harga Dan Tempoh Kontrak	21	-	-	-	-
12		Selenggara Maklumat Kontrak	27	-	-	-	-

Langkah	Tindakan	Catatan
1	Klik menu Jualan/Pengeluaran Pelaburan	

6. Skrin Utama iSPEKS dipaparkan



Bil	MODUL	PROSES SUB MODUL	SAH SIMPAN	SEMAK	SEMAK 2	SAH	SOKONG
1		Cadangan Projek Baru	-	-	-	-	-
2		Kelulusan Projek Baru	-	-	-	-	-
3		Cadangan Projek Sambungan	-	-	-	-	-
4		Kelulusan Projek Sambungan	-	-	-	-	-
5	BAJET	Pindaan Maklumat Projek	-	-	-	-	-
6		Waran Perjawatan	-	-	-	-	-
7		Waran Peruntukan Kecil	-	-	-	-	-
8		Waran Peruntukan Tarik Balik	-	-	-	-	-
9		Waran Pindahan Peruntukan	-	-	-	-	-
10		Daftar Maklumat Kontrak	129	-	-	-	-
11		Perubahan Harga Dan Tempoh Kontrak	21	-	-	-	-
12		Selenggara Maklumat Kontrak	27	-	-	-	-

Langkah	Tindakan	Catatan
1	Klik menu Pengeluaran Pesanan REPO	

7. Skrin Utama iSPEKS dipaparkan

The screenshot shows the 'Senarai Tugas Skrin' window. It contains a table with columns: Bil, NO REKOD, NO RUJUKAN, JABATAN, PTJ, JENIS URUS NIAGA, BANK/SYARIKAT/INDIVIDU, AMAUN (RM), STATUS, and NAMA PEGAWAI. The table lists 10 transactions. A red box with the number '1' points to the 'REKOD BARU' button in the top right corner.

Langkah	Tindakan	Catatan
1	Klik butang Rekod Baru	

8. Skrin Penyedia – Pengeluaran REPO dipaparkan

The screenshot shows the 'Maklumat Induk' window. It displays various fields for transaction details. A red box with the number '1' points to the 'No. Rujukan / No. Kontrak' dropdown menu, which is currently open, showing a list of transaction numbers. A yellow tooltip says 'This field is required'.

Langkah	Tindakan	Catatan
1	Skrin Pengeluaran Pesanan REPO dipaparkan. Pada medan No. Rujukan/Nota Kontrak, pilih dari senarai list down	

9. Skrin Penyedia – Pengeluaran REPO dipaparkan

Langkah	Tindakan	Catatan
1	Sistem auto papar maklumat pesanan REPO berdasarkan No. Rujukan/No. Kontrak yang dipilih	

10. Skrin Penyedia – Pengeluaran REPO dipaparkan

Langkah	Tindakan	Catatan
1	<ul style="list-style-type: none"> - Pada medan Cadangan Pelaburan, sistem default kepada Pengeluaran - Pada medan Status Pelaburan, sistem default kepada Matang 	

11. Skrin Penyedia – Pengeluaran REPO dipaparkan

No Kod Bank : PHBMYKL Nama Bank/Inst Pelaburan : IPOH GARDEN
 Nama Bank/Inst Pelaburan : PHBMYKL - AFFIN BANK Kadar Jangkaan Faedah (%) : 23.0
 Amaun Prinsipal (RM) : 120.00 Amaun Jangkaan Keuntungan (RM) : 2.26
 Tarikh Mula : 01/03/2020 Tarikh Matang : 30/03/2020 Jumlah Hari : 30
 Cadangan Pelaburan : ☒ PENGELUARAN
 Status Pelaburan : ☒ MATANG
 Cadangan Cara Pelaburan : ☒ PRINSIPAL SAHAJA ☐ PRINSIPAL DAN FAEDAH
 Amaun Terimaan Faedah Sebenar (RM) : Amaun Pengeluaran (RM) : 120.00
 Votdana : ☒ G ☐ E ☐ L

Bil	Perihal	Dipertanggung Jabatan PTJ	Vot/ Dana	Program/ Aktiviti	Projek	Setia	Sub Setia	CP	Kod Akaun	Amaun (RM)	Catatan
1	Pelaburan	004000	00400102	G007					A0131101	120.00	
3	Faedah Belum Terima	004000	00400102	G001					A0375406	0.00	

Langkah	Tindakan	Catatan
1	Pada medan Cadangan Cara Pelaburan, pilih samada Prinsipal Sahaja atau Prinsipal dan Faedah	

12. Skrin Penyedia – Pengeluaran REPO dipaparkan

Cadangan Pelaburan : ☒ PENGELUARAN
 Status Pelaburan : ☒ MATANG
 Cadangan Cara Pelaburan : ☒ PRINSIPAL SAHAJA ☐ PRINSIPAL DAN FAEDAH
 Amaun Terimaan Faedah Sebenar (RM) : Amaun Pengeluaran (RM) : 120.00
 Votdana : ☒ G ☐ E ☐ L

Bil	Perihal	Dipertanggung Jabatan PTJ	Vot/ Dana	Program/ Aktiviti	Projek	Setia	Sub Setia	CP	Kod Akaun	Amaun (RM)	Catatan
1	Pelaburan	004000	00400102	G007					A0131101	120.00	
3	Faedah Belum Terima	004000	00400102	G001					A0375406	0.00	

Langkah	Tindakan	Catatan
1	Jika memilih Prinsipal Sahaja, sistem akan auto papar amaun prinsipal pada medan Amaun Pengeluaran (RM)	
2	Sistem akan auto papar maklumat cajline yang digunakan untuk urusniaga ini	

13. Skrin Penyedia – Pengeluaran REPO dipaparkan

Cadangan Pelaburan : ☒ PENGELUARAN
 Status Pelaburan : ☒ MATANG
 Cadangan Cara Pelaburan : ☒ PRINSIPAL SAHAJA ☐ PRINSIPAL DAN FAEDAH
 Amaun Terimaan Faedah Sebenar (RM) :
 Votdara : ☒ G ☐ E ☐ L

Amaun Pengeluaran (RM) :

Bil	Perihal	Dipertanggung	Voti Dana	Program/ Aktiviti	Projek	Setia	Sub Setia	CP	Kod Akaun	Amaun (RM)	Catatan
1	Pelaburan	004000	00400102	G007					A0131101	120.00	
3	Faedah Belum Terima	004000	00400102	G001					A0375406	0.00	

Bil	Catatan	Kod Sebab	Perihal	Tarikh Kuiri	Dikuiri Oleh	Nama Pegawai Kuiri	Selesai

Simpan

Langkah	Tindakan	Catatan
1	Klik butang Simpan	

14. Skrin Penyedia – Pengeluaran REPO dipaparkan

Cadangan Pelaburan : ☒ PENGELUARAN
 Status Pelaburan : ☒ MATANG
 Cadangan Cara Pelaburan : ☒ PRINSIPAL SAHAJA ☐ PRINSIPAL DAN FAEDAH
 Amaun Terimaan Faedah Sebenar (RM) :
 Votdara : ☒ G ☐ E ☐ L

Amaun Pengeluaran (RM) :

Bil	Perihal	Dipertanggung	Voti Dana	Program/ Aktiviti	Projek	Setia	Sub Setia	CP	Kod Akaun	Amaun (RM)	Catatan
1	Pelaburan	004000	00400102	G007					A0131101	120.00	
3	Faedah Belum Terima	004000	00400102	G001					A0375406	0.00	

Bil	Catatan	Kod Sebab	Perihal	Tarikh Kuiri	Dikuiri Oleh	Nama Pegawai Kuiri	Selesai

Simpan

Langkah	Tindakan	Catatan
1	Mesej pengesahan dipaparkan. Klik butang Ya	

15. Skrin Penyedia – Pengeluaran REPO dipaparkan

Cadangan Pelaburan : ☒ PENGELUARAN
 Status Pelaburan : ☒ MATANG
 Cadangan Cara Pelaburan : ☒ PRINSIPAL SAHAJA ☐ PRINSIPAL DAN FAEDAH
 Amaun Terimaan Faedah Sebenar (RM) :
 Amaun Pengeluaran (RM) : 120.00
 Vot Dana : ☒ G ☐ E ☐ L

Maklumat Terperinci

Bil	Perihal	Dipertanggung	Sub Setia	CP	Kod Akaun	Amaun (RM)	Catatan
		Jabatan	PTJ				
1	Pelaburan	004000	00400102		A0131101	120.00	
3	Faedah Belum Terima	004000	00400102		A0375406	0.00	

Maklumat Kuiri Semasa

Bil	Catatan	Kod Sebab	Perihal	Tarikh Kuiri	Dikuiri Oleh	Nama Pegawai Kuiri	Selesai
-----	---------	-----------	---------	--------------	--------------	--------------------	---------

Maklumat Kuiri Terdahulu

Bil	Catatan	Kod Sebab	Perihal	Tarikh Kuiri	Tarikh Selesai	Dikuiri Oleh	Nama Pegawai Kuiri	Selesai
-----	---------	-----------	---------	--------------	----------------	--------------	--------------------	---------

Senarai Semak Butang Simpan Sah Simpan Cetak Kosongkan

Langkah	Tindakan	Catatan
1	Rekod berjaya disimpan. Klik butang Ok	

16. Skrin Penyedia – Pengeluaran REPO dipaparkan

Cadangan Cara Pelaburan : ☒ PRINSIPAL SAHAJA ☐ PRINSIPAL DAN FAEDAH
 Amaun Terimaan Faedah Sebenar (RM) :
 Amaun Pengeluaran (RM) : 120.00
 Vot Dana : ☒ G ☐ E ☐ L

Maklumat Terperinci

Bil	Perihal	Dipertanggung	Vot/ Dana	Program/ Aktiviti	Projek	Setia	Sub Setia	CP	Kod Akaun	Amaun (RM)	Catatan
		Jabatan	PTJ								
1	Pelaburan	004000	00400102	G007					A0131101	120.00	
2	Akaun Belum Terima	004000	00400102	G007					A0483101	120.00	
3	Faedah Belum Terima	004000	00400102	G001					A0375406	0.00	
4	Hasil Faedah	004000	00400102	G001					H0275406	0.00	

Maklumat Kuiri Semasa

Bil	Catatan	Kod Sebab	Perihal	Tarikh Kuiri	Dikuiri Oleh	Nama Pegawai Kuiri	Selesai
-----	---------	-----------	---------	--------------	--------------	--------------------	---------

Maklumat Kuiri Terdahulu

Bil	Catatan	Kod Sebab	Perihal	Tarikh Kuiri	Tarikh Selesai	Dikuiri Oleh	Nama Pegawai Kuiri	Selesai
-----	---------	-----------	---------	--------------	----------------	--------------	--------------------	---------

Senarai Semak Butang Simpan Sah Simpan Cetak Kosongkan

Langkah	Tindakan	Catatan
1	Klik butang Senarai Semak	

17. Skrin Penyedia – Pengeluaran REPO dipaparkan

Bil	Perihal	Jabatan	PTJ
1	Pelaburan	004000	00400
2	Akaun Belum Terima	004000	00400
3	Faedah Belum Terima	004000	00400
4	Hasil Faedah	004000	00400

Langkah	Tindakan	Catatan
1	Skrin Senarai Semak dipaparkan. Pilih dan tandakan pada perkara yang berkaitan	

18. Skrin Penyedia – Pengeluaran REPO dipaparkan

Bil	Perihal	Jabatan	PTJ
1	Pelaburan	004000	00400
2	Akaun Belum Terima	004000	00400
3	Faedah Belum Terima	004000	00400
4	Hasil Faedah	004000	00400

Langkah	Tindakan	Catatan
1	Klik butang Simpan	


19. Skrin Penyedia – Pengeluaran REPO dipaparkan

The screenshot shows the 'Senarai Semak' (Checklist) window in the iSPEKS system. The window is divided into several sections. On the left, there is a table with columns 'Bil', 'Perihal', 'Jabatan', and 'PTJ'. The table contains four rows of data. In the center, there is a list of items to be checked, with checkboxes next to each item. A red circle with the number '1' highlights the 'Ok' button in the 'Senarai Semak' dialog box. On the right, there is a table with columns 'Sub', 'CP', 'Kod Akaun', 'Amaun (RM)', and 'Catatan'. The table contains four rows of data. Below the table, there are fields for 'Dikuriri Oleh' and 'Nama Pegawai Kuiri', and a 'Selesai' button. At the bottom, there are buttons for 'Senarai Semak', 'Batal', 'Simpan', 'Sah Simpan', and 'Kosongkan'.

Langkah	Tindakan	Catatan
1	Rekod berjaya disimpan. Klik butang Ok	

20. Skrin Penyedia – Pengeluaran REPO dipaparkan

The screenshot shows the 'Senarai Semak' (Checklist) window in the iSPEKS system. The window is divided into several sections. On the left, there is a table with columns 'Bil', 'Perihal', 'Jabatan', and 'PTJ'. The table contains four rows of data. In the center, there is a list of items to be checked, with checkboxes next to each item. A red circle with the number '1' highlights the 'X' button in the top right corner of the 'Senarai Semak' dialog box. On the right, there is a table with columns 'Sub', 'CP', 'Kod Akaun', 'Amaun (RM)', and 'Catatan'. The table contains four rows of data. Below the table, there are fields for 'Dikuriri Oleh' and 'Nama Pegawai Kuiri', and a 'Selesai' button. At the bottom, there are buttons for 'Senarai Semak', 'Batal', 'Simpan', 'Sah Simpan', and 'Kosongkan'.

Langkah	Tindakan	Catatan
1	Klik ikon  untuk tutup skrin Senarai Semak	

21. Skrin Penyedia – Pengeluaran REPO dipaparkan

Bil	Perihal	Dipertanggung	Vot/ Dana	Program/ Aktiviti	Projek	Setia	Sub Setia	CP	Kod Akaun	Amaun (RM)	Catatan
1	Pelaburan	004000	00400102	G007					A0131101	120.00	
2	Akaun Belum Terima	004000	00400102	G007					A0483101	120.00	
3	Faedah Belum Terima	004000	00400102	G001					A0375406	0.00	
4	Hasil Faedah	004000	00400102	G001					H0275406	0.00	

Langkah	Tindakan	Catatan
1	Klik butang Sah Simpan	

22. Skrin Penyedia – Pengeluaran REPO dipaparkan

Bil	Perihal	Dipertanggung	Vot/ Dana	Program/ Aktiviti	Projek	Setia	Sub Setia	CP	Kod Akaun	Amaun (RM)	Catatan
1	Pelaburan	004000	00400102	G007					A0131101	120.00	
2	Akaun Belum Terima	004000	00400102	G007					A0483101	120.00	
3	Faedah Belum Terima	004000	00400102	G001					A0375406	0.00	
4	Hasil Faedah	004000	00400102	G001					H0275406	0.00	


Langkah	Tindakan	Catatan
1	Mesej pengesahan dipaparkan. Klik butang Ya	

23. Skrin Penyedia – Pengeluaran REPO dipaparkan

Langkah	Tindakan	Catatan
1	Rekod berjaya disah simpan. Klik butang Ok	

24. Skrin Penyedia – Pengeluaran REPO dipaparkan

Bil	NO REKOD	NO RUJUKAN	JABATAN	PTJ	JENIS URUSNIAGA	BANK/SYARIKAT/INDIVIDU	AMAUN (RM)	STATUS	NAM
1	19DBRP100200048	BR Amaun Prinsipal	004000	00400102	RP1002 - Pengeluaran REPO (Prinsipal)	MALAYAN BANKING BERHAD	300.00	SIMPAN	SAIDATUL N
2	19DBRP100200049		004000	00400102	RP1002 - Pengeluaran REPO (Prinsipal)	MALAYAN BANKING BERHAD	2.00	SIMPAN	SAIDATUL N
3	19DBRP100200050	voldana E	004000	00400102	RP1002 - Pengeluaran REPO (Prinsipal)	BANK MUAMALAT MALAYSIA BERHAD	1,700.00	SIMPAN	SAIDATUL N
4	19DBRP100200051	ruj	004000	00400102	RP1002 - Pengeluaran REPO (Prinsipal)	OSSB9999	2,300.00	SIMPAN	SAIDATUL N
5	19DBRP100400041		004000	00400102	RP1004 - Pengeluaran REPO (Prinsipal + Faedah)	MALAYAN BANKING BERHAD	1.00	SIMPAN	SAIDATUL N
6	19DBRP100400042	voldana L	004000	00400102	RP1004 - Pengeluaran REPO (Prinsipal + Faedah)	AMISLAMIC BANK	1,000.00	SIMPAN	SAIDATUL N
7	19DBRP100400043	ruj	004000	00400102	RP1004 - Pengeluaran REPO (Prinsipal + Faedah)	OSSB9999	2,000.00	SIMPAN	SAIDATUL N
8	19DBRP100200046	wani	004000	00400102	RP1002 - Pengeluaran REPO (Prinsipal)	LEMBAGA URUSAN TABUNG HAJI	3,000.00	SIMPAN	SAIDATUL N
9	19DBRP100200042		004000	00400102	RP1002 - Pengeluaran REPO (Prinsipal)	MALAYAN BANKING BERHAD	999.00	SIMPAN	SAIDATUL N
10	19DBRP100200037		004000	00400102	RP1002 - Pengeluaran REPO (Prinsipal)	MALAYAN BANKING BERHAD	4,000.00	SIMPAN	SAIDATUL N

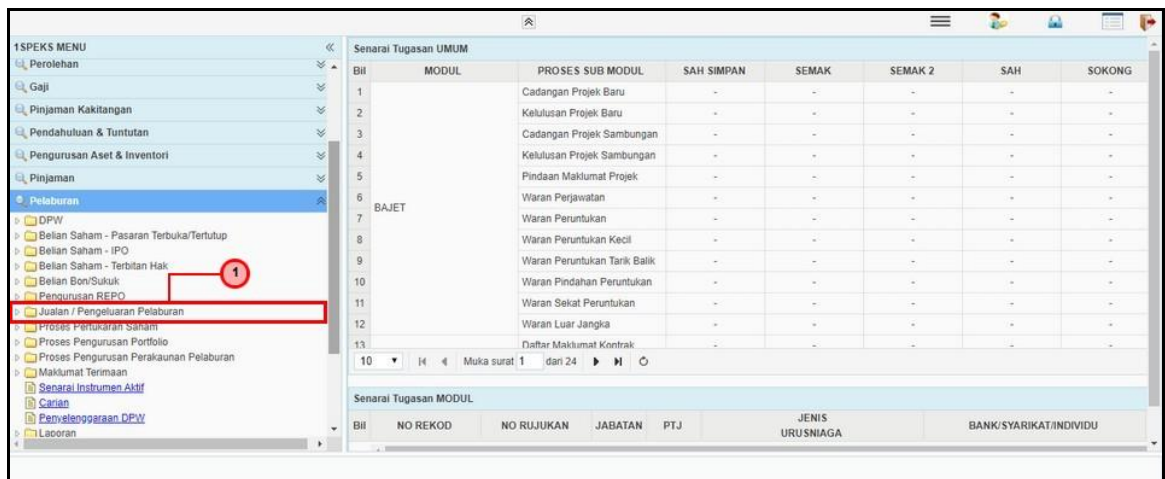
Langkah	Tindakan	Catatan
1	Klik ikon  untuk log keluar dari aplikasi iSPEKS	

3. Skrin Utama iSPEKS dipaparkan



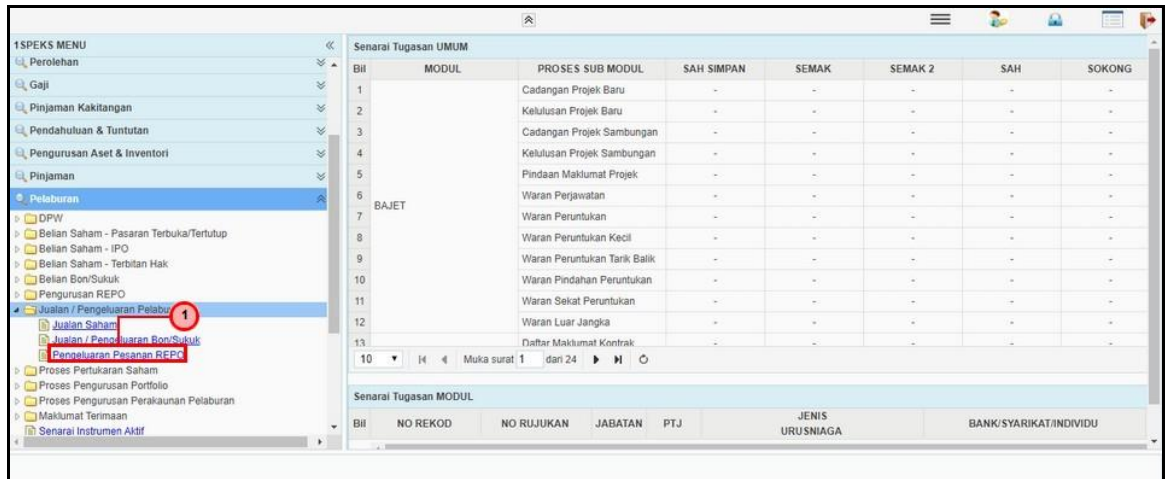
Langkah	Tindakan	Catatan
1	Klik menu Pelaburan	

4. Skrin Utama iSPEKS dipaparkan



Langkah	Tindakan	Catatan
1	Klik menu Jualan/Pengeluaran Pelaburan	

5. Skrin Utama iSPEKS dipaparkan



Langkah	Tindakan	Catatan
1	Klik menu Pengeluaran Pesanan REPO	

6. Skrin Utama iSPEKS dipaparkan

Langkah	Tindakan	Catatan
1	Senarai Tugas Skrin dipaparkan. Dwiklik pada rekod yang berkenaan	

7. Skrin Penyemak – Pengeluaran REPO dipaparkan

Tarikh Mula : NAN/NAN/NAN Tarikh Matang : NAN/NAN/NAN Jumlah Hari :

Cadangan Pelaburan : ☒ PENGELUARAN

Status Pelaburan : ☒ MATANG

Cadangan Cara Pelaburan : ☒ PRINSIPAL SAHAJA ☐ PRINSIPAL DAN FAEDAH

Amaun Terimaan Faedah Sebenar (RM) : Amaun Pengeluaran (RM) :

Votdana : ☒ G ☐ E ☐ L

Maklumat Terperinci

Bil	Perihal	Dipertanggung	Vot/ Dana	Program/ Aktiviti	Projek	Setia	Sub Setia	CP	Kod Akaun	Amaun (RM)	Catatan
1	Pelaburan	004000	00400102	G007					A0131101	120.00	
2	Akaun Belum Terima	004000	00400102	G007					A0483101	120.00	
3	Faedah Belum Terima	004000	00400102	G001					A0375406	0.00	
4	Hasil Faedah	004000	00400102	G001					H0275406	0.00	

Maklumat Kuiri Terdahulu

Bil	Catatan	Kod Sebab	Perihal	Tarikh Kuiri	Tarikh Selesai	Dikuiri Oleh	Nama Pegawai Kuiri	Selesai

[Senarai Semak](#) [Semak](#) [Kuiri](#)

Langkah	Tindakan	Catatan
1	Semak semua maklumat yang dipaparkan pada panel Maklumat Induk, Pengeluaran Pesanan REPO dan Maklumat Terperinci	

8. Skrin Penyemak – Pengeluaran REPO dipaparkan

Tarikh Mula : NAN/NAN/NAN Tarikh Matang : NAN/NAN/NAN Jumlah Hari :

Cadangan Pelaburan : ☒ PENGELUARAN

Status Pelaburan : ☒ MATANG

Cadangan Cara Pelaburan : ☒ PRINSIPAL SAHAJA ☐ PRINSIPAL DAN FAEDAH

Amaun Terimaan Faedah Sebenar (RM) : Amaun Pengeluaran (RM) :

Votdana : ☒ G ☐ E ☐ L

Maklumat Terperinci

Bil	Perihal	Dipertanggung	Vot/ Dana	Program/ Aktiviti	Projek	Setia	Sub Setia	CP	Kod Akaun	Amaun (RM)	Catatan
1	Pelaburan	004000	00400102	G007					A0131101	120.00	
2	Akaun Belum Terima	004000	00400102	G007					A0483101	120.00	
3	Faedah Belum Terima	004000	00400102	G001					A0375406	0.00	
4	Hasil Faedah	004000	00400102	G001					H0275406	0.00	

Maklumat Kuiri Terdahulu

Bil	Catatan	Kod Sebab	Perihal	Tarikh Kuiri	Tarikh Selesai	Dikuiri Oleh	Nama Pegawai Kuiri	Selesai

[Senarai Semak](#) [Semak](#) [Kuiri](#)

Langkah	Tindakan	Catatan
1	Klik butang Semak	

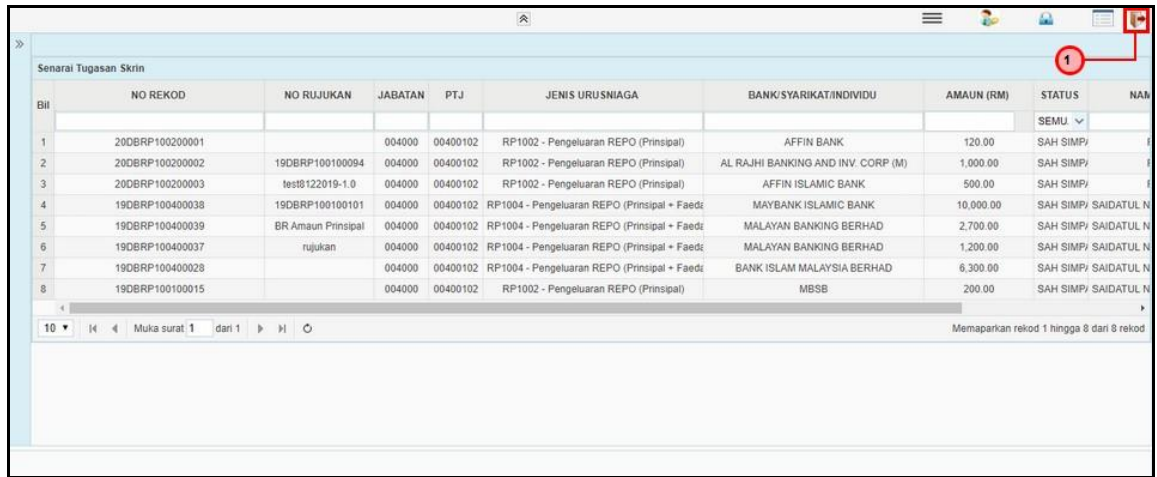
9. Skrin Penyemak – Pengeluaran REPO dipaparkan

Langkah	Tindakan	Catatan
1	Mesej pengesahan dipaparkan. Klik butang Ya	


10. Skrin Penyemak – Pengeluaran REPO dipaparkan

Langkah	Tindakan	Catatan
1	Rekod berjaya disemak. Klik butang Ok	

11. Skrin Penyemak – Pengeluaran REPO dipaparkan



Bil	NO REKOD	NO RUJUKAN	JABATAN	PT.J	JENIS URUSNIAGA	BANK/SYARIKAT/INDIVIDU	AMAUN (RM)	STATUS	NAM
1	20DBRP100200001		004000	00400102	RP1002 - Pengeluaran REPO (Prinsipal)	AFFIN BANK	120.00	SAH SIMP/	
2	20DBRP100200002	19DBRP100100094	004000	00400102	RP1002 - Pengeluaran REPO (Prinsipal)	AL RAJHI BANKING AND INV. CORP (M)	1,000.00	SAH SIMP/	
3	20DBRP100200003	test8122019-1.0	004000	00400102	RP1002 - Pengeluaran REPO (Prinsipal)	AFFIN ISLAMIC BANK	500.00	SAH SIMP/	
4	19DBRP1004000038	19DBRP100100101	004000	00400102	RP1004 - Pengeluaran REPO (Prinsipal + Faeds	MAYBANK ISLAMIC BANK	10,000.00	SAH SIMP/ SAIDATUL N	
5	19DBRP1004000039	BR Amaun Prinsipal	004000	00400102	RP1004 - Pengeluaran REPO (Prinsipal + Faeds	MALAYAN BANKING BERHAD	2,700.00	SAH SIMP/ SAIDATUL N	
6	19DBRP1004000037	rujukan	004000	00400102	RP1004 - Pengeluaran REPO (Prinsipal + Faeds	MALAYAN BANKING BERHAD	1,200.00	SAH SIMP/ SAIDATUL N	
7	19DBRP1004000028		004000	00400102	RP1004 - Pengeluaran REPO (Prinsipal + Faeds	BANK ISLAM MALAYSIA BERHAD	6,300.00	SAH SIMP/ SAIDATUL N	
8	19DBRP100100015		004000	00400102	RP1002 - Pengeluaran REPO (Prinsipal)	MBSB	200.00	SAH SIMP/ SAIDATUL N	

Langkah	Tindakan	Catatan
1	Klik ikon  untuk log keluar dari aplikasi iSPEKS	

2.1.3 Skrin BN Pelulus

1. Skrin Log Masuk Aplikasi iSPEKS dipaparkan

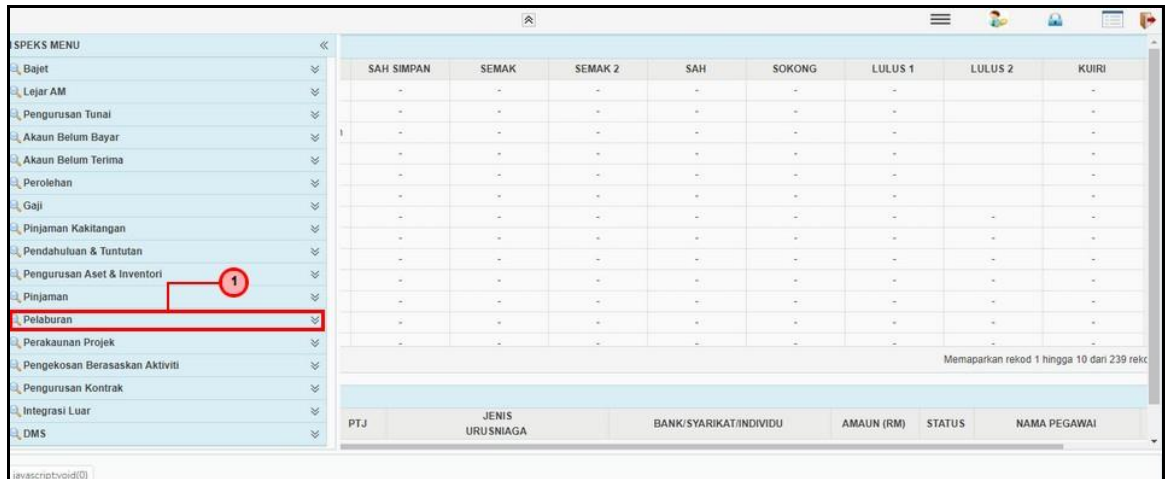


Langkah	Tindakan	Catatan
1	Kunci masuk maklumat pada medan No. Kad Pengenalan	
2	Kunci masuk maklumat pada medan Kata Laluan	
3	Klik butang Log Masuk	

2. Skrin Utama iSPEKS dipaparkan

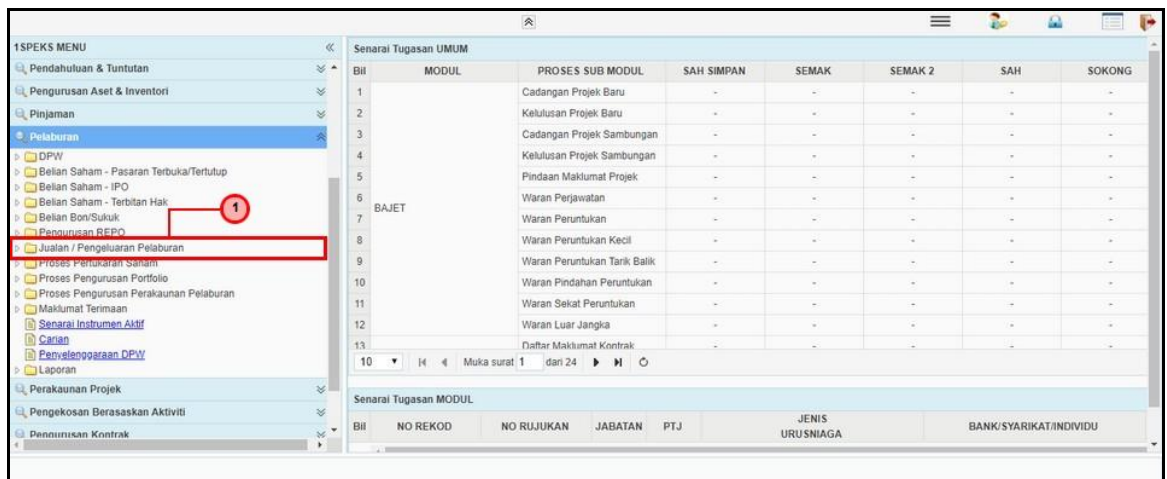


3. Skrin Utama iSPEKS dipaparkan



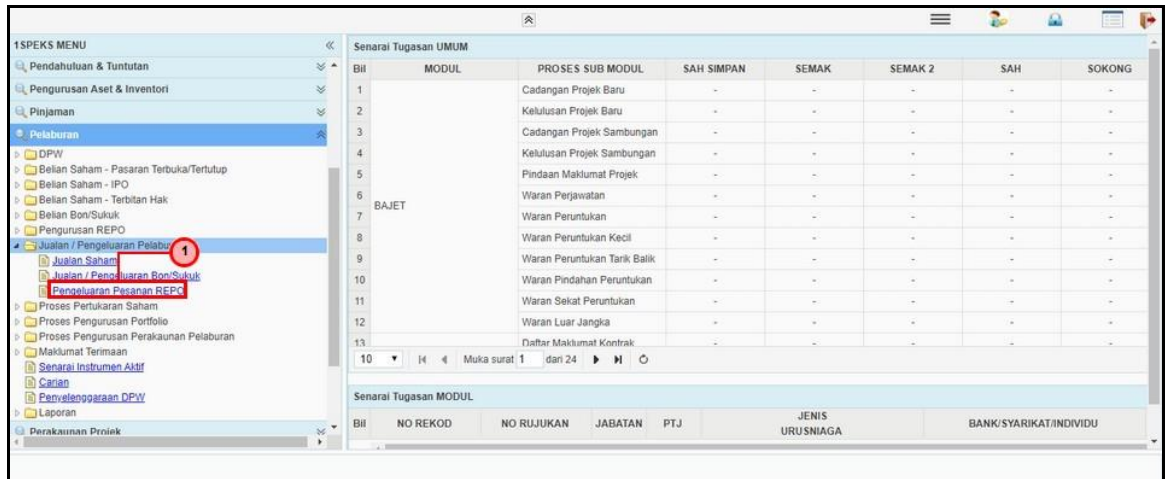
Langkah	Tindakan	Catatan
1	Klik menu Pelaburan	

4. Skrin Utama iSPEKS dipaparkan



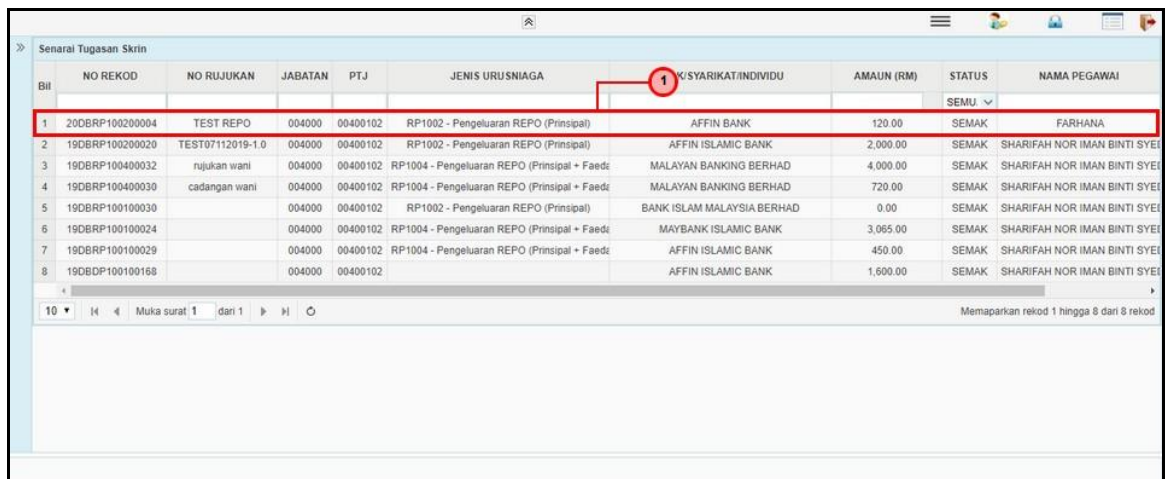
Langkah	Tindakan	Catatan
1	Klik menu Jualan/Pengeluaran Pelaburan	

5. Skrin Utama iSPEKS dipaparkan



Langkah	Tindakan	Catatan
1	Klik menu Pengeluaran Pesanan REPO	

6. Skrin Utama iSPEKS dipaparkan



Langkah	Tindakan	Catatan
1	Senarai Tugas Skrin dipaparkan. Dwiklik pada rekod yang berkenaan	

7. Skrin Pelulus – Pengeluaran REPO dipaparkan

Langkah	Tindakan	Catatan
1	Semak semua maklumat yang dipaparkan pada panel Maklumat Induk, Pengeluaran Pesanan REPO dan Maklumat Terperinci	

8. Skrin Pelulus – Pengeluaran REPO dipaparkan

Langkah	Tindakan	Catatan
1	Klik butang Perakaunan	

9. Skrin Pelulus – Pengeluaran REPO dipaparkan

Langkah	Tindakan	Catatan
1	Skrin Perakaunan dipaparkan. Semak semua maklumat yang dipaparkan	

10. Skrin Pelulus – Pengeluaran REPO dipaparkan

Langkah	Tindakan	Catatan
1	Klik butang Lulus	

11. Skrin Pelulus – Pengeluaran REPO dipaparkan

Bil	Perihal	Dipertanggung	PTJ	Sub Setia	CP	Kod Akaun	Amaun (RM)	Catatan
1	Pelaburan	004000	00400102			A0131101	120.00	
2	Akaun Belum Terima	004000	00400102			A0483101	120.00	
3	Faedah Belum Terima	004000	00400102	G001		A0375406	0.00	
4	Hasil Faedah	004000	00400102	G001		H0275406	0.00	

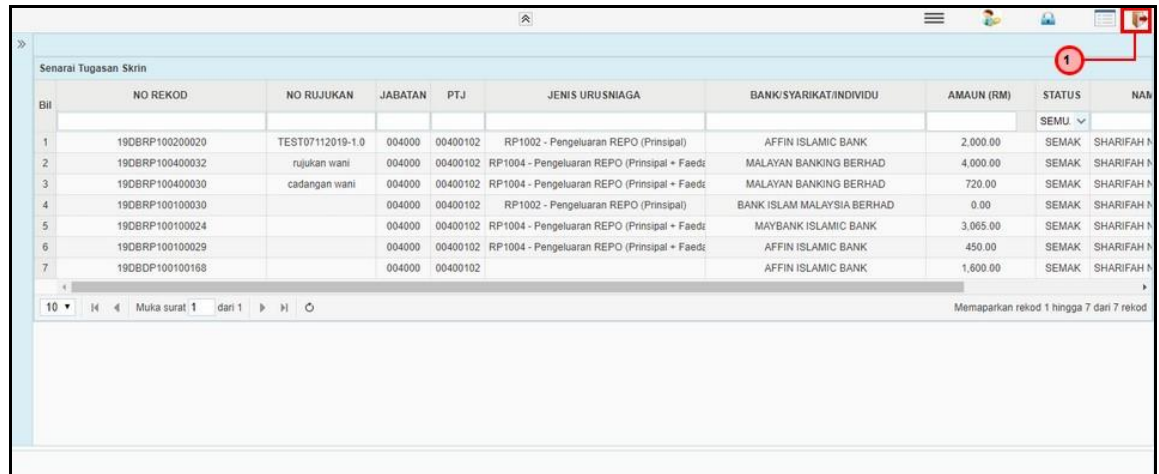
Langkah	Tindakan	Catatan
1	Mesej pengesahan dipaparkan. Klik butang Ya	

12. Skrin Pelulus – Pengeluaran REPO dipaparkan

Bil	Perihal	Dipertanggung	Voti	Program/ Aktiviti	Projek	Setia	Sub Setia	CP	Kod Akaun	Amaun (RM)	Catatan
1	Pelaburan	004000	00400102						A0131101	120.00	
2	Akaun Belum Terima	004000	00400102						A0483101	120.00	
3	Faedah Belum Terima	004000	00400102	G001					A0375406	0.00	
4	Hasil Faedah	004000	00400102	G001					H0275406	0.00	

Langkah	Tindakan	Catatan
1	Rekod berjaya diluluskan. Klik butang Ok	


13. Skrin Pelulus – Pengeluaran REPO dipaparkan



Bil	NO REKOD	NO RUJUKAN	JABATAN	PT.J	JENIS URUS NIAGA	BANK/SYARIKAT/INDIVIDU	AMAUN (RM)	STATUS	NAM
1	19DBRP100200020	TEST07112019-1.0	004000	00400102	RP1002 - Pengeluaran REPO (Prinsipal)	AFFIN ISLAMIC BANK	2,000.00	SEMAK	SHARIFAH N
2	19DBRP100400032	rujukan wani	004000	00400102	RP1004 - Pengeluaran REPO (Prinsipal + Faeds	MALAYAN BANKING BERHAD	4,000.00	SEMAK	SHARIFAH N
3	19DBRP100400030	cadangan wani	004000	00400102	RP1004 - Pengeluaran REPO (Prinsipal + Faeds	MALAYAN BANKING BERHAD	720.00	SEMAK	SHARIFAH N
4	19DBRP100100030		004000	00400102	RP1002 - Pengeluaran REPO (Prinsipal)	BANK ISLAM MALAYSIA BERHAD	0.00	SEMAK	SHARIFAH N
5	19DBRP100100024		004000	00400102	RP1004 - Pengeluaran REPO (Prinsipal + Faeds	MAYBANK ISLAMIC BANK	3,065.00	SEMAK	SHARIFAH N
6	19DBRP100100029		004000	00400102	RP1004 - Pengeluaran REPO (Prinsipal + Faeds	AFFIN ISLAMIC BANK	450.00	SEMAK	SHARIFAH N
7	19DBDP100100168		004000	00400102		AFFIN ISLAMIC BANK	1,600.00	SEMAK	SHARIFAH N

10 Muka surat 1 dari 1

Memaparkan rekod 1 hingga 7 dari 7 rekod

Langkah	Tindakan	Catatan
1	Klik ikon  untuk log keluar dari aplikasi iSPEKS	