



**SISTEM PERAKAUNAN AKRUAN
KERAJAAN NEGERI
(iSPEKS)**

USER MANUAL

**Jualan/Pengeluaran Pelaburan –
Jualan Bon/Sukuk
(Modul Pelaburan)**

Untuk

**JABATAN AKAUNTAN NEGARA
MALAYSIA**



TERHAD

Ringkasan Penyerahan	
Penerangan	Objektif dokumen penyediaan Manual Pengguna ini adalah untuk membantu pengguna sistem memahami aliran proses dan merupakan bahan rujukan atau panduan penggunaan sistem iSPEKS ini. Dokumentasi ini juga menerangkan dengan terperinci bagaimana sistem ini berfungsi dan memberi gambaran kepada pengguna bagaimana untuk menggunakan sistem tersebut.
Aliran Kerja atau Aliran Tugas	Sila rujuk lampiran yang disediakan
Kriteria Penerimaan	Tidak berkenaan.
Keputusan Ujian (Jika berkaitan)	Tidak berkenaan.
Komen	Tidak berkenaan.

Pentadbiran dan Pengurusan Dokumen

Semakan Dokumen

No	Versi	Tarikh	Dikemaskini Oleh	Catatan
1	1.0	27/02/2020	Theta Technologies Sdn Bhd	Versi 1.0

ISI KANDUNGAN

1.0 GLOSARI.....	4
2.0 JUALAN/ PENGELUARAN PELABURAN	5
2.1 JUALAN BON/SUKUK	5
2.1.1 Skrin BN Penyedia	5
2.1.2 Skrin BN Penyemak.....	19
2.1.3 Skrin BN Pelulus.....	25

1.0 GLOSARI

Terma	Keterangan Proses
TTSB	Theta Technologies Sdn Bhd
iSPEKS	Sistem Perakaunan Akruan Kerajaan Negeri
JANM	Jabatan Akauntan Negara Malaysia
INV	Modul Pelaburan

2.0 JUALAN/ PENGELUARAN PELABURAN

Proses Jualan/ Pengeluaran Pelaburan adalah proses mengunci masuk maklumat cadangan jualan sehinggalah mendapat kelulusan cadangan penjualan pelaburan.

2.1 Jualan Bon/Sukuk

Skrin ini digunakan oleh pegawai di peringkat BN / PKN yang mempunyai akses untuk melakukan kemasukan Cadangan Jualan.


Pegawai Penyedia perlu memasukkan ID pelaburan terlebih dahulu sebelum sistem memaparkan maklumat berkaitan.


Pegawai Penyedia kemudian perlu memasukkan maklumat ke dalam medan-medan yang dikehendaki. Maklumat yang selesai diisi boleh cetak mengikut keperluan.

Maklumat akan di cetak dan di bawa ke Jawatankuasa pelaburan untuk perbincangan dan maklumat keputusan di rekodkan pada skrin ini. Sekiranya keputusan di tolak, pegawai penyedia akan mengemas kini status kepada BATAL. Mereka perlu memasukkan no rujukan serta sebab penolakan sebelum sistem boleh meneruskan pembatalan cadangan.

2.1.1 Skrin BN Penyedia


1. Skrin Log Masuk Aplikasi iSPEKS dipaparkan



Langkah	Tindakan	Catatan
1	Kunci masuk maklumat pada medan No. Kad Pengenalan	
2	Kunci masuk maklumat pada medan Kata Laluan	
3	Klik butang 	

2. Skrin Utama iSPEKS dipaparkan

3. Skrin Utama iSPEKS dipaparkan

Langkah	Tindakan	Catatan
1	Klik ikon  untuk paparan menu sisi	

4. Skrin Utama iSPEKS dipaparkan

1SPEKS MENU	SAH SIMPAN	SEMAK	SEMAK 2	SAH	SOKONG	LULUS 1	LULUS 2	KUIRI
Bajet	-	-	-	-	-	-	-	-
Lejar AM	-	-	-	-	-	-	-	-
Pengurusan Tunai	-	-	-	-	-	-	-	-
Akaun Belum Bayar	-	-	-	-	-	-	-	-
Akaun Belum Terima	-	-	-	-	-	-	-	-
Perolehan	134	-	-	-	-	-	-	-
Gaji	21	-	-	-	-	-	-	1
Pinjaman Kakitangan	32	-	-	-	-	-	-	0
Pendahuluan & Tuntutan	6	-	-	-	-	-	-	0
Pengurusan Aset & Inventori	0	-	-	-	-	-	-	-
Pinjaman	2	-	-	-	-	-	-	-
Pelaburan	1	-	-	-	-	-	-	0
Perakaunan Projek	-	-	-	-	-	-	-	-
Pengekasan Berasaskan Aktiviti	-	-	-	-	-	-	-	-
Pengurusan Kontrak	-	-	-	-	-	-	-	-
Integrasi Luar	-	-	-	-	-	-	-	-
DMS	-	-	-	-	-	-	-	-

Memaparkan rekod 1 hingga 10 dari 127 rekod

PTJ	JENIS URUSNIAGA	BANK/SYARIKAT/INDIVIDU	AMAUN (RM)	STATUS	NAMA PEGAWAI	TA

Memaparkan rekod 1 hingga 10 dari 10 rekod

Langkah	Tindakan	Catatan
1	Klik menu Pelaburan	

5. Skrin Utama iSPEKS dipaparkan

1SPEKS MENU	Senarai Tugas UMUM
Bajet	Bil MODUL PROSES SUB MODUL SAH SIMPAN SEMAK SEMAK 2 SAH SOKONG
Lejar AM	1 BAJET Cadangan Projek Baru - - - - -
Pengurusan Tunai	2 Kelulusan Projek Baru - - - - -
Akaun Belum Bayar	3 Cadangan Projek Sambungan - - - - -
Akaun Belum Terima	4 Kelulusan Projek Sambungan - - - - -
Perolehan	5 Daftar Maklumat Kontrak 134 - - - - -
Gaji	6 Perubahan Harga Dan Tempoh Kontrak 21 - - - - -
Pinjaman Kakitangan	7 Selenggara Maklumat Kontrak 32 - - - - -
Pendahuluan & Tuntutan	8 Selenggara Maklumat Sub Kontraktor 6 - - - - -
Pengurusan Aset & Inventori	9 Jana Bayaran Berjadual 0 - - - - -
Pinjaman	10 Pindaan Bayaran Berjadual 2 - - - - -
Pelaburan	11 Pengurusan Kontrak (COM) Daftar Tanggungan Kontrak 1 - - - - -
DPW	12 Pesanan Tempatan - - - - -
Belian Saham - Pasaran Terbuka/Tertutup	
Belian Saham - IPO	
Belian Saham - Terbitan Hak	
Belian Bon/Sukuk	
Belian REPO	
Jualan / Pengeluaran Pelaburan	
Proses Pertukaran Saham	
Proses Pengurusan Portfolio	
Proses Pengurusan Perakaunan Pelaburan	
Maklumat Terimaan	

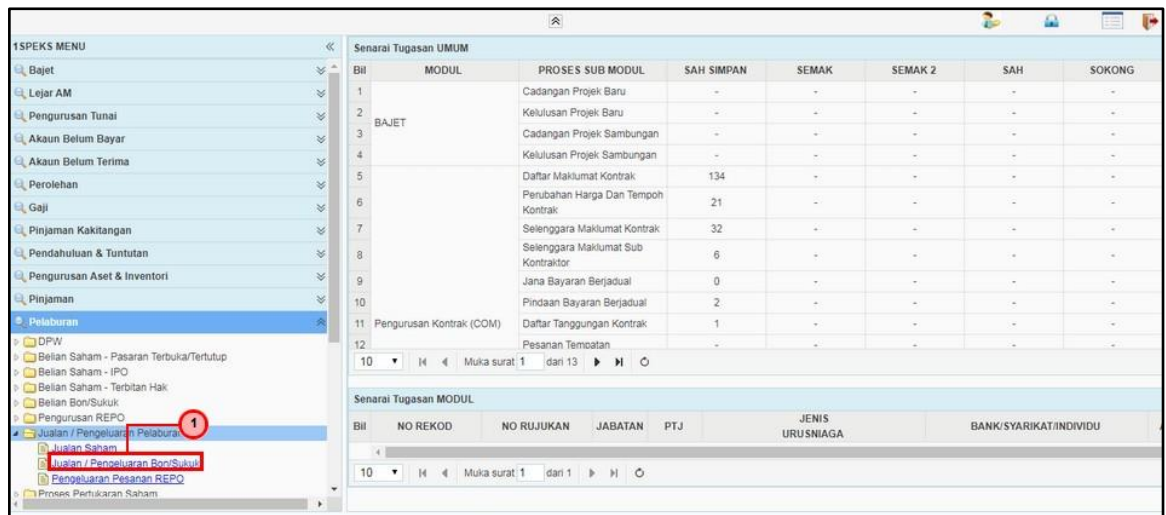
Senarai Tugas MODUL

Bil	NO REKOD	NO RUJUKAN	JABATAN	PTJ	JENIS URUSNIAGA	BANK/SYARIKAT/INDIVIDU
10						

Muka surat 1 dari 13

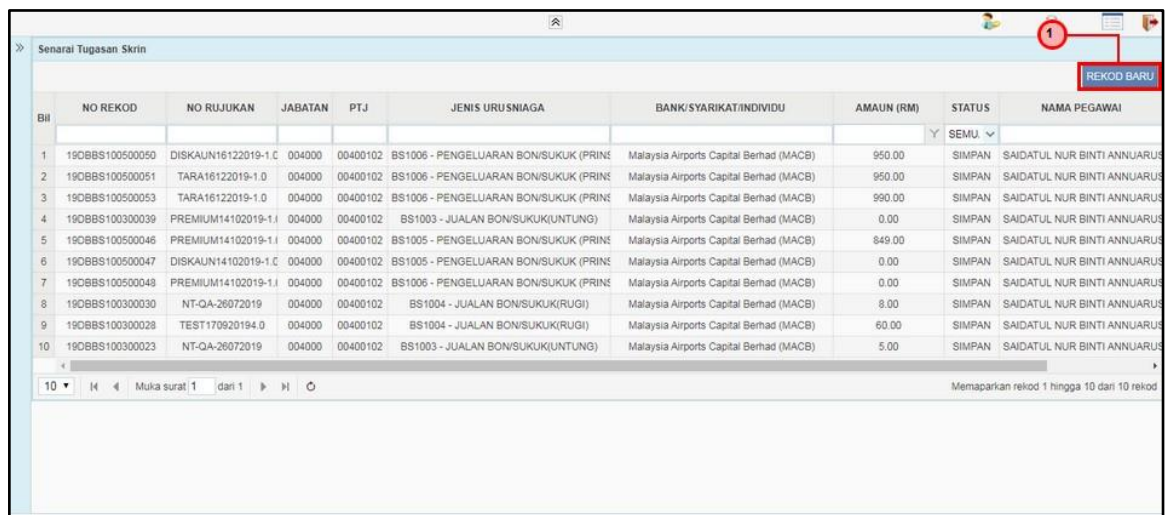
Langkah	Tindakan	Catatan
1	Klik menu Jualan/Pengeluaran Pelaburan	

6. Skrin Utama iSPEKS dipaparkan



Langkah	Tindakan	Catatan
1	Klik menu Jualan/Pengeluaran Bon/Sukuk	

7. Skrin Utama iSPEKS dipaparkan



Langkah	Tindakan	Catatan
1	Klik butang Rekod Baru	

8. Skrin Penyedia – Jualan Bon/Sukuk dipaparkan

Langkah	Tindakan	Catatan
1	Semak semua maklumat yang dipaparkan pada panel Maklumat Induk	
2	Pada medan Jenis Transaksi, pilih JUALAN	

9. Skrin Penyedia – Jualan Bon/Sukuk dipaparkan

Langkah	Tindakan	Catatan
1	Pada medan No. Rujukan/No. Nota Kontrak, pilih dari senarai list down	

10. Skrin Penyedia – Jualan Bon/Sukuk dipaparkan

The screenshot shows the 'Jualan / Pengeluaran Pelaburan Bon / Sukuk' screen. A red box highlights the 'Jenis Transaksi' field, which is set to 'JUALAN'. Other fields include 'No. Rekod', 'No. Rujukan/Nota Kontrak', 'Nama Bon/Sukuk', 'Nilai Bon (RM)', 'No. Rekod Belian', 'Nama broker', 'No. Akaun Penerima', 'Kadar Faedah Keuntungan(%)', 'Tarikh Mula', and 'Tarikh Tamat'. The 'Maklumat Jualan' section includes fields for 'Jualan' (SEPARA or KESELURUHAN), 'Harga Jualan Asal (RM)', 'Harga Jualan Semasa (RM)', 'Keuntungan / Kerugian (RM)', 'No. Surat Rujukan (Jawatankuasa)', 'Lain-Lain Caj (RM)', and 'Catatan'.

Langkah	Tindakan	Catatan
1	Sistem akan auto papar maklumat Nama Bon/Sukuk, Nilai Bon, No. Rekod Belian, Nama Broker, No. Akaun Penerima, Kadar Faedah Keuntungan (%), Tarikh Mula dan Tarikh Tamat	

11. Skrin Penyedia – Jualan Bon/Sukuk dipaparkan

The screenshot shows the 'Jualan / Pengeluaran Pelaburan Bon / Sukuk' screen. A red box highlights the 'Jualan' field, which is set to 'SEPARA'. Other fields include 'No. Rekod', 'No. Rujukan/Nota Kontrak', 'Nama Bon/Sukuk', 'Nilai Bon (RM)', 'No. Rekod Belian', 'Nama broker', 'No. Akaun Penerima', 'Kadar Faedah Keuntungan(%)', 'Tarikh Mula', and 'Tarikh Tamat'. The 'Maklumat Jualan' section includes fields for 'Jualan' (SEPARA or KESELURUHAN), 'Harga Jualan Asal (RM)', 'Harga Jualan Semasa (RM)', 'Keuntungan / Kerugian (RM)', 'No. Surat Rujukan (Jawatankuasa)', 'Lain-Lain Caj (RM)', and 'Catatan'.

Langkah	Tindakan	Catatan
1	Pada panel Maklumat Jualan, pilih samada jualan secara SEPARA atau KESELURUHAN. Sebagai contoh, pilih secara SEPARA	

12. Skrin Penyedia – Jualan Bon/Sukuk dipaparkan

Langkah	Tindakan	Catatan
1	Kunci masuk amaun pada medan Harga Jualan Asal (RM)	
2	Sistem akan auto papar baki bon/sukuk pada medan Baki Bon/Sukuk	

13. Skrin Penyedia – Jualan Bon/Sukuk dipaparkan

Langkah	Tindakan	Catatan
1	Kunci masuk amaun pada medan Harga Jualan Semasa (RM)	
2	Sistem akan auto papar amaun pada samada untung atau rugi. Jika Harga Jualan Semasa (RM) > Harga Jualan Asal (RM), sistem akan memaparkan amaun Keuntungan (RM) dan sebaliknya	

14. Skrin Penyedia – Jualan Bon/Sukuk dipaparkan

Langkah	Tindakan	Catatan
1	Kunci masuk maklumat pada medan No. Surat Rujukan (Jawatankuasa)	
2	Kunci masuk amaun pada medan Lain-Lain Caj (RM)	
3	Kunci masuk amaun pada medan Catatan	

15. Skrin Penyedia – Jualan Bon/Sukuk dipaparkan

Langkah	Tindakan	Catatan
1	Pada medan Votdana, pilih dan tandakan samada G, E atau L. Sebagai contoh pilih votdana G	
2	Sistem akan auto papir maklumat cajline yang akan digunakan pada panel Maklumat Perakaunan	

16. Skrin Penyedia – Jualan Bon/Sukuk dipaparkan

Langkah	Tindakan	Catatan
1	Klik butang Simpan	

17. Skrin Penyedia – Jualan Bon/Sukuk dipaparkan

Langkah	Tindakan	Catatan
1	Mesej pengesahan akan dipaparkan. Klik butang Ya	

18. Skrin Penyedia – Jualan Bon/Sukuk dipaparkan

The screenshot shows a transaction screen in the iSPEKS system. At the top, there are fields for 'No. Bilal Mugaian (jalekalmuasey)', 'Lain-Lain Caj (RM)', 'Catatan', and 'Vot/dana'. Below these is a table titled 'Maklumat Perakaunan' with columns: Bil, Perihal, Dipertanggung (Jabatan, PTJ), Vot/Dana, Pro, Setia, CP, Kod Akaun, Amaun, and Catatan. A notification pop-up titled 'Notifikasi' is displayed in the center, stating 'Rekod Berjaya Disimpan' and 'No. Rekod : 20DBS100300002', with an 'Ok' button. Below the table are sections for 'Maklumat Kuiri Semasa' and 'Maklumat Kuiri Terdahulu', each with a table of transaction details. At the bottom right, there are buttons: 'Senarai Semak', 'Batal', 'Simpan', 'Sah Simpan', 'Cetak', and 'Kosongkan'.

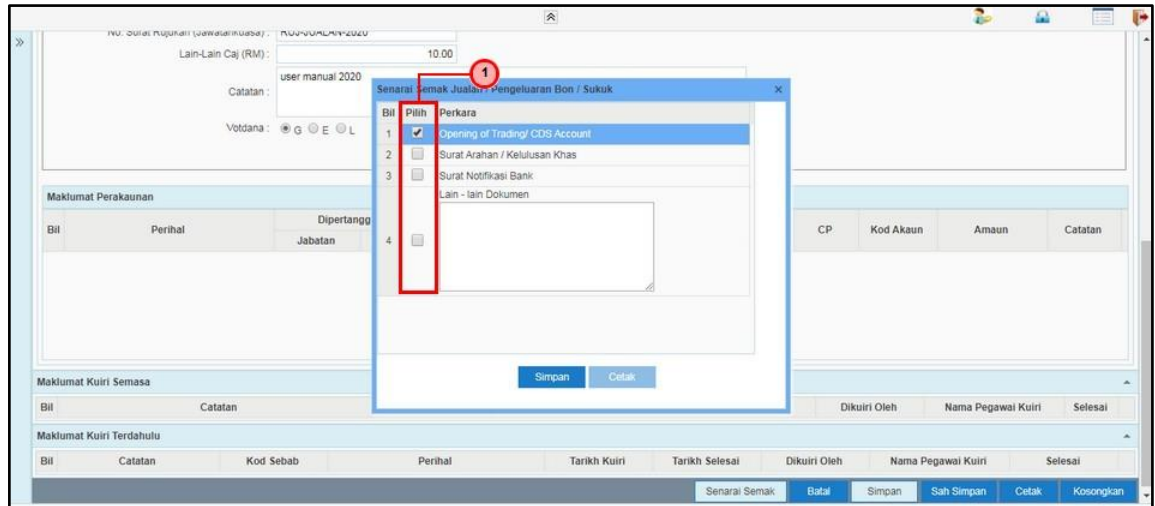
Langkah	Tindakan	Catatan
1	Rekod berjaya disimpan. Klik butang Ok. Sistem juga akan menjana No. Rekod	

19. Skrin Penyedia – Jualan Bon/Sukuk dipaparkan

This screenshot is similar to the previous one, showing the same transaction screen. However, the 'Senarai Semak' button at the bottom right is highlighted with a red box and a red circle with the number '1' next to it, indicating the next step in the process.

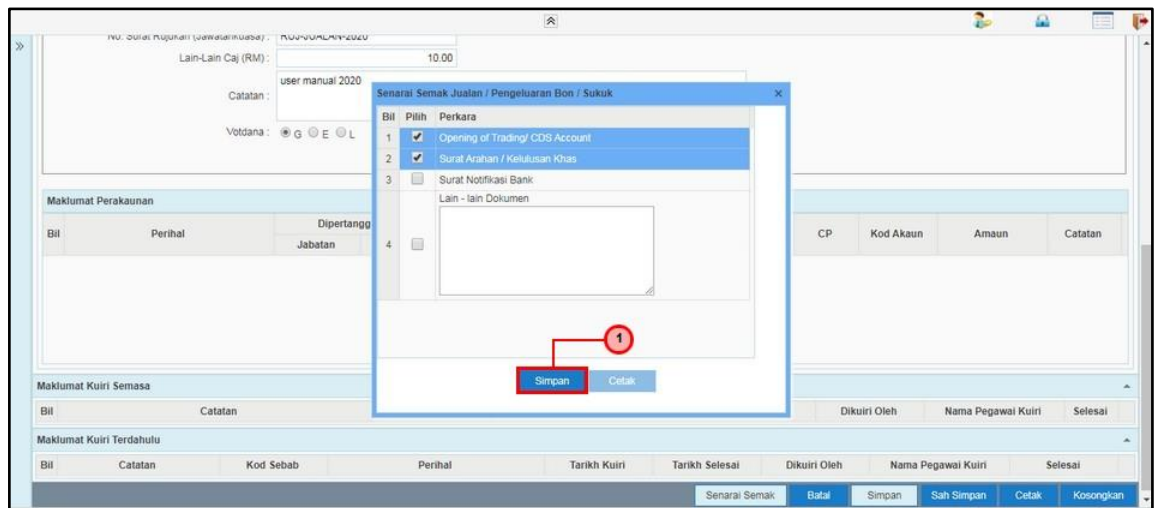
Langkah	Tindakan	Catatan
1	Klik butang Senarai Semak	

20. Skrin Penyedia – Jualan Bon/Sukuk dipaparkan



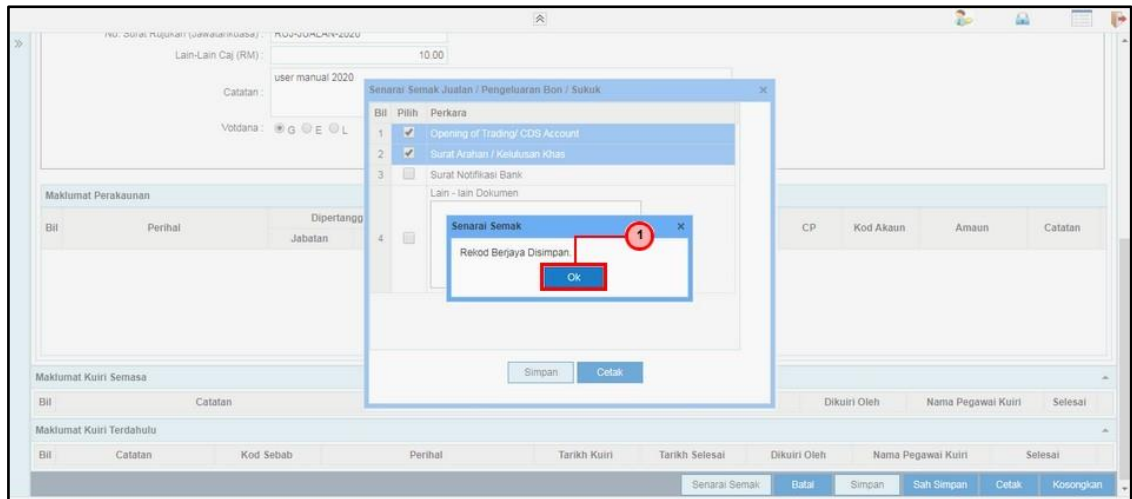
Langkah	Tindakan	Catatan
1	Skrin Senarai Semak dipaparkan. Pilih dan tandakan pada perkara yang berkenaan	

21. Skrin Penyedia – Jualan Bon/Sukuk dipaparkan



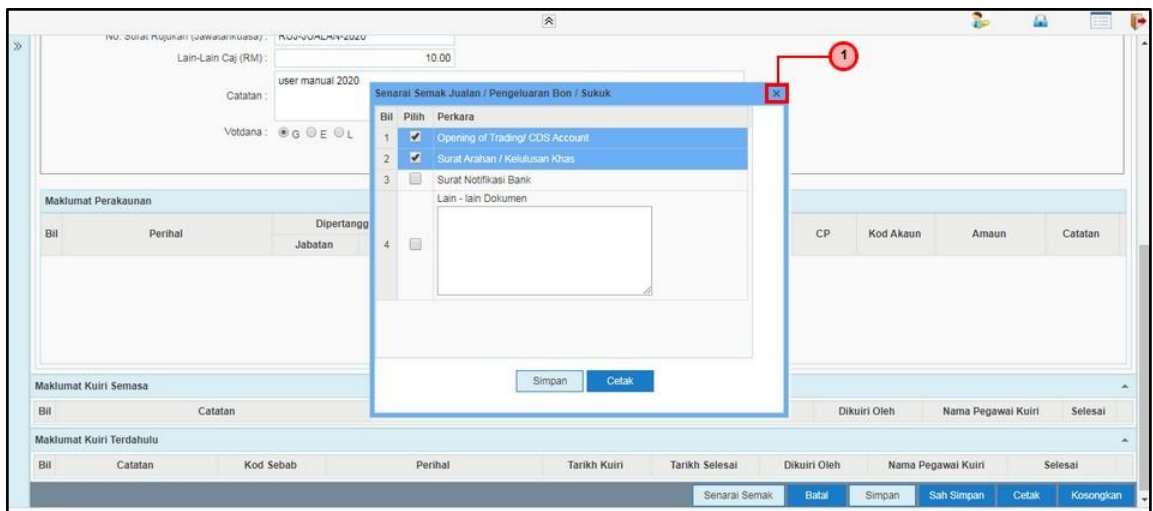
Langkah	Tindakan	Catatan
1	Klik butang Simpan	


22. Skrin Penyedia – Jualan Bon/Sukuk dipaparkan



Langkah	Tindakan	Catatan
1	Senarai semak berjaya disimpan. Klik butang Ok	

23. Skrin Penyedia – Jualan Bon/Sukuk dipaparkan



Langkah	Tindakan	Catatan
1	Klik ikon  untuk tutup skrin Senarai Semak	

24. Skrin Penyedia – Jualan Bon/Sukuk dipaparkan

Langkah	Tindakan	Catatan
1	Klik butang Sah Simpan	

25. Skrin Penyedia – Jualan Bon/Sukuk dipaparkan


Langkah	Tindakan	Catatan
1	Mesej pengesahan dipaparkan. Klik butang Ya	

26. Skrin Penyedia – Jualan Bon/Sukuk dipaparkan

Langkah	Tindakan	Catatan
1	Rekod berjaya disah simpan. Klik butang Ok	

27. Skrin Penyedia – Jualan Bon/Sukuk dipaparkan

Bil	NO REKOD	NO RUJUKAN	JABATAN	PTJ	JENIS URUSNIAGA	BANK/SYARIKAT/INDIVIDU	AMAUN (RM)	STATUS	NAMA
1	19DBBS100500050	DISKAUN16122019-1.0	004000	00400102	BS1006 - PENGELUARAN BON/SUKUK (PRIN	Malaysia Airports Capital Berhad (MACB)	950.00	SIMPAN	SAIDATUL NUR
2	19DBBS100500051	TARA16122019-1.0	004000	00400102	BS1006 - PENGELUARAN BON/SUKUK (PRIN	Malaysia Airports Capital Berhad (MACB)	950.00	SIMPAN	SAIDATUL NUR
3	19DBBS100500053	TARA16122019-1.0	004000	00400102	BS1006 - PENGELUARAN BON/SUKUK (PRIN	Malaysia Airports Capital Berhad (MACB)	990.00	SIMPAN	SAIDATUL NUR
4	19DBBS100300039	PREMIUM14102019-1.1	004000	00400102	BS1003 - JUALAN BON/SUKUK(UNTUNG)	Malaysia Airports Capital Berhad (MACB)	0.00	SIMPAN	SAIDATUL NUR
5	19DBBS100500046	PREMIUM14102019-1.1	004000	00400102	BS1005 - PENGELUARAN BON/SUKUK (PRIN	Malaysia Airports Capital Berhad (MACB)	849.00	SIMPAN	SAIDATUL NUR
6	19DBBS100500047	DISKAUN14102019-1.0	004000	00400102	BS1005 - PENGELUARAN BON/SUKUK (PRIN	Malaysia Airports Capital Berhad (MACB)	0.00	SIMPAN	SAIDATUL NUR
7	19DBBS100500048	PREMIUM14102019-1.1	004000	00400102	BS1006 - PENGELUARAN BON/SUKUK (PRIN	Malaysia Airports Capital Berhad (MACB)	0.00	SIMPAN	SAIDATUL NUR
8	19DBBS100300030	NT-QA-26072019	004000	00400102	BS1004 - JUALAN BON/SUKUK(RUGI)	Malaysia Airports Capital Berhad (MACB)	8.00	SIMPAN	SAIDATUL NUR
9	19DBBS100300028	TEST170920194.0	004000	00400102	BS1004 - JUALAN BON/SUKUK(RUGI)	Malaysia Airports Capital Berhad (MACB)	60.00	SIMPAN	SAIDATUL NUR
10	19DBBS100300023	NT-QA-26072019	004000	00400102	BS1003 - JUALAN BON/SUKUK(UNTUNG)	Malaysia Airports Capital Berhad (MACB)	5.00	SIMPAN	SAIDATUL NUR

Langkah	Tindakan	Catatan
1	Klik ikon  untuk log keluar dari aplikasi iSPEKS	

2.1.2 Skrin BN Penyemak


Skrin ini digunakan oleh pegawai penyemak di BN / PKN untuk melakukan semakan terhadap kemasukan maklumat Jualan/Pengeluaran Bon/Sukuk.. Hanya pegawai yang mendapat akses penyemak sahaja yang dapat mengakses skrin ini.

Sekiranya pegawai penyemak tidak berpuas hati dengan maklumat kemasukan, penyemak boleh menghantar sebab-sebab berkaitan kepada penyedia kembali untuk tujuan pembetulan.

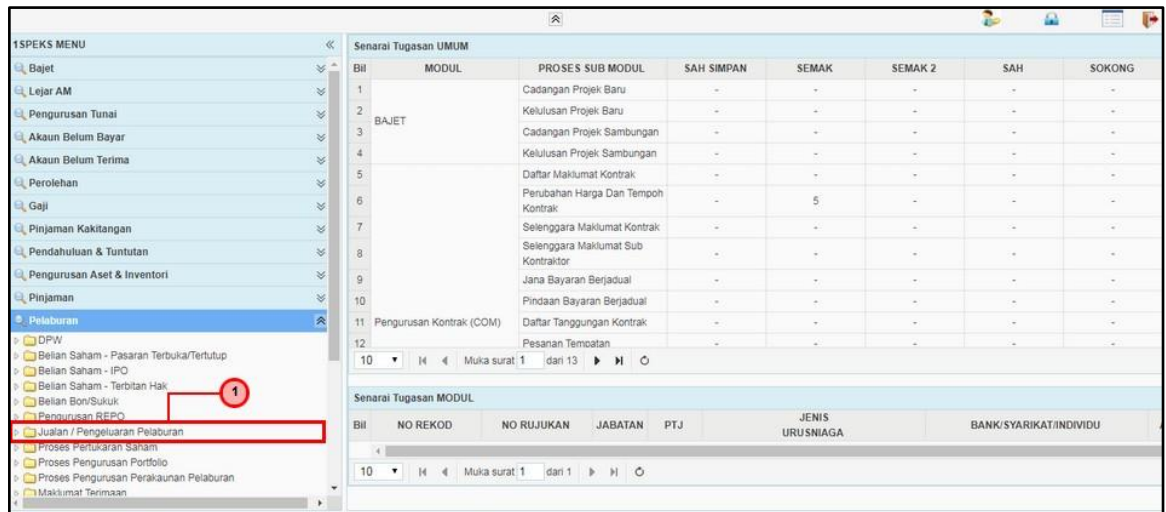
Sekiranya pegawai penyemak berpuas hati dengan maklumat, beliau boleh SEMAK permohonan ini. Maklumat pelaburan akan di hantar kepada pelulus melalui *dashboard* untuk tujuan selanjutnya.

1. Skrin Log Masuk Aplikasi iSPEKS dipaparkan



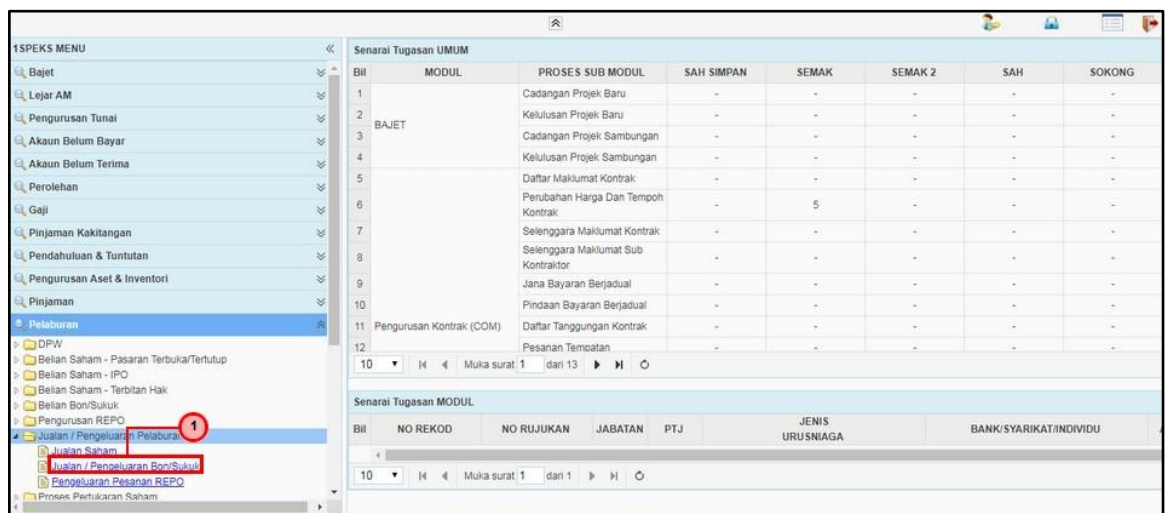
Langkah	Tindakan	Catatan
1	Kunci masuk maklumat pada medan No. Kad Pengenalan	
2	Kunci masuk maklumat pada medan Kata Laluan	
3	Klik butang 	

4. Skrin Utama iSPEKS dipaparkan



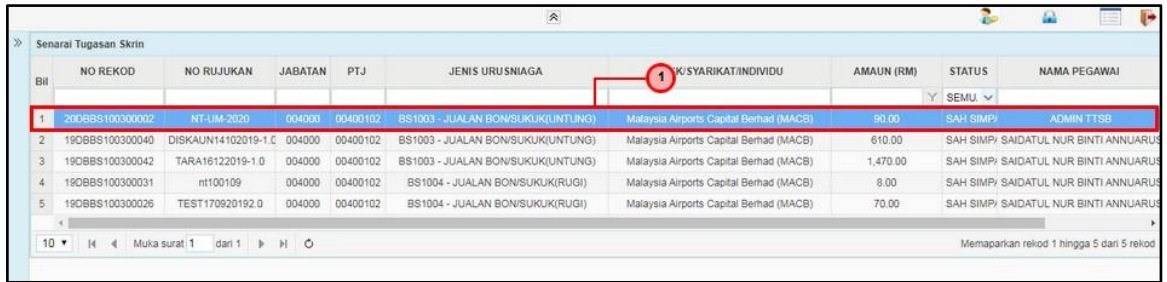
Langkah	Tindakan	Catatan
1	Klik menu Jualan/Pengeluaran Pelaburan	

5. Skrin Utama iSPEKS dipaparkan



Langkah	Tindakan	Catatan
1	Klik menu Jualan/Pengeluaran Bon/Sukuk	

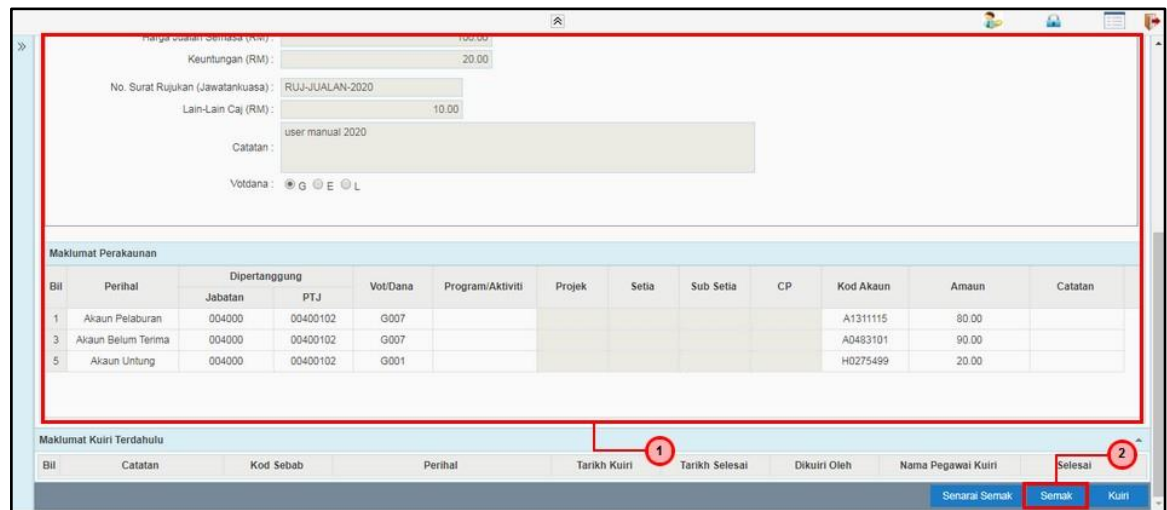
6. Skrin Utama iSPEKS dipaparkan



Bil	NO REKOD	NO RUJUKAN	JABATAN	PTJ	JENIS URUSNIAGA	K/SYARIKAT/INDIVIDU	AMAUN (RM)	STATUS	NAMA PEGAWAI
1	200BBS100300002	NT-LIM-2020	004000	00400102	BS1003 - JUALAN BON/SUKUK(UNTUNG)	Malaysia Airports Capital Berhad (MACB)	90.00	SAH SIMPY	ADMIN TTSB
2	190BBS100300040	DISKAUN14102019-1.C	004000	00400102	BS1003 - JUALAN BON/SUKUK(UNTUNG)	Malaysia Airports Capital Berhad (MACB)	610.00	SAH SIMPY SAIDATUL NUR BINTI ANNUARUS	
3	190BBS100300042	TARA16122019-1.0	004000	00400102	BS1003 - JUALAN BON/SUKUK(UNTUNG)	Malaysia Airports Capital Berhad (MACB)	1,470.00	SAH SIMPY SAIDATUL NUR BINTI ANNUARUS	
4	190BBS100300031	nt100109	004000	00400102	BS1004 - JUALAN BON/SUKUK(RUGI)	Malaysia Airports Capital Berhad (MACB)	8.00	SAH SIMPY SAIDATUL NUR BINTI ANNUARUS	
5	190BBS100300026	TEST170920192.0	004000	00400102	BS1004 - JUALAN BON/SUKUK(RUGI)	Malaysia Airports Capital Berhad (MACB)	70.00	SAH SIMPY SAIDATUL NUR BINTI ANNUARUS	

Langkah	Tindakan	Catatan
1	Senarai Tugas Skrin dipaparkan. Dwiklik pada rekod yang hendak disemak	

7. Skrin Penyemak – Jualan Bon/Sukuk dipaparkan



Bil	Perihal	Dipertanggung	Vot/Dana	Program/Aktiviti	Projek	Setia	Sub Setia	CP	Kod Akaun	Amaun	Catatan
1	Akaun Pelaburan	004000	00400102	G007					A1311115	80.00	
3	Akaun Belum Terima	004000	00400102	G007					A0483101	90.00	
5	Akaun Untung	004000	00400102	G001					H0275499	20.00	

Langkah	Tindakan	Catatan
1	Semak semua maklumat yang dipaparkan pada setiap panel. Pastikan semua maklumat adalah betul	
2	Klik butang Semak	

8. Skrin Penyemak – Jualan Bon/Sukuk dipaparkan

The screenshot shows the 'Skrin Penyemak' interface. At the top, there are input fields for 'Harga Jualan Semasa (RM)', 'Keuntungan (RM)', 'No. Surat Rujukan (Jawatan/kuasa)', 'Lain-Lain Caj (RM)', and 'Catatan'. Below these is a 'Vot/Dana' section with radio buttons for 'G', 'E', and 'L'. A confirmation dialog box titled 'Pengesahan' is overlaid on the screen, asking 'Adakah Anda Pasti Untuk Menyemak Rekod?' with 'Ya' and 'Tidak' buttons. The 'Ya' button is highlighted. Below the dialog is a table titled 'Maklumat Perakaunan' with columns: Bil, Perihal, Dipertanggung, PTJ, and Vot/Dana. The table contains three rows of data. At the bottom, there is a section for 'Maklumat Kuiri Terdahulu' with columns: Bil, Catatan, Kod Sebab, Perihal, Tarikh Kuiri, Tarikh Selesai, Dikuiri Oleh, Nama Pegawai Kuiri, and Selesai. Buttons for 'Senarai Semak', 'Semak', and 'Kuit' are at the bottom right.

Bil	Perihal	Dipertanggung	PTJ	Vot/Dana
1	Akaun Pelaburan	004000	00400102	G007
3	Akaun Belum Terima	004000	00400102	G007
5	Akaun Untung	004000	00400102	G001

Langkah	Tindakan	Catatan
1	Mesej pengesahan dipaparkan. Klik butang Ya	

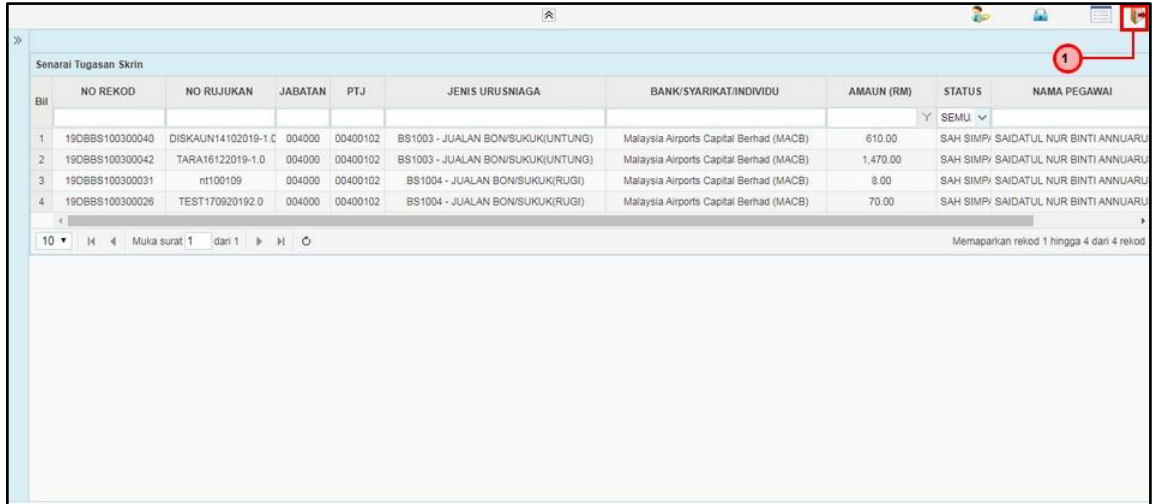
9. Skrin Penyemak – Jualan Bon/Sukuk dipaparkan

The screenshot shows the 'Skrin Penyemak' interface. At the top, there are input fields for 'Harga Jualan Semasa (RM)', 'Keuntungan (RM)', 'No. Surat Rujukan (Jawatan/kuasa)', 'Lain-Lain Caj (RM)', and 'Catatan'. Below these is a 'Vot/Dana' section with radio buttons for 'G', 'E', and 'L'. A confirmation dialog box titled 'Notifikasi' is overlaid on the screen, asking 'Rekod Berjaya Disemak' with an 'Ok' button. The 'Ok' button is highlighted. Below the dialog is a table titled 'Maklumat Perakaunan' with columns: Bil, Perihal, Dipertanggung, PTJ, and Vot/Dana. The table contains three rows of data. At the bottom, there is a section for 'Maklumat Kuiri Terdahulu' with columns: Bil, Catatan, Kod Sebab, Perihal, Tarikh Kuiri, Tarikh Selesai, Dikuiri Oleh, Nama Pegawai Kuiri, and Selesai. Buttons for 'Senarai Semak', 'Semak', and 'Kuit' are at the bottom right.

Bil	Perihal	Dipertanggung	PTJ	Vot/Dana
1	Akaun Pelaburan	004000	00400102	G007
3	Akaun Belum Terima	004000	00400102	G007
5	Akaun Untung	004000	00400102	G001

Langkah	Tindakan	Catatan
1	Rekod berjaya disemak. Klik butang Ok	


10. Skrin Penyemak – Jualan Bon/Sukuk dipaparkan



Bil	NO REKOD	NO RUJUKAN	JABATAN	PT/J	JENIS URUSNIAGA	BANK/SYARIKAT/INDIVIDU	AMAUN (RM)	STATUS	NAMA PEGAWAI
1	19OBBS100300040	DISKAUN14102019-1.0	004000	00400102	BS1003 - JUALAN BON/SUKUK(UNTUNG)	Malaysia Airports Capital Berhad (MACB)	610.00	SAH SIMP/ SAIDATUL NUR BINTI ANNUARU	
2	19OBBS100300042	TARA16122019-1.0	004000	00400102	BS1003 - JUALAN BON/SUKUK(UNTUNG)	Malaysia Airports Capital Berhad (MACB)	1,470.00	SAH SIMP/ SAIDATUL NUR BINTI ANNUARU	
3	19OBBS100300031	nt100109	004000	00400102	BS1004 - JUALAN BON/SUKUK(RUGI)	Malaysia Airports Capital Berhad (MACB)	8.00	SAH SIMP/ SAIDATUL NUR BINTI ANNUARU	
4	19OBBS100300026	TEST170920192.0	004000	00400102	BS1004 - JUALAN BON/SUKUK(RUGI)	Malaysia Airports Capital Berhad (MACB)	70.00	SAH SIMP/ SAIDATUL NUR BINTI ANNUARU	

10 Muka surat 1 dari 1

Memaparkan rekod 1 hingga 4 dari 4 rekod

Langkah	Tindakan	Catatan
1	Klik ikon  untuk log keluar dari aplikasi iSPEKS	

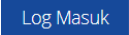
2.1.3 Skrin BN Pelulus

Skrin ini digunakan oleh pegawai di BN / PKN yang mempunyai akses untuk melakukan kelulusan ke atas Jualan/Pengeluaran Bon/Sukuk. Maklumat Jualan/Pengeluaran Bon/Sukuk. akan di paparkan berdasarkan kemasukan oleh penyedia.

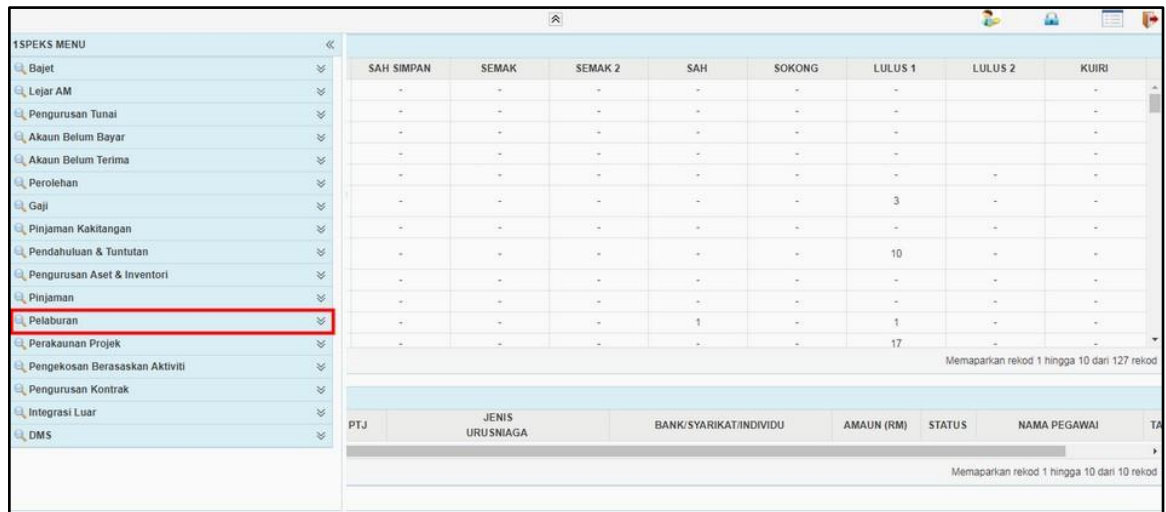
Kelulusan adalah berdasarkan keputusan Jawatankuasa Pelaburan. Maklumat jualan akan di cetak dan di hantar ke pihak bank / broker untuk proses penjualan selanjutnya

1. Skrin Log Masuk Aplikasi iSPEKS dipaparkan



Langkah	Tindakan	Catatan
1	Kunci masuk maklumat pada medan No. Kad Pengenalan	
2	Kunci masuk maklumat pada medan Kata Laluan	
3	Klik butang 	

2. Skrin Utama iSPEKS dipaparkan



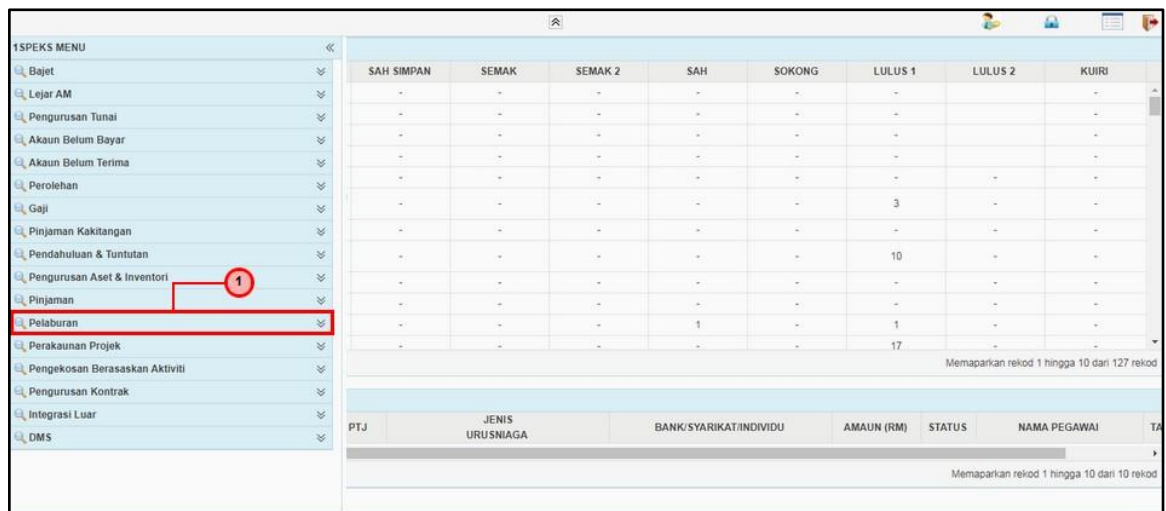
SAH SIMPAN	SEMAK	SEMAK 2	SAH	SOKONG	LULUS 1	LULUS 2	KUIRI
-	-	-	-	-	-	-	-
-	-	-	-	-	-	-	-
-	-	-	-	-	-	-	-
-	-	-	-	-	-	-	-
-	-	-	-	-	-	-	-
-	-	-	-	-	3	-	-
-	-	-	-	-	-	-	-
-	-	-	-	-	10	-	-
-	-	-	-	-	-	-	-
-	-	-	-	-	-	-	-
-	-	-	-	-	-	-	-
-	-	-	1	-	1	-	-
-	-	-	-	-	17	-	-

Memaparkan rekod 1 hingga 10 dari 127 rekod

PTJ	JENIS URUSNIAGA	BANK/SYARIKAT/INDIVIDU	AMAUN (RM)	STATUS	NAMA PEGAWAI	TA

Memaparkan rekod 1 hingga 10 dari 10 rekod

3. Skrin Utama iSPEKS dipaparkan



SAH SIMPAN	SEMAK	SEMAK 2	SAH	SOKONG	LULUS 1	LULUS 2	KUIRI
-	-	-	-	-	-	-	-
-	-	-	-	-	-	-	-
-	-	-	-	-	-	-	-
-	-	-	-	-	-	-	-
-	-	-	-	-	-	-	-
-	-	-	-	-	3	-	-
-	-	-	-	-	-	-	-
-	-	-	-	-	10	-	-
-	-	-	-	-	-	-	-
-	-	-	-	-	-	-	-
-	-	-	-	-	-	-	-
-	-	-	1	-	1	-	-
-	-	-	-	-	17	-	-

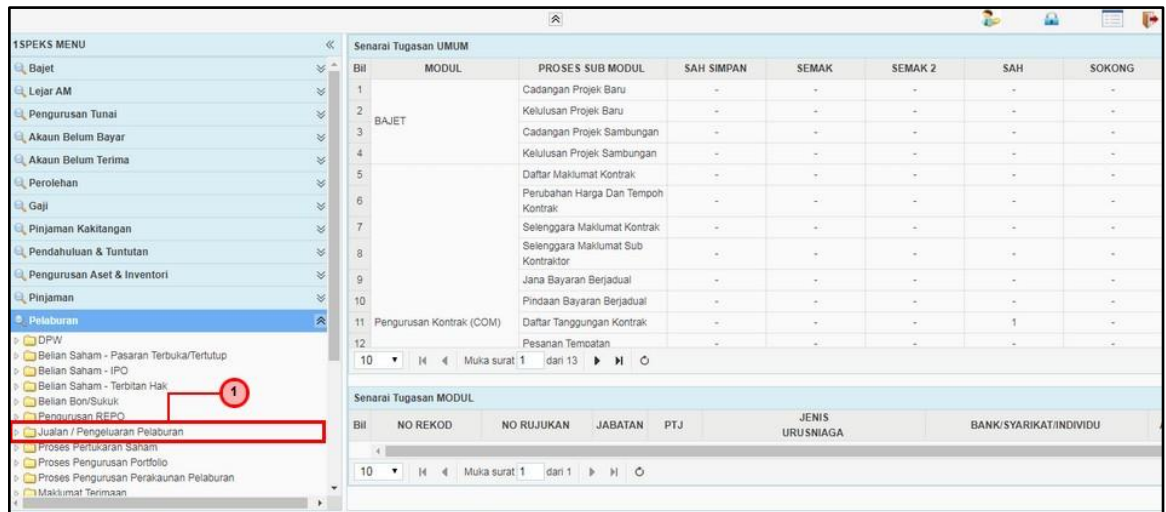
Memaparkan rekod 1 hingga 10 dari 127 rekod

PTJ	JENIS URUSNIAGA	BANK/SYARIKAT/INDIVIDU	AMAUN (RM)	STATUS	NAMA PEGAWAI	TA

Memaparkan rekod 1 hingga 10 dari 10 rekod

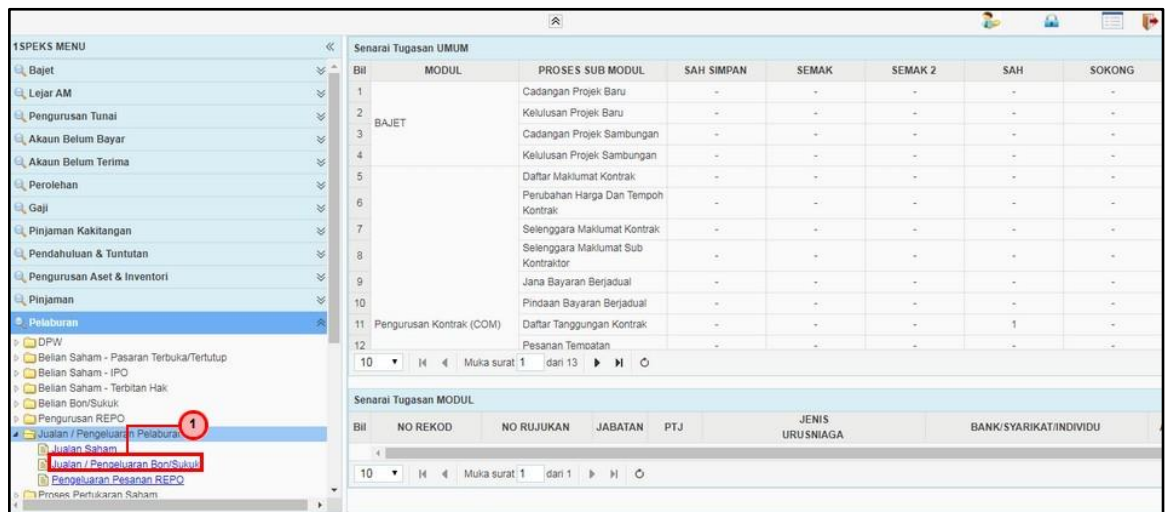
Langkah	Tindakan	Catatan
1	Klik menu Pelaburan	

4. Skrin Utama iSPEKS dipaparkan



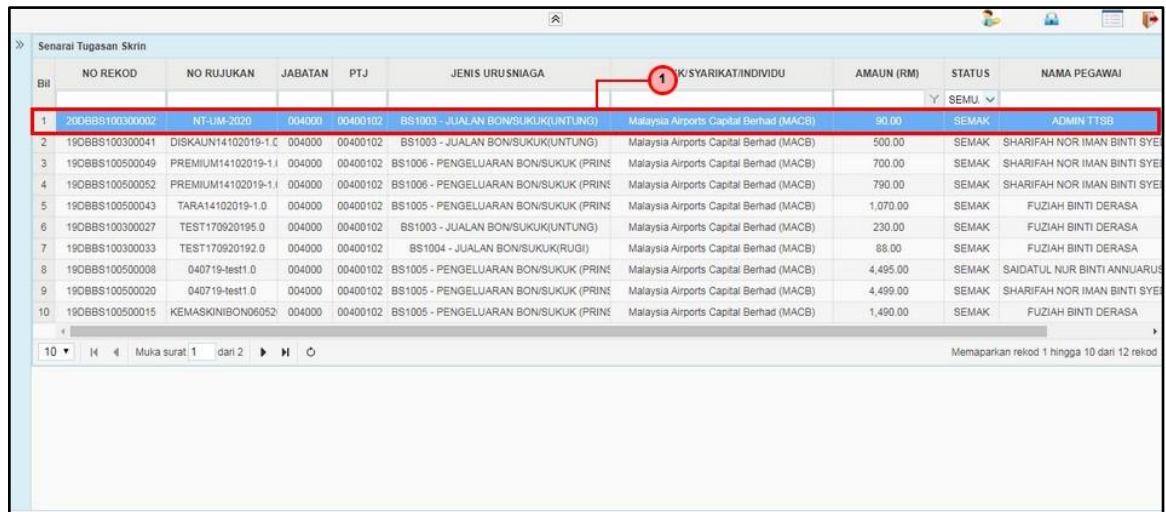
Langkah	Tindakan	Catatan
1	Klik menu Jualan/Pengeluaran Pelaburan	

5. Skrin Utama iSPEKS dipaparkan



Langkah	Tindakan	Catatan
1	Klik menu Jualan/Pengeluaran Bon/Sukuk	

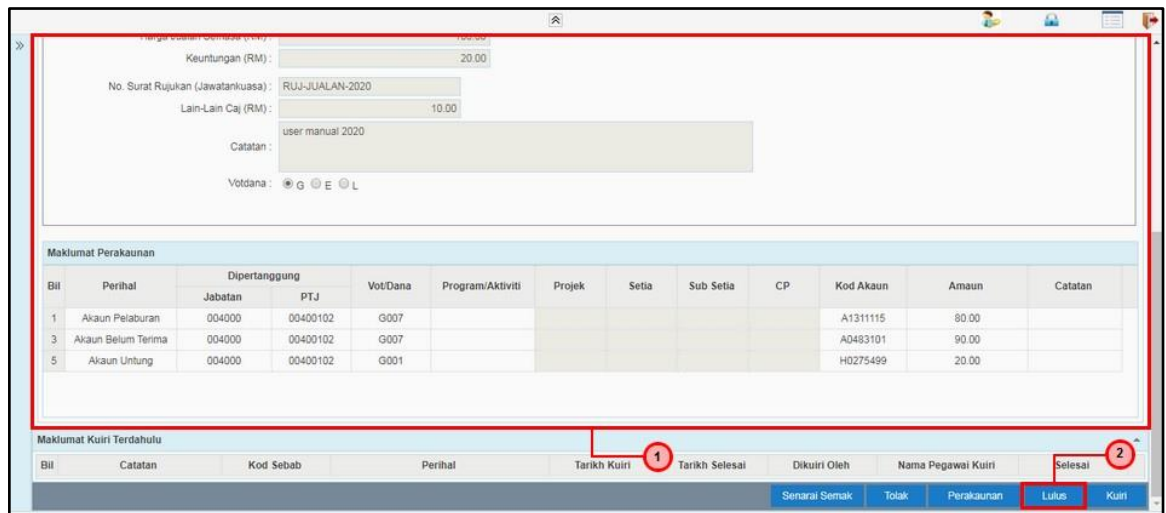
6. Skrin Utama iSPEKS dipaparkan



Bil	NO REKOD	NO RUJUKAN	JABATAN	PTJ	JENIS URUS NIAGA	SYARIKAT/INDIVIDU	AMAUN (RM)	STATUS	NAMA PEGAWAI
1	260BBS100300002	NT-UM-2020	004000	00400102	BS1003 - JUALAN BON/SUKUK(UNTUNG)	Malaysia Airports Capital Berhad (MACB)	90.00	SEMAK	ADMIN TTSB
2	190BBS100300041	DISKAUN14102019-1.C	004000	00400102	BS1003 - JUALAN BON/SUKUK(UNTUNG)	Malaysia Airports Capital Berhad (MACB)	500.00	SEMAK	SHARIFAH NOR IMAN BINTI SYE
3	190BBS100500049	PREMIUM14102019-1.I	004000	00400102	BS1005 - PENGELUARAN BON/SUKUK (PRIN	Malaysia Airports Capital Berhad (MACB)	700.00	SEMAK	SHARIFAH NOR IMAN BINTI SYE
4	190BBS100500052	PREMIUM14102019-1.I	004000	00400102	BS1006 - PENGELUARAN BON/SUKUK (PRIN	Malaysia Airports Capital Berhad (MACB)	790.00	SEMAK	SHARIFAH NOR IMAN BINTI SYE
5	190BBS100500043	TARA14102019-1.0	004000	00400102	BS1005 - PENGELUARAN BON/SUKUK (PRIN	Malaysia Airports Capital Berhad (MACB)	1,070.00	SEMAK	FUZHIAH BINTI DERASA
6	190BBS100300027	TEST170920195.0	004000	00400102	BS1003 - JUALAN BON/SUKUK(UNTUNG)	Malaysia Airports Capital Berhad (MACB)	230.00	SEMAK	FUZHIAH BINTI DERASA
7	190BBS100300033	TEST170920192.0	004000	00400102	BS1004 - JUALAN BON/SUKUK(RUGI)	Malaysia Airports Capital Berhad (MACB)	88.00	SEMAK	FUZHIAH BINTI DERASA
8	190BBS100500008	040719-test1.0	004000	00400102	BS1005 - PENGELUARAN BON/SUKUK (PRIN	Malaysia Airports Capital Berhad (MACB)	4,495.00	SEMAK	SAIDATUL NUR BINTI ANNURUS
9	190BBS100500020	040719-test1.0	004000	00400102	BS1005 - PENGELUARAN BON/SUKUK (PRIN	Malaysia Airports Capital Berhad (MACB)	4,499.00	SEMAK	SHARIFAH NOR IMAN BINTI SYE
10	190BBS100500015	KEMASKINIBON06052	004000	00400102	BS1005 - PENGELUARAN BON/SUKUK (PRIN	Malaysia Airports Capital Berhad (MACB)	1,490.00	SEMAK	FUZHIAH BINTI DERASA

Langkah	Tindakan	Catatan
1	Skrin Senarai Tugas Skrin dipaparkan. Dwiklik pada rekod yang hendak diluluskan.	

7. Skrin Pelulus – Jualan Bon/Sukuk dipaparkan



Keuntungan (RM): 20.00

No. Surat Rujukan (Jawatan Kuasa): RUJ-JUALAN-2020

Lain-Lain Caj (RM): 10.00

Catatan: user manual 2020

Vot Dana: ☒ G ☐ E ☐ L

Bil	Perihal	Dipertanggung	PTJ	Vot/Dana	Program/Aktiviti	Projek	Setia	Sub Setia	CP	Kod Akaun	Amaun	Catatan
1	Akaun Pelaburan	004000	00400102	G007						A1311115	80.00	
3	Akaun Belum Terima	004000	00400102	G007						A0483101	90.00	
5	Akaun Untung	004000	00400102	G001						H0275499	20.00	

Maklumat Kuiri Terdahulu

Bil	Catatan	Kod Sebab	Perihal	Tarikh Kuiri	Tarikh Selesai	Dikuiri Oleh	Nama Pegawai Kuiri	Selesai

Senarai Semak Tolak Perakaunan **Lulus** Kuiri

Langkah	Tindakan	Catatan
1	Semak maklumat yang dipaparkan pada setiap panel. Pastikan semua maklumat adalah betul	
2	Klik butang Lulus	

8. Skrin Pelulus – Jualan Bon/Sukuk dipaparkan

Maklumat Perakaunan

Bil	Perihal	Dipertanggung	PTJ	Vot/Dana	Pro	ertia	CP	Kod Akaun	Amaun	Catatan
1	Akaun Pelaburan	004000	00400102	G007				A1311115	80.00	
3	Akaun Belum Terima	004000	00400102	G007				A0483101	90.00	
5	Akaun Untung	004000	00400102	G001				H0275499	20.00	

Maklumat Kuiri Terdahulu

Bil	Catatan	Kod Sebab	Perihal	Tarikh Kuiri	Tarikh Selesai	Dikuiri Oleh	Nama Pegawai Kuiri	Selesai

Senarai Semak Tolak Perakaunan Lulus Kuiri

Langkah	Tindakan	Catatan
1	Mesej pengesahan dipaparkan. Klik butang Ya	

9. Skrin Pelulus – Jualan Bon/Sukuk dipaparkan

Maklumat Perakaunan

Bil	Perihal	Dipertanggung	PTJ	Vot/Dana	Pro	ertia	CP	Kod Akaun	Amaun	Catatan
1	Akaun Pelaburan	004000	00400102	G007				A1311115	80.00	
3	Akaun Belum Terima	004000	00400102	G007				A0483101	90.00	
5	Akaun Untung	004000	00400102	G001				H0275499	20.00	

Maklumat Kuiri Terdahulu


Bil	Catatan	Kod Sebab	Perihal	Tarikh Kuiri	Tarikh Selesai	Dikuiri Oleh	Nama Pegawai Kuiri	Selesai

Senarai Semak Tolak Perakaunan Lulus Kuiri

Langkah	Tindakan	Catatan
1	Rekod berjaya diluluskan. Klik butang Ok	

10. Skrin Pelulus – Jualan Bon/Sukuk dipaparkan

Senarai Tugas Skrin									
Bil	NO REKOD	NO RUJUKAN	JABATAN	PT/J	JENIS URUSNIAGA	BANK/SYARIKAT/INDIVIDU	AMAUN (RM)	STATUS	NAMA PEGAWAI
1	19OBBS100300041	DISKAUN14102019-1.0	004000	00400102	BS1003 - JUALAN BON/SUKUK(UNTUNG)	Malaysia Airports Capital Berhad (MACB)	500.00	SEMAK	SHARIFAH NOR IMAN BINTI SYE
2	19OBBS100500049	PREMIUM14102019-1.0	004000	00400102	BS1006 - PENGELUARAN BON/SUKUK (PRIN	Malaysia Airports Capital Berhad (MACB)	700.00	SEMAK	SHARIFAH NOR IMAN BINTI SYE
3	19OBBS100500052	PREMIUM14102019-1.0	004000	00400102	BS1006 - PENGELUARAN BON/SUKUK (PRIN	Malaysia Airports Capital Berhad (MACB)	790.00	SEMAK	SHARIFAH NOR IMAN BINTI SYE
4	19OBBS100500043	TARA14102019-1.0	004000	00400102	BS1005 - PENGELUARAN BON/SUKUK (PRIN	Malaysia Airports Capital Berhad (MACB)	1,070.00	SEMAK	FUZIAH BINTI DERASA
5	19OBBS100300027	TEST170920195.0	004000	00400102	BS1003 - JUALAN BON/SUKUK(UNTUNG)	Malaysia Airports Capital Berhad (MACB)	230.00	SEMAK	FUZIAH BINTI DERASA
6	19OBBS100300033	TEST170920192.0	004000	00400102	BS1004 - JUALAN BON/SUKUK(RUGI)	Malaysia Airports Capital Berhad (MACB)	88.00	SEMAK	FUZIAH BINTI DERASA
7	19OBBS100500008	040719-test1.0	004000	00400102	BS1005 - PENGELUARAN BON/SUKUK (PRIN	Malaysia Airports Capital Berhad (MACB)	4,495.00	SEMAK	SAIDATUL NUR BINTI ANNUARU
8	19OBBS100500020	040719-test1.0	004000	00400102	BS1005 - PENGELUARAN BON/SUKUK (PRIN	Malaysia Airports Capital Berhad (MACB)	4,499.00	SEMAK	SHARIFAH NOR IMAN BINTI SYE
9	19OBBS100500015	KEMASKINIBON06052	004000	00400102	BS1005 - PENGELUARAN BON/SUKUK (PRIN	Malaysia Airports Capital Berhad (MACB)	1,490.00	SEMAK	FUZIAH BINTI DERASA
10	19OBBS100500010	FAEDAHBON1552019	004000	00400102	BS1005 - PENGELUARAN BON/SUKUK (PRIN	Malaysia Airports Capital Berhad (MACB)	1,185.00	SEMAK	FUZIAH BINTI DERASA

Langkah	Tindakan	Catatan
1	Klik ikon  untuk log keluar dari aplikasi iSPEKS	