



**SISTEM PERAKAUNAN AKRUAN
KERAJAAN NEGERI
(iSPEKS)**

USER MANUAL

**Carian
(Pelaburan)**

Untuk

**JABATAN AKAUNTAN NEGARA
MALAYSIA**



TERHAD

Ringkasan Penyerahan	
Penerangan	Objektif dokumen penyediaan Manual Pengguna ini adalah untuk membantu pengguna sistem memahami aliran proses dan merupakan bahan rujukan atau panduan penggunaan sistem iSPEKS ini. Dokumentasi ini juga menerangkan dengan terperinci bagaimana sistem ini berfungsi dan memberi gambaran kepada pengguna bagaimana untuk menggunakan sistem tersebut.
Aliran Kerja atau Aliran Tugas	Sila rujuk lampiran yang disediakan
Kriteria Penerimaan	Tidak berkenaan.
Keputusan Ujian (Jika berkaitan)	Tidak berkenaan.
Komen	Tidak berkenaan.

Pentadbiran dan Pengurusan Dokumen**Semakan Dokumen**

No	Versi	Tarikh	Dikemaskini Oleh	Catatan
1	1.1	19/11/2019	TTSB	Versi 1.1

ISI KANDUNGAN

1.0 GLOSARI.....	4
2.0 SKRIN CARIAN.....	5

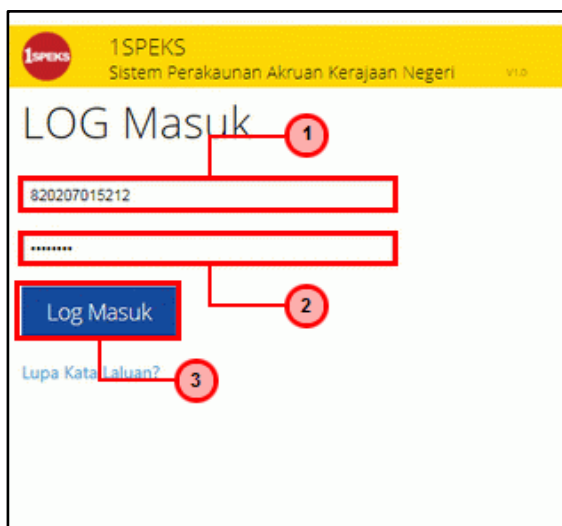
1.0 GLOSARI

Terma	Keterangan Proses
TTSB	Theta Technologies Sdn. Bhd
iSPEKS	Sistem Perakaunan Akruan Kerajaan Negeri
JANM	Jabatan Akauntan Negara Malaysia
INV	Pelaburan

2.0 SKRIN CARIAN

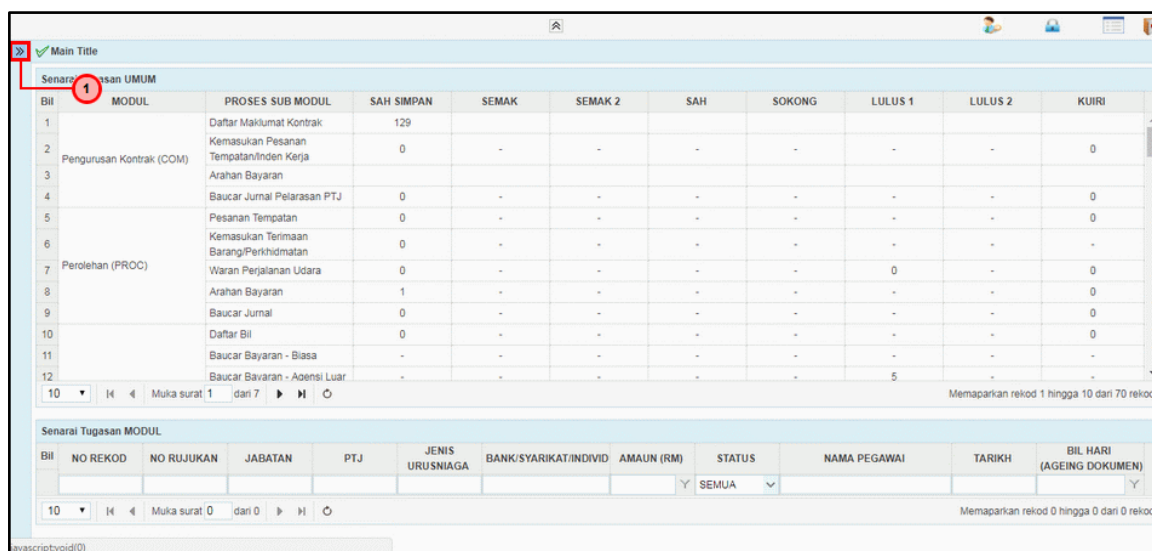
Skrin carian digunakan oleh pengguna bagi melakukan carian ke atas pelaburan berdasarkan salah satu kriteria seperti yang terdapat di pilihan carian seperti di bawah. Sistem iSPEKS akan memaparkan hasil carian yang dikehendaki.

1. Skrin **Log Masuk Aplikasi iSPEKS** dipaparkan.




Langkah	Tindakan	Catatan
1	Kunci masuk maklumat pada medan No. Kad Pengenalan	
2	Kunci masuk maklumat pada medan Kata Laluan	
3	Klik pada butang Log Masuk	

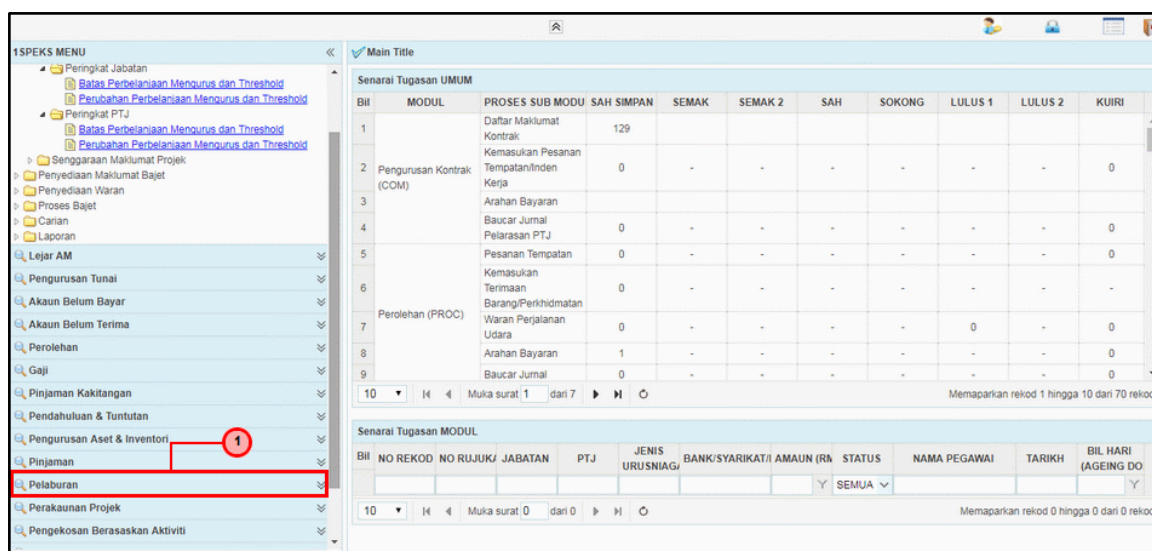
2. Skrin iSPEKS-Utama dipaparkan.



Bil	MODUL	PROSES SUB MODUL	SAH SIMPAN	SEMAK	SEMAK 2	SAH	SOKONG	LULUS 1	LULUS 2	KUIRI
1		Daftar Maklumat Kontrak	129							
2	Pengurusan Kontrak (COM)	Kemasukan Pesanan Tempatan/Inden Kerja	0	-	-	-	-	-	-	0
3		Arahan Bayaran								
4		Baucar Jurnal Pelarasan PTJ	0	-	-	-	-	-	-	0
5		Pesanan Tempatan	0	-	-	-	-	-	-	0
6		Kemasukan Terimaan Barang/Perkhidmatan	0	-	-	-	-	-	-	-
7	Perolehan (PROC)	Waran Perjalanan Udara	0	-	-	-	-	0	-	0
8		Arahan Bayaran	1	-	-	-	-	-	-	0
9		Baucar Jurnal	0	-	-	-	-	-	-	0
10		Daftar Bil	0	-	-	-	-	-	-	0
11		Baucar Bayaran - Biasa	-	-	-	-	-	-	-	-
12		Baucar Bayaran - AGENSI Luar	-	-	-	-	-	5	-	-

Langkah	Tindakan	Catatan
1	Klik pada ikon  menu	

4. Skrin iSPEKS-Utama dipaparkan.



Bil	MODUL	PROSES SUB MODUL	SAH SIMPAN	SEMAK	SEMAK 2	SAH	SOKONG	LULUS 1	LULUS 2	KUIRI
1		Daftar Maklumat Kontrak	129							
2	Pengurusan Kontrak (COM)	Kemasukan Pesanan Tempatan/Inden Kerja	0	-	-	-	-	-	-	0
3		Arahan Bayaran								
4		Baucar Jurnal Pelarasan PTJ	0	-	-	-	-	-	-	0
5		Pesanan Tempatan	0	-	-	-	-	-	-	0
6		Kemasukan Terimaan Barang/Perkhidmatan	0	-	-	-	-	-	-	-
7	Perolehan (PROC)	Waran Perjalanan Udara	0	-	-	-	-	0	-	0
8		Arahan Bayaran	1	-	-	-	-	-	-	0
9		Baucar Jurnal	0	-	-	-	-	-	-	0

Langkah	Tindakan	Catatan
1	Klik pada modul Pelaburan	

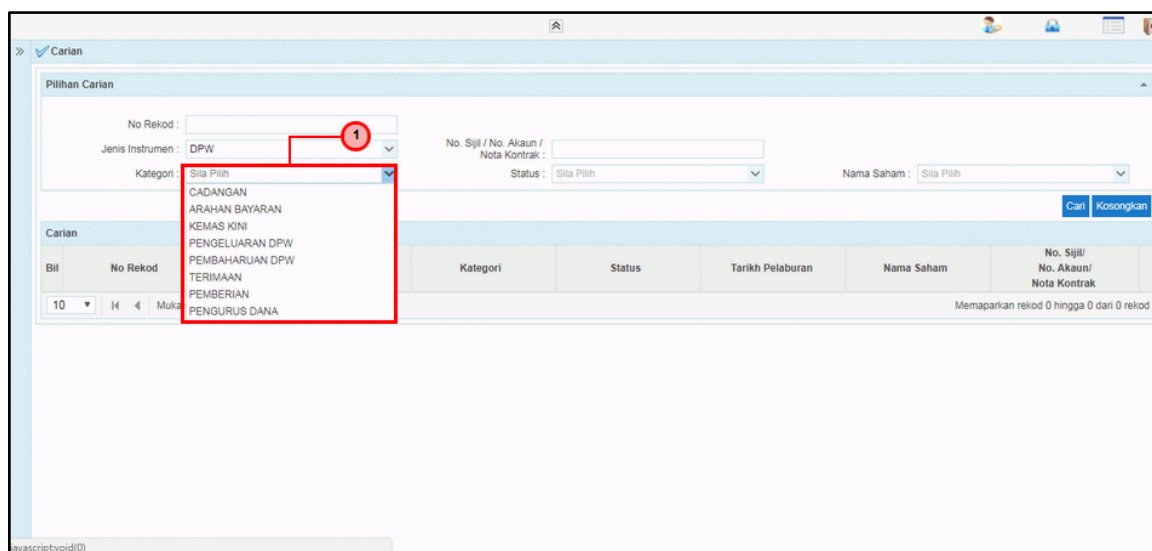
5. Skrin iSPEKS-Utama dipaparkan.

Langkah	Tindakan	Catatan
1	Klik pada menu Carian	

6. Skrin **Carian** dipaparkan

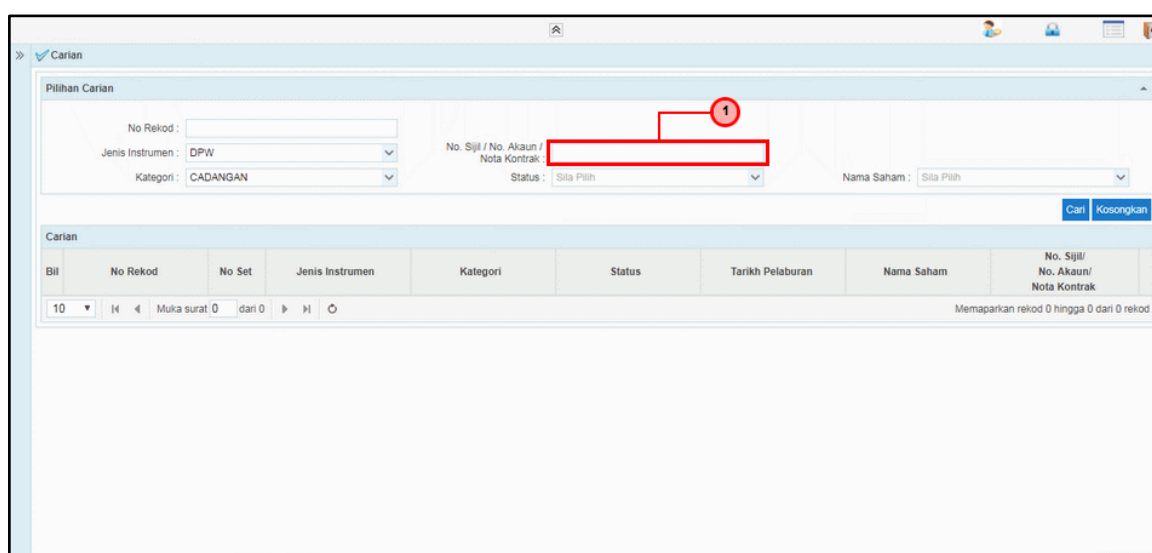
Langkah	Tindakan	Catatan
1	Kunci masuk maklumat pada medan No. Rekod	
2	Pada medan Jenis Instrumen , pilih dari senarai <i>list down</i>	

7. Skrin **Carian** dipaparkan



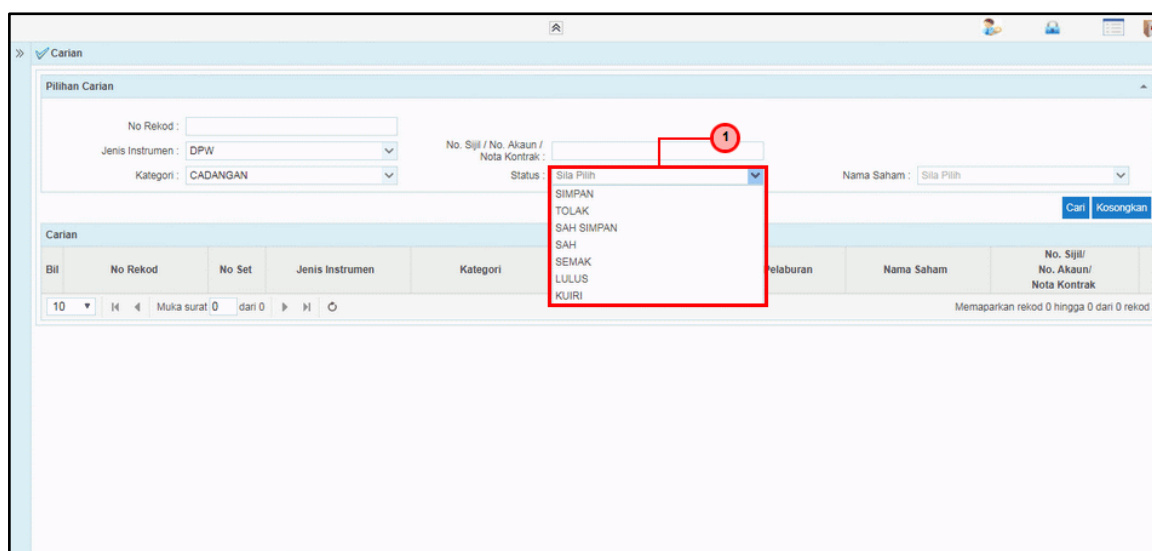
Langkah	Tindakan	Catatan
1	Pada medan Kategori , pilih dari senarai <i>list down</i>	

8. Skrin **Carian** dipaparkan



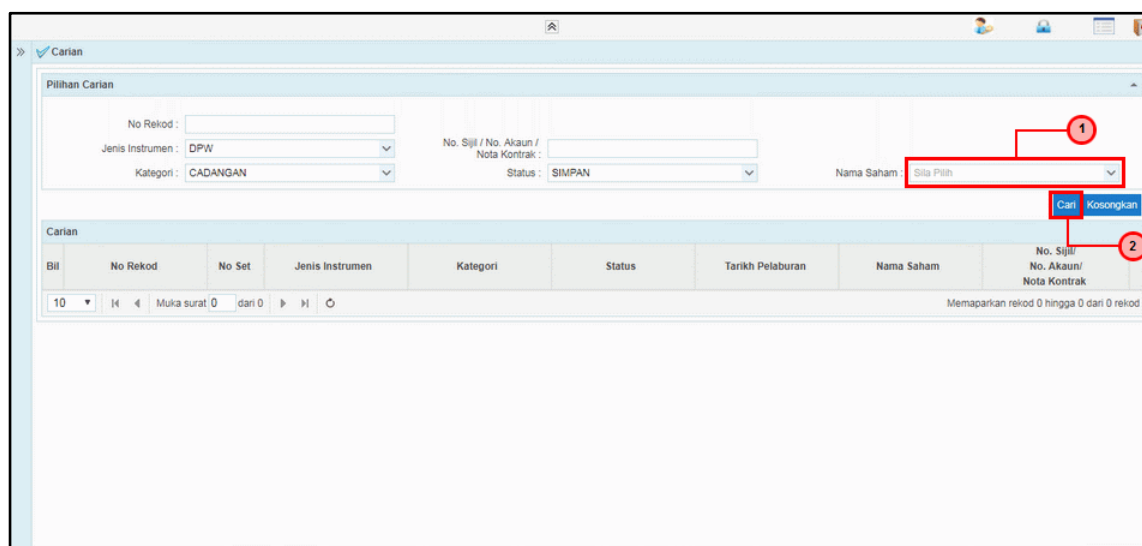
Langkah	Tindakan	Catatan
1	Kunci masuk maklumat pada medan No. Sijil/No. Akaun/Nota Kontrak	

9. Skrin **Carian** dipaparkan.



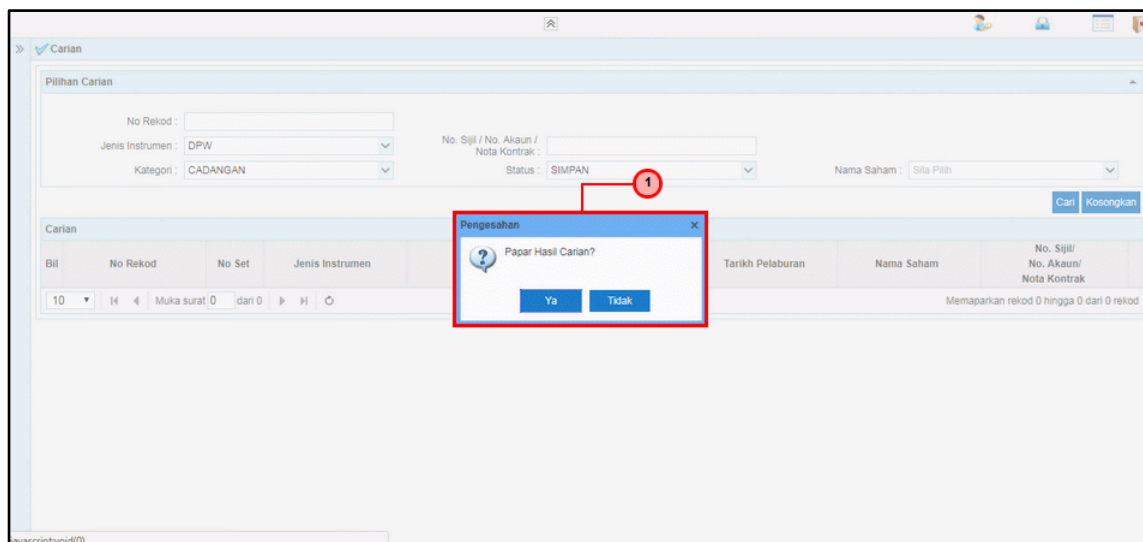
Langkah	Tindakan	Catatan
1	Pada medan Status , pilih dari senarai <i>list down</i>	

10. Skrin **Carian** dipaparkan



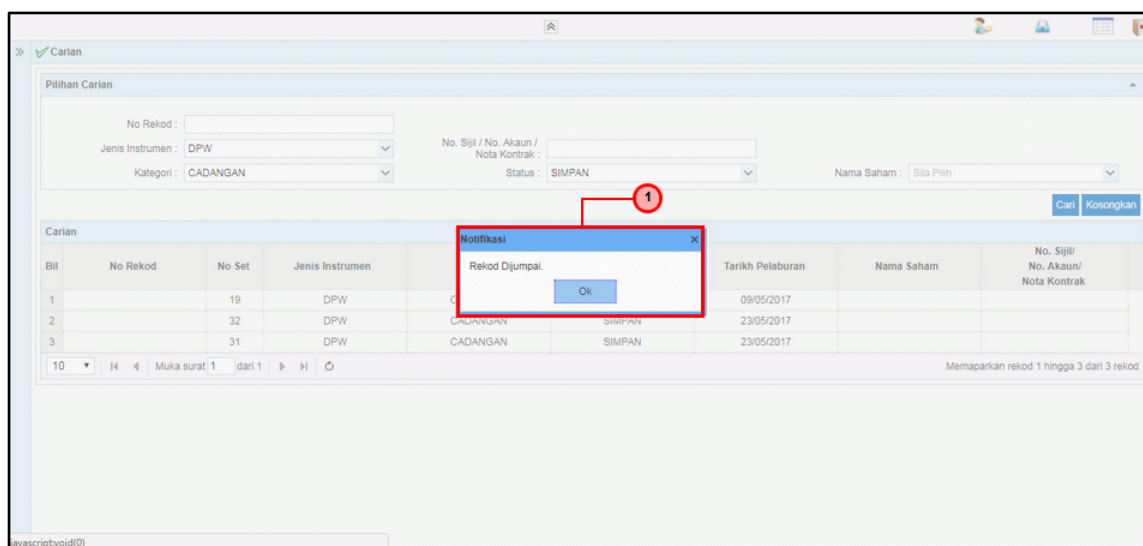
Langkah	Tindakan	Catatan
1	Pada medan Nama Saham , pilih dari senarai <i>list down</i>	
2	Klik pada butang Cari	

11. Skrin **Carian** dipaparkan



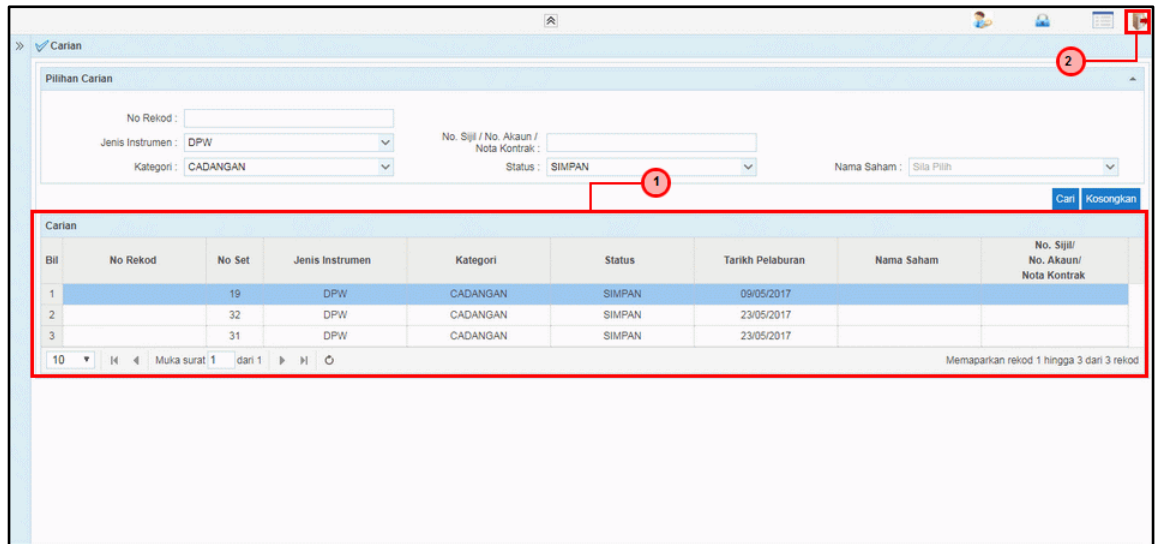
Langkah	Tindakan	Catatan
1	Klik pada butang YA	

12. Skrin **Carian** dipaparkan



Langkah	Tindakan	Catatan
1	Klik pada butang OK	

13. Skrin **Carian** dipaparkan



Pilihan Carian

No Rekod :

Jenis Instrumen : DPW

Kategori : CADANGAN

No. Sijil / No. Akaun / Nota Kontrak :

Status : SIMPAN


Nama Saham : Sila Pilih

Carian

Bil	No Rekod	No Set	Jenis Instrumen	Kategori	Status	Tarikh Pelaburan	Nama Saham	No. Sijil / No. Akaun / Nota Kontrak
1		19	DPW	CADANGAN	SIMPAN	09/05/2017		
2		32	DPW	CADANGAN	SIMPAN	23/05/2017		
3		31	DPW	CADANGAN	SIMPAN	23/05/2017		

10 Muka surat 1 dari 1

Memaparkan rekod 1 hingga 3 dari 3 rekod

Langkah	Tindakan	Catatan
1	Hasil carian akan dipaparkan pada panel Hasil Carian	
2	Klik pada ikon  untuk log keluar dari sistem iSPEKS	