



**SISTEM PERAKAUNAN AKRUAN
KERAJAAN NEGERI
(iSPEKS)**

USER MANUAL
(Fasa 3)

**Pelunasan
(Pelaburan)**

Untuk

**JABATAN AKAUNTAN NEGARA
MALAYSIA**



TERHAD

Ringkasan Penyerahan	
Penerangan	Objektif dokumen penyediaan Manual Pengguna ini adalah untuk membantu pengguna sistem memahami aliran proses dan merupakan bahan rujukan atau panduan penggunaan sistem iSPEKS ini. Dokumentasi ini juga menerangkan dengan terperinci bagaimana sistem ini berfungsi dan memberi gambaran kepada pengguna bagaimana untuk menggunakan sistem tersebut.
Aliran Kerja atau Aliran Tugas	Sila rujuk lampiran yang disediakan
Kriteria Penerimaan	Tidak berkenaan.
Keputusan Ujian (Jika berkaitan)	Tidak berkenaan.
Komen	Tidak berkenaan.

Pentadbiran dan Pengurusan Dokumen

Semakan Dokumen

No	Versi	Tarikh	Dikemaskini Oleh	Catatan
1	1.1	18/11/2019	Theta Technologies Sdn Bhd	Keluaran Versi 1.1

ISI KANDUNGAN

1.0 GLOSARI.....	4
2.0 PELUNASAN.....	5
2.1 Skrin Penyedia	5
2.2 Skrin Penyemak	13
2.3 Skrin Pelulus	18

1.0 GLOSARI

Terma	Keterangan Proses
TTSB	Theta Technologies Sdn. Bhd
iSPEKS	Sistem Perakaunan Akruan Kerajaan Negeri
JANM	Jabatan Akauntan Negara Malaysia
INV	Modul Pelaburan

2.0 PELUNASAN

Proses pelunasan berlaku apabila kadar kupon adalah lebih tinggi atau rendah daripada daripada nilai tara sewaktu pembelian. Premium merupakan kadar lebih tinggi daripada nilai sebenar dan merupakan kos tambahan manakala kadar diskaun adalah kadar lebih rendah daripada nilai sebenar merupakan hasil tambahan. Proses pelunasan boleh dilakukan secara manual atau sistem dan ia dilakukan pada setiap bulan.

2.1 Skrin Penyedia

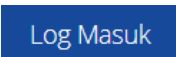
Skrin ini digunakan oleh pegawai yang mempunyai akses untuk melakukan kemasukan maklumat pelunasan.

Kemasukan di lakukan oleh pegawai penyedia di BN/PKN selepas menerima maklumat pelunasan daripada pegawai berkaitan.

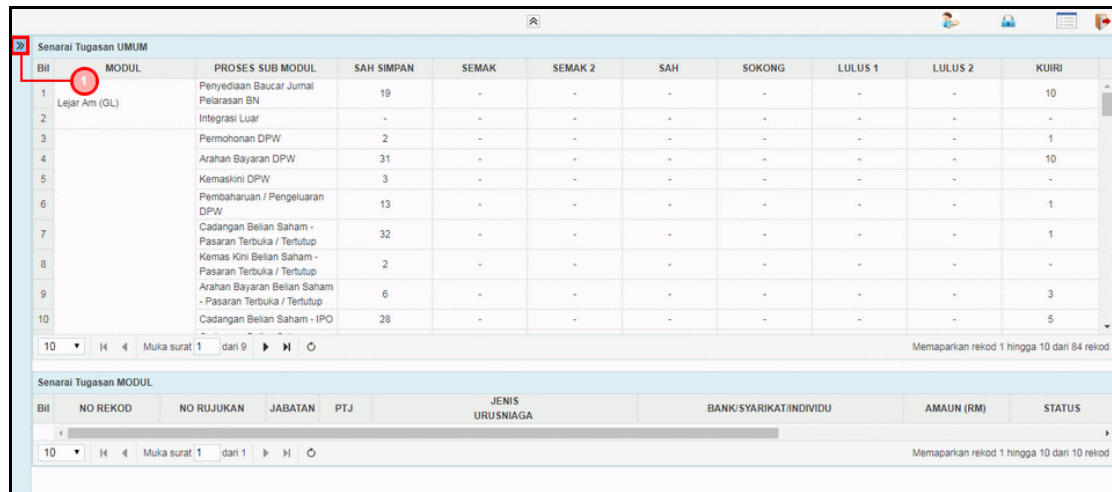
Pegawai Penyedia perlu memasukkan maklumat ke dalam medan-medan yang di kehendaki.

1. Skrin **Log Mauk Aplikasi iSPEKS** dipaparkan.



Langkah	Tindakan	Catatan
1	Pada medan Nombor Kad Pengenalan, masukkan data yang berkenaan.	
2	Pada medan Kata Laluan, masukkan data yang berkenaan.	
3	Klik butang 	

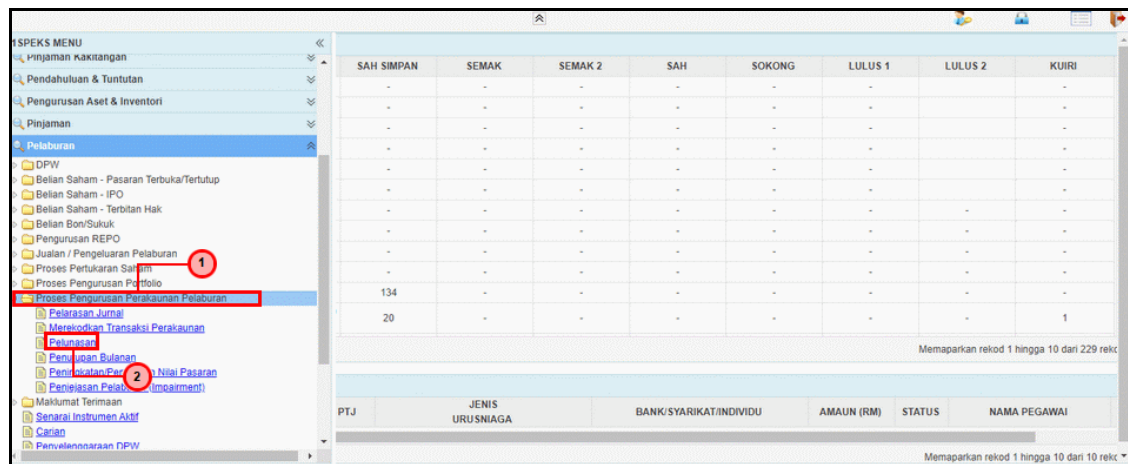
2. Skrin Utama iSPEKS dipaparkan.



Bil	MODUL	PROSES SUB MODUL	SAH SIMPAN	SEMAK	SEMAK 2	SAH	SOKONG	LULUS 1	LULUS 2	KUIRI
1	Lejar Am (GL)	Penyediaan Baucar Jurnal Pelarasan BN	19	-	-	-	-	-	-	10
2		Integrasi Luar	-	-	-	-	-	-	-	-
3		Pemohonan DPW	2	-	-	-	-	-	-	1
4		Arahan Bayaran DPW	31	-	-	-	-	-	-	10
5		Kemaskini DPW	3	-	-	-	-	-	-	-
6		Pembaharuan / Pengeluaran DPW	13	-	-	-	-	-	-	1
7		Cadangan Belian Saham - Pasaran Terbuka / Tertutup	32	-	-	-	-	-	-	1
8		Kemas Kini Belian Saham - Pasaran Terbuka / Tertutup	2	-	-	-	-	-	-	-
9		Arahan Bayaran Belian Saham - Pasaran Terbuka / Tertutup	6	-	-	-	-	-	-	3
10		Cadangan Belian Saham - IPO	28	-	-	-	-	-	-	5

Langkah	Tindakan	Catatan
1	Klik pada ikon » untuk paparan menu sisi	

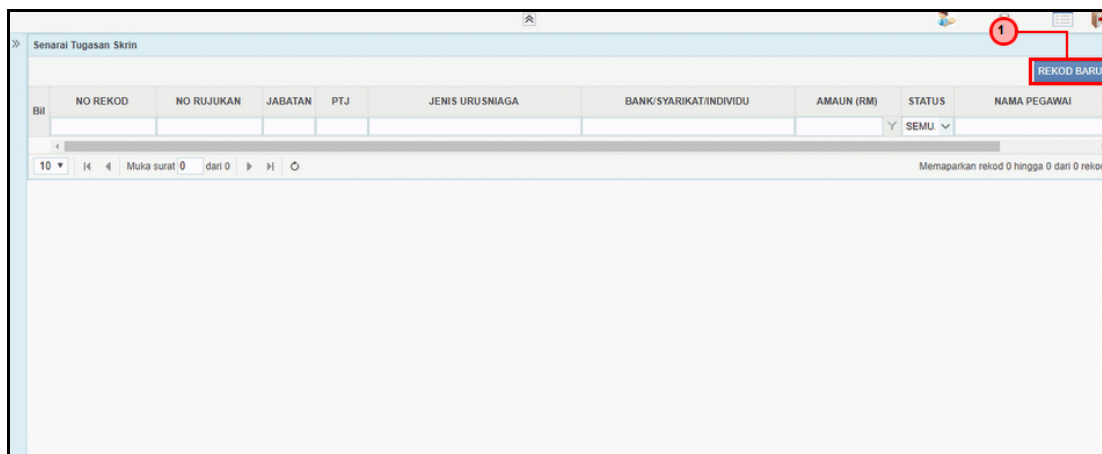
3. Skrin Utama iSPEKS dipaparkan.



Bil	MODUL	PROSES SUB MODUL	SAH SIMPAN	SEMAK	SEMAK 2	SAH	SOKONG	LULUS 1	LULUS 2	KUIRI
1	Lejar Am (GL)	Penyediaan Baucar Jurnal Pelarasan BN	19	-	-	-	-	-	-	10
2		Integrasi Luar	-	-	-	-	-	-	-	-
3		Pemohonan DPW	2	-	-	-	-	-	-	1
4		Arahan Bayaran DPW	31	-	-	-	-	-	-	10
5		Kemaskini DPW	3	-	-	-	-	-	-	-
6		Pembaharuan / Pengeluaran DPW	13	-	-	-	-	-	-	1
7		Cadangan Belian Saham - Pasaran Terbuka / Tertutup	32	-	-	-	-	-	-	1
8		Kemas Kini Belian Saham - Pasaran Terbuka / Tertutup	2	-	-	-	-	-	-	-
9		Arahan Bayaran Belian Saham - Pasaran Terbuka / Tertutup	6	-	-	-	-	-	-	3
10		Cadangan Belian Saham - IPO	28	-	-	-	-	-	-	5

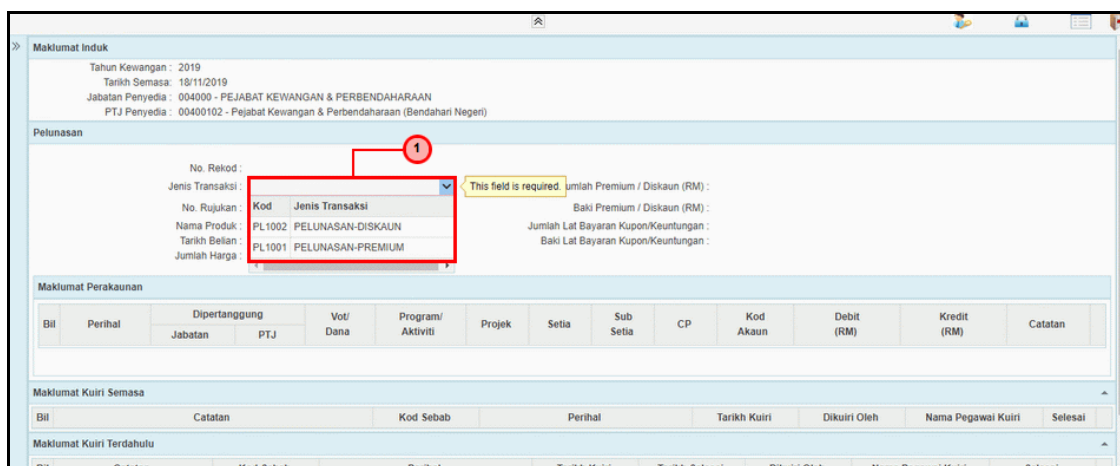
Langkah	Tindakan	Catatan
1	Klik pada menu Pelaburan → Proses Pengurusan Perakaunan Pelaburan	
2	Klik pada menu Pelunasan	

4. Skrin **Senarai Tugas Skrin** dipaparkan.



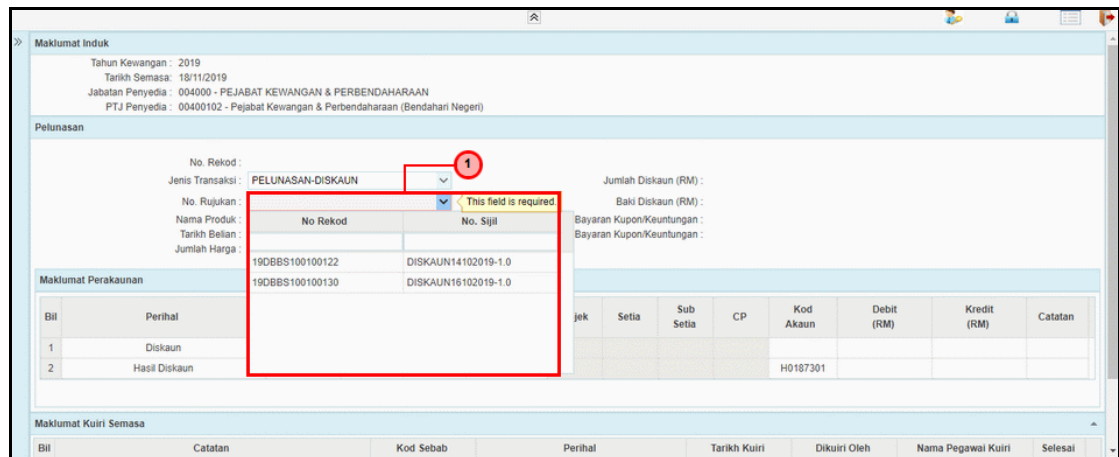
Langkah	Tindakan	Catatan
1	Klik pada butang Rekod Baru	

5. Skrin **Penyedia - Pelunasan** dipaparkan.



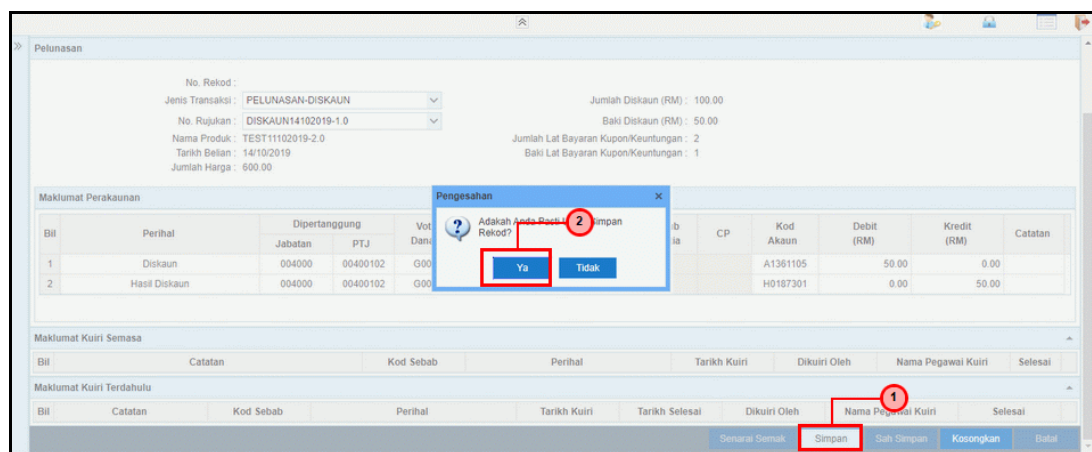
Langkah	Tindakan	Catatan
1	Pada medan Jenis Transaksi , pilih dari senarai <i>list down</i>	

6. Skrin Penyedia - Pelunasan dipaparkan.



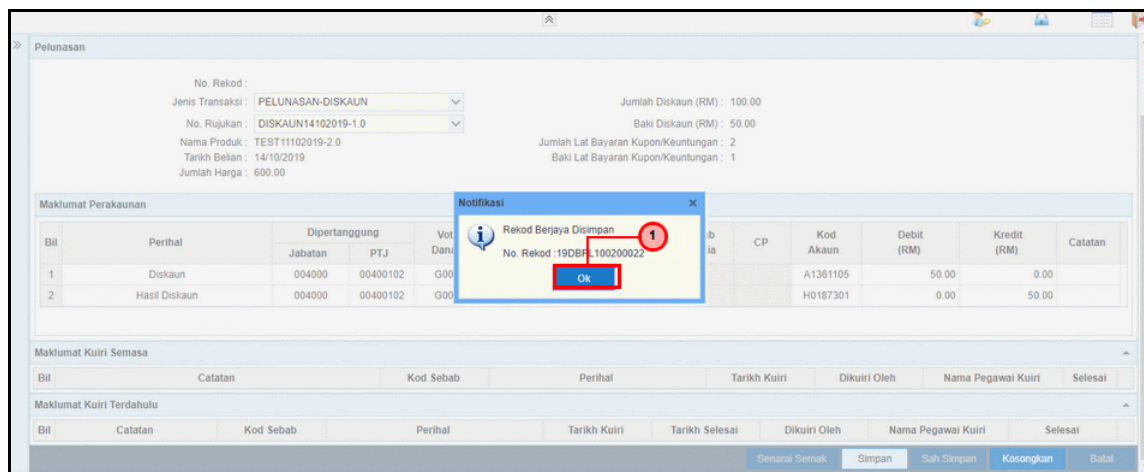
Langkah	Tindakan	Catatan
1	Pada medan No. Rujukan , pilih dari senarai <i>list down</i>	

7. Skrin Penyedia - Pelunasan dipaparkan.



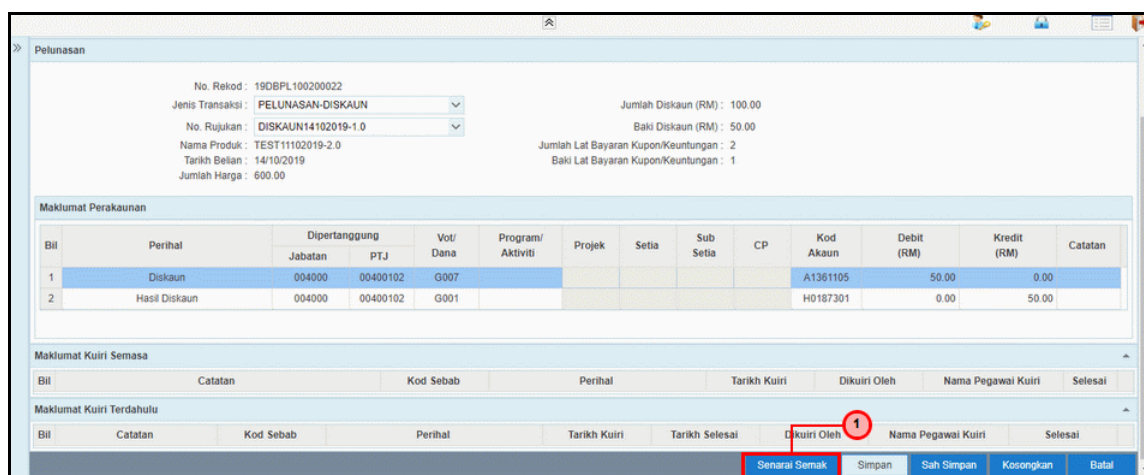
Langkah	Tindakan	Catatan
1	Klik pada butang Simpan	
2	Klik pada butang Ya	

8. Skrin Penyedia - Pelunasan dipaparkan.



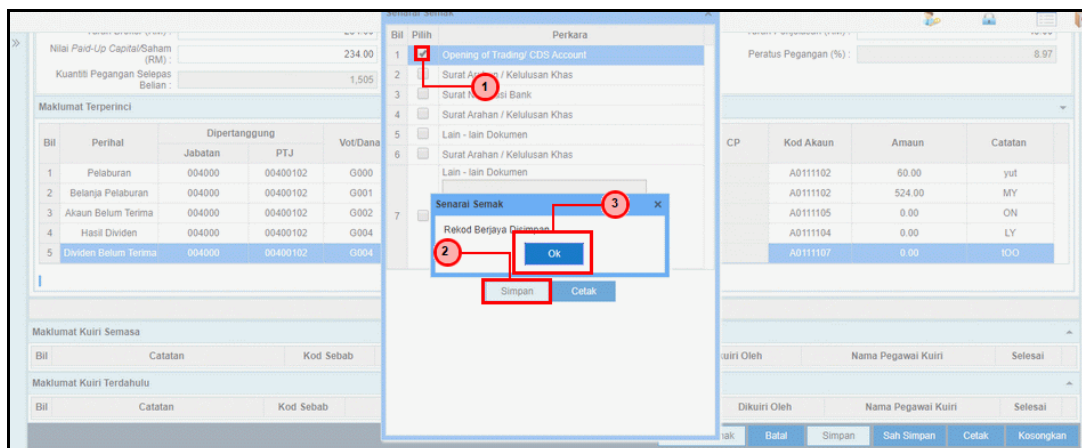
Langkah	Tindakan	Catatan
1	Rekod berjaya disimpan dan No. Rekod akan dijana. Klik pada butang Ok	

9. Skrin Penyedia - Pelunasan dipaparkan.



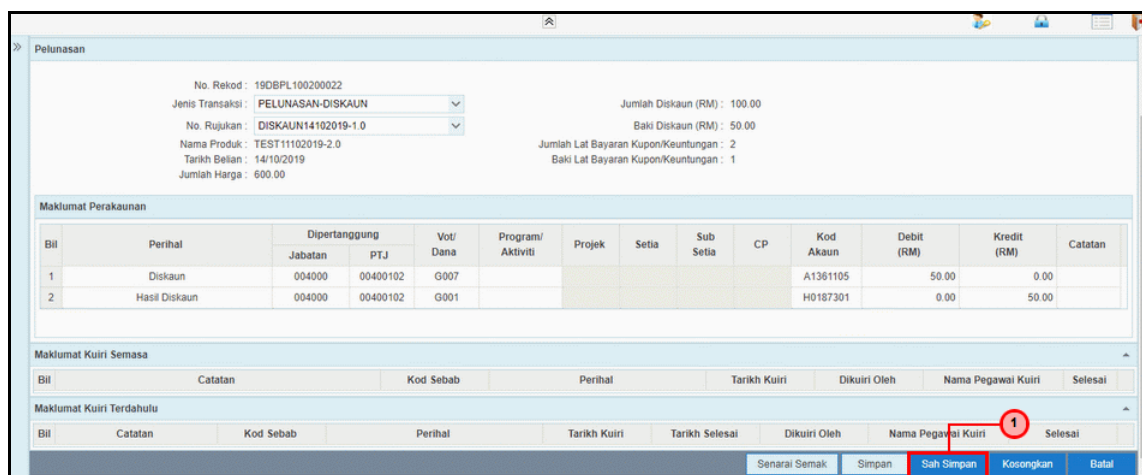
Langkah	Tindakan	Catatan
1	Klik pada butang Senarai Semak	

10. Skrin Penyedia - Pelunasan dipaparkan.



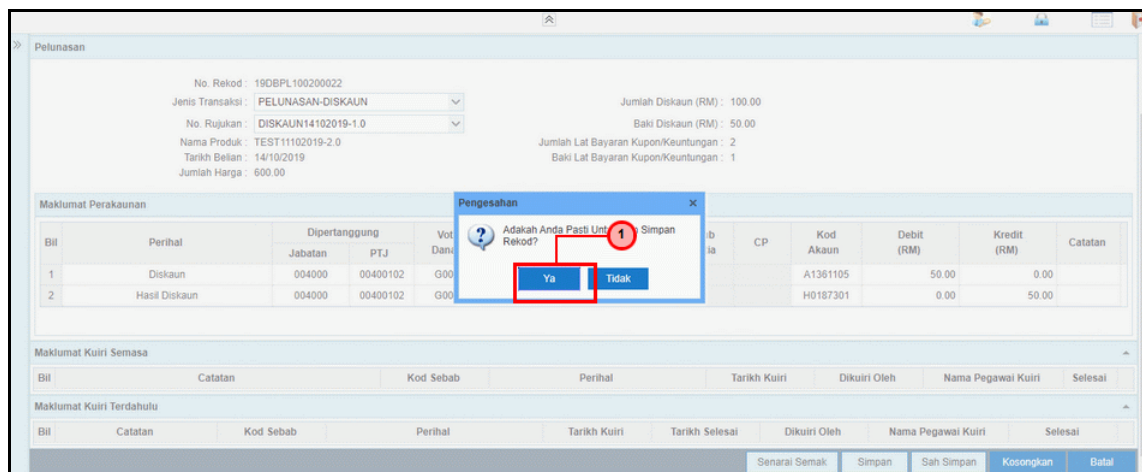
Langkah	Tindakan	Catatan
1	Pilih dan tandakan pada perkara yang berkaitan	
2	Klik butang Simpan	
3	Klik butang Ok	

11. Skrin Penyedia - Pelunasan dipaparkan.



Langkah	Tindakan	Catatan
1	Klik pada butang Sah Simpan	

12. Skrin Penyedia - Pelunasan dipaparkan.



Pelunasan

No. Rekod : 19DBPL100200022
 Jenis Transaksi : PELUNASAN-DISKAUN
 No. Rujukan : DISKAUN14102019-1.0
 Nama Produk : TEST11102019-2.0
 Tarikh Belan : 14/10/2019
 Jumlah Harga : 600.00

Jumlah Diskaun (RM) : 100.00
 Baki Diskaun (RM) : 50.00
 Jumlah Lat Bayaran Kupon/Keuntungan : 2
 Baki Lat Bayaran Kupon/Keuntungan : 1

Maklumat Perakaunan

Bil	Perihal	Dipertanggung	Jabatan	PTJ	Vot	Dana
1	Diskaun	004000	00400102	G00		
2	Hasil Diskaun	004000	00400102	G00		

Pengesahan

Adakah Anda Pasti Untuk Rekod?

Ya **Tidak** **Simpan**

Maklumat Kuiri Semasa

Bil	Catatan	Kod Sebab	Perihal	Tarikh Kuiri	Dikuiri Oleh	Nama Pegawai Kuiri	Selesai

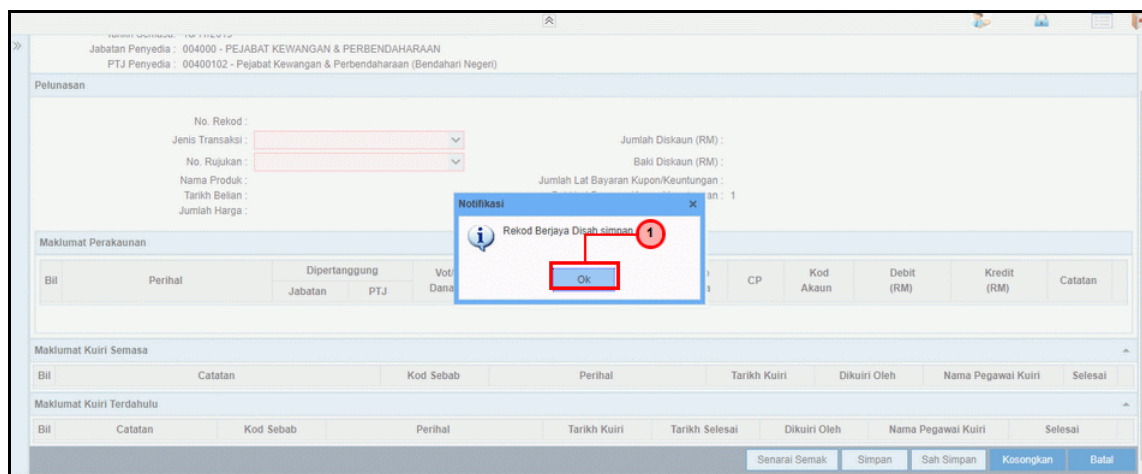
Maklumat Kuiri Terdahulu

Bil	Catatan	Kod Sebab	Perihal	Tarikh Kuiri	Tarikh Selesai	Dikuiri Oleh	Nama Pegawai Kuiri	Selesai

Senarai Semak Simpan Sah Simpan Kosongkan Batal

Langkah	Tindakan	Catatan
1	Klik pada butang Ya	

13. Skrin Penyedia - Pelunasan dipaparkan.



Pelunasan

No. Rekod :
 Jenis Transaksi :
 No. Rujukan :
 Nama Produk :
 Tarikh Belan :
 Jumlah Harga :

Jumlah Diskaun (RM) :
 Baki Diskaun (RM) :
 Jumlah Lat Bayaran Kupon/Keuntungan :
 Baki Lat Bayaran Kupon/Keuntungan : 1

Maklumat Perakaunan

Bil	Perihal	Dipertanggung	Jabatan	PTJ	Vot	Dana

Notifikasi

Rekod Berjaya Disah simpan

Ok

Maklumat Kuiri Semasa

Bil	Catatan	Kod Sebab	Perihal	Tarikh Kuiri	Dikuiri Oleh	Nama Pegawai Kuiri	Selesai

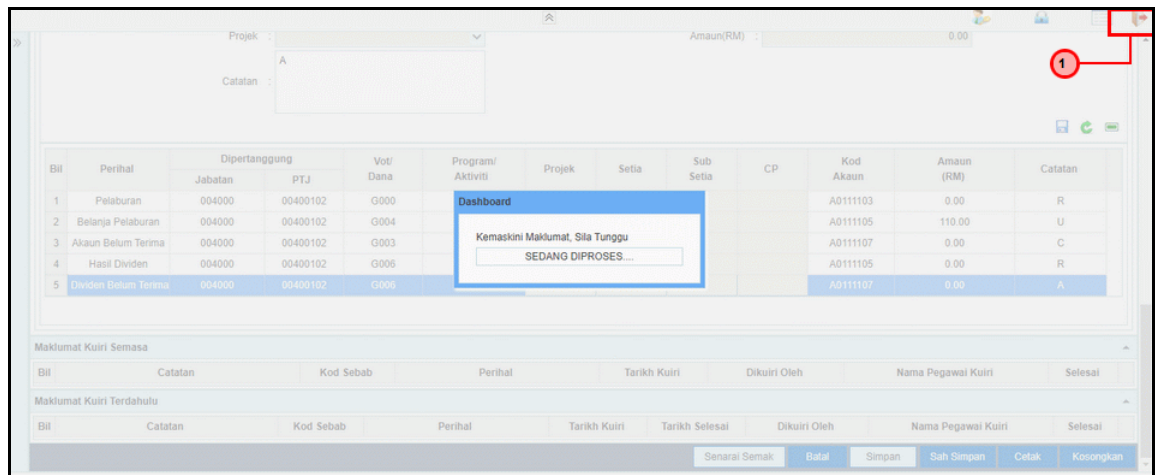
Maklumat Kuiri Terdahulu


Bil	Catatan	Kod Sebab	Perihal	Tarikh Kuiri	Tarikh Selesai	Dikuiri Oleh	Nama Pegawai Kuiri	Selesai

Senarai Semak Simpan Sah Simpan Kosongkan Batal

Langkah	Tindakan	Catatan
1	Klik pada butang Ok	

14. Skrin Penyedia - Pelunasan dipaparkan.



Langkah	Tindakan	Catatan
1	Klik pada ikon  untuk log keluar dari aplikasi iSPEKS	

2.2 Skrin Penyemak


Skrin ini digunakan oleh pegawai penyemak untuk melakukan semakan terhadap maklumat pelunasan yang telah di kunci masuk.

Hanya pegawai yang mendapat akses penyemak sahaja yang dapat mengakses skrin ini. Sekiranya pegawai penyemak tidak berpuas hati dengan maklumat kemasukan, penyemak boleh menghantar sebab-sebab berkaitan kepada penyedia kembali untuk tujuan pembetulan.

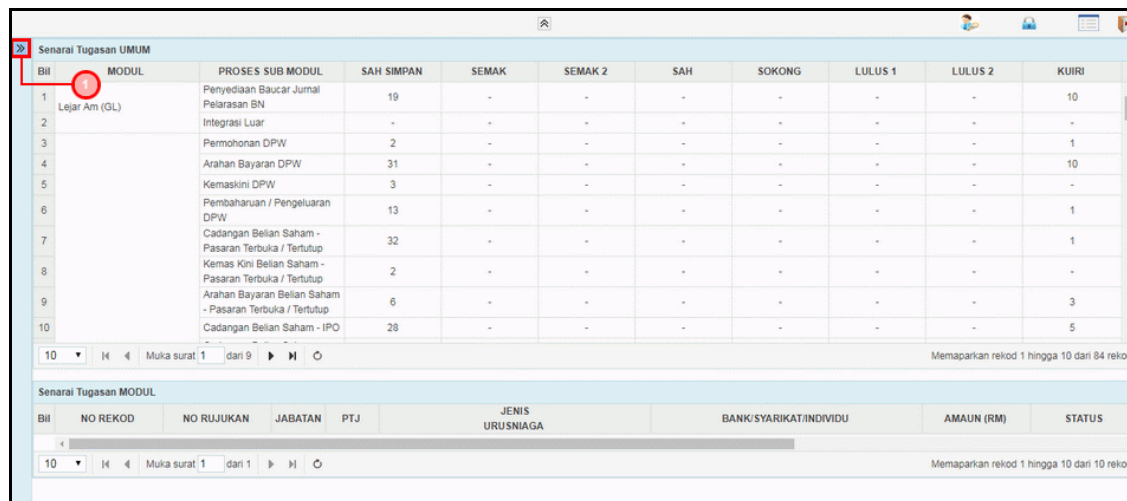
Sekiranya berpuas hati, pegawai penyemak boleh SEMAK pada transaksi ini dan ID Transaksi akan di hantar kepada pelulus melalui *dashboard* untuk tujuan selanjutnya.

1. Skrin Log Masuk Aplikasi iSPEKS dipaparkan.



Langkah	Tindakan	Catatan
1	Pada medan Nombor Kad Pengenalan, masukkan data yang berkenaan.	
2	Pada medan Kata Laluan, masukkan data yang berkenaan.	
3	Klik butang 	


2. Skrin Utama iSPEKS dipaparkan.



Bil	MODUL	PROSES SUB MODUL	SAH SIMPAN	SEMAK	SEMAK 2	SAH	SOKONG	LULUS 1	LULUS 2	KUIRI
1	Lejar Am (GL)	Penyediaan Baucar Jurnal Pelarasan BN	19	-	-	-	-	-	-	10
2		Integrasi Luar	-	-	-	-	-	-	-	-
3		Pemohonan DPW	2	-	-	-	-	-	-	1
4		Arahan Bayaran DPW	31	-	-	-	-	-	-	10
5		Kemaskini DPW	3	-	-	-	-	-	-	-
6		Pembaharuan / Pengeluaran DPW	13	-	-	-	-	-	-	1
7		Cadangan Belian Saham - Pasaran Terbuka / Tertutup	32	-	-	-	-	-	-	1
8		Kemas Kini Belian Saham - Pasaran Terbuka / Tertutup	2	-	-	-	-	-	-	-
9		Arahan Bayaran Belian Saham - Pasaran Terbuka / Tertutup	6	-	-	-	-	-	-	3
10		Cadangan Belian Saham - IPO	28	-	-	-	-	-	-	5

Langkah	Tindakan	Catatan
1	Klik pada ikon » untuk paparan menu sisi	

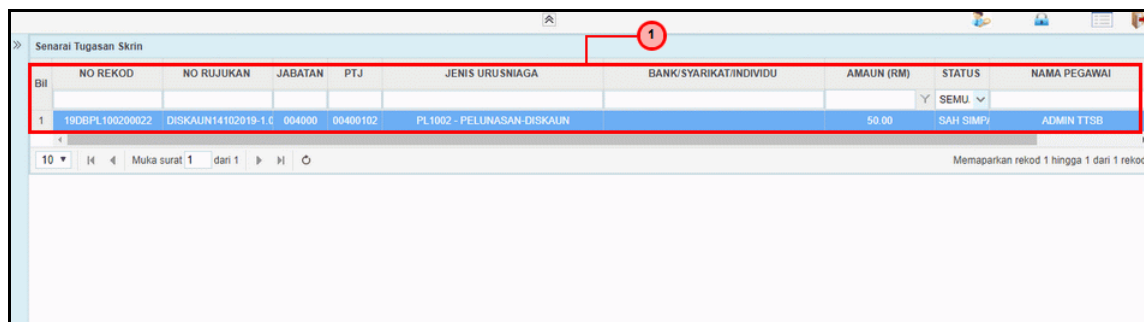
3. Skrin Utama iSPEKS dipaparkan.



Bil	MODUL	PROSES SUB MODUL	SAH SIMPAN	SEMAK	SEMAK 2	SAH	SOKONG
1	Pengurusan Kontrak (COM)	Arahan Bayaran	-	51	-	-	-
2	Perolehan (PROC)	Arahan Bayaran	106	116	-	-	-
3	Akaun Belum Terima (AR)	Pelarasan Jurnal Inter PTJ	-	0	-	-	-
4	Pengurusan Tunai (CM)	Arahan Bayaran	-	-	-	-	-
5		Arahan Bayaran Balik - PTerima	-	5	-	-	-
6	Pinjaman (LN)	Notis Pengeluaran & Arahan Bayaran - PPeri	-	0	-	-	-
7		Arahan Bayaran	-	22	-	-	-
8	Pinjaman Kakitangan (SL)	Arahan Bayaran Balik Lebihan	-	0	-	-	-
9		Pelarasan Jurnal Inter PTJ	-	0	-	-	-

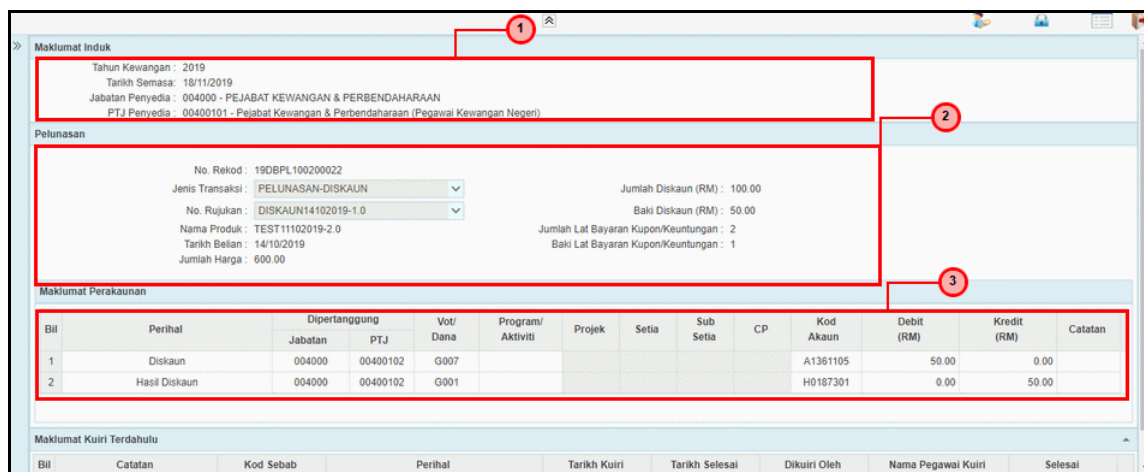
Langkah	Tindakan	Catatan
1	Klik pada menu Pelaburan → Pengurusan Perakaunan Pelaburan	
2	Klik pada menu Pelunasan	

4. Skrin Senarai Tugasan Skrin dipaparkan.



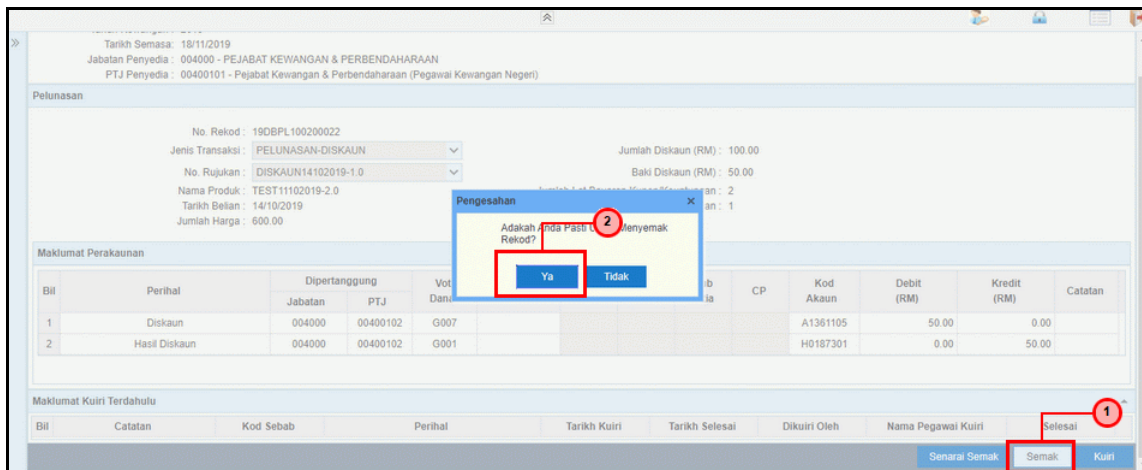
Langkah	Tindakan	Catatan
1	Senarai Tugasan Skrin akan dipaparkan. Dwiklik pada rekod yang hendak disemak (Status: SAH SIMPAN)	

5. Skrin Penyemak - Pelunasan dipaparkan.



Langkah	Tindakan	Catatan
1	Semak maklumat yang dipaparkan pada panel Maklumat Induk	
2	Semak maklumat yang dipaparkan pada panel Pelunasan	
3	Semak maklumat yang dipaparkan pada panel Maklumat Perakaunan	

6. Skrin Penyemak - Pelunasan dipaparkan.



Tarikh Semasa: 18/11/2019
Jabatan Penyedia: 004000 - PEJABAT KEWANGAN & PERBENDAHARAAN
PTJ Penyedia: 00400101 - Pejabat Kewangan & Perbendaharaan (Pegawai Kewangan Negeri)

Pelunasan

No. Rekod: 190BPL100200022
Jenis Transaksi: PELUNASAN-DISKAUN
Jumlah Diskaun (RM): 100.00
No. Rujukan: DISKAUN14102019-1.0
Baki Diskaun (RM): 50.00
Nama Produk: TEST11102019-2.0
Tarikh Belan: 14/10/2019
Jumlah Harga: 600.00

Pengesahan

Adakah anda pasti untuk menyemak Rekod?

Ya **Tidak**

Maklumat Perakaunan

Bil	Perihal	Dipertanggung	Vot	Dana	Program/	Projek	Setia	Sub	CP	Kod	Debit	Kredit	Catatan
		Jabatan	PTJ							Akaun	(RM)	(RM)	
1	Diskaun	004000	00400102	G007						A1361105	50.00	0.00	
2	Hasil Diskaun	004000	00400102	G001						H0187301	0.00	50.00	

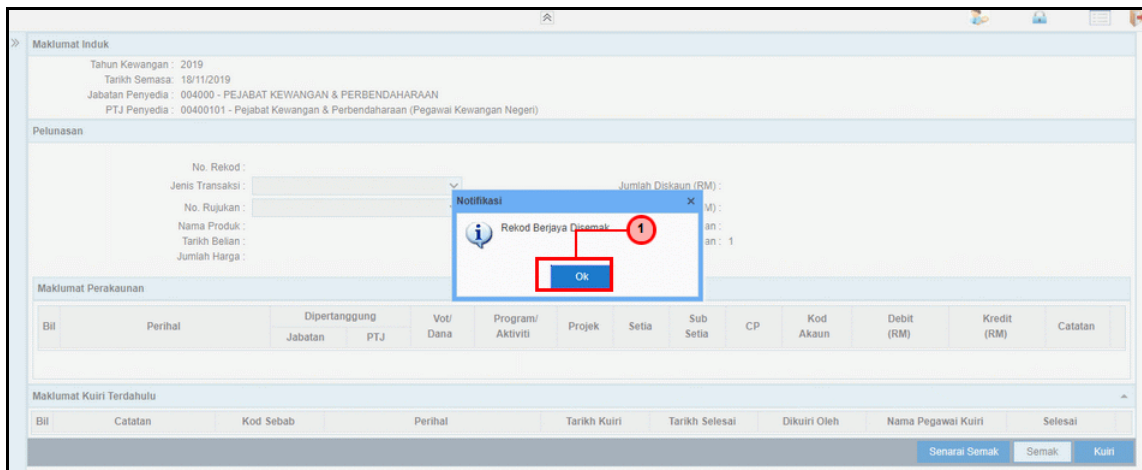
Maklumat Kuiri Terdahulu

Bil	Catatan	Kod Sebab	Perihal	Tarikh Kuiri	Tarikh Selesai	Dikuiri Oleh	Nama Pegawai Kuiri	Selesai
								Semak

Senarai Semak **Semak** Kuiri

Langkah	Tindakan	Catatan
1	Klik pada butang Semak	
2	Klik pada butang Ya	

7. Skrin Penyemak - Pelunasan dipaparkan.



Maklumat Induk

Tahun Kewangan: 2019
Tarikh Semasa: 18/11/2019
Jabatan Penyedia: 004000 - PEJABAT KEWANGAN & PERBENDAHARAAN
PTJ Penyedia: 00400101 - Pejabat Kewangan & Perbendaharaan (Pegawai Kewangan Negeri)

Pelunasan

No. Rekod:
Jenis Transaksi:
Jumlah Diskaun (RM):
No. Rujukan:
Nama Produk:
Tarikh Belan:
Jumlah Harga:

Notifikasi

Rekod Berjaya Disemak

Ok

Maklumat Perakaunan

Bil	Perihal	Dipertanggung	Vot/	Program/	Projek	Setia	Sub	CP	Kod	Debit	Kredit	Catatan
		Jabatan	Dana	Aktiviti					Akaun	(RM)	(RM)	

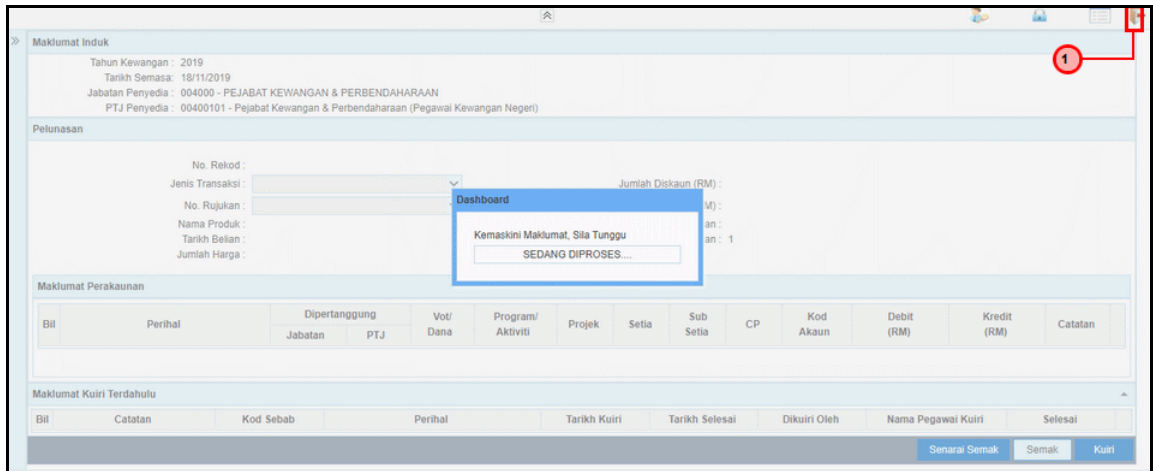
Maklumat Kuiri Terdahulu


Bil	Catatan	Kod Sebab	Perihal	Tarikh Kuiri	Tarikh Selesai	Dikuiri Oleh	Nama Pegawai Kuiri	Selesai
								Semak

Senarai Semak **Semak** Kuiri

Langkah	Tindakan	Catatan
1	Klik butang Ya	

8. Skrin Penyemak - Pelunasan dipaparkan



Langkah	Tindakan	Catatan
1	Klik pada ikon  untuk log keluar dari aplikasi iSPEKS	

2.3 Skrin Pelulus


Skrin ini digunakan oleh pegawai pelulus untuk melakukan kelulusan terhadap maklumat pelunasan yang telah di kunci masuk.

Hanya pegawai yang mendapat akses pelulus sahaja yang dapat mengakses skrin ini. Sekiranya pegawai pelulus tidak berpuas hati dengan maklumat kemasukan, pelulus boleh menghantar sebab-sebab berkaitan kepada penyedia kembali untuk tujuan pembetulan.

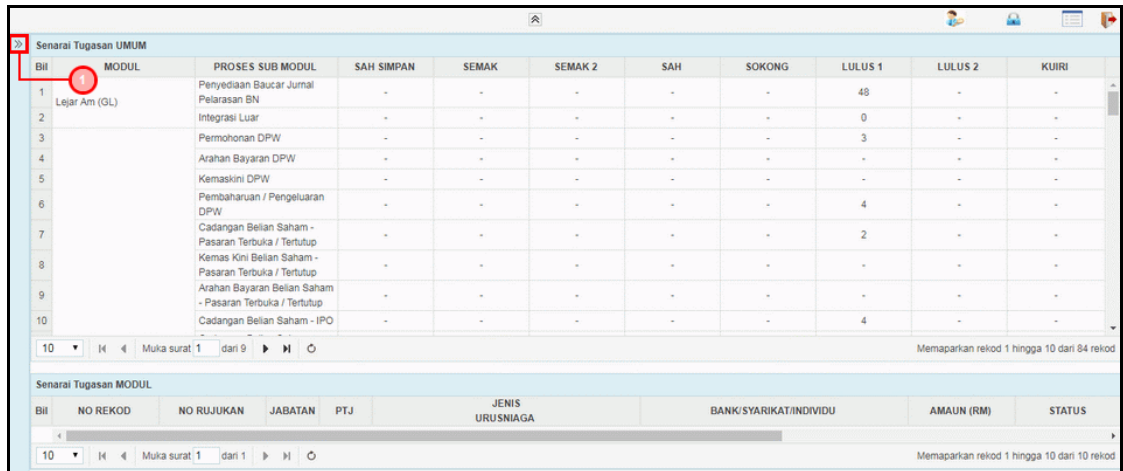
Sekiranya berpuas hati, pegawai pelulus boleh klik LULUS pada transaksi ini.

1. Skrin **Log Masuk Aplikasi iSPEKS** dipaparkan.



Langkah	Tindakan	Catatan
1	Pada medan Nombor Kad Pengenalan, masukkan data yang berkenaan.	
2	Pada medan Kata Laluan, masukkan data yang berkenaan.	
3	Klik butang 	

2. Skrin Utama iSPEKS dipaparkan.



Bil	MODUL	PROSES SUB MODUL	SAH SIMPAN	SEMAK	SEMAK 2	SAH	SOKONG	LULUS 1	LULUS 2	KURI
1	Lejar Am (GL)	Penyediaan Baucar Jurnal Pelarasan BN	-	-	-	-	-	48	-	-
2		Integrasi Luar	-	-	-	-	-	0	-	-
3		Pemohonan DPW	-	-	-	-	-	3	-	-
4		Arahan Bayaran DPW	-	-	-	-	-	-	-	-
5		Kemaskini DPW	-	-	-	-	-	-	-	-
6		Pembaharuan / Pengeluaran DPW	-	-	-	-	-	4	-	-
7		Cadangan Belian Saham - Pasaran Terbuka / Tertutup	-	-	-	-	-	2	-	-
8		Kemas Kini Belian Saham - Pasaran Terbuka / Tertutup	-	-	-	-	-	-	-	-
9		Arahan Bayaran Belian Saham - Pasaran Terbuka / Tertutup	-	-	-	-	-	-	-	-
10		Cadangan Belian Saham - IPO	-	-	-	-	-	4	-	-

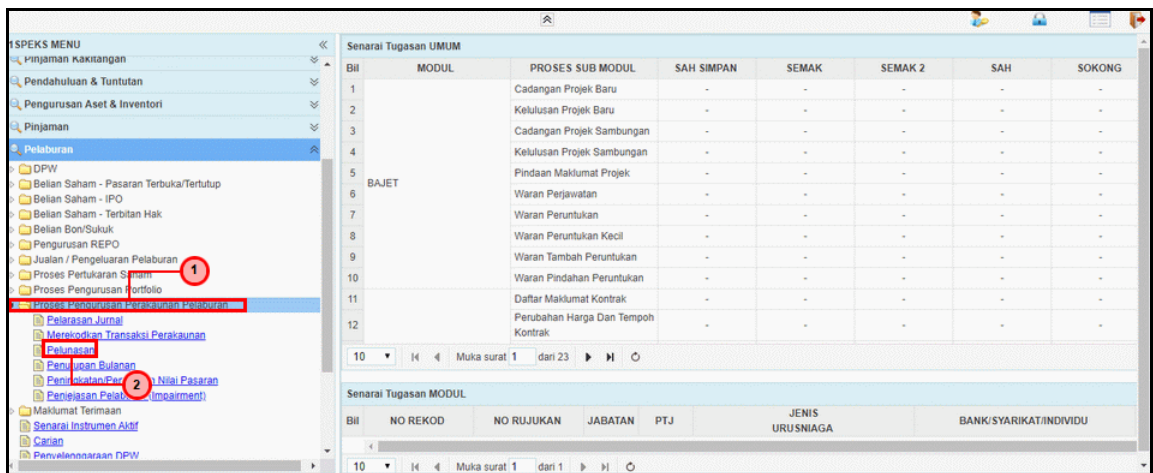
Memaparkan rekod 1 hingga 10 dari 10 rekod

Bil	NO REKOD	NO RUJUKAN	JABATAN	PTJ	JENIS URUS NIAGA	BANK/SYARIKAT/INDIVIDU	AMAUN (RM)	STATUS
-----	----------	------------	---------	-----	------------------	------------------------	------------	--------

Memaparkan rekod 1 hingga 10 dari 10 rekod

Langkah	Tindakan	Catatan
1	Klik pada ikon » untuk paparan menu sisi	

3. Skrin Utama iSPEKS dipaparkan.



Bil	MODUL	PROSES SUB MODUL	SAH SIMPAN	SEMAK	SEMAK 2	SAH	SOKONG
1		Cadangan Projek Baru	-	-	-	-	-
2		Kelulusan Projek Baru	-	-	-	-	-
3		Cadangan Projek Sambungan	-	-	-	-	-
4		Kelulusan Projek Sambungan	-	-	-	-	-
5	BAJET	Pindaan Maklumat Projek	-	-	-	-	-
6		Waran Perjawatan	-	-	-	-	-
7		Waran Peruntukan	-	-	-	-	-
8		Waran Peruntukan Kecil	-	-	-	-	-
9		Waran Tambah Peruntukan	-	-	-	-	-
10		Waran Pindahan Peruntukan	-	-	-	-	-
11		Daftar Maklumat Kontrak	-	-	-	-	-
12		Perubahan Harga Dan Tempoh Kontrak	-	-	-	-	-

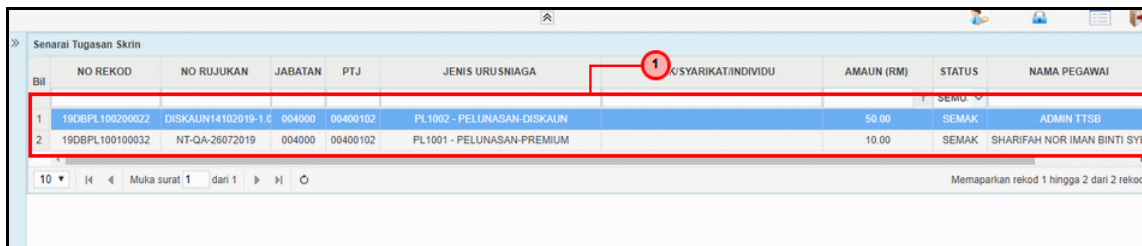
Memaparkan rekod 1 hingga 23 dari 23 rekod

Bil	NO REKOD	NO RUJUKAN	JABATAN	PTJ	JENIS URUS NIAGA	BANK/SYARIKAT/INDIVIDU
-----	----------	------------	---------	-----	------------------	------------------------

Memaparkan rekod 1 hingga 1 dari 1 rekod

Langkah	Tindakan	Catatan
1	Klik pada menu Pelaburan → Proses Pengurusan Perakaunan Pelaburan	
2	Klik pada menu Pelunasan	

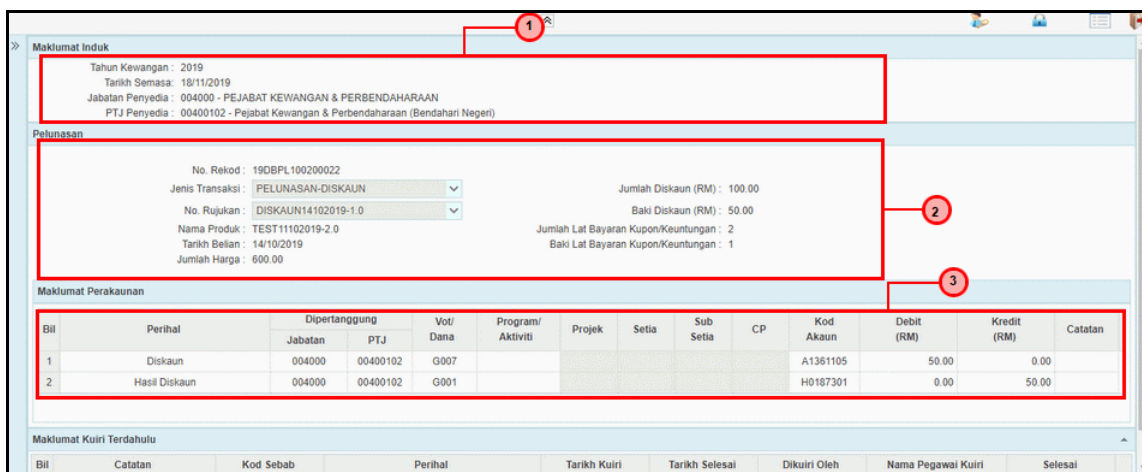
4. Skrin **Senarai Tugasan Skrin** dipaparkan.



Bil	NO REKOD	NO RUJUKAN	JABATAN	PTJ	JENIS URUSNIAGA	K/SYARIKAT/INDIVIDU	AMAUN (RM)	STATUS	NAMA PEGAWAI
1	19DBPL100200022	DISKAUN14102019-1.0	004000	00400102	PL1002 - PELUNASAN-DISKAUN		50.00	SEMAK	ADMIN TTSB
2	19DBPL100100032	NT-QA-26072019	004000	00400102	PL1001 - PELUNASAN-PREMIUM		10.00	SEMAK	SHARIFAH NOR IMAN BINTI SYE

Langkah	Tindakan	Catatan
1	Senarai Tugasan Skrin akan dipaparkan. Dwiklik pada rekod yang hendak diluluskan (Status : SEMAK)	

5. Skrin **Pelulus - Pelunasan** dipaparkan.



Maklumat Induk

Tahun Kewangan : 2019
 Tarikh Semasa : 18/11/2019
 Jabatan Penyedia : 004000 - PEJABAT KEWANGAN & PERBENDAHARAAN
 PTJ Penyedia : 00400102 - Pejabat Kewangan & Perbendaharaan (Bendahari Negeri)

Pelunasan

No. Rekod : 19DBPL100200022
 Jenis Transaksi : PELUNASAN-DISKAUN
 No. Rujukan : DISKAUN14102019-1.0
 Nama Produk : TEST11102019-2.0
 Tarikh Belan : 14/10/2019
 Jumlah Harga : 600.00

Jumlah Diskaun (RM) : 100.00
 Baki Diskaun (RM) : 50.00
 Jumlah Lat Bayaran Kupon/Keuntungan : 2
 Baki Lat Bayaran Kupon/Keuntungan : 1

Maklumat Perakaunan

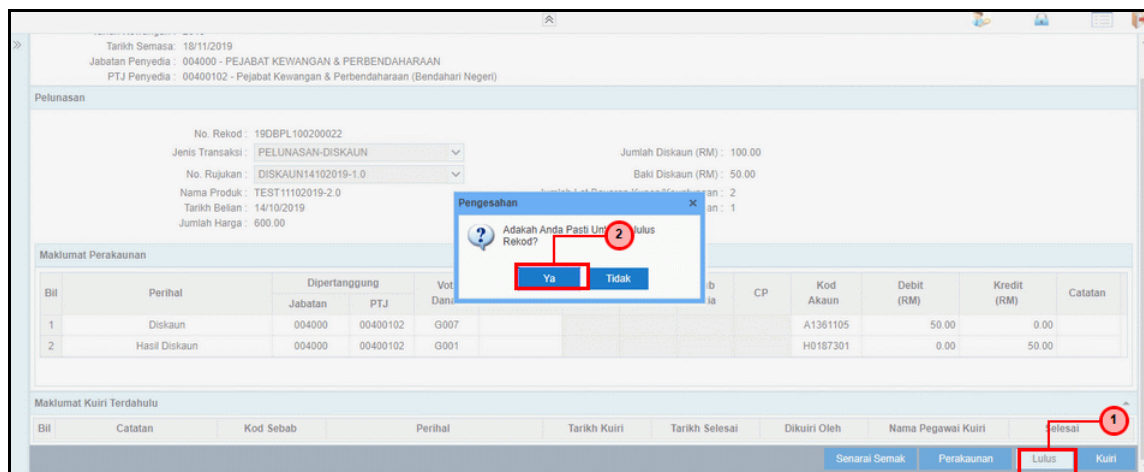
Bil	Perihal	Dipertanggung	Vot/ Dana	Program/ Aktiviti	Projek	Setia	Sub Setia	CP	Kod Akaun	Debit (RM)	Kredit (RM)	Catatan
1	Diskaun	004000	00400102	G007					A1351105	50.00	0.00	
2	Hasil Diskaun	004000	00400102	G001					H0187301	0.00	50.00	

Maklumat Kuiri Terdahulu

Bil	Catatan	Kod Sebab	Perihal	Tarikh Kuiri	Tarikh Selesai	Dikuiri Oleh	Nama Pegawai Kuiri	Selesai
-----	---------	-----------	---------	--------------	----------------	--------------	--------------------	---------

Langkah	Tindakan	Catatan
1	Semak maklumat yang dipaparkan pada panel Maklumat Induk	
2	Semak maklumat yang dipaparkan pada panel Pelunasan	
3	Semak maklumat yang dipaparkan pada panel Maklumat Perakaunan	

6. Skrin Pelulus - Pelunasan dipaparkan.



Tarikh Semasa: 18/11/2019
Jabatan Penyedia: 004000 - PEJABAT KEWANGAN & PERBENDAHARAAN
PTJ Penyedia: 00400102 - Pejabat Kewangan & Perbendaharaan (Bendahari Negeri)

Pelunasan

No. Rekod: 190BPL100200022
Jenis Transaksi: PELUNASAN-DISKAUN
No. Rujukan: DISKAUN14102019-1.0
Nama Produk: TEST11102019-2.0
Tarikh Belan: 14/10/2019
Jumlah Harga: 600.00

Jumlah Diskaun (RM): 100.00
Baki Diskaun (RM): 50.00
An: 2
an: 1

Maklumat Perakaunan

Bil	Perihal	Dipertanggung	Vot	Dana	CP	Kod Akaun	Debit (RM)	Kredit (RM)	Catatan
1	Diskaun	004000	00400102	G007		A1361105	50.00	0.00	
2	Hasil Diskaun	004000	00400102	G001		H0187301	0.00	50.00	

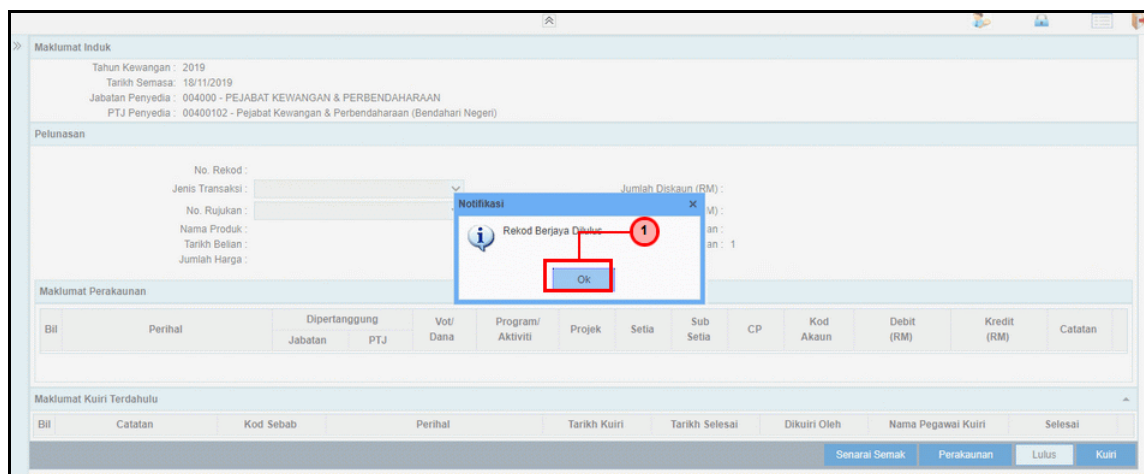
Maklumat Kuiri Terdahulu

Bil	Catatan	Kod Sebab	Perihal	Tarikh Kuiri	Tarikh Selesai	Dikuiri Oleh	Nama Pegawai Kuiri	Selesai

Senarai Semak Perakaunan Lulus Kuiri

Langkah	Tindakan	Catatan
1	Klik pada butang Lulus	
2	Klik pada butang Ya	

7. Skrin Pelulus - Pelunasan dipaparkan.



Maklumat Induk

Tahun Kewangan: 2019
Tarikh Semasa: 18/11/2019
Jabatan Penyedia: 004000 - PEJABAT KEWANGAN & PERBENDAHARAAN
PTJ Penyedia: 00400102 - Pejabat Kewangan & Perbendaharaan (Bendahari Negeri)

Pelunasan

No. Rekod:
Jenis Transaksi:
No. Rujukan:
Nama Produk:
Tarikh Belan:
Jumlah Harga:

Jumlah Diskaun (RM):
M):
an:
an: 1

Maklumat Perakaunan

Bil	Perihal	Dipertanggung	Vot	Dana	Program/ Aktiviti	Projek	Setia	Sub Setia	CP	Kod Akaun	Debit (RM)	Kredit (RM)	Catatan
		Jabatan	PTJ										

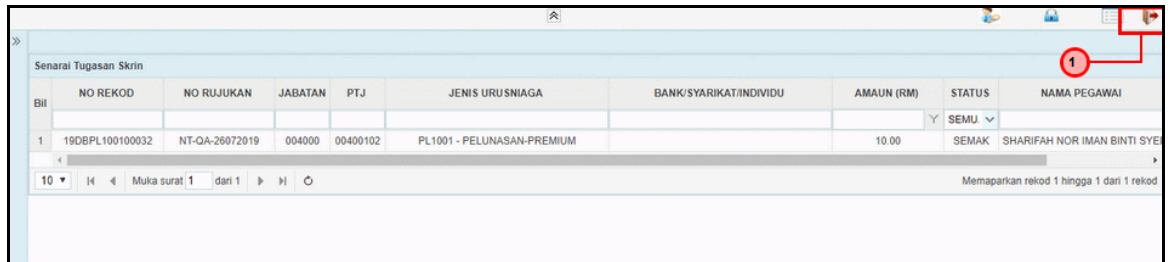
Maklumat Kuiri Terdahulu

Bil	Catatan	Kod Sebab	Perihal	Tarikh Kuiri	Tarikh Selesai	Dikuiri Oleh	Nama Pegawai Kuiri	Selesai


Senarai Semak Perakaunan Lulus Kuiri

Langkah	Tindakan	Catatan
1	Klik pada butang Ok	

8. Skrin Pelulus - Pelunasan dipaparkan.



Bil	NO REKOD	NO RUJUKAN	JABATAN	PTJ	JENIS URUSNIAGA	BANK/SYARIKAT/INDIVIDU	AMAUN (RM)	STATUS	NAMA PEGAWAI
1	19DBPL100100032	NT-QA-26072019	004000	00400102	PL1001 - PELUNASAN-PREMIUM		10.00	SEMAK	SHARIFAH NOR IMAN BINTI SYE

Langkah	Tindakan	Catatan
1	Klik pada ikon  untuk log keluar dari aplikasi iSPEKS	