



SISTEM PERAKAUNAN AKRUAN KERAJAAN NEGERI (iSPEKS)

USER MANUAL

Proses Penutupan Tahun Kewangan (Modul: Lejar Am)

Untuk

**JABATAN AKAUNTAN NEGARA
MALAYSIA**



TERHAD

Ringkasan Penyerahan	
Penerangan	Objektif dokumen penyediaan Manual Pengguna ini adalah untuk membantu pengguna sistem memahami aliran proses dan merupakan bahan rujukan atau panduan penggunaan sistem iSPEKS ini. Dokumentasi ini juga menerangkan dengan terperinci bagaimana sistem ini berfungsi dan memberi gambaran kepada pengguna bagaimana untuk menggunakan sistem tersebut.
Aliran Kerja atau Aliran Tugas	Sila rujuk lampiran yang disediakan
Kriteria Penerimaan	Tidak berkenaan.
Keputusan Ujian (Jika berkaitan)	Tidak berkenaan.
Komen	Tidak berkenaan.

Pentadbiran dan Pengurusan Dokumen**Semakan Dokumen**

No	Versi	Tarikh	Dikemaskini Oleh	Catatan
1	1.1	17/07/2019	Theta Technologies Sdn Bhd	Versi 1.1

ISI KANDUNGAN

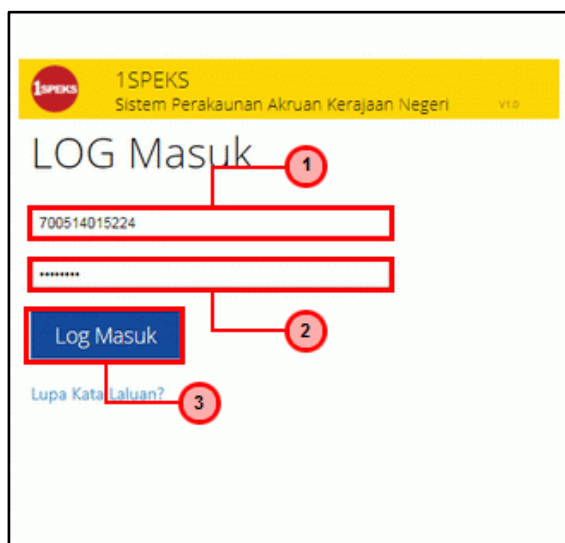
1.0 GLOSARI.....	4
2.0 PROSES PENUTUPAN TAHUN KEWANGAN	5

1.0 GLOSARI

Terma	Keterangan Proses
TTSB	Theta Technologies Sdn Bhd
iSPEKS	Sistem Perakaunan Akruan Kerajaan Negeri
JANM	Jabatan Akauntan Negara Malaysia
GL	Modul Lejar Am

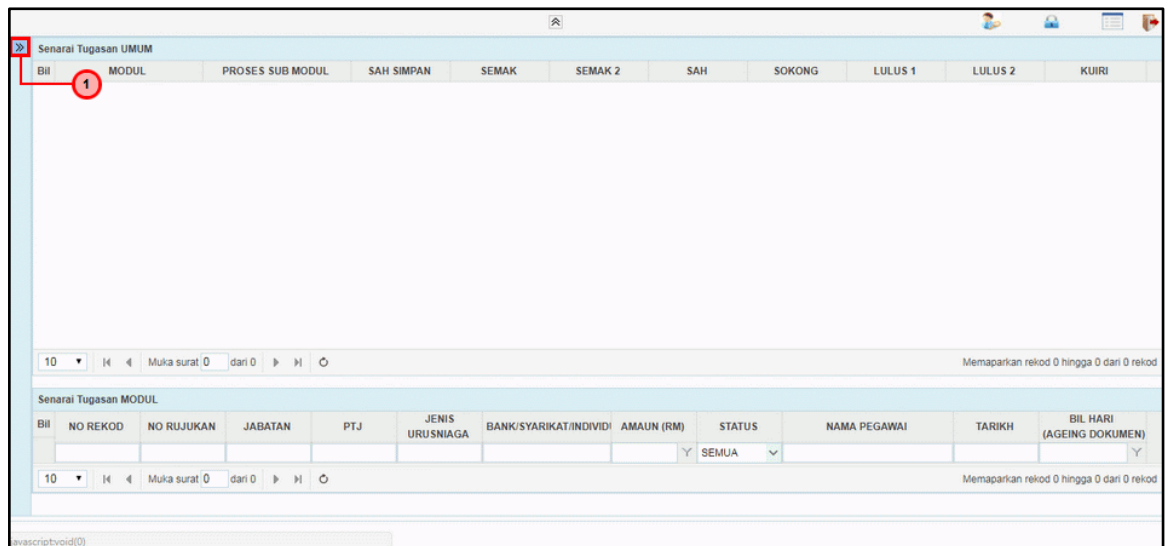
2.0 PROSES PENUTUPAN TAHUN KEWANGAN

1. Skrin **Log Masuk Aplikasi iSPEKS** dipaparkan.




Langkah	Tindakan	Catatan
1	Kunci masuk maklumat pada medan No. Kad Pengenalan	
2	Kunci masuk maklumat pada medan Kata Laluan	
3	Klik pada butang Log Masuk	

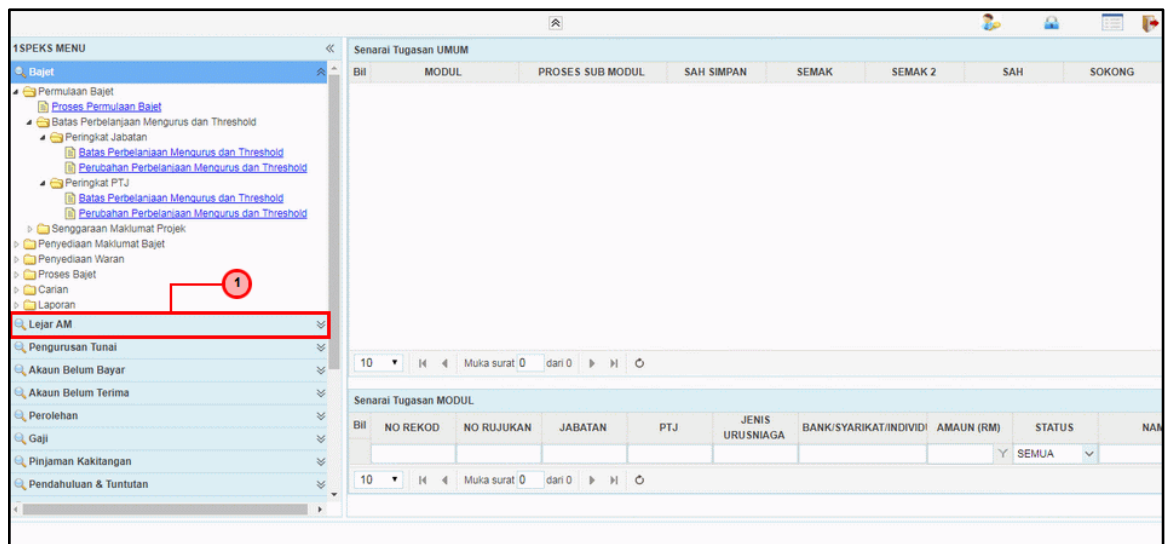
2. Skrin iSPEKS-Utama dipaparkan.



The screenshot shows the iSPEKS main interface. At the top, there's a navigation bar with 'Senarai Tugas UMUM' selected. Below it is a table with columns: Bil, MODUL, PROSES SUB MODUL, SAH SIMPAN, SEMAK, SEMAK 2, SAH, SOKONG, LULUS 1, LULUS 2, and KUIRI. A red circle with the number '1' is placed over the 'Bil' column header. Below the table, there are pagination controls and a search bar. At the bottom, there's another table titled 'Senarai Tugas MODUL' with columns: Bil, NO REKOD, NO RUJUKAN, JABATAN, PTJ, JENIS URUSNIAGA, BANK/SYARIKAT/INDIVIDU, AMAUN (RM), STATUS, NAMA PEGAWAI, TARIKH, and BIL. HARI (AGEING DOKUMEN). A red circle with the number '1' is also placed over the 'Bil' column header in this table.

Langkah	Tindakan	Catatan
1	Klik pada ikon 	

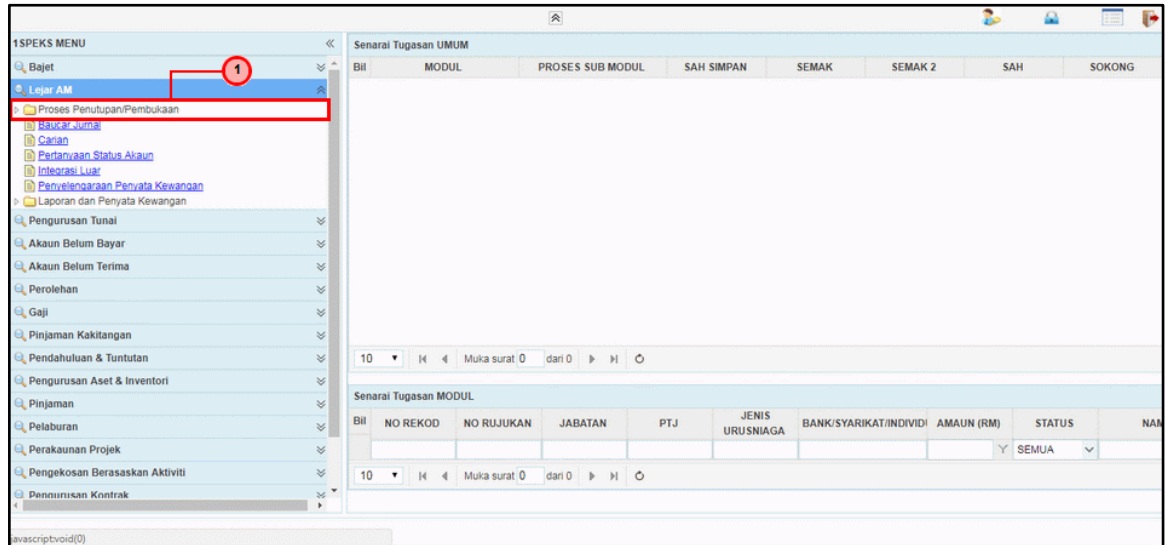
3. Skrin iSPEKS-Utama dipaparkan.



The screenshot shows the iSPEKS main interface. On the left, there's a sidebar menu titled 'iSPEKS MENU'. The 'Lejar AM' menu item is highlighted with a red circle and the number '1'. The main area shows the 'Senarai Tugas UMUM' table with columns: Bil, MODUL, PROSES SUB MODUL, SAH SIMPAN, SEMAK, SEMAK 2, SAH, SOKONG, LULUS 1, LULUS 2, and KUIRI. Below the table, there are pagination controls and a search bar. At the bottom, there's another table titled 'Senarai Tugas MODUL' with columns: Bil, NO REKOD, NO RUJUKAN, JABATAN, PTJ, JENIS URUSNIAGA, BANK/SYARIKAT/INDIVIDU, AMAUN (RM), STATUS, NAMA PEGAWAI, TARIKH, and BIL. HARI (AGEING DOKUMEN). A red circle with the number '1' is also placed over the 'Bil' column header in this table.

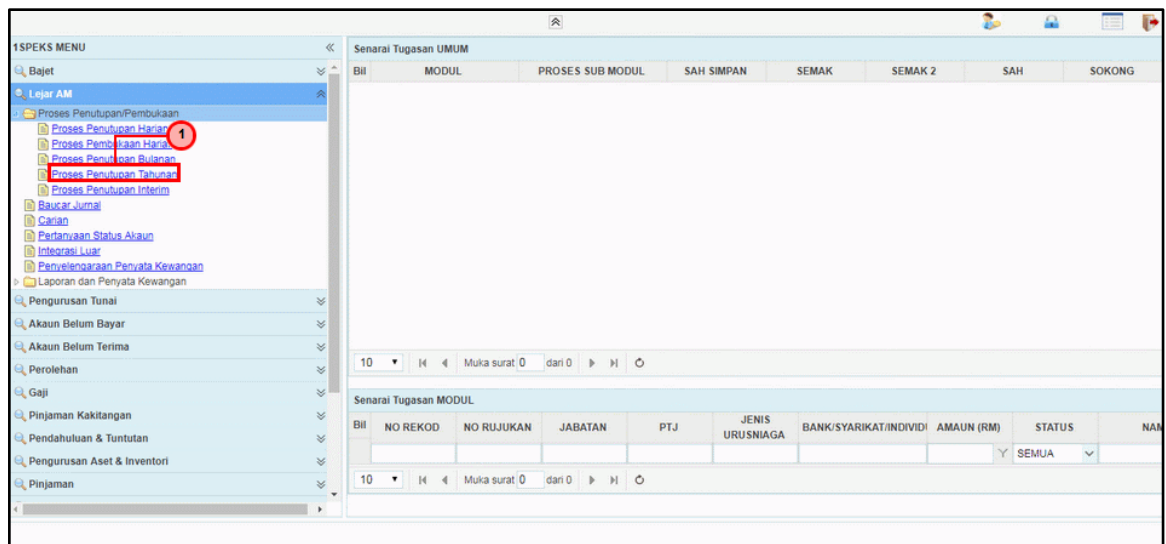
Langkah	Tindakan	Catatan
1	Klik pada menu Lejar AM	

4. Skrin iSPEKS-Utama dipaparkan.



Langkah	Tindakan	Catatan
1	Klik pada Proses Penutupan/Pembukaan	

5. Skrin iSPEKS-Utama dipaparkan.



Langkah	Tindakan	Catatan
1	Klik pada menu Proses Penutupan Tahunan	

6. Skrin **Penutupan Tahunan** dipaparkan.

Proses Penutupan Tahunan

Tahun Kewangan : 2019
Tarikh Perakaunan : 15/07/2019

Current Task : N/A
Created By : N/A

0%

Penutupan 1

Penutupan 2

Langkah	Tindakan	Catatan
1	Klik pada butang Penutupan 1	

7. Skrin **Penutupan Tahunan** dipaparkan.

Tiada waran udara yang sudah diluluskan tetapi belum membuat bayaran ?	Tidak	✓	b)Tiada rekod waran udara yang sudah diluluskan (Bukan Pukat) tapi belum membuat bayaran.
Imbang duga harian seimbang ?	Ya	✓	Imbang duga harian seimbang.
Imbang duga bulanan seimbang ?	Ya	✓	Imbang duga bulanan seimbang.
Imbang duga tahunan seimbang ?	Ya	✓	Imbang duga tahunan seimbang.
Adakah proses penutupan boleh dilakukan ?	Ya. Proses Penutupan Harian/Bulanan/Tahunan sudah boleh dilakukan.		

Proses Penutupan Tahunan 1 Berjaya.

Ok

Current Task : Penutupan Tahunan
 Created By : ADMIN TTSS

100.00%

Yearly closing 1 completed.

Penutupan 1

Penutupan 2

Langkah	Tindakan	Catatan
1	Proses Penutupan Tahunan 1 telah berjaya. Klik butang Ok.	

8. Skrin **Penutupan Tahunan** dipaparkan.

Proses Penutupan Tahunan

Tahun Kewangan : 2019
Tarikh Perakaunan : 15/07/2019

Current Task : N/A

Created By : N/A

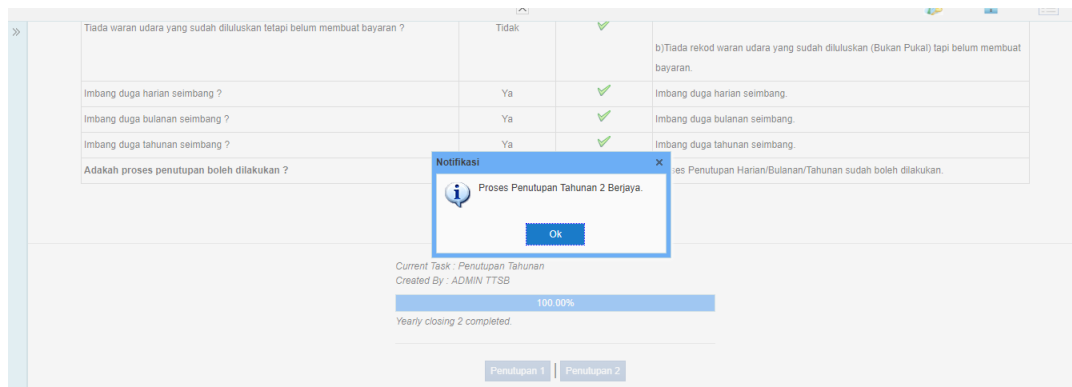
0%

Penutupan 1

Penutupan 2

Langkah	Tindakan	Catatan
1	Klik butang Penutupan 2	

9. Skrin Penutupan Tahunan dipaparkan.



Tiada waran udara yang sudah diluluskan tetapi belum membuat bayaran ?	Tidak	✓	b)Tiada rekod waran udara yang sudah diluluskan (Bukan Pukat) tapi belum membuat bayaran.
Imbang duga harian seimbang ?	Ya	✓	Imbang duga harian seimbang.
Imbang duga bulanan seimbang ?	Ya	✓	Imbang duga bulanan seimbang.
Imbang duga tahunan seimbang ?	Ya	✓	Imbang duga tahunan seimbang.
Adakah proses penutupan boleh dilakukan ?			es Penutupan Harian/Bulanan/Tahunan sudah boleh dilakukan.

Notifikasi
Proses Penutupan Tahunan 2 Berjaya.
Ok

Current Task : Penutupan Tahunan
Created By : ADMIN TTSTB

100.00%

Yearly closing 2 completed.

Penutupan 1 | Penutupan 2

Langkah	Tindakan	Catatan
1	Proses Penutupan Tahunan 2 telah berjaya. Klik butang Ok.	