



**SISTEM PERAKAUNAN AKRUAN
KERAJAAN NEGERI
(iSPEKS)**

USER MANUAL

**Pelarasan Jurnal - Kumpulan Wang
Pembangunan
(Modul: Lejar AM)**

Untuk

**JABATAN AKAUNTAN NEGARA
MALAYSIA**



TERHAD

Ringkasan Penyerahan	
Penerangan	Objektif dokumen penyediaan Manual Pengguna ini adalah untuk membantu pengguna sistem memahami aliran proses dan merupakan bahan rujukan atau panduan penggunaan sistem iSPEKS ini. Dokumentasi ini juga menerangkan dengan terperinci bagaimana sistem ini berfungsi dan memberi gambaran kepada pengguna bagaimana untuk menggunakan sistem tersebut.
Aliran Kerja atau Aliran Tugas	Sila rujuk lampiran yang disediakan
Kriteria Penerimaan	Tidak berkenaan.
Keputusan Ujian (Jika berkaitan)	Tidak berkenaan.
Komen	Tidak berkenaan.

Pentadbiran dan Pengurusan Dokumen

Semakan Dokumen

No	Versi	Tarikh	Dikemasiki Oleh	Versi
1	1.0	18/07/2019	Theta Technologies Sdn Bhd	Versi 1.0
2	1.1	25/11/2019	Theta Technologies Sdn Bhd	Versi 1.1

ISI KANDUNGAN

1.0 GLOSARI.....	4
2.0 PELARASAN JURNAL - KUMPULAN WANG PEMBANGUNAN (KWP).....	5
2.1 Skrin Penyedia	5
2.2 Skrin Penyemak	25
2.3 Skrin Pelulus	31

1.0 GLOSARI

Terma	Keterangan Proses
TTSB	Theta Technologies Sdn Bhd
iSPEKS	Sistem Perakaunan Akruan Kerajaan Negeri
JANM	Jabatan Akauntan Negara Malaysia
GL	Modul Lejar Am
BN	Bendahari Negeri

2.0 PELARASAN JURNAL - KUMPULAN WANG PEMBANGUNAN (KWP)

Pelarasan Baucar Jurnal KWP merupakan proses kunci masuk yang dilakukan untuk melaraskan transaksi daripada Belanja Vot kepada Kumpulan Wang Pembangunan. Proses ini akan memberi kesan pada bahagian Perbelanjaan Mengurus di Laporan Penyata Penerimaan dan Pembayaran Wang Tunai (LT003).

2.1 Skrin Penyedia

Skrin ini membenarkan Penyedia di peringkat BN untuk kunci masuk maklumat bagi Proses Pelarasan Jurnal Kumpulan Wang Pembangunan.

1. Skrin Log Masuk Aplikasi iSPEKS dipaparkan



Langkah	Tindakan	Catatan
1	Kunci masuk maklumat pada medan No. Kad Pengenalan	
2	Kunci masuk maklumat pada medan Kata Laluan	
3	Klik butang Log Masuk	

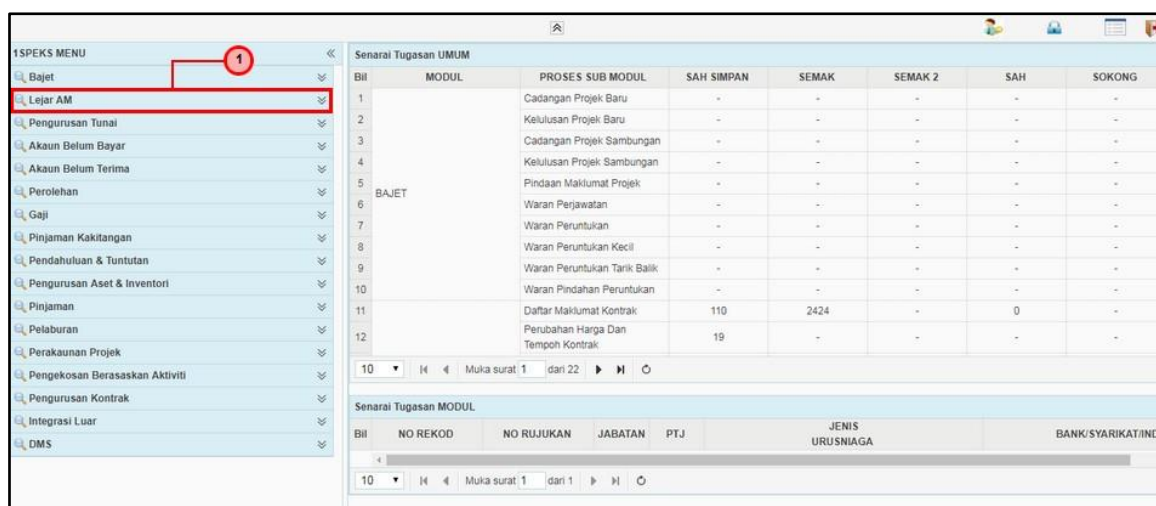
2. Skrin Utama iSPEKS dipaparkan

3. Skrin Utama iSPEKS dipaparkan

<

Langkah	Tindakan	Catatan
1	Klik ikon » untuk paparan menu sisi	

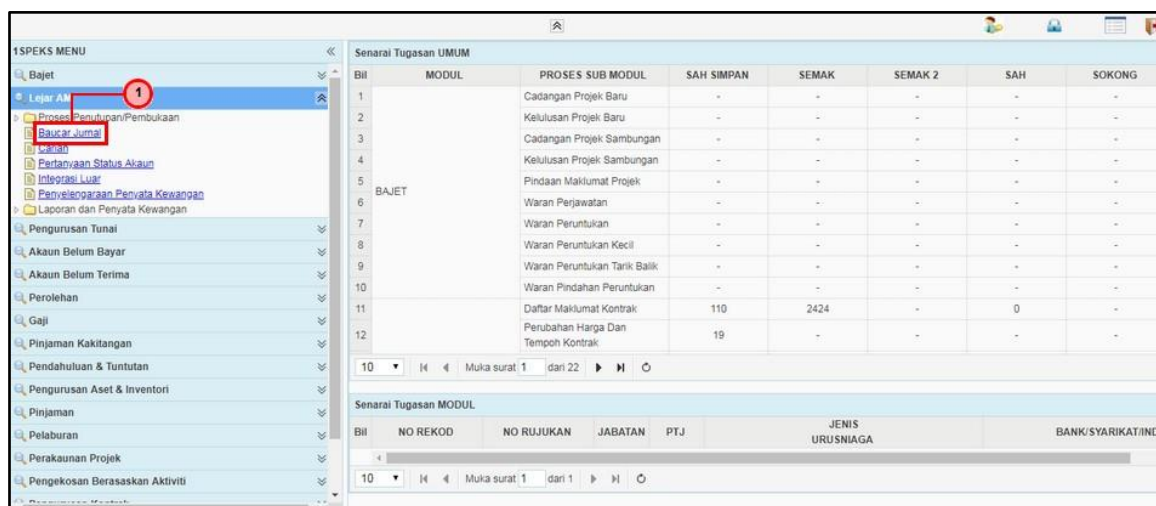
4. Skrin Utama iSPEKS dipaparkan



Bil	MODUL	PROSES SUB MODUL	SAH SIMPAN	SEMAK	SEMAK 2	SAH	SOKONG
1		Cadangan Projek Baru	-	-	-	-	-
2		Kelulusan Projek Baru	-	-	-	-	-
3		Cadangan Projek Sambungan	-	-	-	-	-
4		Kelulusan Projek Sambungan	-	-	-	-	-
5	BAJET	Pindaan Maklumat Projek	-	-	-	-	-
6		Waran Perjawatan	-	-	-	-	-
7		Waran Peruntukan	-	-	-	-	-
8		Waran Peruntukan Kecil	-	-	-	-	-
9		Waran Peruntukan Tarik Balik	-	-	-	-	-
10		Waran Pindahan Peruntukan	-	-	-	-	-
11		Daftar Maklumat Kontrak	110	2424	-	0	-
12		Perubahan Harga Dan Tempoh Kontrak	19	-	-	-	-

Langkah	Tindakan	Catatan
1	Klik pada menu Lejar AM	

5. Skrin Utama iSPEKS dipaparkan



Bil	MODUL	PROSES SUB MODUL	SAH SIMPAN	SEMAK	SEMAK 2	SAH	SOKONG
1		Cadangan Projek Baru	-	-	-	-	-
2		Kelulusan Projek Baru	-	-	-	-	-
3		Cadangan Projek Sambungan	-	-	-	-	-
4		Kelulusan Projek Sambungan	-	-	-	-	-
5	BAJET	Pindaan Maklumat Projek	-	-	-	-	-
6		Waran Perjawatan	-	-	-	-	-
7		Waran Peruntukan	-	-	-	-	-
8		Waran Peruntukan Kecil	-	-	-	-	-
9		Waran Peruntukan Tarik Balik	-	-	-	-	-
10		Waran Pindahan Peruntukan	-	-	-	-	-
11		Daftar Maklumat Kontrak	110	2424	-	0	-
12		Perubahan Harga Dan Tempoh Kontrak	19	-	-	-	-

Langkah	Tindakan	Catatan
1	Klik pada menu Baucar Jurnal	

6. Skrin Senarai Tugas Skrin dipaparkan

Bil	NO REKOD	NO RUJUKAN	JABATAN	PTJ	JENIS URUSNIAGA	BANK SYARIKAT/INDIVIDU	AMAUN (RM)	STATUS
1	19DBPJ070100033	19DBPJ0700035	004000	00400102	PJ0701	-	35.00	SIMPAN
2	19QAPJ070200001	18QABB0403189	004000	00400101	PJ0702	-	100.00	SIMPAN
3	19QAPJ130100007	-	004000	00400101	PJ1301	-	29,976.68	SIMPAN
4	19DBPJ070100023	-	004000	00400102	PJ0701	-	15.00	SIMPAN
5	19QAPJ060100002	19QBBB0400086	004000	00400101	PJ0601	-	230.00	SIMPAN
6	19QBPJ070100017	18QBPJ0701053	004000	00400102	PJ0701	-	500,000.00	SIMPAN
7	19QBPJ070100018	18QBPJ0701055	004000	00400102	PJ0701	-	200,000.00	SIMPAN
8	19QAPJ060100001	XXAA	004000	00400101	PJ0601	-	45.00	SIMPAN
9	19QBPJ060100008	-	004000	00400102	PJ0601	-	54.00	SIMPAN
10	19QBPJ060100009	-	004000	00400102	PJ0601	-	10.00	SIMPAN

Langkah	Tindakan	Catatan
1	Senarai Tugas Skrin dipaparkan. Untuk memasukkan rekod baru, klik pada butang Rekod Baru	

7. Skrin Penyedia Baucar Jurnal dipaparkan

Bil	Dipertanggung	Jabatan	PTJ	Vol / Dana	Program / Aktiviti	Projek	Setia	Sub Setia	CP	Kod Akaun	Pembayar	Jabatan	PTJ	Debit (RM)	Kredit (RM)	Jumlah
														0.00	0.00	

Langkah	Tindakan	Catatan
1	Semak maklumat yang dipaparkan pada panel Maklumat Induk	

8. Skrin Penyedia Baucar Jurnal dipaparkan

Langkah	Tindakan	Catatan
1	Pada medan Jenis Jurnal, pilih JURNAL KUMPULAN WANG PEMBANGUNAN	

9. Skrin Penyedia Baucar Jurnal dipaparkan

Langkah	Tindakan	Catatan
1	Pada medan Modul, sistem akan auto papar 07-LEJAR AM	
2	Kunci masuk maklumat pada medan Perihal	

10. Skrin Penyedia Baucar Jurnal dipaparkan

Maklumat Induk

Tahun Kewangan : 2019
 Tarikh : 17/07/2019
 Jabatan Penyedia : 004000 PEJABAT KEWANGAN & PERBENDAHARAAN
 PTJ Penyedia : 00400102 Pejabat Kewangan & Perbendaharaan (Bendahari Negeri)

Maklumat Jurnal

Jenis Jurnal : JURNAL KUMPULAN WANG PE
 Modul : 07 - LEJAR AM
 No. Baucar Jurnal :
 Perihal : User Manual Jurnal Kumpulan Wang

Maklumat Terperinci

Bil	Dipertanggung	Vot / Dana	Program / Aktiviti	Projek	Setia	Sub Setia	CP	Kod Akaun	Pembayar	Debit (RM)	Kredit (RM)
	Jabatan	PTJ							Jabatan	PTJ	
									Jumlah	0.00	0.00

Langkah	Tindakan	Catatan
1	Pada panel Maklumat Terperinci, klik pada ikon untuk kunci masuk maklumat terperinci (Debit)	

11. Skrin Penyedia Baucar Jurnal dipaparkan

Maklumat Terperinci

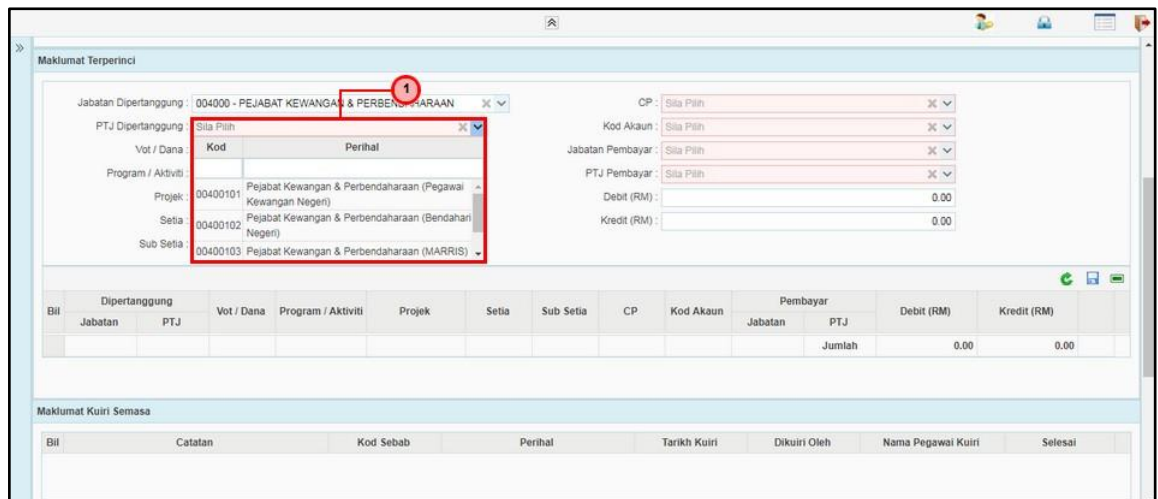
Jabatan Dipertanggung : Sila Pilih
 PTJ Dipertanggung :
 CP : Sila Pilih
 Kod Akaun : Sila Pilih
 Jabatan Pembayar : Sila Pilih
 PTJ Pembayar : Sila Pilih
 Debit (RM) : 0.00
 Kredit (RM) : 0.00

Maklumat Kuiri Semasa

Bil	Catatan	Kod Sebab	Perihal	Tarikh Kuiri	Dikuiri Oleh	Nama Pegawai Kuiri	Selesai
-----	---------	-----------	---------	--------------	--------------	--------------------	---------

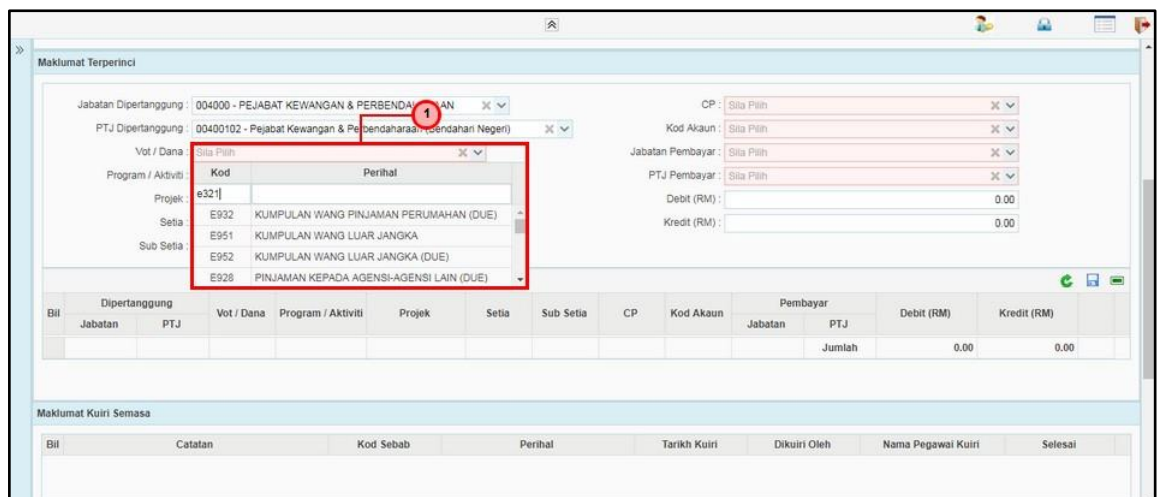
Langkah	Tindakan	Catatan
1	Pada medan Jabatan Dipertanggung, pilih dari senarai list down	

12. Skrin Penyedia Baucar Jurnal dipaparkan



Langkah	Tindakan	Catatan
1	Pada medan PTJ Dipertanggung, pilih dari senarai <i>list down</i>	

13. Skrin Penyedia Baucar Jurnal dipaparkan



Langkah	Tindakan	Catatan
1	Pada medan Vot/Dana, pilih dari senarai <i>list down</i>	

14. Skrin Penyedia Baucar Jurnal dipaparkan

Langkah	Tindakan	Catatan
1	Pada medan Kod Akaun, pilih dari senarai <i>list down</i>	

15. Skrin Penyedia Baucar Jurnal dipaparkan

Langkah	Tindakan	Catatan
1	Pada medan Jabatan Pembayar, pilih dari senarai <i>list down</i>	

16. Skrin Penyedia Baucar Jurnal dipaparkan

The screenshot shows the 'Maklumat Terperinci' screen in the iSPEKS system. It contains several dropdown menus for selecting account codes and descriptions. A red box highlights the 'PTJ Pembayar' dropdown menu, which is open, showing a list of options including '00400101 - Pejabat Kewangan & Perbendaharaan (Pegawai Kewangan Negeri)'.


Langkah	Tindakan	Catatan
1	Pada medan PTJ Pembayar, pilih dari senarai list down	

17. Skrin Penyedia Baucar Jurnal dipaparkan

The screenshot shows the 'Maklumat Terperinci' screen in the iSPEKS system. It contains several dropdown menus for selecting account codes and descriptions. A red box highlights the 'Debit (RM)' field, which contains the value '12.00'. Another red box highlights the 'Kredit (RM)' field, which contains the value '0.00'. A red arrow points from the 'Debit (RM)' field to the 'Kredit (RM)' field.

Langkah	Tindakan	Catatan
1	Kunci masuk maklumat pada medan Debit (RM)	
2	Klik pada ikon untuk simpan maklumat terperinci (Debit)	

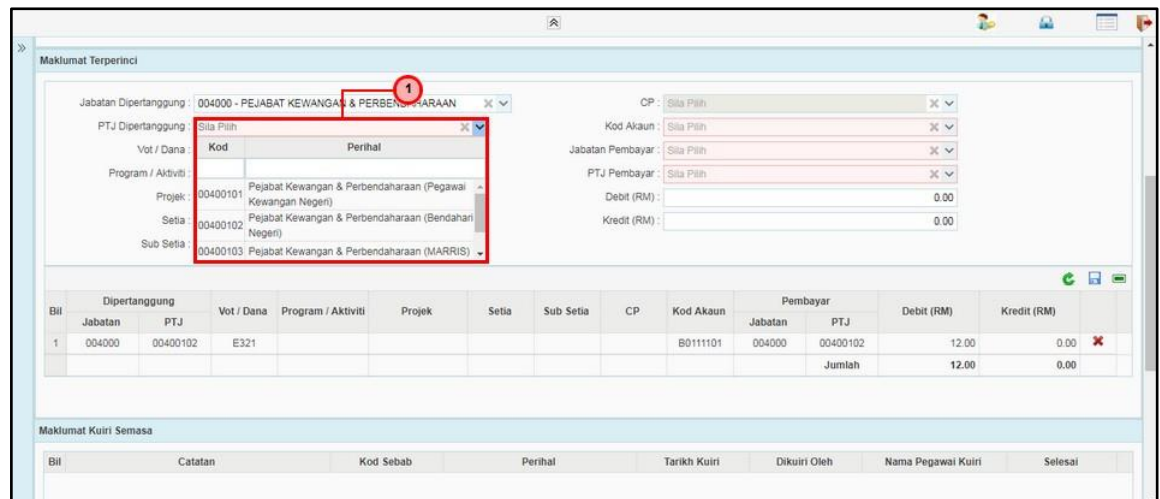
18. Skrin Penyedia Baucar Jurnal dipaparkan.

Langkah	Tindakan	Catatan
1	Klik ikon  untuk kunci masuk maklumat terperinci (Kredit)	

19. Skrin Penyedia Baucar Jurnal dipaparkan

Langkah	Tindakan	Catatan
1	Pada medan Jabatan Dipertanggung, pilih dari senarai <i>list down</i>	

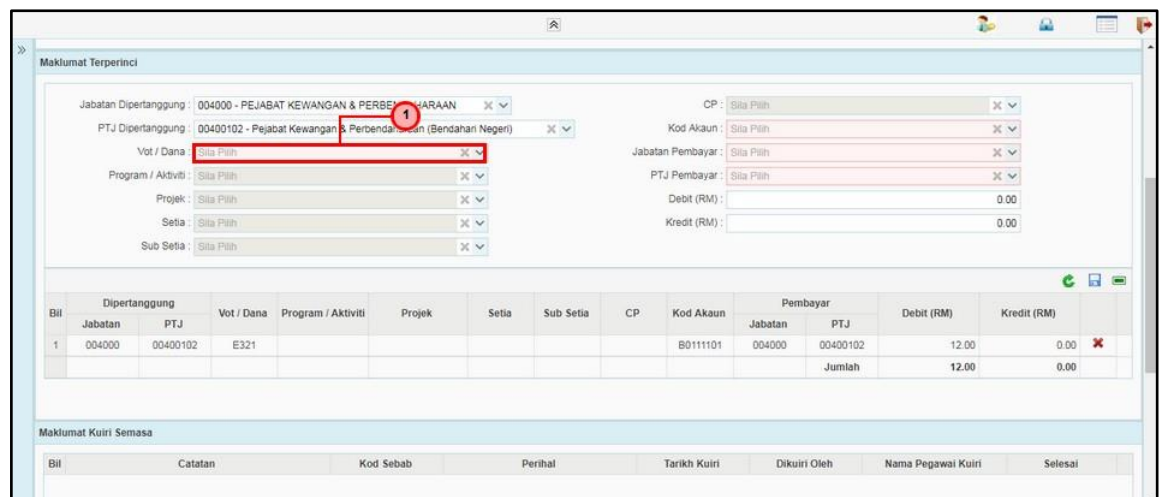
20. Skrin Penyedia Baucar Jurnal dipaparkan



Bil	Dipertanggung	Jabatan	PTJ	Vot / Dana	Program / Aktiviti	Projek	Setia	Sub Setia	CP	Kod Akaun	Pembayar	Jabatan	PTJ	Debit (RM)	Kredit (RM)	
1	004000	00400102	E321							B0111101	004000	00400102		12.00	0.00	✗
											Jumlah			12.00	0.00	

Langkah	Tindakan	Catatan
1	Pada medan PTJ Dipertanggung, pilih dari senarai <i>list down</i>	

21. Skrin Penyedia Baucar Jurnal dipaparkan



Bil	Dipertanggung	Jabatan	PTJ	Vot / Dana	Program / Aktiviti	Projek	Setia	Sub Setia	CP	Kod Akaun	Pembayar	Jabatan	PTJ	Debit (RM)	Kredit (RM)	
1	004000	00400102	E321							B0111101	004000	00400102		12.00	0.00	✗
											Jumlah			12.00	0.00	

Langkah	Tindakan	Catatan
1	Pada medan Vot/Dana, pilih dari senarai <i>list down</i>	

22. Skrin Penyedia Baucar Jurnal dipaparkan

Maklumat Terperinci

Jabatan Dipertanggung: 004000 - PEJABAT KEWANGAN & PERBENDAHARAAN

PTJ Dipertanggung: 00400102 - Pejabat Kewangan & Perbendaharaan (Bendahari Negeri)

Vot / Dana: G007 - PELABURAN

Program / Aktiviti: Sila Pilih

Projek: Sila Pilih

Setia: Sila Pilih

Sub Setia: Sila Pilih

CP: Sila Pilih

Kod Akaun: B0111102 - GAJI KAKITANGAN AWAM AMBILAN TEMPATAN LUAR NEGERI

Jabatan Pembayar: Sila Pilih

PTJ Pembayar: Sila Pilih

Debit (RM):

Kredit (RM):

Memaparkan rekod 1 hingga 10 dari 7199 rekod

Bil	Dipertanggung	Jabatan	PTJ	CP	Kod Akaun	Pembayar	Jabatan	PTJ	Debit (RM)	Kredit (RM)
1	004000	00400102	E321		B0111101	004000	00400102		12.00	0.00

Langkah	Tindakan	Catatan
1	Pada medan Kod Akaun, pilh dari senarai <i>list down</i>	

23. Skrin Penyedia Baucar Jurnal dipaparkan

Maklumat Terperinci

Jabatan Dipertanggung: 004000 - PEJABAT KEWANGAN & PERBENDAHARAAN

PTJ Dipertanggung: 00400102 - Pejabat Kewangan & Perbendaharaan (Bendahari Negeri)

Vot / Dana: G007 - PELABURAN

Program / Aktiviti: Sila Pilih

Projek: Sila Pilih

Setia: Sila Pilih

Sub Setia: Sila Pilih

CP: Sila Pilih

Kod Akaun: A1342110 - ASET KEWANGAN TERSEDIA UNTUK DIPERDAGANGKAN DALAM NEGERI

Jabatan Pembayar: Sila Pilih

PTJ Pembayar: Sila Pilih

Debit (RM):

Kredit (RM):

Memaparkan rekod 1 hingga 10 dari 7199 rekod


Bil	Dipertanggung	Jabatan	PTJ	CP	Kod Akaun	Pembayar	Jabatan	PTJ	Debit (RM)	Kredit (RM)
1	004000	00400102	E321		B0111101	004000	00400102		12.00	0.00

Langkah	Tindakan	Catatan
1	Pada medan Jabatan Pembayar, pilih dari senarai <i>list down</i>	

24. Skrin Penyedia Baucar Jurnal dipaparkan

Langkah	Tindakan	Catatan
1	Pada medan PTJ Pembayar, pilih dari senarai list down	

25. Skrin Penyedia Baucar Jurnal dipaparkan

Langkah	Tindakan	Catatan
1	Kunci masuk amaun pada medan Kredit (RM)	
2	Klik ikon  untuk simpan maklumat terperinci (Kredit)	

26. Skrin Penyedia Baucar Jurnal dipaparkan

Langkah	Tindakan	Catatan
1	Klik butang Simpan	

27. Skrin Penyedia Baucar Jurnal dipaparkan

Langkah	Tindakan	Catatan
1	Klik butang Ya	

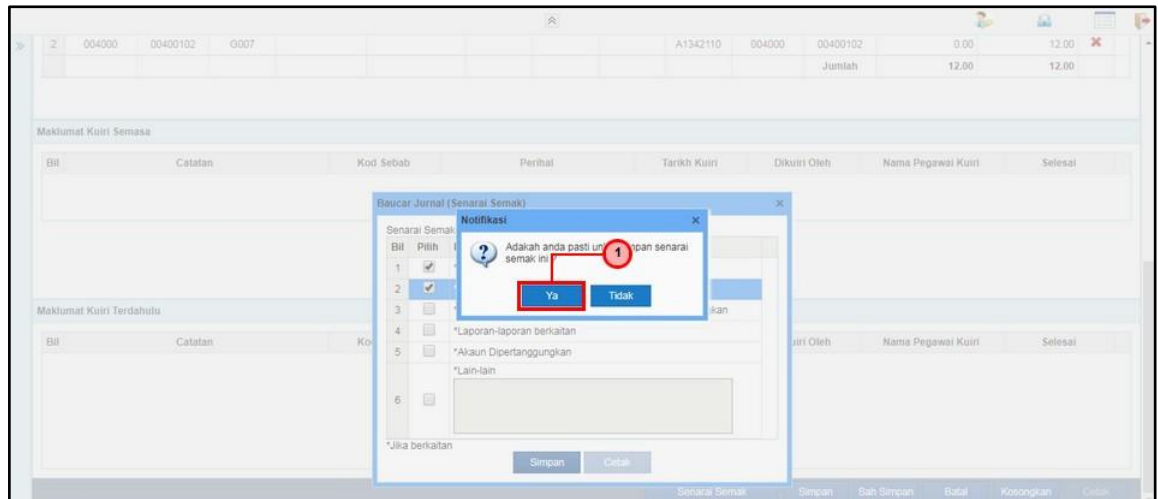
28. Skrin Penyedia Baucar Jurnal dipaparkan

Langkah	Tindakan	Catatan
1	Klik butang Senarai Semak. Pilih dan tandakan pada perkara yang berkaitan.	

29. Skrin Penyedia Baucar Jurnal dipaparkan

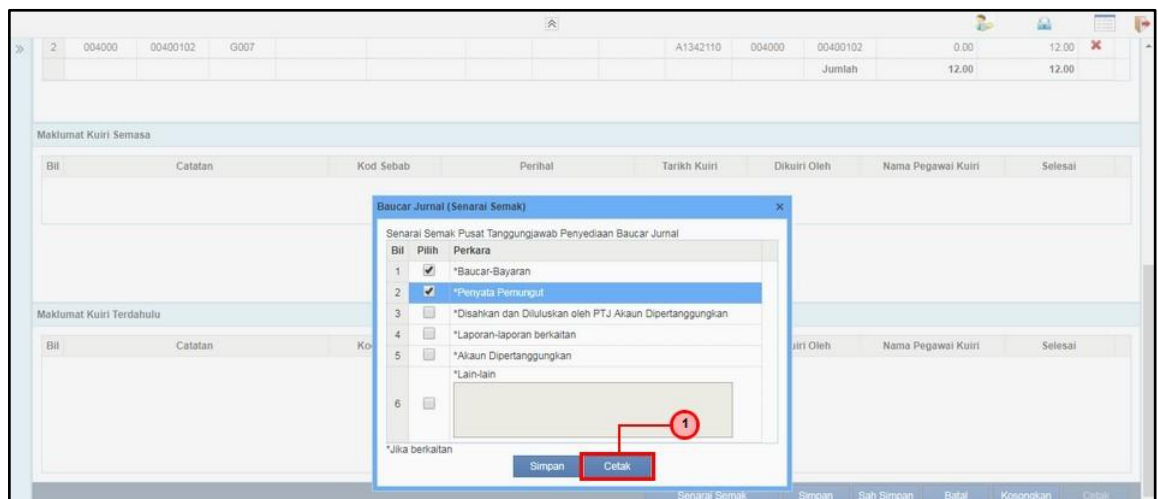
Langkah	Tindakan	Catatan
1	Klik pada butang Simpan	

30. Skrin Penyedia Baucar Jurnal dipaparkan



Langkah	Tindakan	Catatan
1	Klik butang Ya	

31. Skrin Penyedia Baucar Jurnal dipaparkan.



Langkah	Tindakan	Catatan
1	Klik butang Cetak untuk mencetak Senarai Semak	

32. Skrin Senarai Semak Jurnal dipaparkan

Senarai Semak		
Bil	Pilih	Perkara
1	<input type="checkbox"/>	*Baucar-Bayaran
2	<input checked="" type="checkbox"/>	*Penyata Pemungut
3	<input type="checkbox"/>	*Disahkan dan Diluluskan oleh PTJ Akaun Dipertanggungjawabkan
4	<input type="checkbox"/>	*Laporan-laporan berkaitan
5	<input type="checkbox"/>	*Akaun Dipertanggungjawabkan
6	<input type="checkbox"/>	*Lain-lain

33. Skrin Senarai Semak dipaparkan

Senarai Semak		
Bil	Pilih	Perkara
1	<input type="checkbox"/>	*Baucar-Bayaran
2	<input checked="" type="checkbox"/>	*Penyata Pemungut
3	<input type="checkbox"/>	*Disahkan dan Diluluskan oleh PTJ Akaun Dipertanggungjawabkan
4	<input type="checkbox"/>	*Laporan-laporan berkaitan
5	<input type="checkbox"/>	*Akaun Dipertanggungjawabkan
6	<input type="checkbox"/>	*Lain-lain

Langkah	Tindakan	Catatan
1	Senarai Semak dijana (.PDF) dan sedia untuk dicetak	

34. Skrin Penyedia Baucar Jurnal dipaparkan

The screenshot shows the 'Baucar Jurnal (Senarai Semak)' dialog box. The dialog box has a title bar with a close button (X). Inside, there is a table with columns 'Bil', 'Pilih', and 'Perkara'. The table contains the following items:

Bil	Pilih	Perkara
1	<input checked="" type="checkbox"/>	*Baucar-Bayaran
2	<input checked="" type="checkbox"/>	*Penyata Pemungut
3	<input type="checkbox"/>	*Disahkan dan Diluluskan oleh PTJ Akaun Dipertanggungkan
4	<input type="checkbox"/>	*Laporan-laporan berkaitan
5	<input type="checkbox"/>	*Akaun Dipertanggungkan
6	<input type="checkbox"/>	*Lain-lain


Below the table, there is a text field labeled '*Jika berkaitan' and two buttons: 'Simpan' and 'Cetak'. The dialog box is overlaid on a background window showing a table with columns 'Bil', 'Catatan', 'Kod Sebab', 'Perihal', 'Tarikh Kuri', 'Dikuriri Oleh', 'Nama Pegawai Kuri', and 'Selesai'.

35. Skrin Penyedia Baucar Jurnal dipaparkan

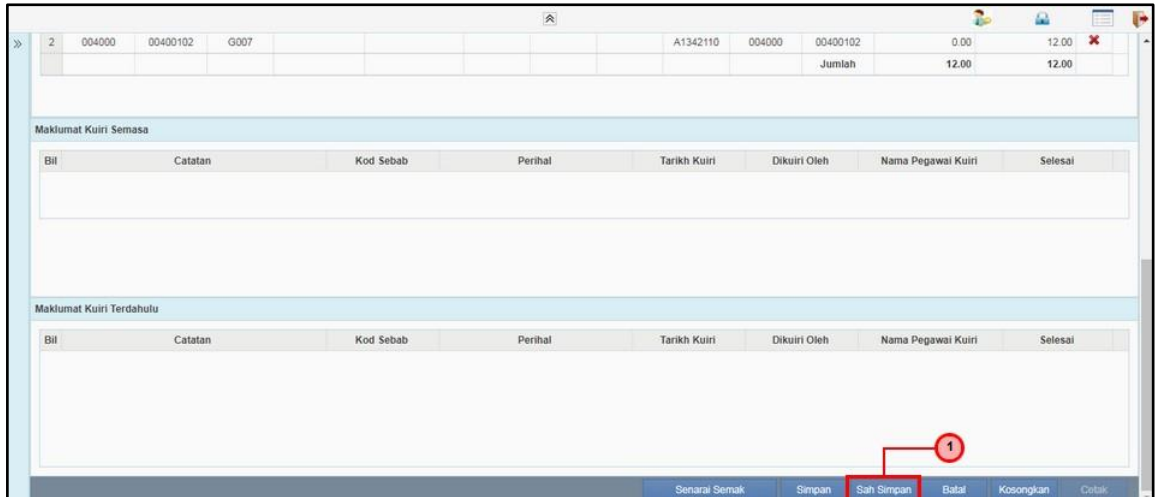
The screenshot shows the 'Baucar Jurnal (Senarai Semak)' dialog box. The dialog box has a title bar with a close button (X). Inside, there is a table with columns 'Bil', 'Pilih', and 'Perkara'. The table contains the following items:

Bil	Pilih	Perkara
1	<input checked="" type="checkbox"/>	*Baucar-Bayaran
2	<input checked="" type="checkbox"/>	*Penyata Pemungut
3	<input type="checkbox"/>	*Disahkan dan Diluluskan oleh PTJ Akaun Dipertanggungkan
4	<input type="checkbox"/>	*Laporan-laporan berkaitan
5	<input type="checkbox"/>	*Akaun Dipertanggungkan
6	<input type="checkbox"/>	*Lain-lain

Below the table, there is a text field labeled '*Jika berkaitan' and two buttons: 'Simpan' and 'Cetak'. The dialog box is overlaid on a background window showing a table with columns 'Bil', 'Catatan', 'Kod Sebab', 'Perihal', 'Tarikh Kuri', 'Dikuriri Oleh', 'Nama Pegawai Kuri', and 'Selesai'.

Langkah	Tindakan	Catatan
1	Klik ikon  untuk tutup tettingkap Senarai Semak	

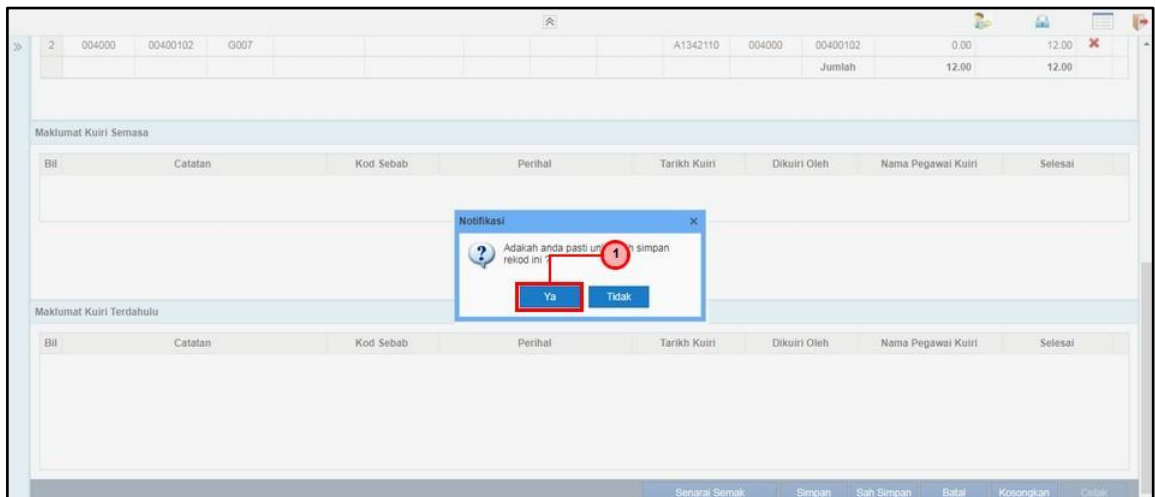
36. Skrin Penyedia Baucar Jurnal dipaparkan



The screenshot shows a software interface for managing journal vouchers. At the top, there's a header bar with various fields and a search icon. Below it, a table displays voucher information including 'Bil', 'Catatan', 'Kod Sebab', 'Perihal', 'Tarikh Kuiri', 'Dikuiri Oleh', 'Nama Pegawai Kuiri', and 'Selesai'. The table has two sections: 'Maklumat Kuiri Semasa' (Current Voucher Information) and 'Maklumat Kuiri Terdahulu' (Previous Voucher Information). At the bottom, there's a navigation bar with buttons: 'Senarai Semak', 'Simpan', 'Sah Simpan', 'Batal', 'Kosongkan', and 'Cetak'. The 'Sah Simpan' button is highlighted with a red circle and the number 1, indicating the next step in the process.

Langkah	Tindakan	Catatan
1	Klik butang Sah Simpan	

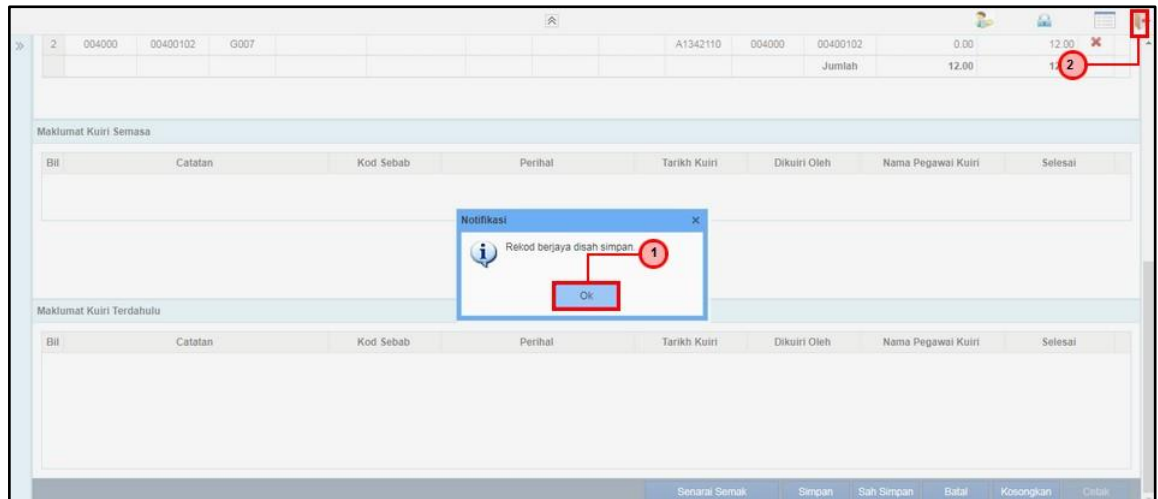
37. Skrin Penyedia Baucar Jurnal dipaparkan




This screenshot shows the same software interface as the previous one, but with a confirmation dialog box open in the center. The dialog box has a title bar 'Notifikasi' and a question mark icon. The text inside asks 'Adakah anda pasti untuk simpan rekod ini?' (Are you sure you want to save this record?). There are two buttons: 'Ya' (Yes) and 'Tidak' (No). The 'Ya' button is highlighted with a red circle and the number 1, indicating the next step in the process.

Langkah	Tindakan	Catatan
1	Klik butang Ya	

38. Skrin Penyedia Baucar Jurnal dipaparkan



Langkah	Tindakan	Catatan
1	Rekod telah berjaya disah simpan. Klik butang Ok.	
2	Klik ikon  untuk log keluar dari aplikasi iSPEKS	

2.2 Skrin Penyemak

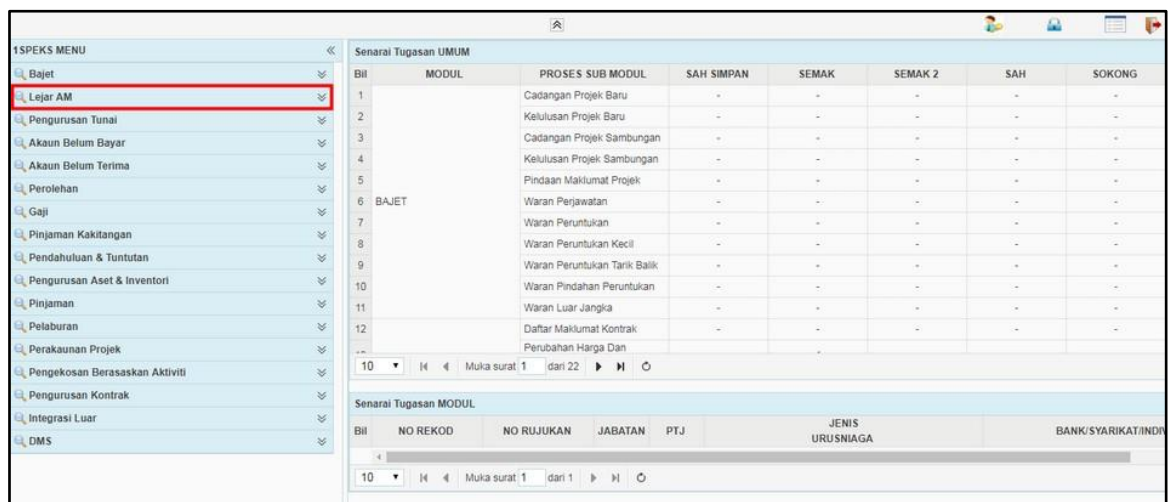
Skrin ini membenarkan Penyemak di peringkat BN untuk membuat semakan maklumat bagi Proses Pelarasan Jurnal Kumpulan Wang Pembangunan.

1. Skrin Log Masuk Aplikasi iSPEKS dipaparkan

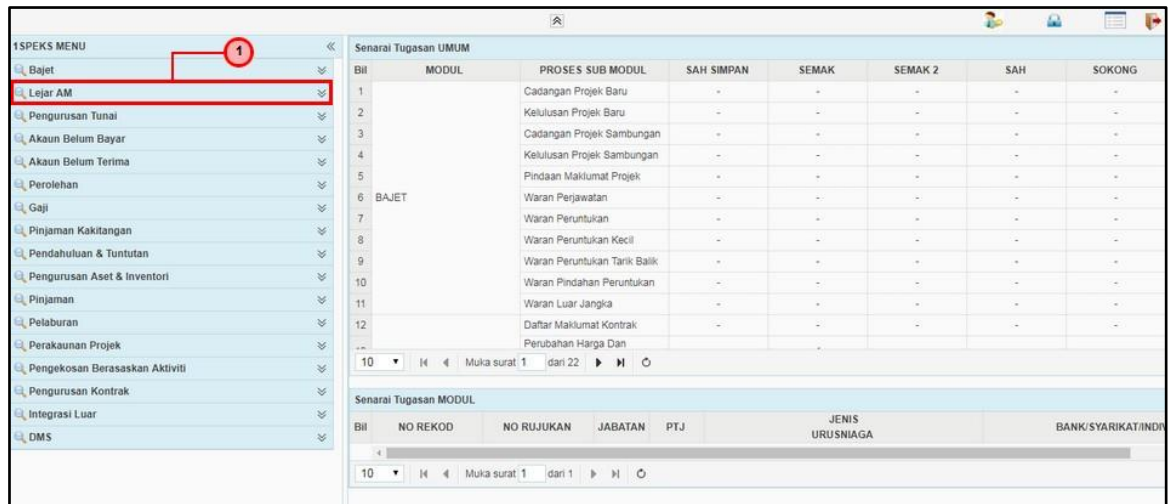


Langkah	Tindakan	Catatan
1	Kunci masuk maklumat pada medan No. Kad Pengenalan	
2	Kunci masuk maklumat pada medan Kata Laluan	
3	Klik butang Log Masuk	

2. Skrin Utama iSPEKS dipaparkan

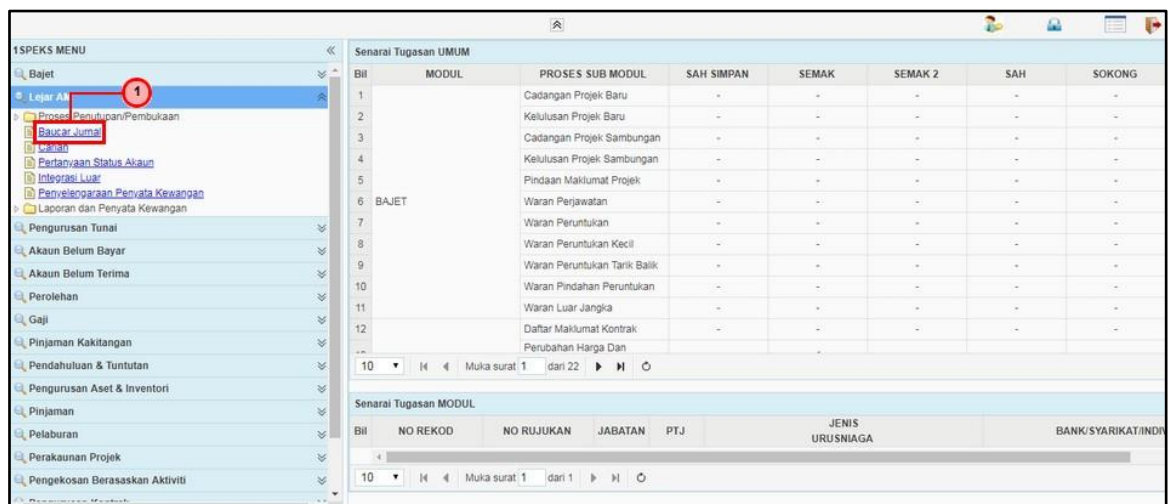


3. Skrin Utama iSPEKS dipaparkan



Langkah	Tindakan	Catatan
1	Klik pada menu Lejar AM	

4. Skrin Utama iSPEKS dipaparkan



Langkah	Tindakan	Catatan
1	Klik pada butang Baucar Jurnal	

5. Skrin Penyemak Baucar Jurnal dipaparkan

Bil	Dipertanggung Jabatan	PTJ	Vot / Dana	Program / Aktiviti	Projek	Setia	Sub Setia	CP	Kod Akaun	Pembayar Jabatan	PTJ	Debit (RM)	Kredit (RM)
1	004000	00400102	E321						B0111101	004000	00400102	12.00	0.00
2	004000	00400102	G007						A1342110	004000	00400102	0.00	12.00
										Jumlah		12.00	12.00

Langkah	Tindakan	Catatan
1	Semak maklumat yang dipaparkan pada panel Maklumat Induk	

6. Skrin Penyemak Baucar Jurnal dipaparkan

Bil	Dipertanggung Jabatan	PTJ	Vot / Dana	Program / Aktiviti	Projek	Setia	Sub Setia	CP	Kod Akaun	Pembayar Jabatan	PTJ	Debit (RM)	Kredit (RM)
1	004000	00400102	E321						B0111101	004000	00400102	12.00	0.00
2	004000	00400102	G007						A1342110	004000	00400102	0.00	12.00
										Jumlah		12.00	12.00

Langkah	Tindakan	Catatan
1	Semak maklumat yang dipaparkan pada panel Maklumat Jurnal	

7. Skrin Penyemak Baucar Jurnal dipaparkan

No. Baucar Jurnal :

Perihal : User Manual Jurnal Kumpulan Wang

Maklumat Terperinci

Bil	Dipertanggung		Vot / Dana	Program / Aktiviti	Projek	Setia	Sub Setia	CP	Kod Akaun	Pembayar		Debit (RM)	Kredit (RM)
	Jabatan	PTJ								Jabatan	PTJ		
1	004000	00400102	E321						B0111101	004000	00400102	12.00	0.00
2	004000	00400102	G007						A1342110	004000	00400102	0.00	12.00
											Jumlah	12.00	12.00

Maklumat Kuiri Terdahulu

Bil	Catatan	Kod Sebab	Perihal	Tarikh Kuiri	Dikuiri Oleh	Nama Pegawai Kuiri	Selesai

Langkah	Tindakan	Catatan
1	Semak maklumat yang dipaparkan pada panel Maklumat Terperinci	

8. Skrin Penyemak Baucar Jurnal dipaparkan

No. Baucar Jurnal :
Perihal : User Manual Jurnal Kumpulan Wang

Maklumat Terperinci

Bil	Dipertanggung		Vot / Dana	Program / Aktiviti	Projek	Setia	Sub Setia	CP	Kod Akaun	Pembayar		Debit (RM)	Kredit (RM)
	Jabatan	PTJ								Jabatan	PTJ		
1	004000	00400102	E321						B0111101	004000	00400102	12.00	0.00
2	004000	00400102	G007						A1342110	004000	00400102	0.00	12.00
											Jumlah	12.00	12.00

Maklumat Kuiri Terdahulu

Bil	Catatan	Kod Sebab	Perihal	Tarikh Kuiri	Dikuiri Oleh	Nama Pegawai Kuiri	Selesai

Senarai Semak
Semak
Kuiri

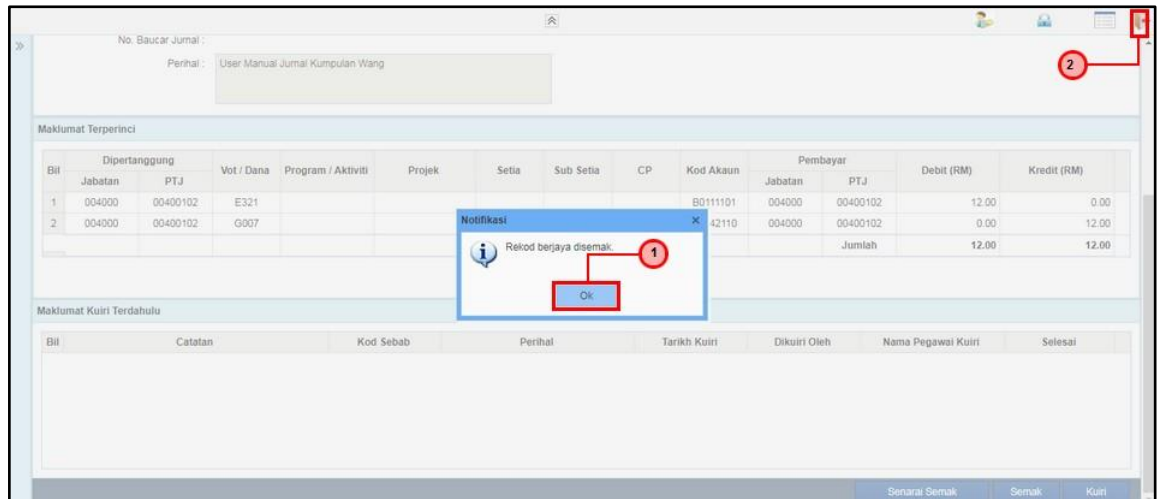
9. Skrin Penyemak Baucar Jurnal dipaparkan


Langkah	Tindakan	Catatan
1	Klik butang Semak	

10. Skrin Penyemak Baucar Jurnal dipaparkan

Langkah	Tindakan	Catatan
1	Klik butang Ya	

11. Skrin Penyemak Baucar Jurnal dipaparkan

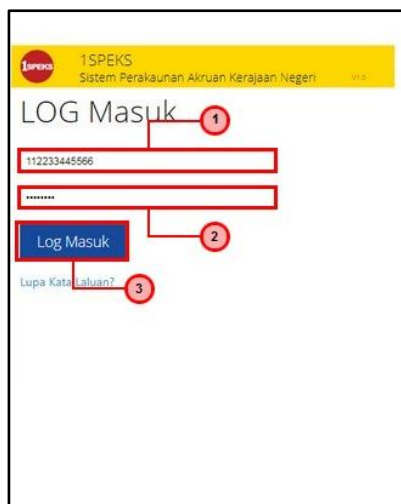


Langkah	Tindakan	Catatan
1	Rekod telah berjaya disemak. Klik butang Ok.	
2	Klik ikon  untuk log keluar dari aplikasi iSPEKS	

2.3 Skrin Pelulus

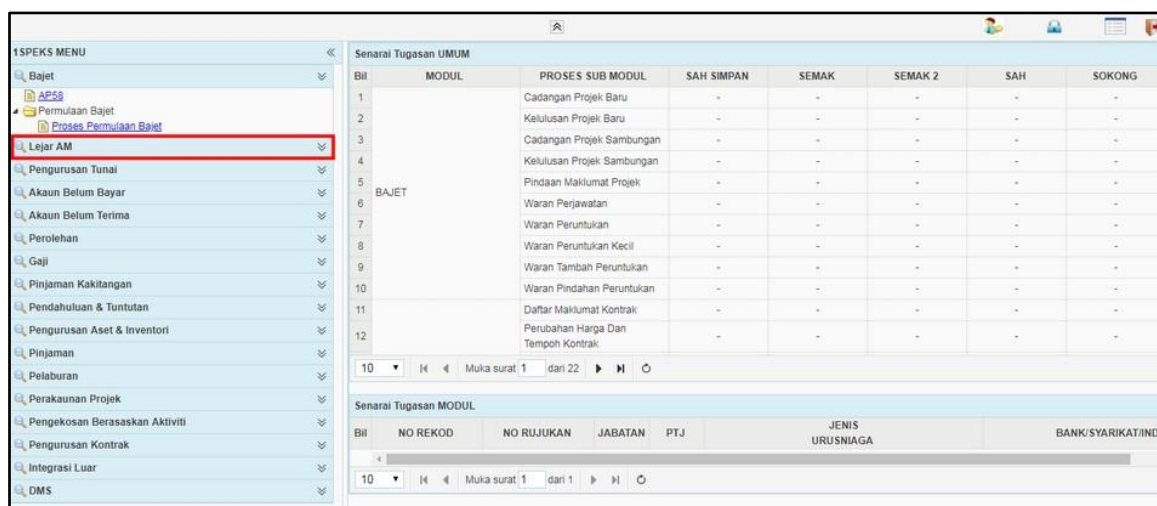
Skrin ini membenarkan Pelulus di peringkat BN untuk meluluskan maklumat bagi Proses Pelarasan Jurnal Kumpulan Wang Pembangunan.

1. Skrin Log Masuk Aplikasi iSPEKS dipaparkan

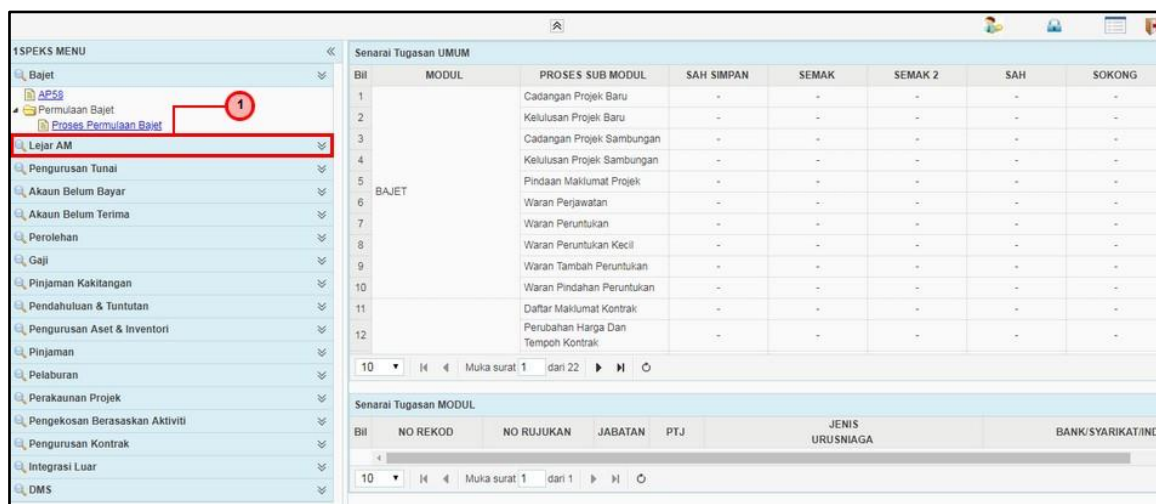


Langkah	Tindakan	Catatan
1	Kunci masuk maklumat pada medan No. Kad Pengenalan	
2	Kunci masuk maklumat pada medan Kata Laluan	
3	Klik butang Log Masuk	

2. Skrin Utama iSPEKS dipaparkan

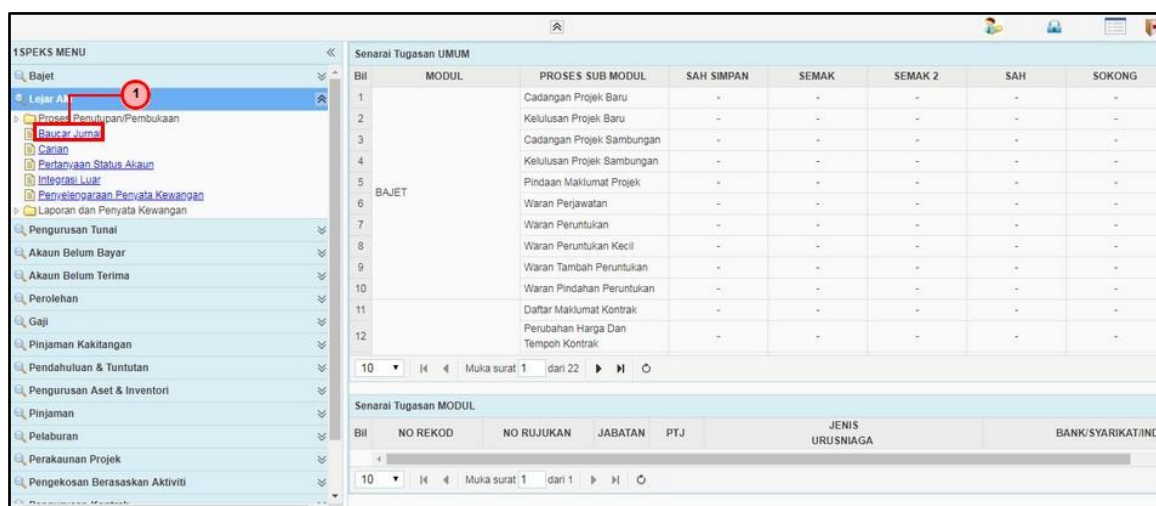


3. Skrin Utama iSPEKS Jurnal dipaparkan



Langkah	Tindakan	Catatan
1	Klik menu Lejar AM	

4. Skrin Utama iSPEKS Jurnal dipaparkan



Langkah	Tindakan	Catatan
1	Klik menu Baucar Jurnal. Dwiklik rekod yang hendak diluluskan pada Senarai Tugas Skrin	

5. Skrin Pelulus Baucar Jurnal dipaparkan

Maklumat Induk

Tahun Kewangan : 2019
 Tarikh : 17/07/2019
 Jabatan Penyedia : 004000 PEJABAT KEWANGAN & PERBENDAHARAAN
 PTJ Penyedia : 00400102 Pejabat Kewangan & Perbendaharaan (Bendahari Negeri)

No. Rekod
 190BPJ072000004

Maklumat Jurnal

Jenis Jurnal : JURNAL KUMPULAN WANG PE
 Modul : 07 - LEJAR AM
 No. Baucar Jurnal :
 Perihal : User Manual Jurnal Kumpulan Wang

Maklumat Terperinci

Bil	Dipertanggung Jabatan	PTJ	Vot / Dana	Program / Aktiviti	Projek	Setia	Sub Setia	CP	Kod Akaun	Pembayar Jabatan	PTJ	Debit (RM)	Kredit (RM)
1	004000	00400102	E321						B0111101	004000	00400102	12.00	0.00
2	004000	00400102	G007						A1342110	004000	00400102	0.00	12.00
										Jumlah		12.00	12.00

Langkah	Tindakan	Catatan
1	Semak maklumat yang dipaparkan pada panel Maklumat Induk	

6. Skrin Pelulus Baucar Jurnal dipaparkan

Maklumat Induk

Tahun Kewangan : 2019
 Tarikh : 17/07/2019
 Jabatan Penyedia : 004000 PEJABAT KEWANGAN & PERBENDAHARAAN
 PTJ Penyedia : 00400102 Pejabat Kewangan & Perbendaharaan (Bendahari Negeri)

No. Rekod
 190BPJ072000004

Maklumat Jurnal

Jenis Jurnal : JURNAL KUMPULAN WANG PE
 Modul : 07 - LEJAR AM
 No. Baucar Jurnal :
 Perihal : User Manual Jurnal Kumpulan Wang

Maklumat Terperinci

Bil	Dipertanggung Jabatan	PTJ	Vot / Dana	Program / Aktiviti	Projek	Setia	Sub Setia	CP	Kod Akaun	Pembayar Jabatan	PTJ	Debit (RM)	Kredit (RM)
1	004000	00400102	E321						B0111101	004000	00400102	12.00	0.00
2	004000	00400102	G007						A1342110	004000	00400102	0.00	12.00
										Jumlah		12.00	12.00

Langkah	Tindakan	Catatan
1	Semak maklumat yang dipaparkan pada panel Maklumat Jurnal	

7. Skrin Pelulus Baucar Jurnal dipaparkan

Jenis Jurnal : JURNAL KUMPULAN WANG PE
Modul : 07 - LEJAR AM
No. Baucar Jurnal :
Perihal : User Manual Jurnal Kumpulan Wang

Bil	Dipertanggung		Vot / Dana	Program / Aktiviti	Projek	Setia	Sub Setia	CP	Kod Akaun	Pembayar		Debit (RM)	Kredit (RM)
	Jabatan	PTJ								Jabatan	PTJ		
1	004000	00400102	E321						B0111101	004000	00400102	12.00	0.00
2	004000	00400102	G007						A1342110	004000	00400102	0.00	12.00
											Jumlah	12.00	12.00

Maklumat Kuiri Terdahulu

Bil	Catatan	Kod Sebab	Perihal	Tarikh Kuiri	Dikuiri Oleh	Nama Pegawai Kuiri	Selesai

Langkah	Tindakan	Catatan
1	Semak maklumat yang dipaparkan pada panel Maklumat Terperinci	

8. Skrin Pelulus Baucar Jurnal dipaparkan

No. Baucar Jurnal :
Perihal : User Manual Jurnal Kumpulan Wang

Bil	Dipertanggung		Vot / Dana	Program / Aktiviti	Projek	Setia	Sub Setia	CP	Kod Akaun	Pembayar		Debit (RM)	Kredit (RM)
	Jabatan	PTJ								Jabatan	PTJ		
1	004000	00400102	E321						B0111101	004000	00400102	12.00	0.00
2	004000	00400102	G007						A1342110	004000	00400102	0.00	12.00
											Jumlah	12.00	12.00

Maklumat Kuiri Terdahulu

Bil	Catatan	Kod Sebab	Perihal	Tarikh Kuiri	Dikuiri Oleh	Nama Pegawai Kuiri	Selesai

Senarai Semak Lulus Kuiri

Langkah	Tindakan	Catatan
1	Klik butang Lulus	

9. Skrin Pelulus Baucar Jurnal dipaparkan

Bil	Dipertanggung	PTJ	Vot / Dana	Program / Aktiviti	Projek	Setia	Sub Setia	CP	Kod Akaun	Jabatan	PTJ	Debit (RM)	Kredit (RM)
1	004000	00400102	E321						B0111101	004000	00400102	12.00	0.00
2	004000	00400102	G007						42110	004000	00400102	0.00	12.00
										Jumlah		12.00	12.00

Langkah	Tindakan	Catatan
1	Klik butang Ya	

10. Skrin Pelulus Baucar Jurnal dipaparkan


Bil	Dipertanggung	PTJ	Vot / Dana	Program / Aktiviti	Projek	Setia	Sub Setia	CP	Kod Akaun	Jabatan	PTJ	Debit (RM)	Kredit (RM)
1	004000	00400102	E321						B0111101	004000	00400102	12.00	0.00
2	004000	00400102	G007						42110	004000	00400102	0.00	12.00
										Jumlah		12.00	12.00

Langkah	Tindakan	Catatan
1	Rekod telah berjaya diluluskan. Klik pada butang Ok	

11. Skrin Pelulus Baucar Jurnal dipaparkan

Langkah	Tindakan	Catatan
1	Rekod telah berjaya diluluskan. Klik butang Ok.	

12. Skrin Pelulus Baucar Jurnal dipaparkan

Langkah	Tindakan	Catatan
1	Klik ikon  untuk log keluar dari aplikasi iSPEKS	