



SISTEM PERAKAUNAN AKRUAN KERAJAAN NEGERI (iSPEKS)

USER MANUAL

**Pelarasan Jurnal - BN
(Modul: Lejar Am)**

Untuk

**JABATAN AKAUNTAN NEGARA
MALAYSIA**



TERHAD

Ringkasan Penyerahan	
Penerangan	Objektif dokumen penyediaan Manual Pengguna ini adalah untuk membantu pengguna sistem memahami aliran proses dan merupakan bahan rujukan atau panduan penggunaan sistem iSPEKS ini. Dokumentasi ini juga menerangkan dengan terperinci bagaimana sistem ini berfungsi dan memberi gambaran kepada pengguna bagaimana untuk menggunakan sistem tersebut.
Aliran Kerja atau Aliran Tugas	Sila rujuk lampiran yang disediakan
Kriteria Penerimaan	Tidak berkenaan.
Keputusan Ujian (Jika berkaitan)	Tidak berkenaan.
Komen	Tidak berkenaan.

Pentadbiran dan Pengurusan Dokumen

Semakan Dokumen

No	Versi	Tarikh	Dikemaskini Oleh	Notes
1	1.1	19/07/2019	Theta Technologies Sdn Bhd	Versi 1.1
2	1.2	22/11/2019	Theta Technologies Sdn Bhd	Versi 1.2

ISI KANDUNGAN

1.0 GLOSARI.....	4
2.0 PELARASAN JURNAL - BN.....	5
2.1 Skrin Penyedia	5
2.2 Skrin Penyemak	18
2.3 Skrin Pelulus	24

1.0 GLOSARI

Terma	Keterangan Proses
TTSB	Theta Technologies Sdn Bhd
iSPEKS	Sistem Perakaunan Akruan Kerajaan Negeri
JANM	Jabatan Akauntan Negara Malaysia
GL	Modul Lejar Am
BN	Bendahari Negeri

2.0 PELARASAN JURNAL - BN

Sebarang pelarasan jurnal boleh disediakan di peringkat BN. Pindahan/pelarasan yang dibuat di Modul Lejar Am (GL) akan dikemaskini ke modul berkaitan secara automatik.

2.1 Skrin Penyedia

Skrin ini membenarkan Penyedia di peringkat BN untuk kunci masuk maklumat bagi Proses Pelarasan Jurnal BN.

1. Skrin Log Masuk Aplikasi iSPEKS dipaparkan



Langkah	Tindakan	Catatan
1	Kunci masuk maklumat pada medan No. Kad Pengenalan	
2	Kunci masuk maklumat pada medan Kata Laluan	
3	Klik butang Log Masuk	

2. Skrin Utama iSPEKS dipaparkan

Senarai Tugas UMUM										
Bil	MODUL	PROSES SUB MODUL	SAH SIMPAN	SEMAK	SEMAK 2	SAH	SOKONG	LULUS 1	LULUS 2	KUIRI
1	BAJET	Cadangan Projek Baru	-	-	-	-	-	-	-	-
2		Kelulusan Projek Baru	-	-	-	-	-	-	-	-
3		Cadangan Projek Sambungan	-	-	-	-	-	-	-	-
4		Kelulusan Projek Sambungan	-	-	-	-	-	-	-	-
5		Pindaan Maklumat Projek	-	-	-	-	-	-	-	-
6		Waran Perjawatan	-	-	-	-	-	-	-	-
7		Waran Peruntukan	-	-	-	-	-	-	-	-
8		Waran Peruntukan Kecil	-	-	-	-	-	-	-	-
9		Waran Peruntukan Tanik Baik	-	-	-	-	-	-	-	-
10		Waran Pindahan Peruntukan	-	-	-	-	-	-	-	-
11		Daftar Maklumat Kontrak	111	2428	-	0	-	-	-	-
12		Perubahan Harga Dan Tempoh Kontrak	19	-	-	-	-	-	-	1

10 Muka surat 1 dari 22

Memaparkan rekod 1 hingga 10 dari 219 rekod

Senarai Tugas MODUL							
Bil	NO REKOD	NO RUJUKAN	JABATAN	PTJ	JENIS URUS NIAGA	BANK/SYARIKAT/INDIVIDU	AMAUN (RM)
10							

10 Muka surat 1 dari 1

Memaparkan rekod 1 hingga 10 dari 10 rekod

3. Skrin Utama iSPEKS dipaparkan

Senarai Tugas UMUM										
Bil	MODUL	PROSES SUB MODUL	SAH SIMPAN	SEMAK	SEMAK 2	SAH	SOKONG	LULUS 1	LULUS 2	KUIRI
1	BAJET	Cadangan Projek Baru	-	-	-	-	-	-	-	-
2		Kelulusan Projek Baru	-	-	-	-	-	-	-	-
3		Cadangan Projek Sambungan	-	-	-	-	-	-	-	-
4		Kelulusan Projek Sambungan	-	-	-	-	-	-	-	-
5		Pindaan Maklumat Projek	-	-	-	-	-	-	-	-
6		Waran Perjawatan	-	-	-	-	-	-	-	-
7		Waran Peruntukan	-	-	-	-	-	-	-	-
8		Waran Peruntukan Kecil	-	-	-	-	-	-	-	-
9		Waran Peruntukan Tanik Baik	-	-	-	-	-	-	-	-
10		Waran Pindahan Peruntukan	-	-	-	-	-	-	-	-
11		Daftar Maklumat Kontrak	111	2428	-	0	-	-	-	-
12		Perubahan Harga Dan Tempoh Kontrak	19	-	-	-	-	-	-	1

10 Muka surat 1 dari 22

Memaparkan rekod 1 hingga 10 dari 219 rekod

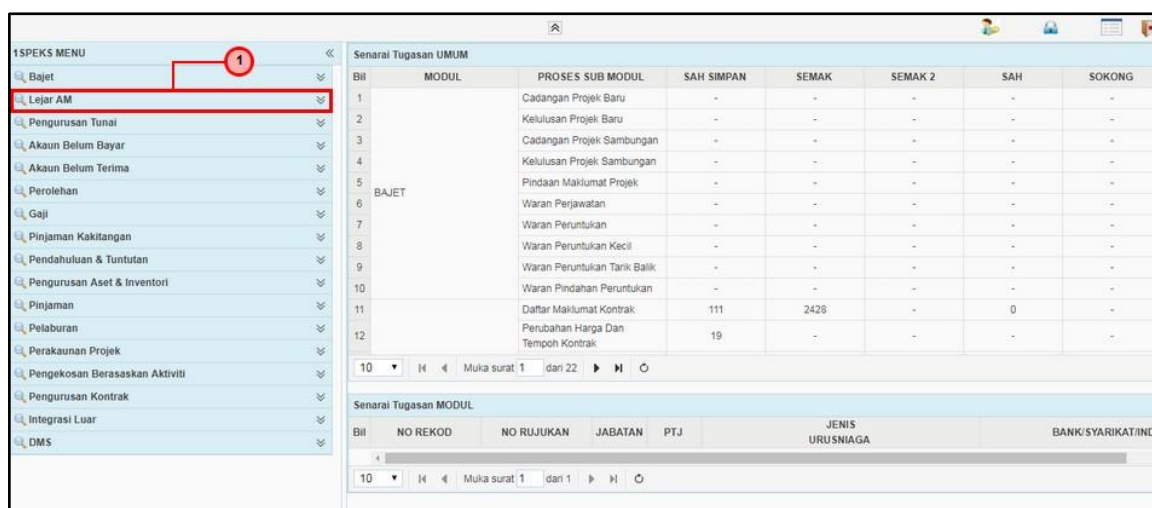
Senarai Tugas MODUL							
Bil	NO REKOD	NO RUJUKAN	JABATAN	PTJ	JENIS URUS NIAGA	BANK/SYARIKAT/INDIVIDU	AMAUN (RM)
10							

10 Muka surat 1 dari 1

Memaparkan rekod 1 hingga 10 dari 10 rekod

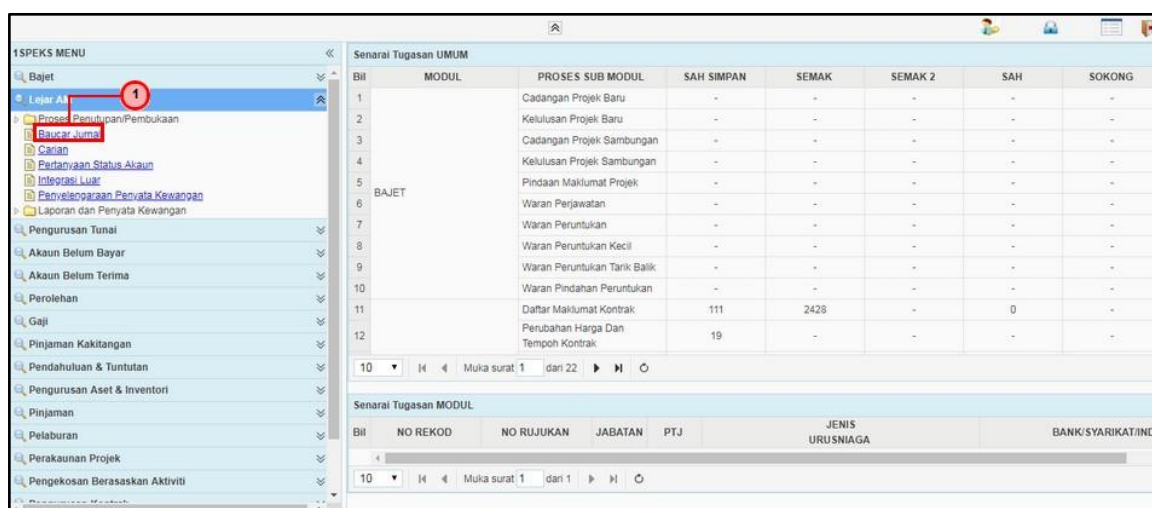
Langkah	Tindakan	Catatan
1	Klik ikon » untuk paparan menu sisi	

4. Skrin Utama iSPEKS dipaparkan



Langkah	Tindakan	Catatan
1	Klik menu Lejar Am	

5. Skrin Utama iSPEKS dipaparkan



Langkah	Tindakan	Catatan
1	Klik menu Baucar Jurnal. Kemudian klik butang Log Masuk	

6. Skrin Pelarasan Jurnal – BN dipaparkan

The screenshot displays the iSPEKS interface. The top section, 'Maklumat Induk', contains fields for 'Tahun Kewangan' (2019), 'Tarikh' (19/07/2019), 'Jabatan Penyedia' (004000 PEJABAT KEWANGAN & PERBENDAHARAAN), and 'PTJ Penyedia' (00400102 Pejabat Kewangan & Perbendaharaan (Bendahari Negeri)). Below this is the 'Maklumat Jurnal' section, which includes a 'Jenis Jurnal' dropdown menu (highlighted with a red circle and the number 1), a 'Modul' dropdown menu (D7 - LEJAR AM), and a 'No. Baucar Jurnal' field. The bottom section, 'Maklumat Terperinci', shows a table with columns for 'Bil', 'Dipertanggung', 'Vot / Dana', 'Program / Aktiviti', 'Projek', 'Setia', 'Sub Setia', 'CP', 'Kod Akaun', 'Pembayar', 'Debit (RM)', and 'Kredit (RM)'. The table is currently empty.

Langkah	Tindakan	Catatan
1	Semak maklumat yang dipaparkan pada panel Maklumat Induk	

7. Skrin Pelarasan Jurnal – BN dipaparkan

This screenshot is similar to the previous one but shows the 'Jenis Jurnal' dropdown menu open. The menu lists several options: 'JURNAL NORMAL', 'JURNAL REVERSAL', 'JURNAL AUDIT', 'JURNAL KUMPULAN WANG PEMBANGUNAN', 'JURNAL KHAS', 'JURNAL TAHUN SEBELUM', 'JURNAL KHAS TAHUN SEBELUM', and 'JURNAL AKRUAN'. The 'JURNAL NORMAL' option is highlighted. The rest of the interface remains the same as in the previous screenshot.

Langkah	Tindakan	Catatan
1	Pada medan Jenis Jurnal, pilih JURNAL NORMAL	

8. Skrin Pelarasan Jurnal – BN dipaparkan

Langkah	Tindakan	Catatan
1	Pada medan No. Rujukan, pilih dari senarai <i>list down</i>	Sistem akan memaparkan carian maklumat berdasarkan cajline terdahulu.

9. Skrin Pelarasan Jurnal – BN dipaparkan

Langkah	Tindakan	Catatan
1	Kunci masuk maklumat pada medan Perihal	

10. Skrin Pelarasan Jurnal – BN dipaparkan

Bil	Dipertanggungjawabkan		Vot / Dana	Program / Aktiviti	Projek	Setia	Sub Setia	CP	Kod Akaun	Pembayar		Debit (RM)	Kredit (RM)	
	Jabatan	PTJ								Jabatan	PTJ			
1	004000	00400102	G001						H0161101	004000	00400102	15.00	0.00	X
2	004000	00400101	G001						H0161101	004000	00400101	0.00	15.00	X
3	004000	00400102	G001						H0272103	004000	00400102	20.00	0.00	X
4	004000	00400101	G001						H0272103	004000	00400101	0.00	20.00	X
Jumlah												35.00	35.00	

Langkah	Tindakan	Catatan
1	Sistem akan auto paparkan maklumat cajline pada panel Maklumat Terperinci berdasarkan No. Rujukan yang dipilih	

11. Skrin Pelarasan Jurnal – BN dipaparkan


Bil	Dipertanggungjawabkan		Vot / Dana	Program / Aktiviti	Projek	Setia	Sub Setia	CP	Kod Akaun	Pembayar		Debit (RM)	Kredit (RM)	
	Jabatan	PTJ								Jabatan	PTJ			
1	004000	00400102	G001						H0161101	004000	00400102	15.00	0.00	X
2	004000	00400101	G001						H0161101	004000	00400101	0.00	15.00	X
3	004000	00400102	G001						H0272103	004000	00400102	20.00	0.00	X
4	004000	00400101	G001						H0272103	004000	00400101	0.00	20.00	X
Jumlah												35.00	35.00	

Langkah	Tindakan	Catatan
1	Dwikklik pada cajline yang ingin membuat pelarasan (Contoh: Kemaskini Kod Akaun)	

12. Skrin Pelarasan Jurnal – BN dipaparkan

Langkah	Tindakan	Catatan
1	Pada medan Kod Akaun, pilih dari senarai <i>list down</i>	

13. Skrin Pelarasan Jurnal – BN dipaparkan

Langkah	Tindakan	Catatan
1	Setelah membuat pelarasan atau kemaskini data, klik ikon  untuk simpan maklumat cajline	

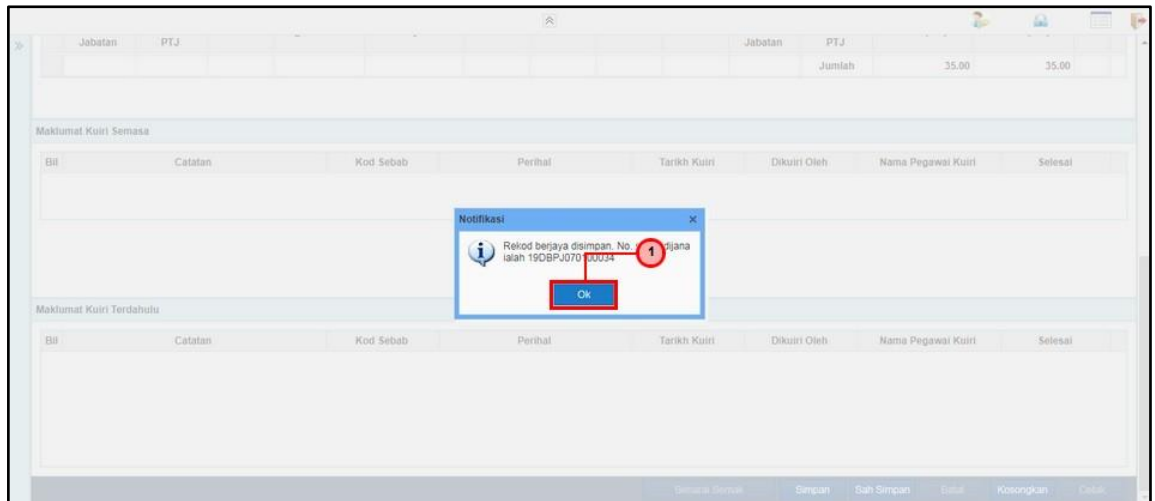
14. Skrin Pelarasan Jurnal – BN dipaparkan

Langkah	Tindakan	Catatan
1	Klik butang Simpan	

15. Skrin Pelarasan Jurnal – BN dipaparkan

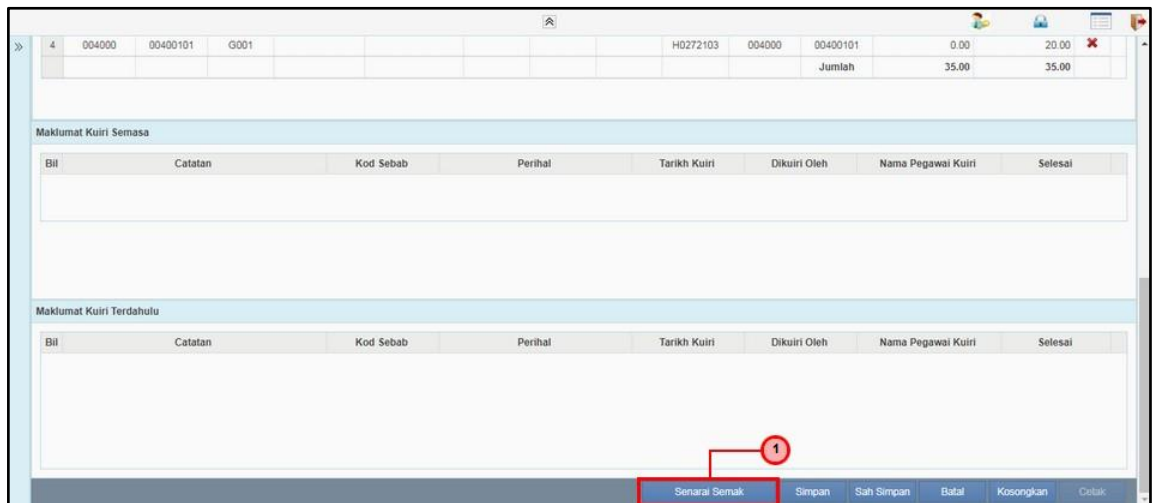
Langkah	Tindakan	Catatan
1	Klik butang Ya.	

16. Skrin Pelarasan Jurnal – BN dipaparkan



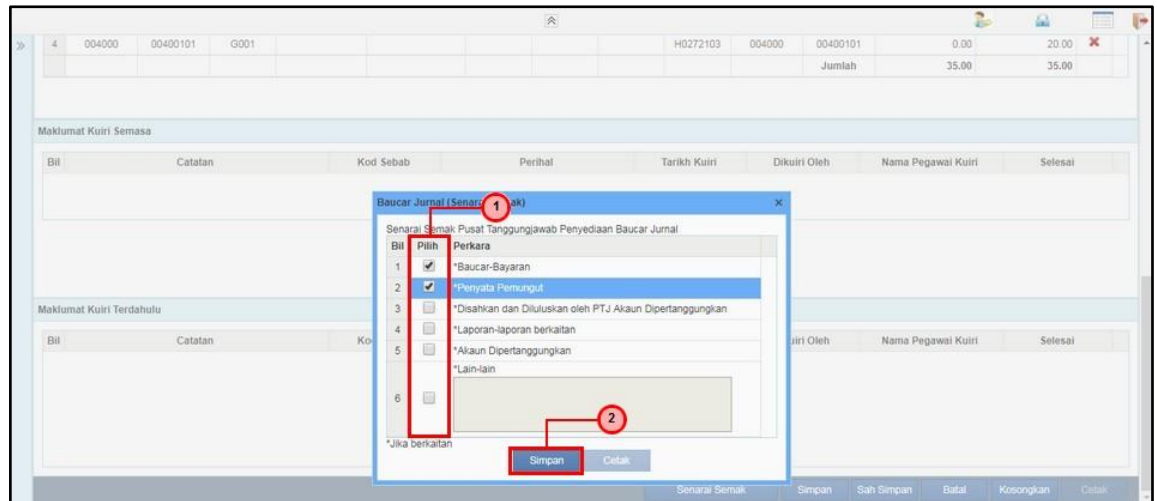
Langkah	Tindakan	Catatan
1	Rekod telah berjaya disimpan. Klik butang Ok.	

17. Skrin Pelarasan Jurnal – BN dipaparkan



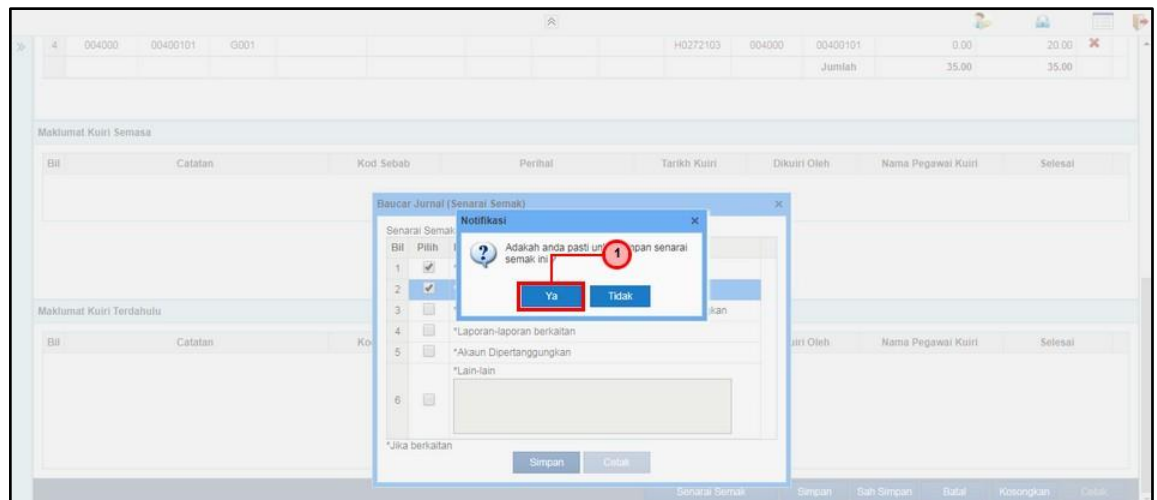
Langkah	Tindakan	Catatan
1	Klik butang Senarai Semak	

18. Skrin Pelarasan Jurnal – BN dipaparkan



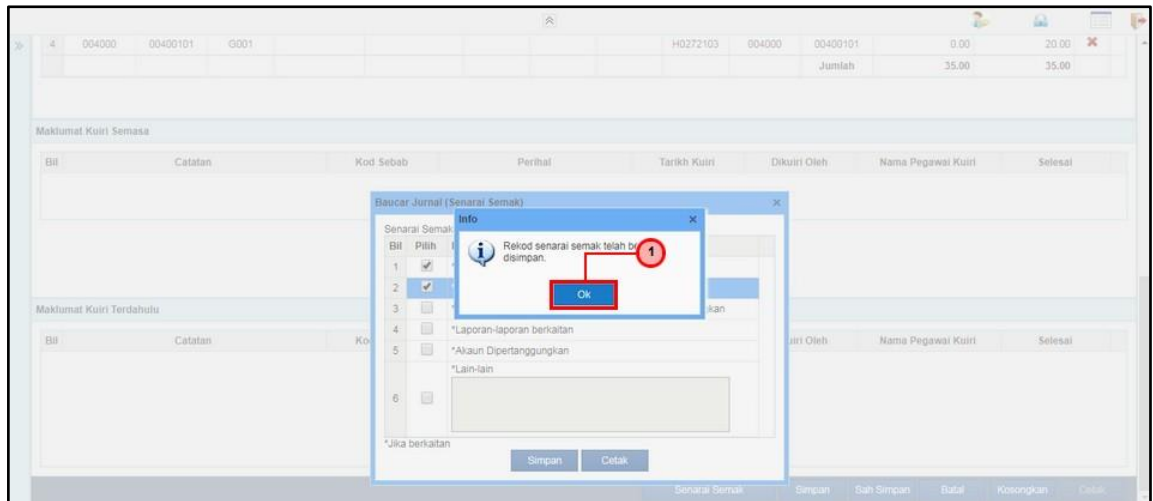
Langkah	Tindakan	Catatan
1	Skrin Senarai Semak dipaparkan. Pilih dan tandakan pada perkara yang berkaitan.	
2	Klik butang Simpan	

19. Skrin Pelarasan Jurnal – BN dipaparkan



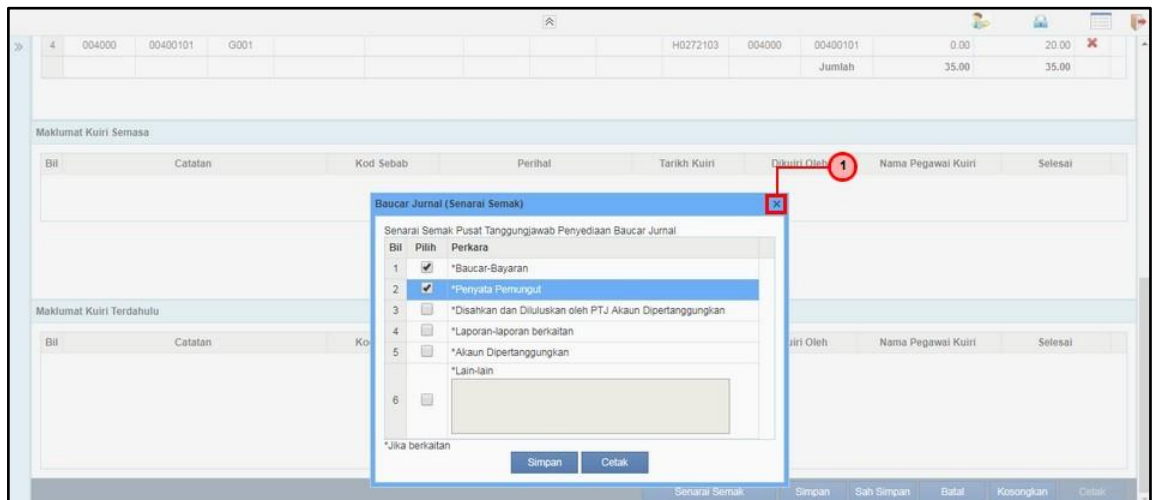
Langkah	Tindakan	Catatan
1	Klik butang Ya.	


20. Skrin Pelarasan Jurnal – BN dipaparkan



Langkah	Tindakan	Catatan
1	Senarai Semak berjaya disimpan. Klik butang Ok.	

21. Skrin Pelarasan Jurnal – BN dipaparkan



Langkah	Tindakan	Catatan
1	Klik ikon  untuk tutup skrin Senarai Semak	

22. Skrin Pelarasan Jurnal – BN dipaparkan

The screenshot displays the 'Sah Simpan' button in the bottom right corner of the application window, which is highlighted with a red circle and the number 1. The interface includes a header section with various data fields, a table for 'Maklumat Kuiri Semasa', and a table for 'Maklumat Kuiri Terdahulu'.

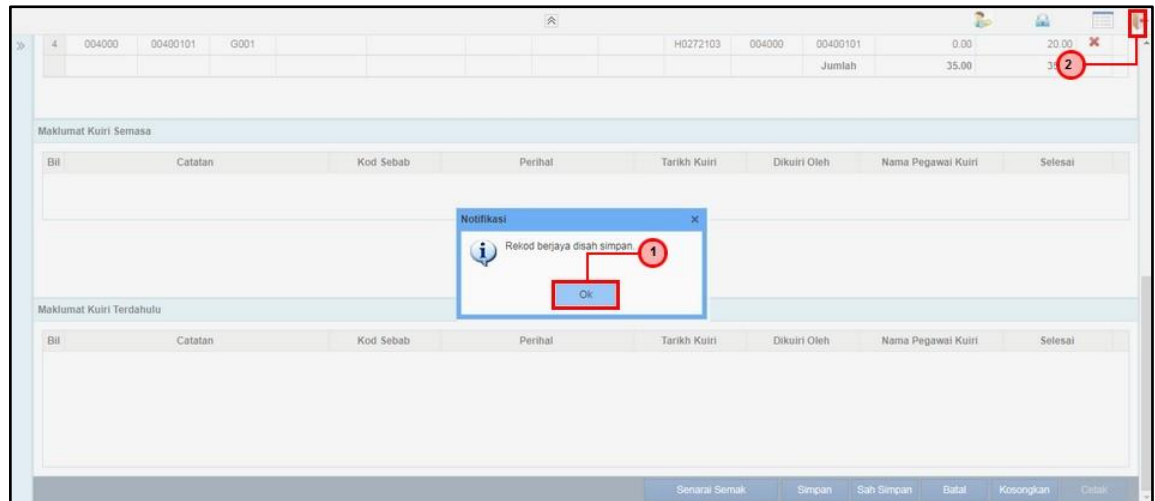
Langkah	Tindakan	Catatan
1	Klik butang Sah Simpan	


23. Skrin Pelarasan Jurnal – BN dipaparkan

The screenshot shows a confirmation dialog box titled 'Notifikasi' with the text 'Adakah anda pasti untuk menyimpan rekod ini?'. The 'Ya' button is highlighted with a red circle and the number 1. The background interface is the same as in the previous screenshot.

Langkah	Tindakan	Catatan
1	Klik butang Ya.	

24. Skrin Pelarasan Jurnal – BN dipaparkan



Langkah	Tindakan	Catatan
1	Rekod telah berjaya disah simpan. Klik butang Ok.	
2	Klik ikon  untuk log keluar dari aplikasi iSPEKS	

2.2 Skrin Penyemak

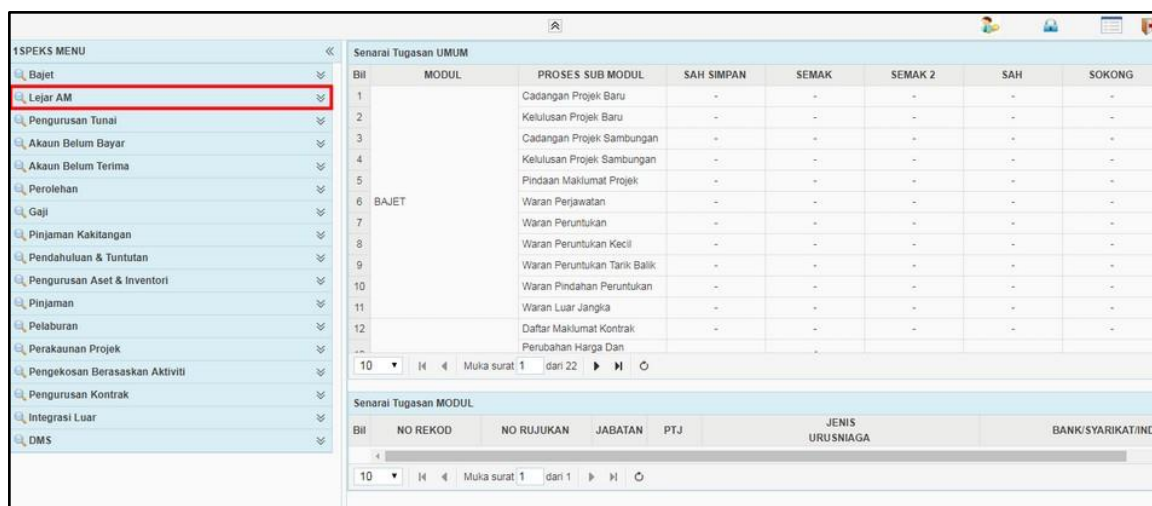
Skrin ini membenarkan Penyemak di peringkat BN untuk membuat semakan maklumat bagi Proses Pelarasan Jurnal BN.

1. Skrin Log Masuk Aplikasi iSPEKS dipaparkan



Langkah	Tindakan	Catatan
1	Kunci masuk maklumat pada medan No. Kad Pengenalan	
2	Kunci masuk maklumat pada medan Kata Laluan	
3	Klik butang Log Masuk	

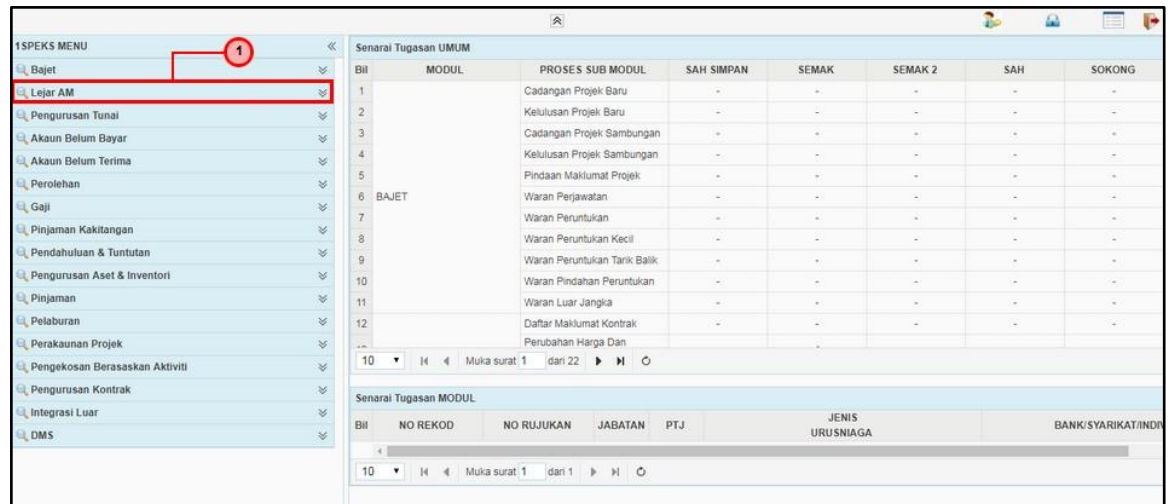
2. Skrin Utama iSPEKS dipaparkan



Senarai Tugas UMUM							
Bil	MODUL	PROSES SUB MODUL	SAH SIMPAN	SEMAK	SEMAK 2	SAH	SOKONG
1		Cadangan Projek Baru	-	-	-	-	-
2		Kelulusan Projek Baru	-	-	-	-	-
3		Cadangan Projek Sambungan	-	-	-	-	-
4		Kelulusan Projek Sambungan	-	-	-	-	-
5		Pindaan Maklumat Projek	-	-	-	-	-
6	BAJET	Waran Perawatan	-	-	-	-	-
7		Waran Peruntukan	-	-	-	-	-
8		Waran Peruntukan Kecil	-	-	-	-	-
9		Waran Peruntukan Tarik Balik	-	-	-	-	-
10		Waran Pindahan Peruntukan	-	-	-	-	-
11		Waran Luar Jangka	-	-	-	-	-
12		Daftar Maklumat Kontrak	-	-	-	-	-
		Perubahan Harga Dan	-	-	-	-	-

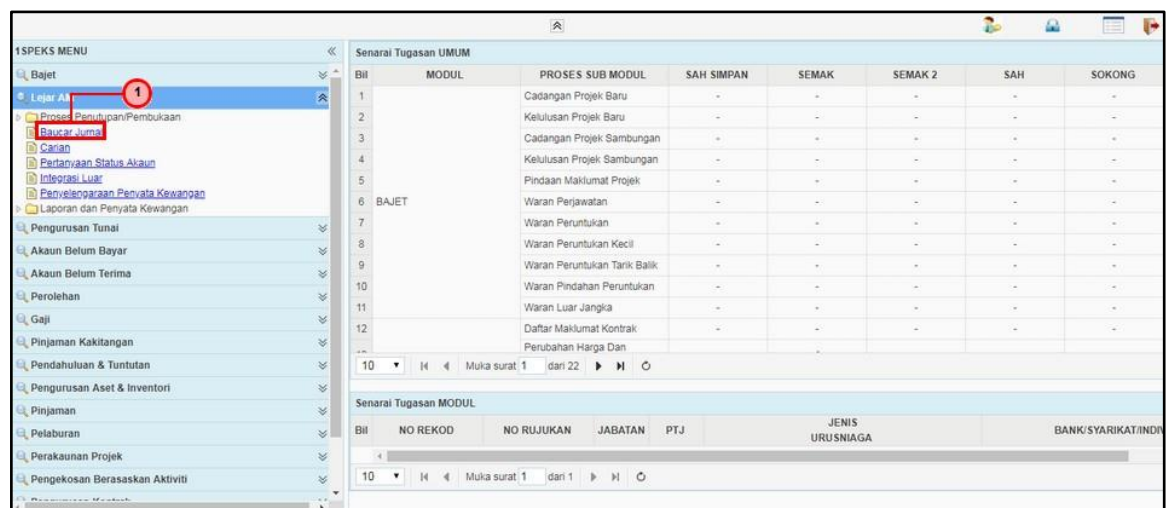
Senarai Tugas MODUL						
Bil	NO REKOD	NO RUJUKAN	JABATAN	PTJ	JENIS URUS NIAGA	BANK/SYARIKAT/INDUK
10						

3. Skrin Utama iSPEKS dipaparkan



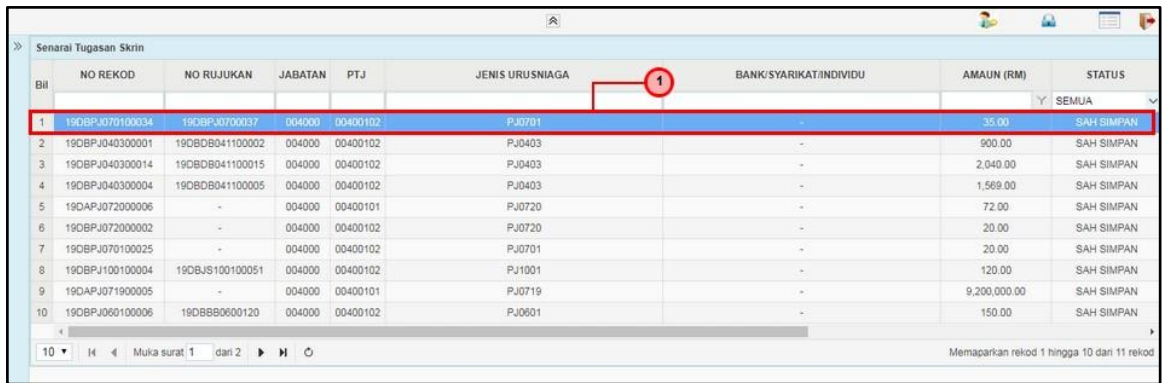
Langkah	Tindakan	Catatan
1	Klik menu Lejar Am	

4. Skrin Utama iSPEKS dipaparkan



Langkah	Tindakan	Catatan
1	Klik menu Baucar Jurnal	

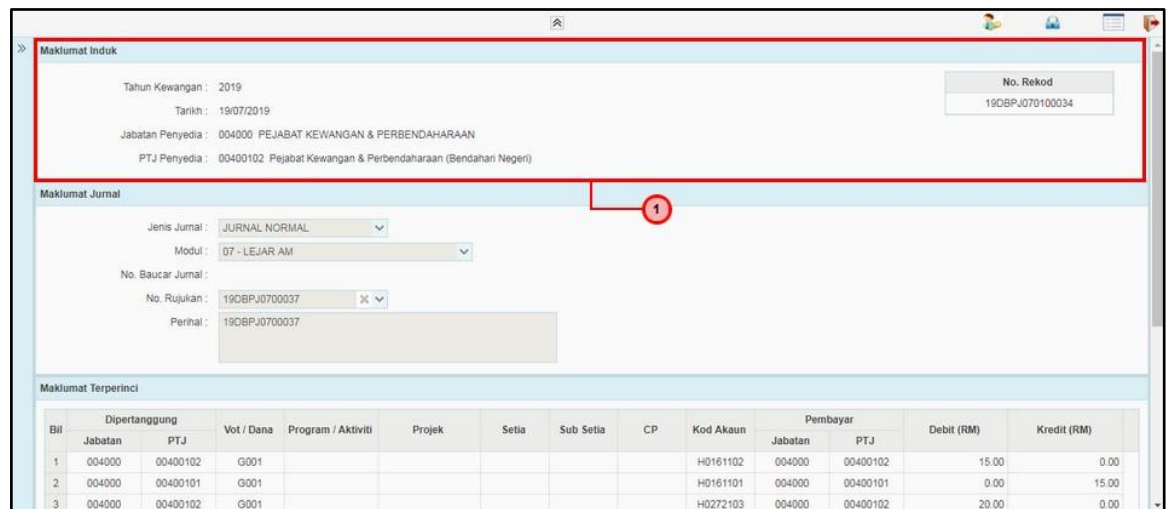
5. Skrin Senarai Tugas Skrin dipaparkan



Bil	NO REKOD	NO RUJUKAN	JABATAN	PTJ	JENIS URUSNIAGA	BANK/SYARIKAT/INDIVIDU	AMAUN (RM)	STATUS
1	19DBPJ070100034	19DBPJ0700037	004000	00400102	PJ0701	-	35.00	SAH SIMPAN
2	19DBPJ040300001	19DBDB041100002	004000	00400102	PJ0403	-	900.00	SAH SIMPAN
3	19DBPJ040300014	19DBDB041100015	004000	00400102	PJ0403	-	2,040.00	SAH SIMPAN
4	19DBPJ040300004	19DBDB041100005	004000	00400102	PJ0403	-	1,569.00	SAH SIMPAN
5	19DAPJ072000006	-	004000	00400101	PJ0720	-	72.00	SAH SIMPAN
6	19DBPJ072000002	-	004000	00400102	PJ0720	-	20.00	SAH SIMPAN
7	19DBPJ070100025	-	004000	00400102	PJ0701	-	20.00	SAH SIMPAN
8	19DBPJ100100004	19DBJS100100051	004000	00400102	PJ1001	-	120.00	SAH SIMPAN
9	19DAPJ071900005	-	004000	00400101	PJ0719	-	9,200,000.00	SAH SIMPAN
10	19DBPJ060100006	19DBBS06000120	004000	00400102	PJ0601	-	150.00	SAH SIMPAN

Langkah	Tindakan	Catatan
1	Sistem akan memaparkan Senarai Tugas Skrin. Dwiklik pada rekod yang hendak disemak.	

6. Skrin Pelarasan Jurnal - BN dipaparkan



Tahun Kewangan : 2019
 Tarikh : 19/07/2019
 Jabatan Penyedia : 004000 PEJABAT KEWANGAN & PERBENDAHARAAN
 PTJ Penyedia : 00400102 Pejabat Kewangan & Perbendaharaan (Bendahari Negeri)

No. Rekod
 19DBPJ070100034

Maklumat Jurnal

Jenis Jurnal : JURNAL NORMAL
 Modul : 07 - LEJAR AM
 No. Baucar Jurnal :
 No. Rujukan : 19DBPJ0700037
 Perihal : 19DBPJ0700037

Maklumat Terperinci

Bil	Dipertanggung	Vot / Dana	Program / Aktiviti	Projek	Setia	Sub Setia	CP	Kod Akaun	Pembayar	Debit (RM)	Kredit (RM)	
	Jabatan	PTJ							Jabatan	PTJ		
1	004000	00400102	G001					H0161102	004000	00400102	15.00	0.00
2	004000	00400101	G001					H0161101	004000	00400101	0.00	15.00
3	004000	00400102	G001					H0272103	004000	00400102	20.00	0.00

Langkah	Tindakan	Catatan
1	Semak maklumat yang dipaparkan pada panel Maklumat Induk	

7. Skrin Pelarasan Jurnal - BN dipaparkan

Maklumat Induk

Tahun Kewangan : 2019
 Tarikh : 19/07/2019
 Jabatan Penyedia : 004000 PEJABAT KEWANGAN & PERBENDAHARAAN
 PTJ Penyedia : 00400102 Pejabat Kewangan & Perbendaharaan (Bendahari Negeri)

No. Rekod
 19OBPJ070100034

Maklumat Jurnal

Jenis Jurnal : JURNAL NORMAL
 Modul : 07 - LEJAR AM
 No. Baucar Jurnal :
 No. Rujukan : 19OBPJ0700037
 Perihal : 19OBPJ0700037

Maklumat Terperinci

Bil	Dipertanggung	Vot / Dana	Program / Aktiviti	Projek	Setia	Sub Setia	CP	Kod Akaun	Pembayar	Debit (RM)	Kredit (RM)
	Jabatan PTJ							Jabatan PTJ			
1	004000 00400102	G001						H0161102 004000 00400102		15.00	0.00
2	004000 00400101	G001						H0161101 004000 00400101		0.00	15.00
3	004000 00400102	G001						H0272103 004000 00400102		20.00	0.00

Langkah	Tindakan	Catatan
1	Semak maklumat yang dipaparkan pada panel Maklumat Jurnal	

8. Skrin Pelarasan Jurnal - BN dipaparkan

Perihal : 19OBPJ0700037

Maklumat Terperinci

Bil	Dipertanggung	Vot / Dana	Program / Aktiviti	Projek	Setia	Sub Setia	CP	Kod Akaun	Pembayar	Debit (RM)	Kredit (RM)
	Jabatan PTJ							Jabatan PTJ			
1	004000 00400102	G001						H0161102 004000 00400102		15.00	0.00
2	004000 00400101	G001						H0161101 004000 00400101		0.00	15.00
3	004000 00400102	G001						H0272103 004000 00400102		20.00	0.00
4	004000 00400101	G001						H0272103 004000 00400101		0.00	20.00
								Jumlah		35.00	35.00

Maklumat Kuiri Terdahulu

Bil	Catatan	Kod Sebab	Perihal	Tarikh Kuiri	Dikuiri Oleh	Nama Pegawai Kuiri	Selesai
-----	---------	-----------	---------	--------------	--------------	--------------------	---------

Langkah	Tindakan	Catatan
1	Semak maklumat yang dipaparkan pada panel Maklumat Terperinci	

9. Skrin Pelarasan Jurnal - BN dipaparkan

Langkah	Tindakan	Catatan
1	Klik butang Semak	

10. Skrin Pelarasan Jurnal - BN dipaparkan.

Langkah	Tindakan	Catatan
1	Klik butang Ya.	

11. Skrin Pelarasan Jurnal - BN dipaparkan

The screenshot shows a window titled 'Maklumat Terperinci' with a table of transactions. A modal dialog box is displayed in the center with the text 'Notifikasi' and 'Rekod berjaya disemak.' (Record successfully checked). The dialog has an 'Ok' button. A red circle with the number '1' is placed over the 'Ok' button.


Bil	Dipertanggung Jabatan	PTJ	Vot / Dana	Program / Aktiviti	Projek	Setia	Sub Setia	CP	Kod Akaun	Pembayar Jabatan	PTJ	Debit (RM)	Kredit (RM)
1	004000	00400102	G001						H0161102	004000	00400102	15.00	0.00
2	004000	00400101	G001						H0161101	004000	00400101	0.00	15.00
3	004000	00400102	G001						H0272103	004000	00400102	20.00	0.00
4	004000	00400101	G001						72103	004000	00400101	0.00	20.00
										Jumlah		35.00	35.00

Langkah	Tindakan	Catatan
1	Rekod telah berjaya disemak. Klik butang Ok.	

12. Skrin Pelarasan Jurnal - BN dipaparkan

The screenshot shows a window titled 'Senarai Tugasan Skrin' with a table of tasks. A red circle with the number '1' is placed over the top right corner of the window, indicating the location of the log out icon.

Bil	NO REKOD	NO RUJUKAN	JABATAN	PTJ	JENIS URUSNIAGA	BANK/SYARIKAT/INDIVIDU	AMAUN (RM)	STATUS
1	19CBPJ040300001	19CBDB041100002	004000	00400102	PJ0403	-	900.00	SAH SIMPAN
2	19CBPJ040300014	19CBDB041100015	004000	00400102	PJ0403	-	2,040.00	SAH SIMPAN
3	19CBPJ040300004	19CBDB041100005	004000	00400102	PJ0403	-	1,569.00	SAH SIMPAN
4	19CBPJ072000006	-	004000	00400101	PJ0720	-	72.00	SAH SIMPAN
5	19CBPJ072000002	-	004000	00400102	PJ0720	-	20.00	SAH SIMPAN
6	19CBPJ070100025	-	004000	00400102	PJ0701	-	20.00	SAH SIMPAN
7	19CBPJ100100004	19CBJS100100051	004000	00400102	PJ1001	-	120.00	SAH SIMPAN
8	19CBPJ071900005	-	004000	00400101	PJ0719	-	9,200,000.00	SAH SIMPAN
9	19CBPJ060100006	19CBDB06000120	004000	00400102	PJ0601	-	150.00	SAH SIMPAN
10	19CBPJ040200002	19CBDB041200002	004000	00400102	PJ0402	-	144,780.05	SAH SIMPAN

Langkah	Tindakan	Catatan
1	Klik ikon  untuk log keluar dari aplikasi iSPEKS	

2.3 Skrin Pelulus

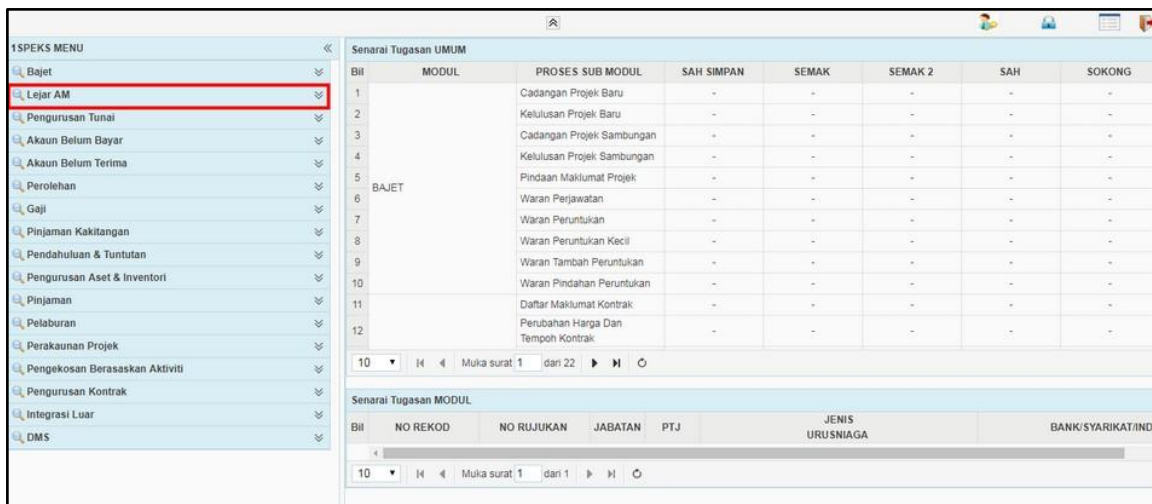
Skrin ini membenarkan Pelulus di peringkat BN untuk meluluskan maklumat bagi Proses Pelarasan Jurnal BN.

1. Skrin Log Masuk Aplikasi iSPEKS dipaparkan



Langkah	Tindakan	Catatan
1	Kunci masuk maklumat pada medan No. Kad Pengenalan	
2	Kunci masuk maklumat pada medan Kata Laluan	
3	Klik butang Log Masuk	

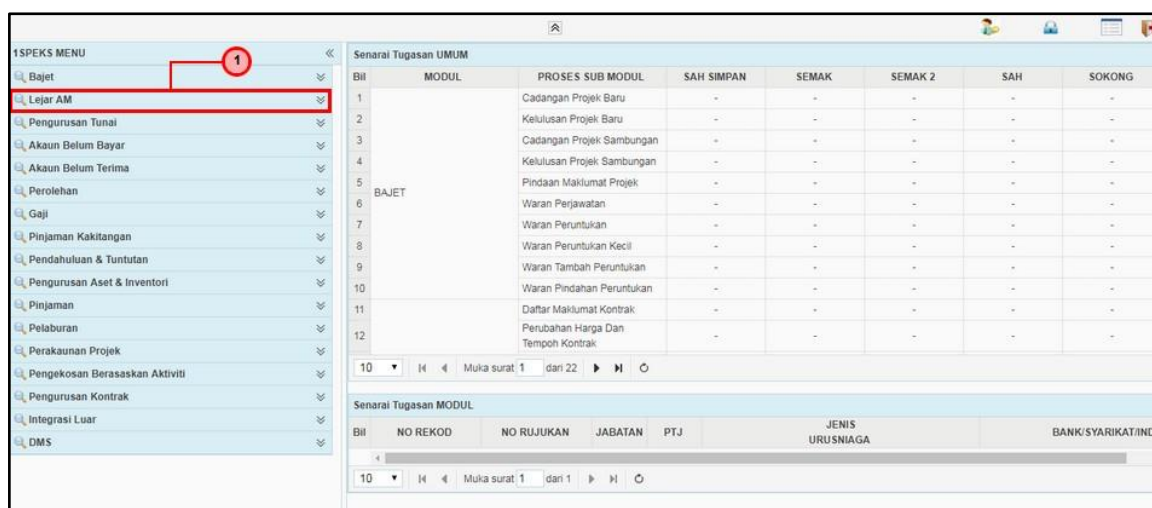
2. Skrin Utama iSPEKS dipaparkan



Bil	MODUL	PROSES SUB MODUL	SAH SIMPAN	SEMAK	SEMAK 2	SAH	SOKONG
1		Cadangan Projek Baru	-	-	-	-	-
2		Kelulusan Projek Baru	-	-	-	-	-
3		Cadangan Projek Sambungan	-	-	-	-	-
4		Kelulusan Projek Sambungan	-	-	-	-	-
5		Pindaan Maklumat Projek	-	-	-	-	-
6	BAJET	Waran Perjawatan	-	-	-	-	-
7		Waran Peruntukan	-	-	-	-	-
8		Waran Peruntukan Kecil	-	-	-	-	-
9		Waran Tambah Peruntukan	-	-	-	-	-
10		Waran Pindahan Peruntukan	-	-	-	-	-
11		Daftar Maklumat Kontrak	-	-	-	-	-
12		Perubahan Harga Dan Tempoh Kontrak	-	-	-	-	-

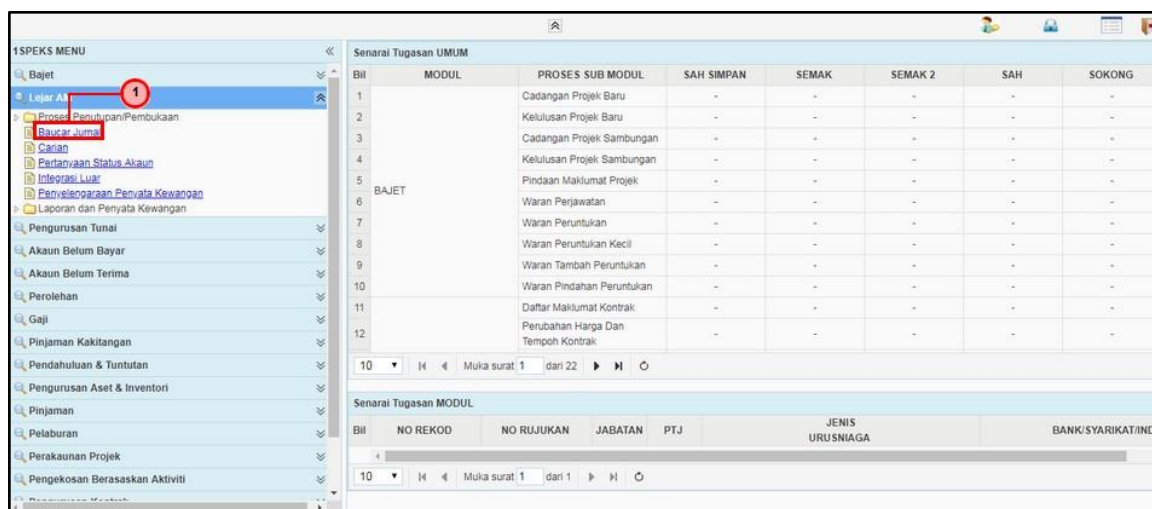
Bil	NO REKOD	NO RUJUKAN	JABATAN	PTJ	JENIS URUS NIAGA	BANK/SYARIKAT/INDUK
10						

3. Skrin Utama iSPEKS dipaparkan



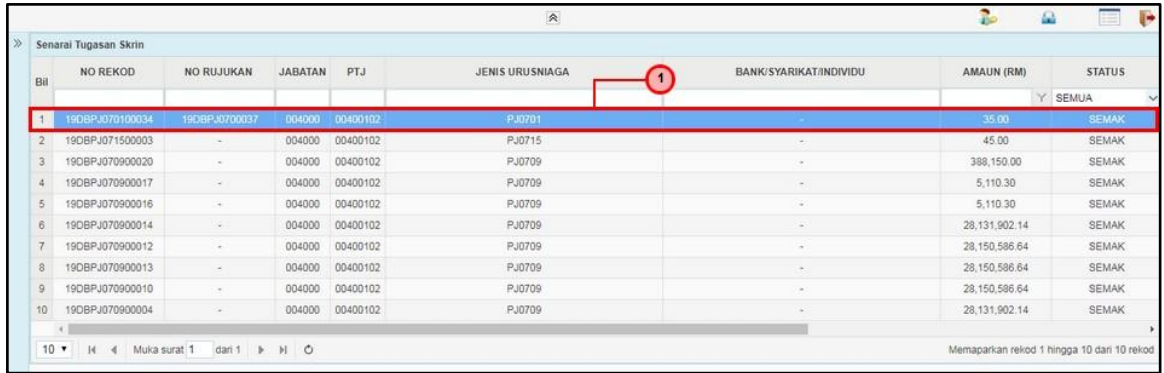
Langkah	Tindakan	Catatan
1	Klik menu Lejar Am	

4. Skrin Utama iSPEKS dipaparkan



Langkah	Tindakan	Catatan
1	Klik menu Baucar Jurnal	

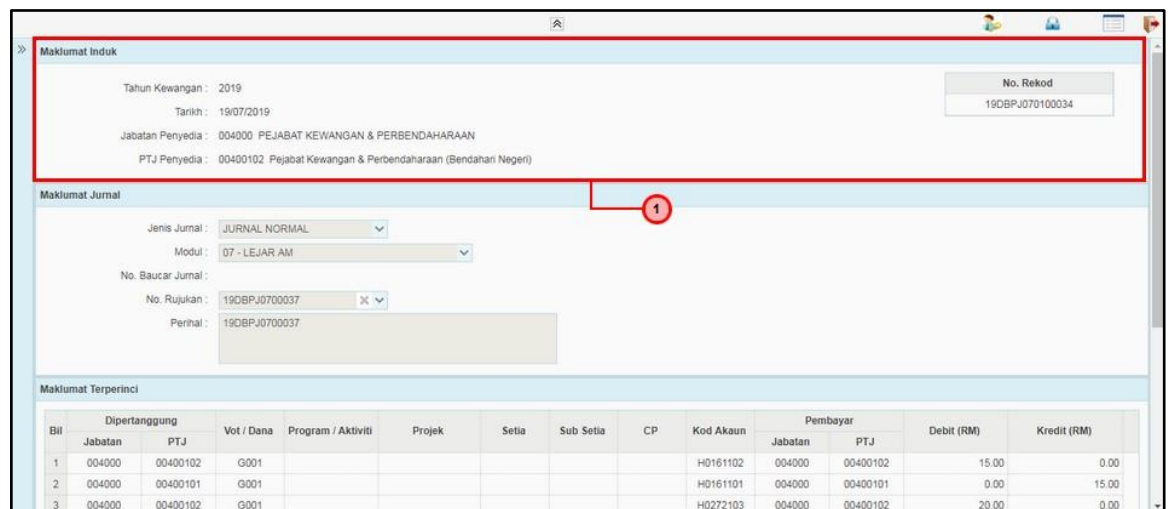
5. Skrin Senarai Tugas Skrin dipaparkan



Bil	NO REKOD	NO RUJUKAN	JABATAN	PTJ	JENIS URUSNIAGA	BANK/SYARIKAT/INDIVIDU	AMALIN (RM)	STATUS
1	190BPJ070100034	190BPJ0700037	004000	00400102	PJ0701	-	35.00	SEMAK
2	190BPJ071500003	-	004000	00400102	PJ0715	-	45.00	SEMAK
3	190BPJ070900020	-	004000	00400102	PJ0709	-	388,150.00	SEMAK
4	190BPJ070900017	-	004000	00400102	PJ0709	-	5,110.30	SEMAK
5	190BPJ070900016	-	004000	00400102	PJ0709	-	5,110.30	SEMAK
6	190BPJ070900014	-	004000	00400102	PJ0709	-	28,131,902.14	SEMAK
7	190BPJ070900012	-	004000	00400102	PJ0709	-	28,150,586.64	SEMAK
8	190BPJ070900013	-	004000	00400102	PJ0709	-	28,150,586.64	SEMAK
9	190BPJ070900010	-	004000	00400102	PJ0709	-	28,150,586.64	SEMAK
10	190BPJ070900004	-	004000	00400102	PJ0709	-	28,131,902.14	SEMAK

Langkah	Tindakan	Catatan
1	Sistem akan memaparkan Senarai Tugas Skrin. Dwiklik pada rekod yang hendak diluluskan.	

6. Skrin Pelarasan Jurnal – BN dipaparkan



Tahun Kewangan : 2019
 Tarikh : 19/07/2019
 Jabatan Penyedia : 004000 PEJABAT KEWANGAN & PERBENDAHARAAN
 PTJ Penyedia : 00400102 Pejabat Kewangan & Perbendaharaan (Bendahari Negeri)

No. Rekod
 190BPJ070100034

Maklumat Jurnal

Jenis Jurnal : JURNAL NORMAL
 Modul : 07 - LEJAR AM
 No. Baucar Jurnal :
 No. Rujukan : 190BPJ0700037
 Perihal : 190BPJ0700037

Maklumat Terperinci

Bil	Dipertanggung		Vot / Dana	Program / Aktiviti	Projek	Setia	Sub Setia	CP	Kod Akaun	Pembayar		Debit (RM)	Kredit (RM)
	Jabatan	PTJ								Jabatan	PTJ		
1	004000	00400102	G001						H0161102	004000	00400102	15.00	0.00
2	004000	00400101	G001						H0161101	004000	00400101	0.00	15.00
3	004000	00400102	G001						H0272103	004000	00400102	20.00	0.00

Langkah	Tindakan	Catatan
1	Semak maklumat yang dipaparkan pada panel Maklumat Induk	

7. Skrin Pelarasan Jurnal – BN dipaparkan

Maklumat Induk

Tahun Kewangan : 2019
 Tarikh : 19/07/2019
 Jabatan Penyedia : 004000 PEJABAT KEWANGAN & PERBENDAHARAAN
 PTJ Penyedia : 00400102 Pejabat Kewangan & Perbendaharaan (Bendahari Negeri)

No. Rekod
 19OBPJ070100034

Maklumat Jurnal

Jenis Jurnal : JURNAL NORMAL
 Modul : 07 - LEJAR AM
 No. Baucar Jurnal :
 No. Rujukan : 19OBPJ0700037
 Perihal : 19OBPJ0700037

Maklumat Terperinci

Bil	Dipertanggung	Vot / Dana	Program / Aktiviti	Projek	Setia	Sub Setia	CP	Kod Akaun	Pembayar	Debit (RM)	Kredit (RM)
	Jabatan PTJ								Jabatan PTJ		
1	004000 00400102	G001						H0161102	004000 00400102	15.00	0.00
2	004000 00400101	G001						H0161101	004000 00400101	0.00	15.00
3	004000 00400102	G001						H0272103	004000 00400102	20.00	0.00

Langkah	Tindakan	Catatan
1	Semak maklumat yang dipaparkan pada panel Maklumat Jurnal	

8. Skrin Pelarasan Jurnal – BN dipaparkan

No. Rujukan : 19OBPJ0700037
 Perihal : 19OBPJ0700037

Maklumat Terperinci

Bil	Dipertanggung	Vot / Dana	Program / Aktiviti	Projek	Setia	Sub Setia	CP	Kod Akaun	Pembayar	Debit (RM)	Kredit (RM)
	Jabatan PTJ								Jabatan PTJ		
1	004000 00400102	G001						H0161102	004000 00400102	15.00	0.00
2	004000 00400101	G001						H0161101	004000 00400101	0.00	15.00
3	004000 00400102	G001						H0272103	004000 00400102	20.00	0.00
4	004000 00400101	G001						H0272103	004000 00400101	0.00	20.00
								Jumlah		35.00	35.00

Maklumat Kuiri Terdahulu

Bil	Catatan	Kod Sebab	Perihal	Tarikh Kuiri	Dikuiri Oleh	Nama Pegawai Kuiri	Selesai
-----	---------	-----------	---------	--------------	--------------	--------------------	---------

Langkah	Tindakan	Catatan
1	Semak maklumat yang dipaparkan pada panel Maklumat Terperinci	

9. Skrin Pelarasan Jurnal – BN dipaparkan

Langkah	Tindakan	Catatan
1	Klik butang Lulus	

10. Skrin Pelarasan Jurnal – BN dipaparkan

Langkah	Tindakan	Catatan
1	Rekod telah berjaya diluluskan. Klik butang Ok.	


11. Skrin Pelarasan Jurnal – BN dipaparkan

Senarai Tugas Screenshot

Bil	NO REKOD	NO RUJUKAN	JABATAN	PT.J	JENIS URUSNIAGA	BANK/SYARIKAT/INDIVIDU	AMAUN (RM)	STATUS
1	19DBPJ071500003	-	004000	00400102	PJ0715	-	45.00	SEMAK
2	19DBPJ070900020	-	004000	00400102	PJ0709	-	388,150.00	SEMAK
3	19DBPJ070900017	-	004000	00400102	PJ0709	-	5,110.30	SEMAK
4	19DBPJ070900016	-	004000	00400102	PJ0709	-	5,110.30	SEMAK
5	19DBPJ070900014	-	004000	00400102	PJ0709	-	28,131,902.14	SEMAK
6	19DBPJ070900012	-	004000	00400102	PJ0709	-	28,150,586.64	SEMAK
7	19DBPJ070900013	-	004000	00400102	PJ0709	-	28,150,586.64	SEMAK
8	19DBPJ070900010	-	004000	00400102	PJ0709	-	28,150,586.64	SEMAK
9	19DBPJ070900004	-	004000	00400102	PJ0709	-	28,131,902.14	SEMAK

10 Muka surat 1 dari 1

Memaparkan rekod 1 hingga 9 dari 9 rekod

Langkah	Tindakan	Catatan
1	Klik ikon  untuk log keluar dari aplikasi iSPEKS	