



SISTEM PERAKAUNAN AKRUAN KERAJAAN NEGERI (iSPEKS)

USER MANUAL

Muat Turun Data Bajet (Business Intelligence)

Untuk

**JABATAN AKAUNTAN NEGARA
MALAYSIA**



TERHAD

Ringkasan Penyerahan	
Penerangan	Objektif dokumen penyediaan Manual Pengguna ini adalah untuk membantu pengguna sistem memahami aliran proses dan merupakan bahan rujukan atau panduan penggunaan sistem iSPEKS ini. Dokumentasi ini juga menerangkan dengan terperinci bagaimana sistem ini berfungsi dan memberi gambaran kepada pengguna bagaimana untuk menggunakan sistem tersebut.
Aliran Kerja atau Aliran Tugas	Sila rujuk lampiran yang disediakan
Kriteria Penerimaan	Tidak berkenaan.
Keputusan Ujian (Jika berkaitan)	Tidak berkenaan.
Komen	Tidak berkenaan.

Pentadbiran dan Pengurusan Dokumen

Semakan Dokumen

Bil	Versi	Tarikh	Dikemaskini Oleh	Catatan
1	1.0	19/07/2019	Theta Technologies Sdn Bhd	Keluaran Versi 1.0

ISI KANDUNGAN

1.0 GLOSARI.....	1
2.0 MUAT TURUN DATA BAJET	2

1.0 GLOSARI

Terma	Keterangan Proses
TTSB	Theta Technologies Sdn. Bhd
iSPEKS	Sistem Perakaunan Akruan Kerajaan Negeri
JANM	Jabatan Akauntan Negara Malaysia
BI	Business Intelligence

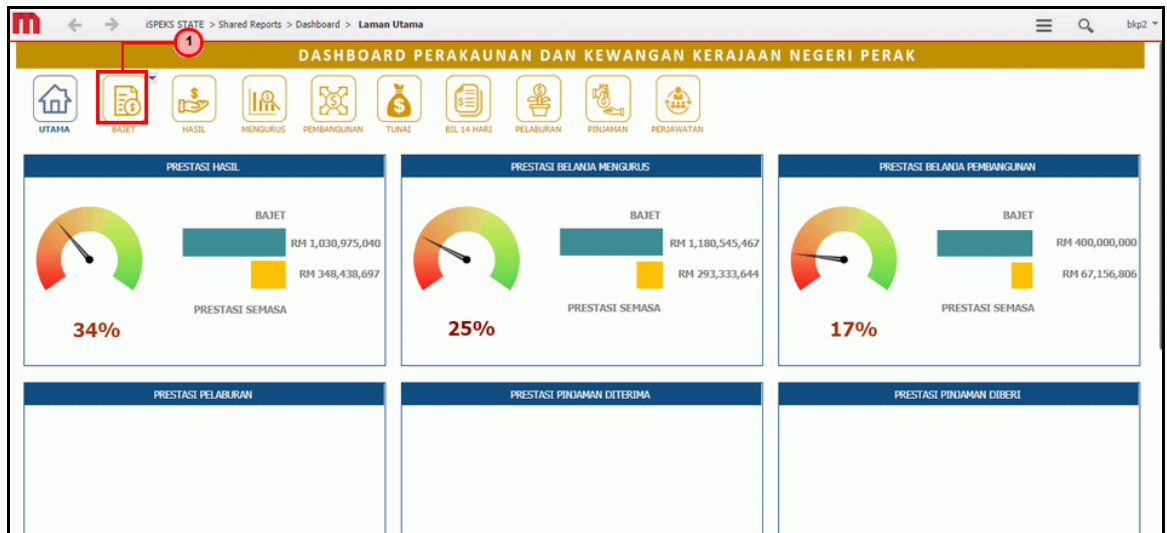
2.0 MUAT TURUN DATA BAJET

1. Skrin **Login** ke Laman Utama Business Intelligence iSPEKS.



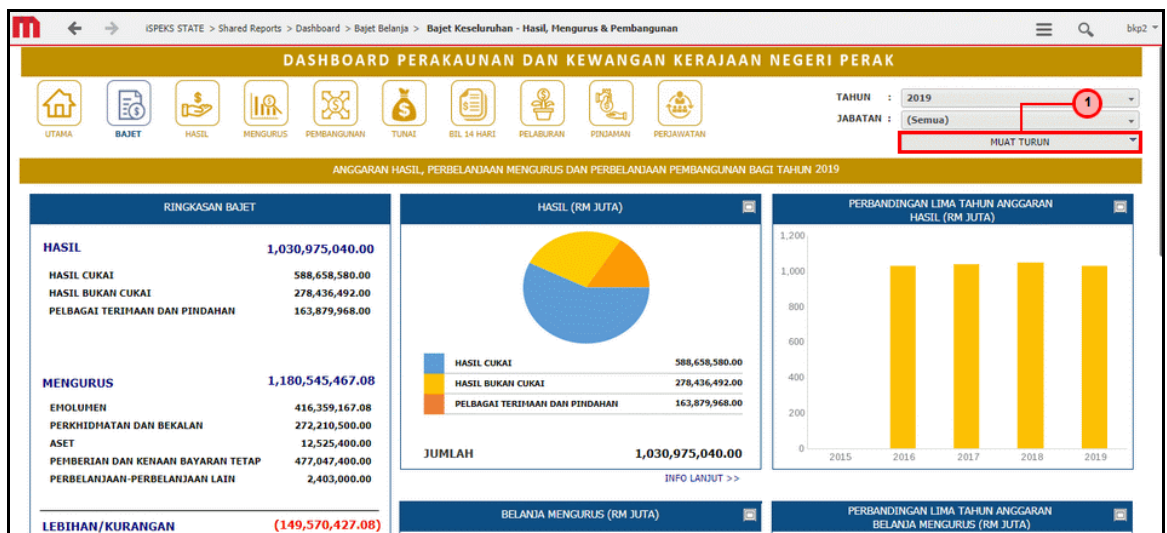
Langkah	Tindakan	Catatan
1	Klik medan <i>User Name</i> .	
2	Pada medan <i>User Name</i> , masukkan data sebagai contoh " bkp2 ".	
3	Klik medan <i>Password</i> .	
4	Pada medan <i>Password</i> , masukkan data sebagai contoh " password ".	
5	Klik butang Login .	

2. Skrin bagi **Dashboard** Perakaunan Dan Kewangan Kerajaan Negeri.



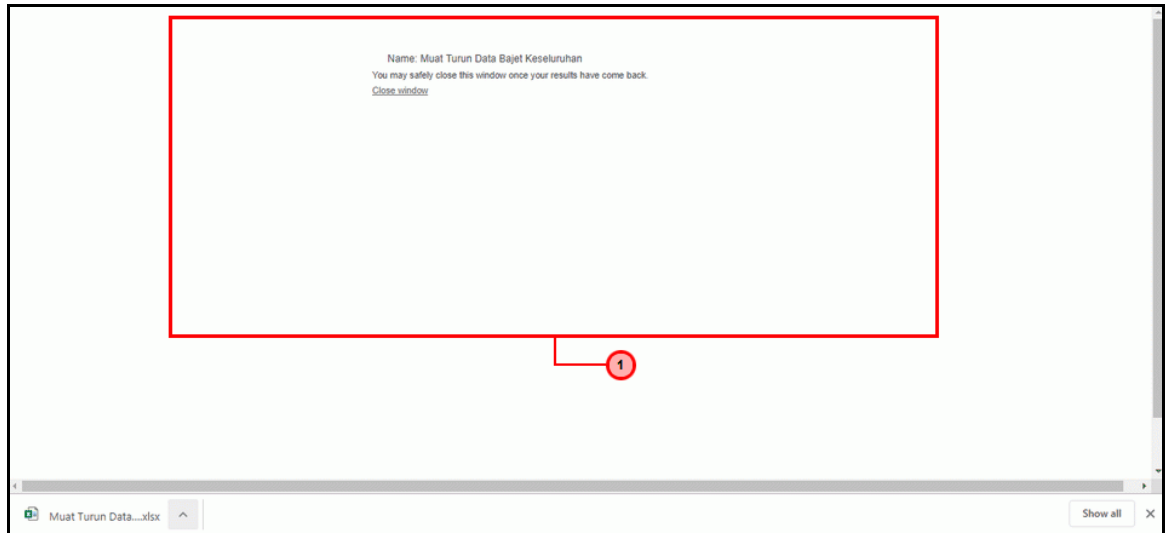
Langkah	Tindakan	Catatan
1	Klik pada menu (ikon) BAJET.	

3. Skrin **Anggaran Hasil, Perbelanjaan Mengurus Dan Perbelanjaan Pembangunan** dipaparkan.



Langkah	Tindakan	Catatan
1	Klik butang MUATTURUN.	

4. Skrin Anggaran Hasil, Perbelanjaan Mengurus Dan Perbelanjaan Pembangunan dipaparkan.



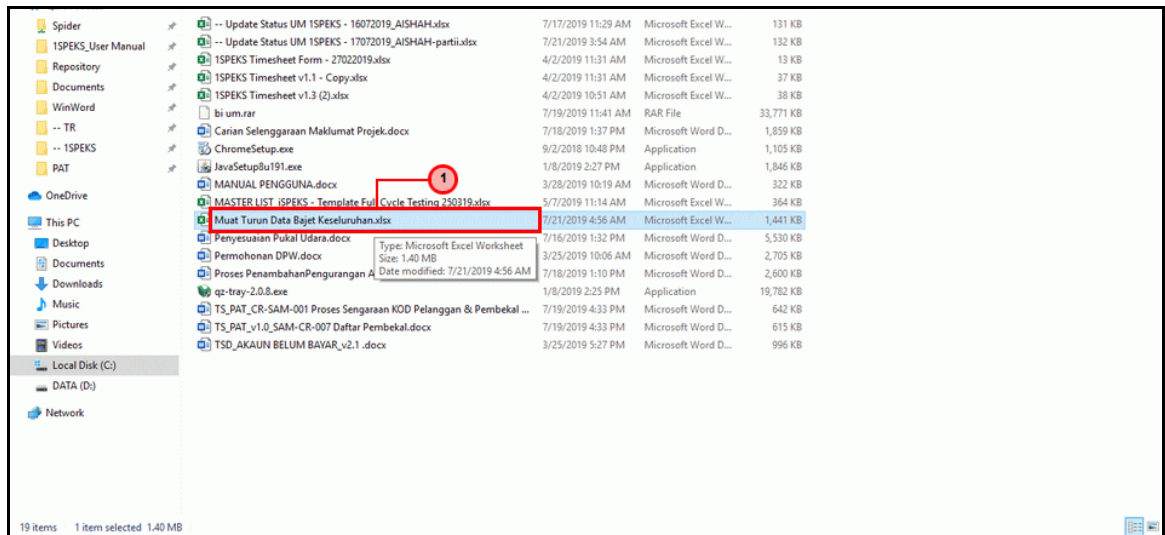
Langkah	Tindakan	Catatan
1	Skrin memaparkan Muat Turun sedang berlaku.	

5. Skrin Anggaran Hasil, Perbelanjaan Mengurus Dan Perbelanjaan Pembangunan dipaparkan.



Langkah	Tindakan	Catatan
1	Pada panel muat turun, klik ikon DEPAN.	
2	Klik butang SHOWINFOLDER.	

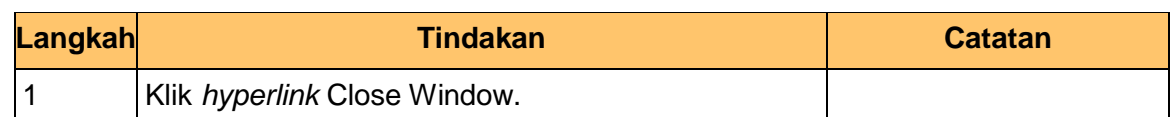
6. Skrin Anggaran Hasil, Perbelanjaan Mengurus Dan Perbelanjaan Pembangunan dipaparkan.



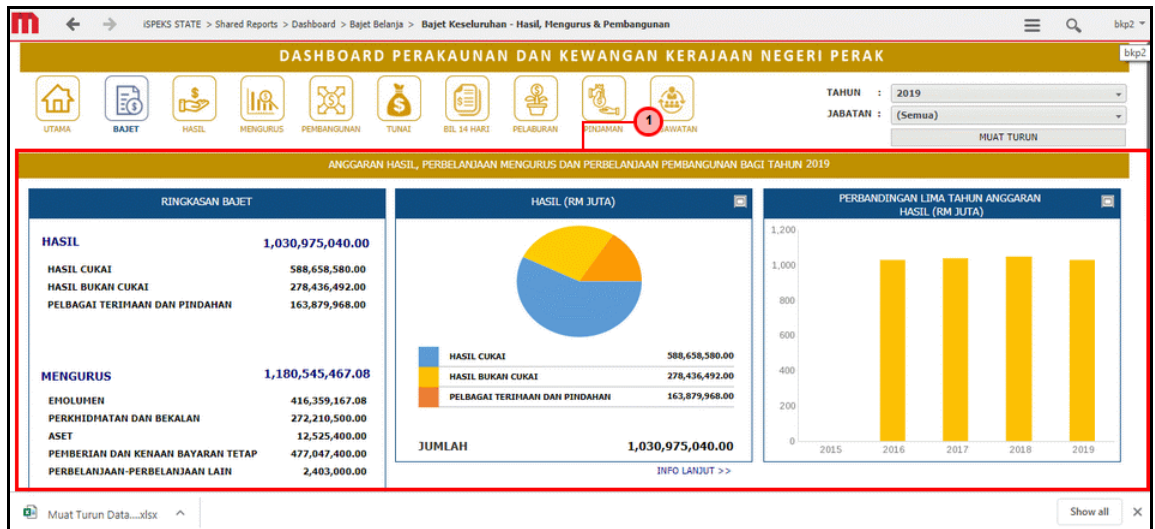
Langkah	Tindakan	Catatan
1	Dwikklik pada dokumen "Muat Turun Data Bajet Keseluruhan.xlsx".	

[illegible]

8. **Skrin Anggaran Hasil, Perbelanjaan Mengurus Dan Perbelanjaan Pembangunan** dipaparkan.

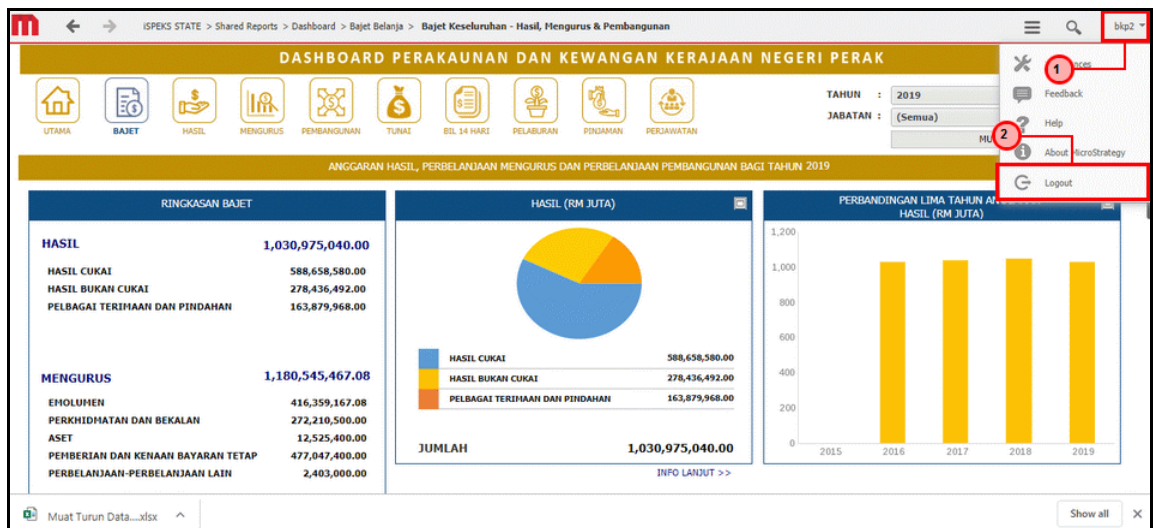


9. Skrin Anggaran Hasil, Perbelanjaan Mengurus Dan Perbelanjaan Pembangunan dipaparkan.



Langkah	Tindakan	Catatan
1	Skrin Anggaran Hasil, Perbelanjaan Mengurus Dan Perbelanjaan Pembangunan dipaparkan.	

10. Skrin Anggaran Hasil, Perbelanjaan Mengurus Dan Perbelanjaan Pembangunan dipaparkan.



Langkah	Tindakan	Catatan
1	Klik butang BKP1 untuk Log Keluar.	
2	Klik butang LOGOUT.	