



**SISTEM PERAKAUNAN AKRUAN
KERAJAAN NEGERI
(iSPEKS)**

USER MANUAL

**Cetak Resit KEW. 38E
(Akaun Belum Terima)**

Untuk

**JABATAN AKAUNTAN NEGARA
MALAYSIA**



TERHAD

Ringkasan Penyerahan	
Penerangan	Objektif dokumen penyediaan Manual Pengguna ini adalah untuk membantu pengguna sistem memahami aliran proses dan merupakan bahan rujukan atau panduan penggunaan sistem iSPEKS ini. Dokumentasi ini juga menerangkan dengan terperinci bagaimana sistem ini berfungsi dan memberi gambaran kepada pengguna bagaimana untuk menggunakan sistem tersebut.
Aliran Kerja atau Aliran Tugas	Sila rujuk lampiran yang disediakan
Kriteria Penerimaan	Tidak berkenaan.
Keputusan Ujian (Jika berkaitan)	Tidak berkenaan.
Komen	Tidak berkenaan.

Pentadbiran dan Pengurusan Dokumen

Semakan Dokumen

Bil	Versi	Tarikh	Dikemaskini Oleh	Catatan
1	1.0	10/01/2019	Theta Technologies Sdn Bhd	Keluaran Versi 1.0

ISI KANDUNGAN

1.0 GLOSARI.....	4
2.0 DIRECT PRINT - CETAK RESIT KEW. 38E	5
2.1 Muat Turun Aplikasi QZ Tray.....	5
2.2 Skrin Penyedia untuk <i>Direct Print</i> - Cetak Resit KEW. 38E.....	14

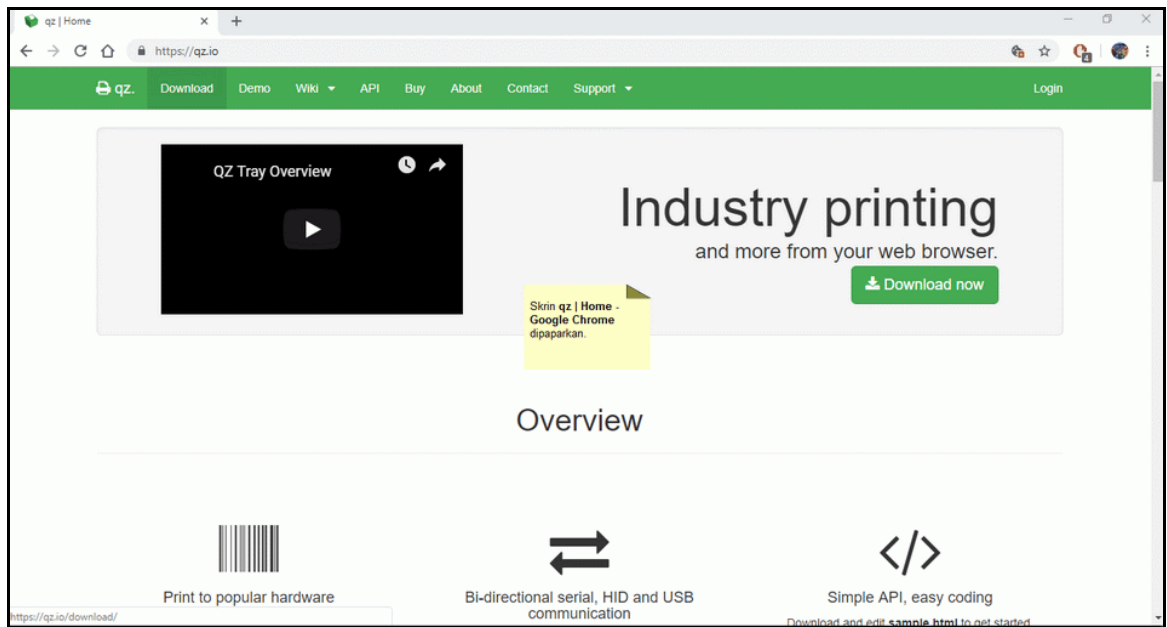
1.0 GLOSARI

Terma	Keterangan Proses
TTSB	Theta Technologies Sdn. Bhd
iSPEKS	Sistem Perakaunan Akruan Kerajaan Negeri
JANM	Jabatan Akauntan Negara Malaysia
AR	Akaun Belum Terima

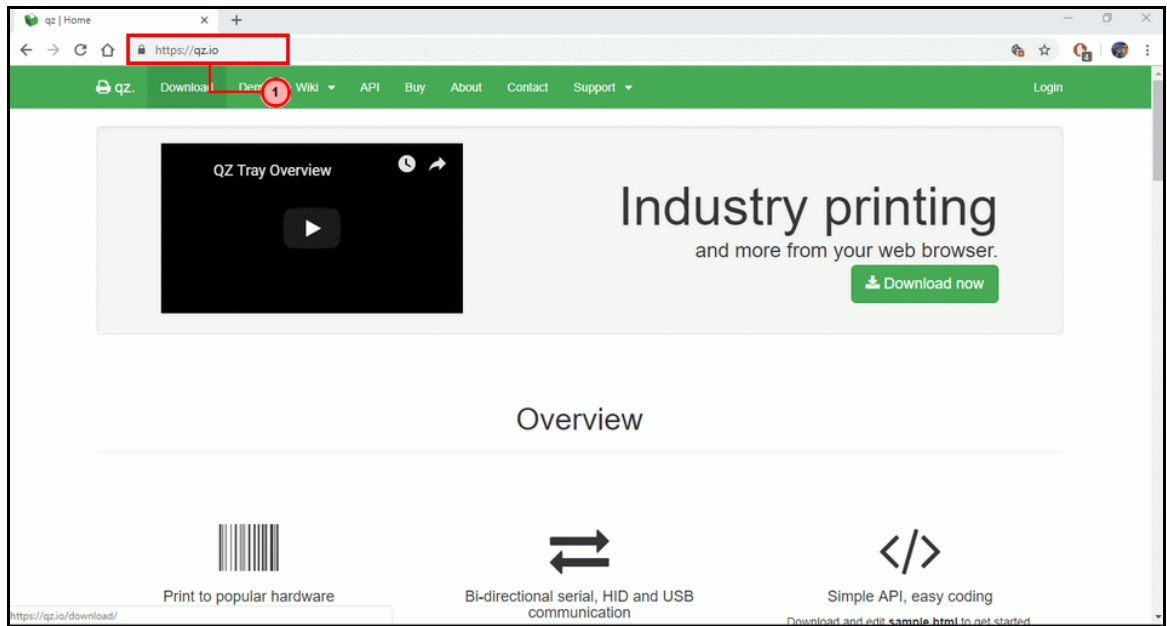
2.0 DIRECT PRINT - CETAK RESIT KEW. 38E

2.1 Muat Turun Aplikasi QZ Tray

1. Skrin qz | Home - Skrin Aplikasi dipaparkan.

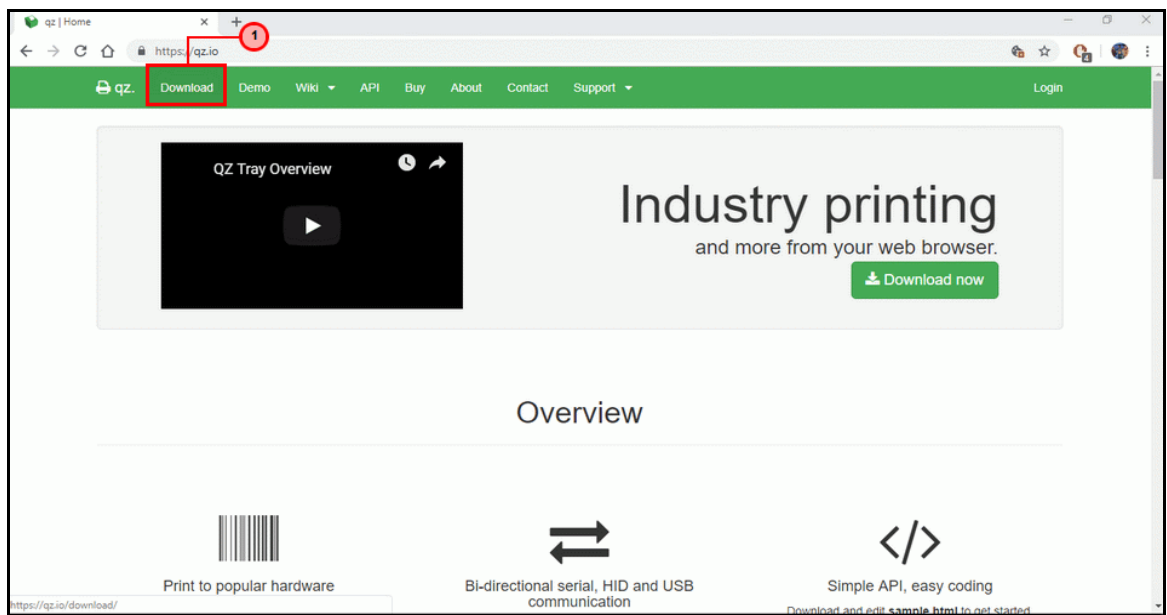



2. Skrin qz | Home - Skrin Aplikasi dipaparkan.



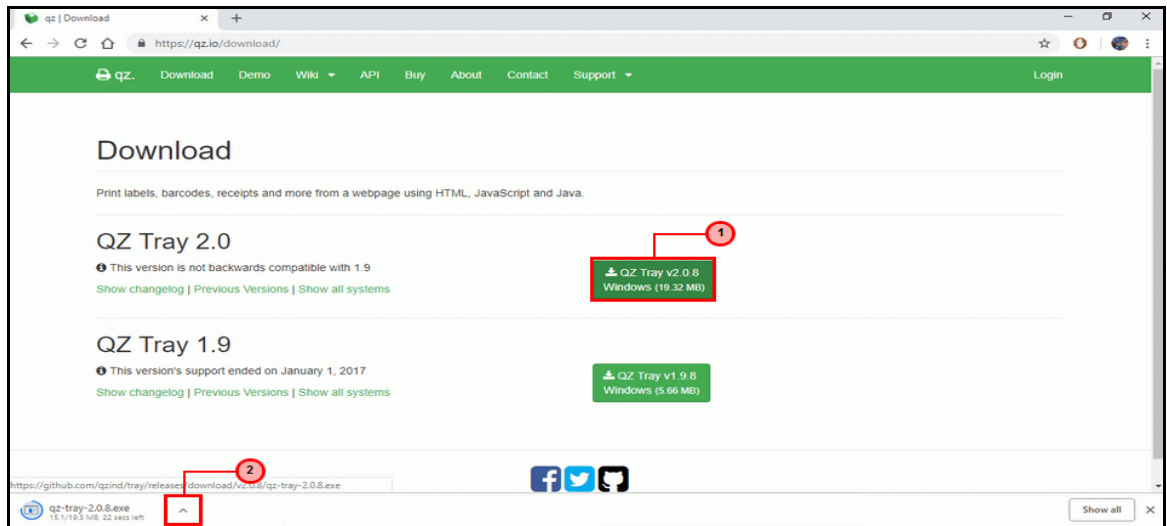
Langkah	Tindakan	Catatan
1	Layari : https://qz.io	

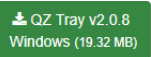

3. Skrin qz | Home - Skrin Aplikasi dipaparkan.



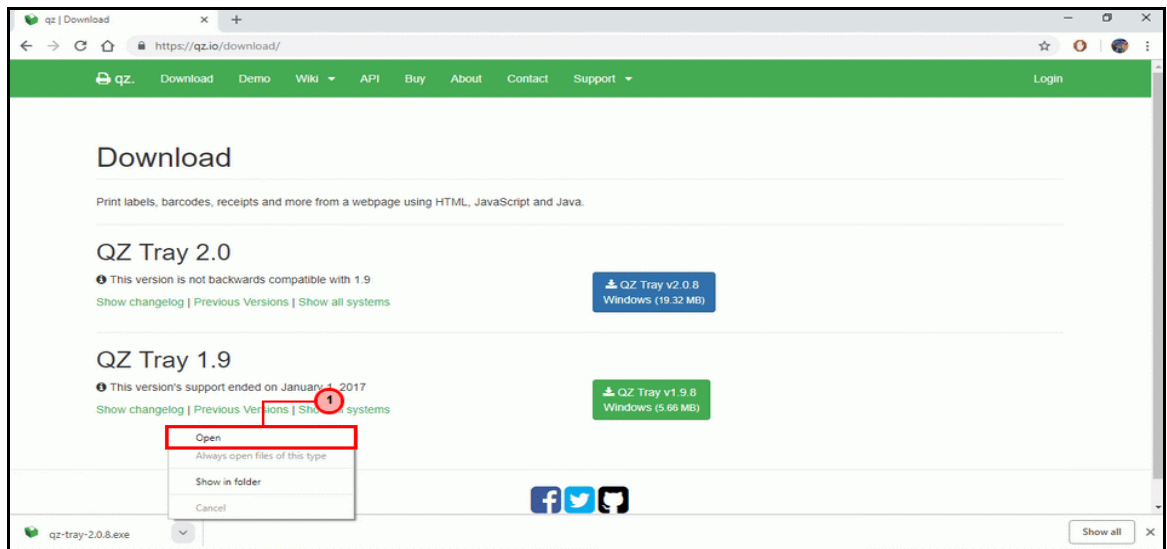
Langkah	Tindakan	Catatan
1	Klik  .	


4. Skrin qz | Home - Skrin Aplikasi dipaparkan.



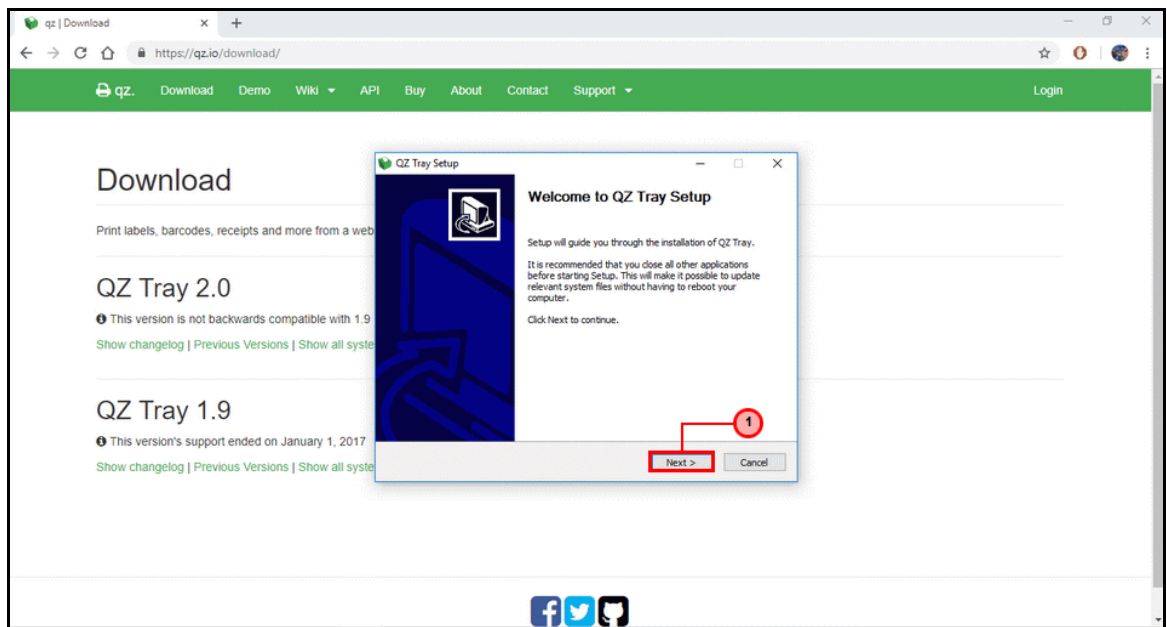
Langkah	Tindakan	Catatan
1	Klik butang  untuk muatturun aplikasi ini.	
2	Klik ikon  di ruangan Option Menu.	

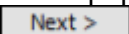
5. Skrin qz | Home - Skrin Aplikasi dipaparkan.



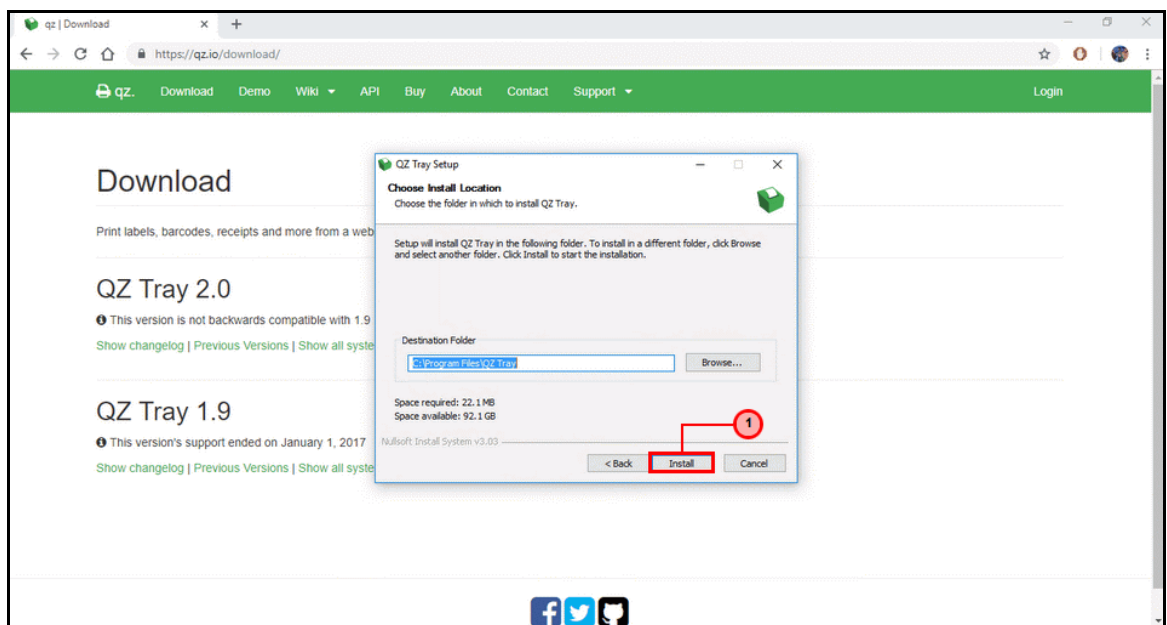
Langkah	Tindakan	Catatan
1	Klik menu  .	

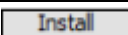
6. Skrin qz | Home - Skrin Aplikasi dipaparkan.



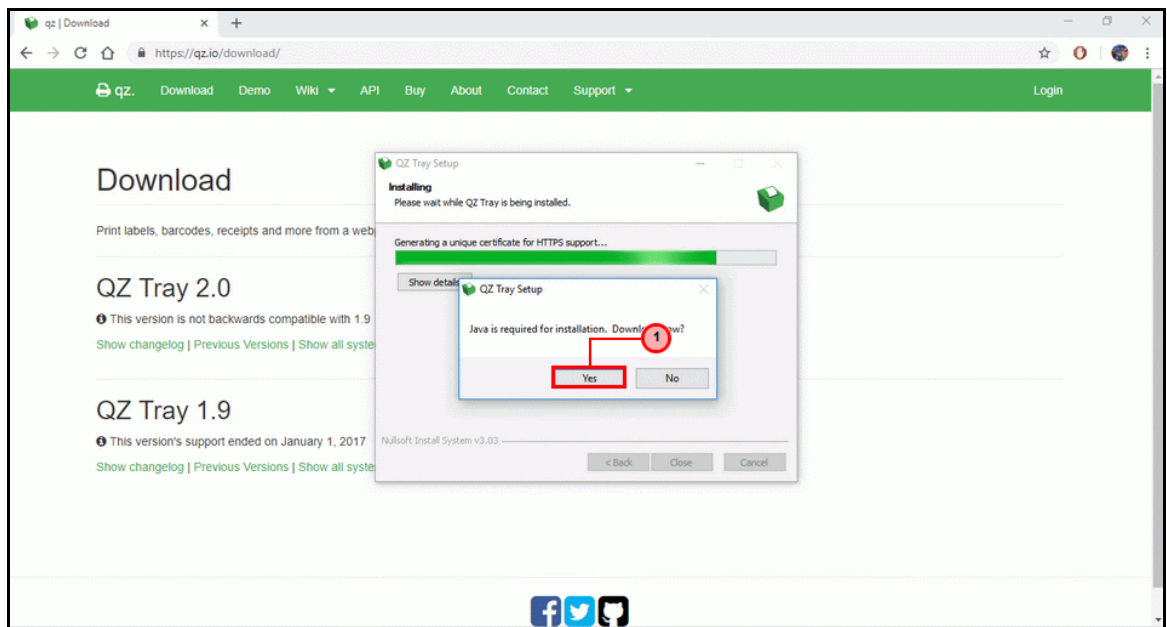
Langkah	Tindakan	Catatan
1	Pada paparan skrin QZ Tray Setup, klik butang  .	

7. Skrin qz | Home - Skrin Aplikasi dipaparkan.



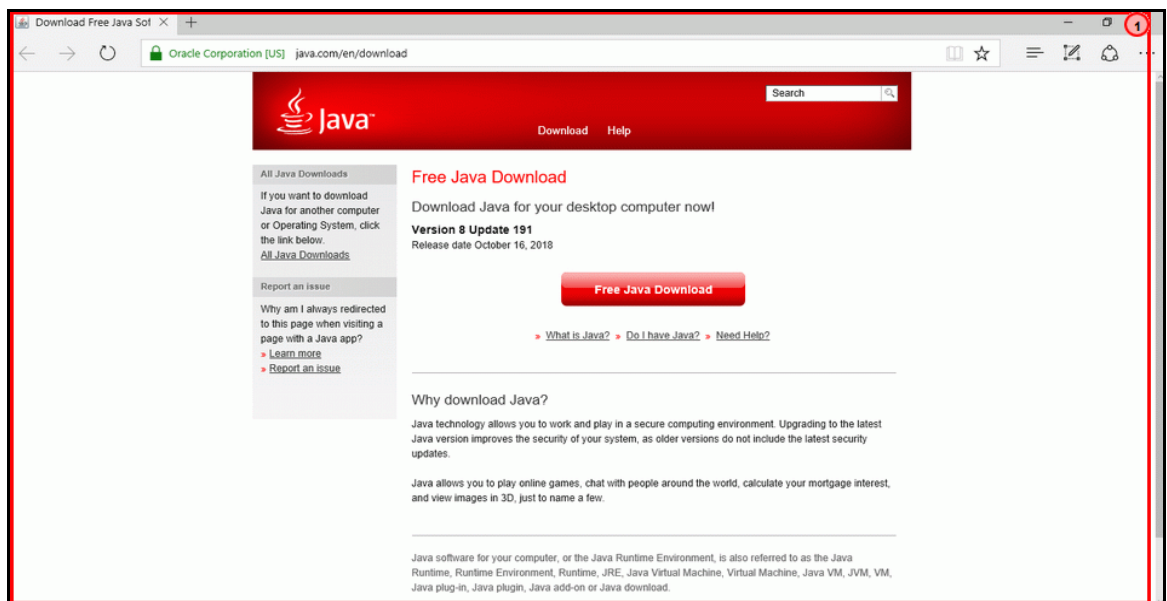
Langkah	Tindakan	Catatan
1	Klik butang  .	

8. Skrin qz | Home - Skrin Aplikasi dipaparkan.



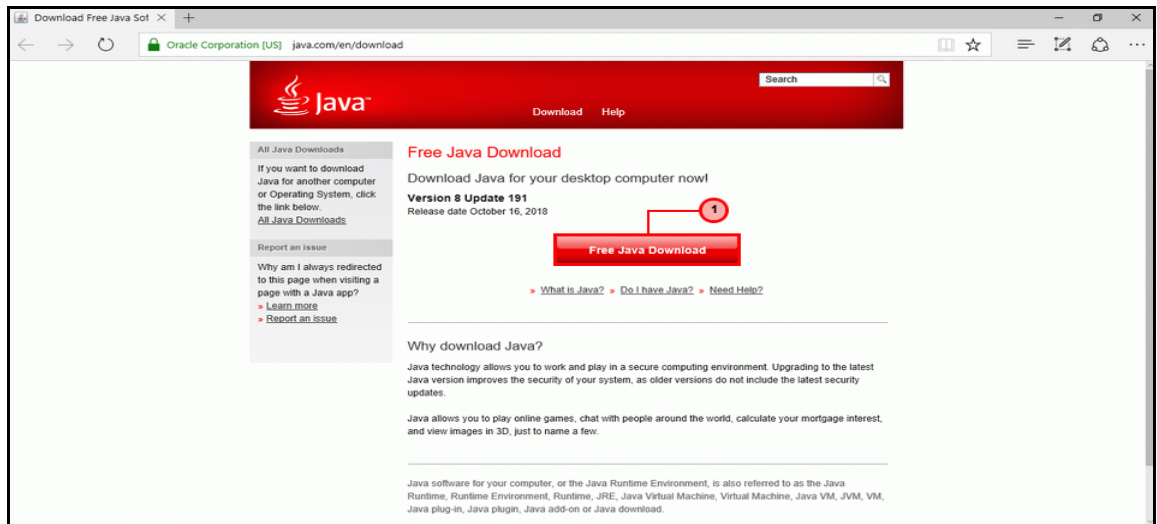
Langkah	Tindakan	Catatan
1	Aplikasi Java diperlukan untuk aplikasi ini. Klik butang Yes untuk muat turun aplikasi Java.	

9. Skrin qz | Home - Skrin Aplikasi dipaparkan.



Langkah	Tindakan	Catatan
1	Skrin muat turun aplikasi Java dipaparkan.	

10. Skrin qz | Home - Skrin Aplikasi dipaparkan.



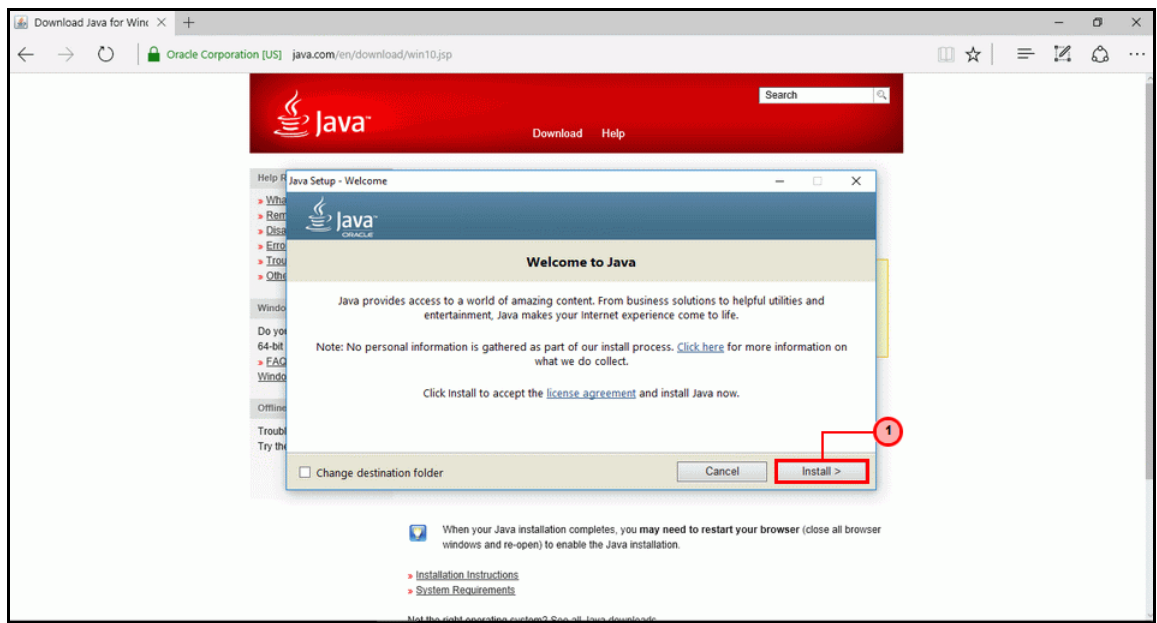
Langkah	Tindakan	Catatan
1	Klik butang Free Java Download .	

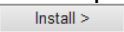
11. Skrin qz | Home - Skrin Aplikasi dipaparkan.



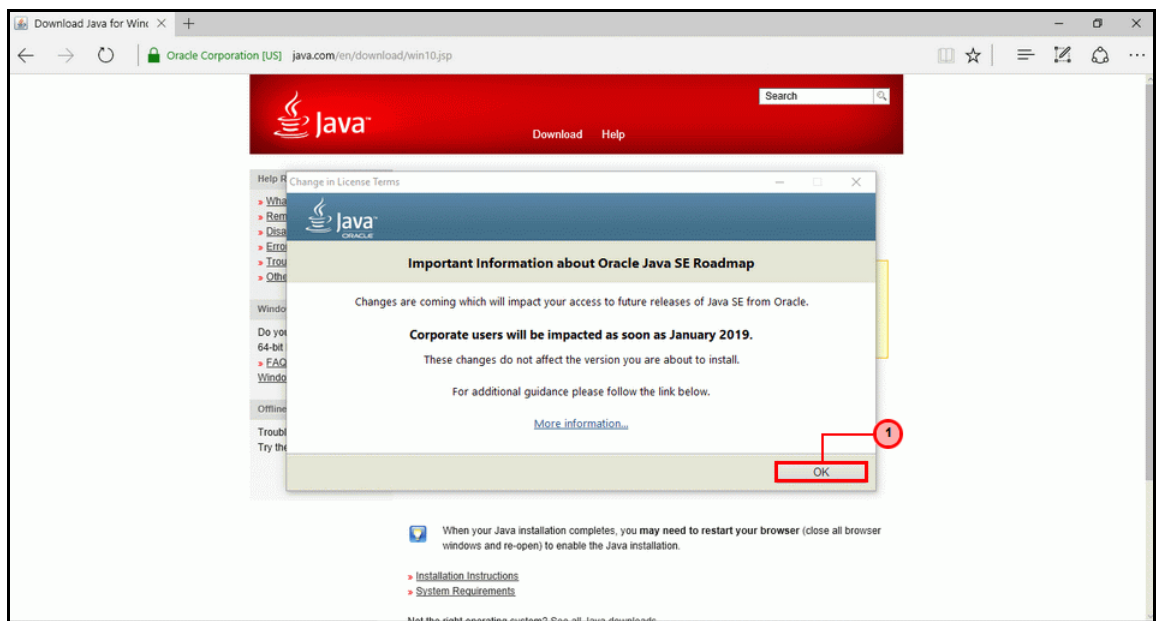
Langkah	Tindakan	Catatan
1	Klik butang Agree and Start Free Download .	

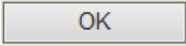
12. Skrin qz | Home - Skrin Aplikasi dipaparkan.



Langkah	Tindakan	Catatan
1	Pada paparan skrin Java Setup, klik butang  .	

13. Skrin qz | Home - Skrin Aplikasi dipaparkan.



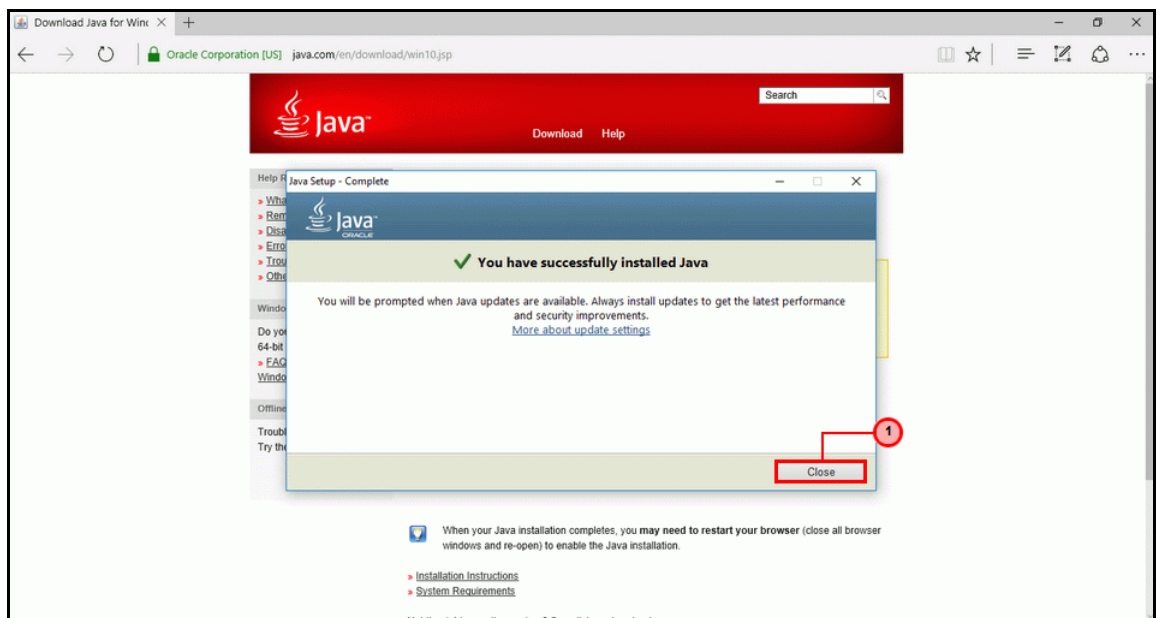
Langkah	Tindakan	Catatan
1	Klik butang  .	

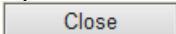
14. Skrin qz | Home - Skrin Aplikasi dipaparkan.



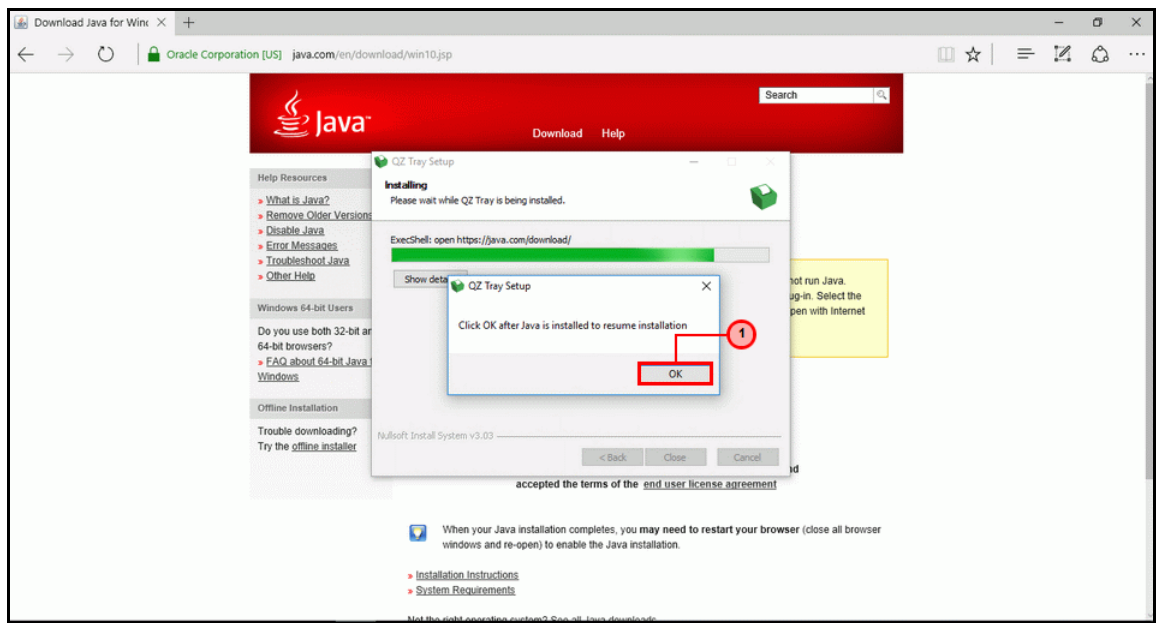
Langkah	Tindakan	Catatan
1	Aplikasi Java sedang dimuatturun.	

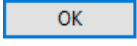
15. Skrin qz | Home - Skrin Aplikasi dipaparkan.



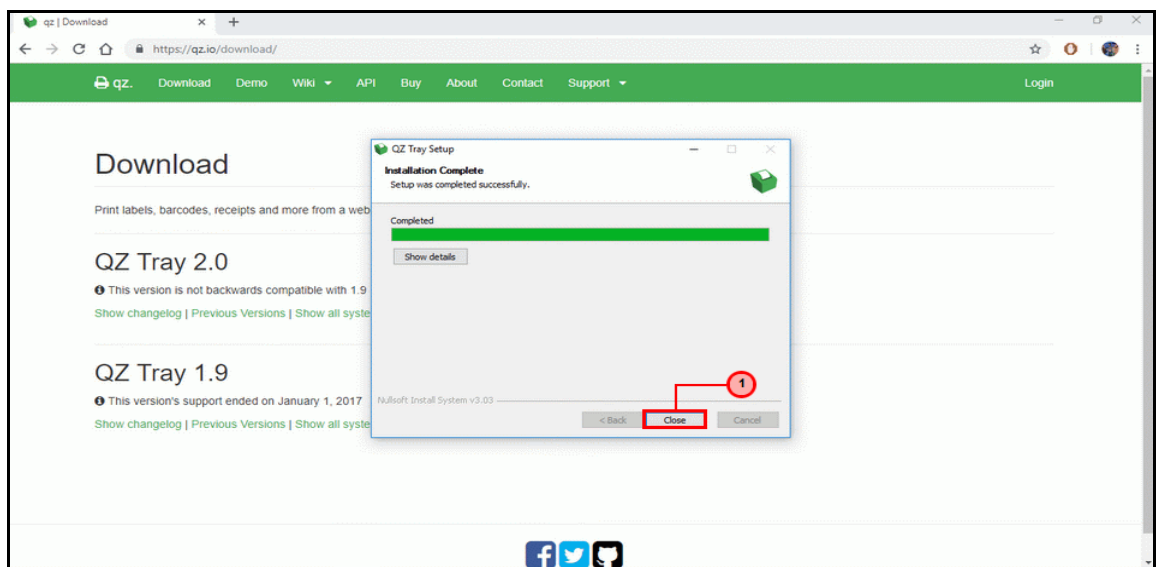
Langkah	Tindakan	Catatan
1	Aplikasi Java berjaya dimuatturun. Klik butang  .	

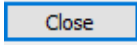
16. Skrin qz | Home - Skrin Aplikasi dipaparkan.



Langkah	Tindakan	Catatan
1	Klik butang  setelah aplikasi Java telah berjaya dimuatturun.	

17. Skrin qz | Home - Skrin Aplikasi dipaparkan.



Langkah	Tindakan	Catatan
1	Klik butang  .	

2.2 Skrin Penyedia untuk *Direct Print* - Cetak Resit KEW. 38E

1. Skrin Penyedia iSPEKS dipaparkan.

Senarai Tugas UMUM										
Bil	MODUL	PROSES SUB MODUL	SAH SIMPAN	SEMAK	SEMAK 2	SAH	SOKONG	LULUS 1	LULUS 2	KUIRI
1	BAJET	Waran Peruntukan Kecil	-	-	-	-	-	-	-	-
2		Waran Pindahan Peruntukan	-	-	-	-	-	-	-	-
3		Daftar Maklumat Kontrak		1						
4		Perubahan Harga Dan Tempoh Kontrak	0	-	-	-	-	-	-	0
5		Jana Bayaran Berjadual								
6		Pindaan Bayaran Berjadual								
7	Pengurusan Kontrak (COM)	Daftar Tanggungan Kontrak								
8		Pesanan Tempatan	0	-	Skrin Penyedia ISPEKS dipaparkan.	-	-	-	-	0
9		Arahan Bayaran		1		3				
10		Baucar Jurnal Pelarasan PTJ	0	-		-	-	-	-	0
11		Penyelesaian Aset Dalam Pembinaan	0	-	-	-	-	-	0	
12		Pesanan Tempatan	0	-	-	-	-	-	0	
10	Muka surat: 1 dari 21									
Memaparkan rekod 1 hingga 10 dari 203 rek										
Senarai Tugas MODUL										
Bil	NO REKOD	NO RUJUKAN	JABATAN	PTJ	JENIS URUS NIAGA	BANK/SYARIKAT/INDIVIDU	AMAUN (RM)	STATUS		
10	Muka surat: 1 dari 1									
Memaparkan rekod 1 hingga 10 dari 10 rek										

2. Skrin Penyedia iSPEKS dipaparkan.

30

Senarai Tugas UMUM

Bil	MODUL	PROSES SUB MODUL	SAH SIMPAN	SEMAK	SEMAK 2	SAH	SOKONG	LULUS 1	LULUS 2	KUIRI
1	BAJET	Waran Peruntukan Kecil	-	-	-	-	-	-	-	-
2		Waran Pindahan Peruntukan	-	-	-	-	-	-	-	-
3		Daftar Maklumat Kontrak		1						
4		Perubahan Harga Dan Tempoh Kontrak	0	-	-	-	-	-	-	0
5		Jana Bayaran Berjadual								
6		Pindaan Bayaran Berjadual								
7	Pengurusan Kontrak (COM)	Daftar Tanggungan Kontrak								
8		Pesanan Tempatan	0	-	-	-	-	-	-	0
9		Arahan Bayaran		1		3				
10		Baucar Jurnal Pelarasan PTJ	0	-	-	-	-	-	-	0
11		Penyelesaian Aset Dalam Pembinaan	0	-	-	-	-	-	-	0
12		Pesanan Tempatan	0	-	-	-	-	-	-	0

10

10

1

Muka surat: 1

dari 21

▶

⏪

⏩

🔄

Memaparkan rekod 1 hingga 10 dari 203 rek

Senarai Tugas MODUL

Bil	NO REKOD	NO RUJUKAN	JABATAN	PTJ	JENIS URUS NIAGA	BANK/SYARIKAT/INDIVIDU	AMAUN (RM)	STATUS
1								

10

10

1

Muka surat: 1

dari 1

▶

⏪

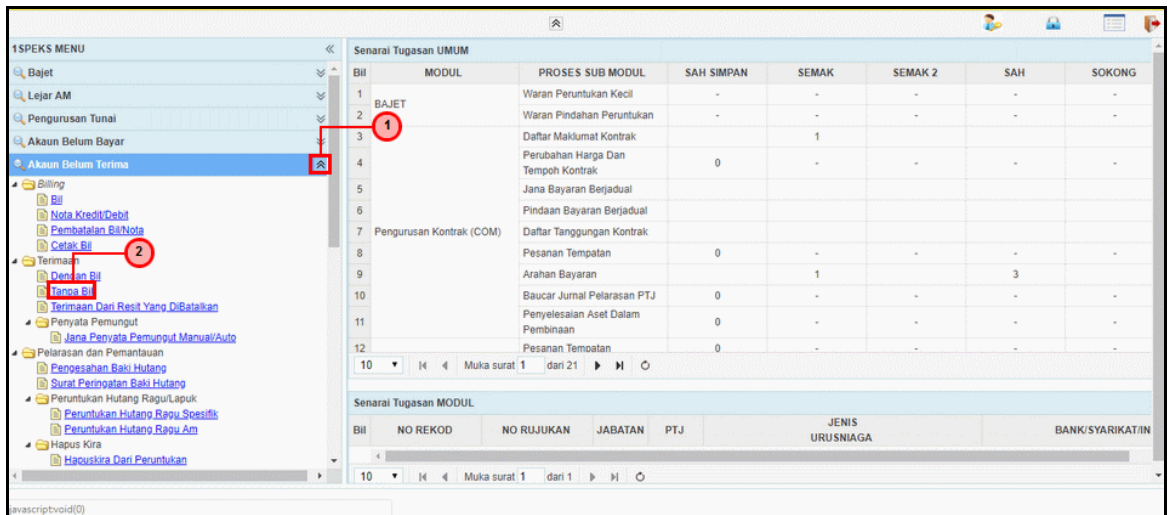
⏩

🔄

Memaparkan rekod 1 hingga 10 dari 10 rek

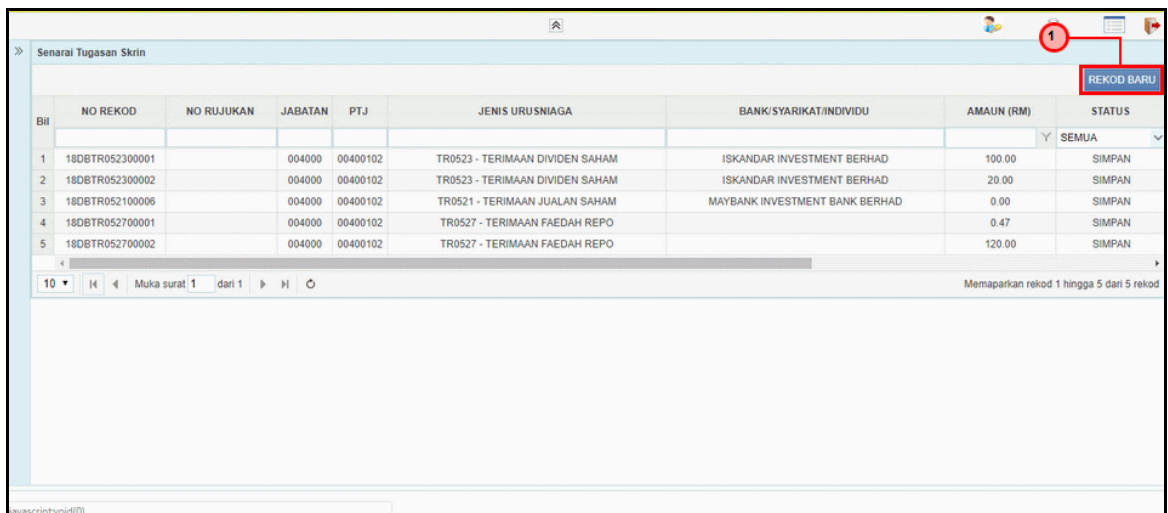
Langkah	Tindakan	Catatan
1	Klik ikon » untuk paparan Menu.	

3. Skrin Penyedia iSPEKS dipaparkan.



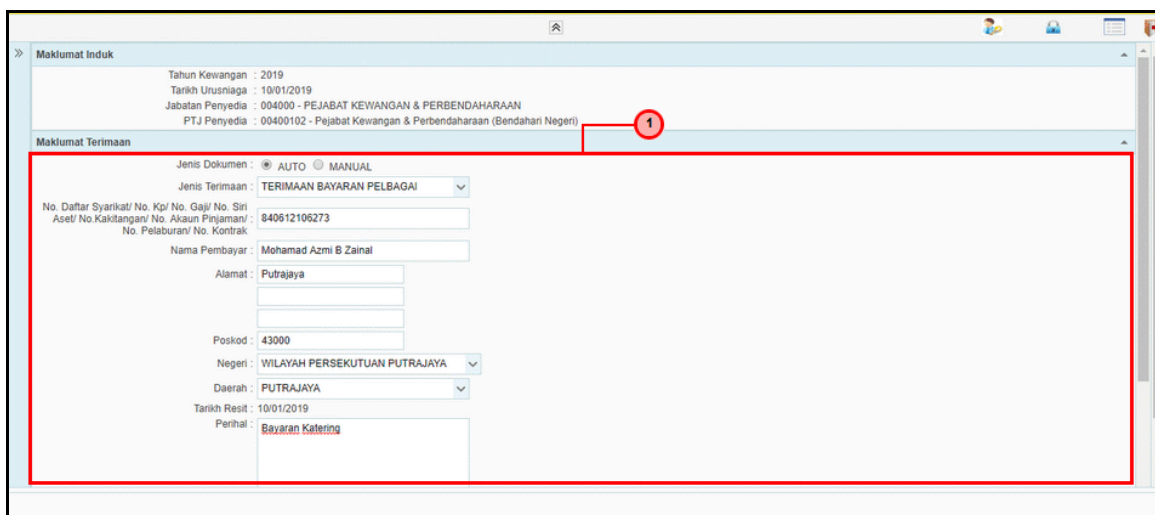
Langkah	Tindakan	Catatan
1	Klik pada menu Akaun Belum Terima.	
2	Klik menu Tanpa Bil.	

4. Skrin Penyedia iSPEKS dipaparkan.



Langkah	Tindakan	Catatan
1	Klik butang REKOD BARU .	

5. Skrin Penyedia iSPEKS dipaparkan.



Maklumat Terimaan

Jenis Dokumen: ☒ AUTO ☐ MANUAL

Jenis Terimaan: TERIMAAN BAYARAN PELBAGAI

No. Daftar Syarikat/ No. Kp/ No. Gaji/ No. Siri Asef/ No. Kakitangan/ No. Akaun Pinjaman/ No. Pelaburan/ No. Kontrak: 840512105273

Nama Pembayar: Mohamad Azmi B Zainal

Alamat: Putrajaya

Poskod: 43000

Negeri: WILAYAH PERSEKUTUAN PUTRAJAYA

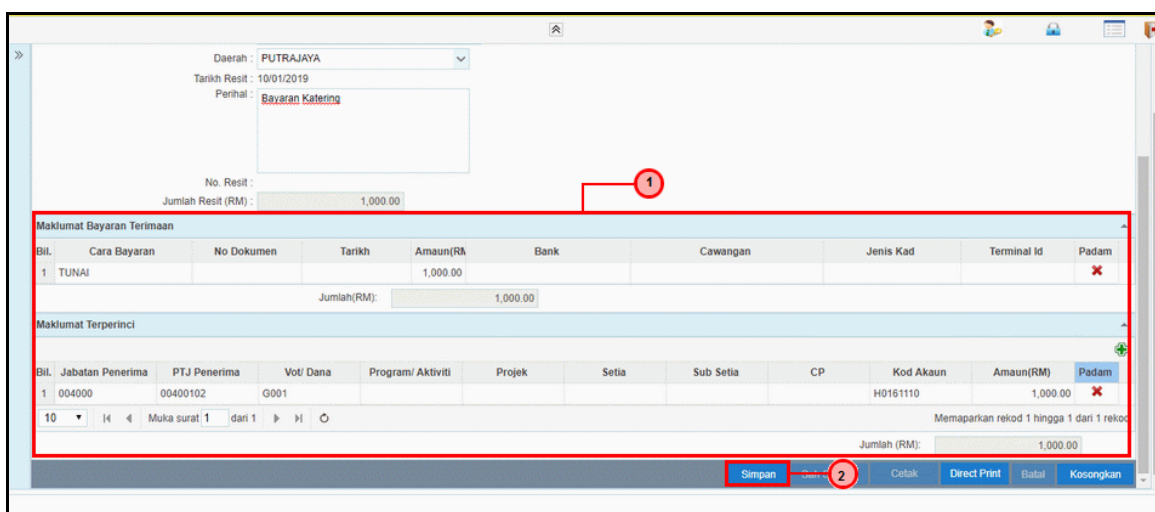
Daerah: PUTRAJAYA

Tarikh Resit: 10/01/2019

Perihal: Bayaran Katering

Langkah	Tindakan	Catatan
1	Masukkan maklumat di ruangan Maklumat Terimaan.	

6. Skrin Penyedia iSPEKS dipaparkan.



Maklumat Bayaran Terimaan

Daerah: PUTRAJAYA

Tarikh Resit: 10/01/2019

Perihal: Bayaran Katering

No. Resit: [Empty]

Jumlah Resit (RM): 1,000.00

Bil.	Cara Bayaran	No Dokumen	Tarikh	Amaun(RM)	Bank	Cawangan	Jenis Kad	Terminal Id	Padam
1	TUNAI			1,000.00					X

Jumlah(RM): 1,000.00

Maklumat Terperinci

Bil.	Jabatan Penerima	PTJ Penerima	Vot/ Dana	Program/ Aktiviti	Projek	Setia	Sub Setia	CP	Kod Akaun	Amaun(RM)	Padam
1	004000	00400102	G001						H0161110	1,000.00	X

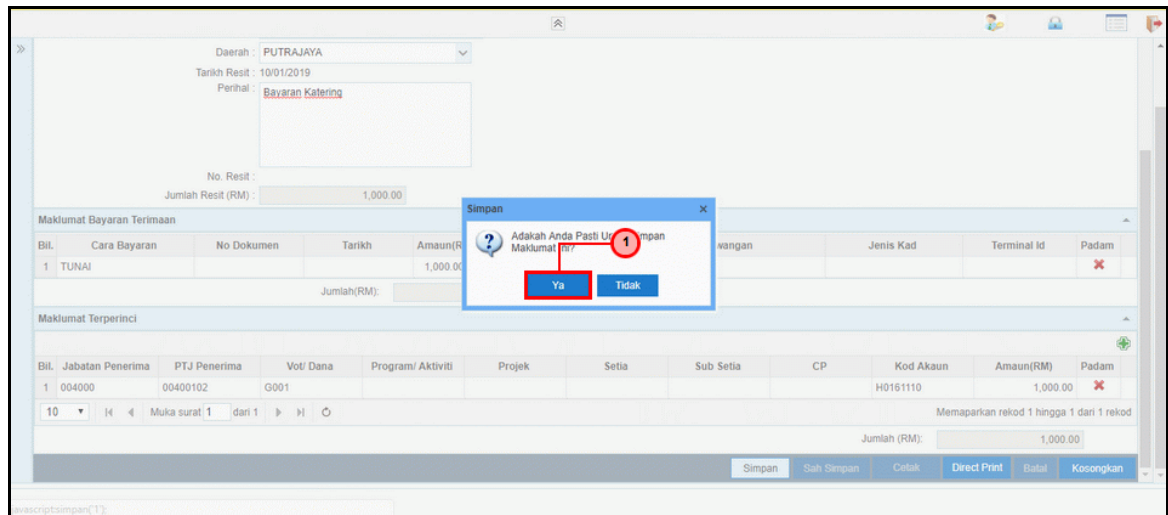
Memaparkan rekod 1 hingga 1 dari 1 rekod


Jumlah (RM): 1,000.00

Simpan (2) Cetak Direct Print Batal Kosongkan

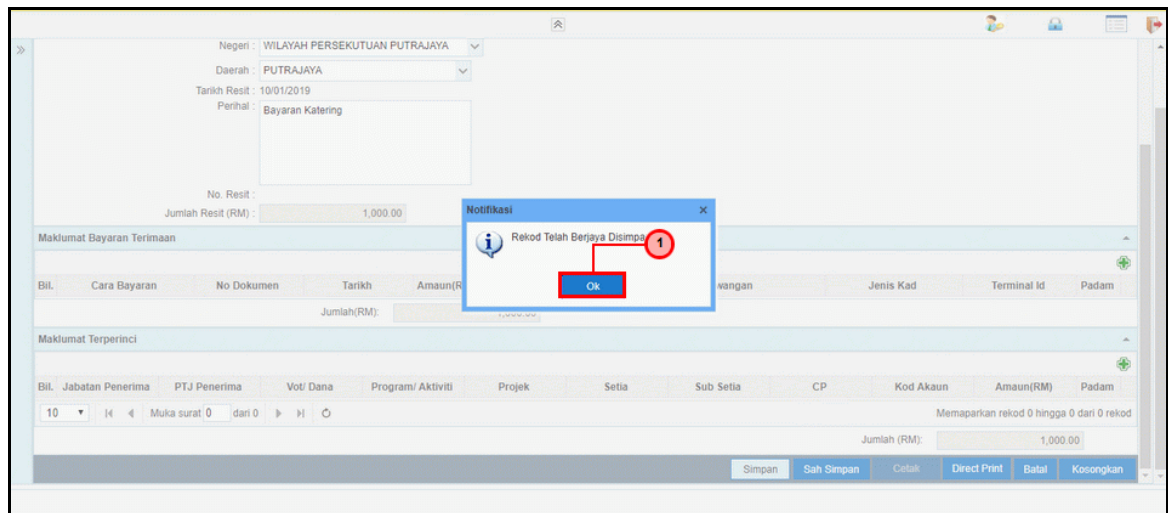
Langkah	Tindakan	Catatan
1	Masukkan maklumat di ruangan Maklumat Bayaran Terimaan dan Maklumat Terperinci.	
2	Klik butang Simpan .	

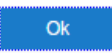
7. Skrin Penyedia iSPEKS dipaparkan.



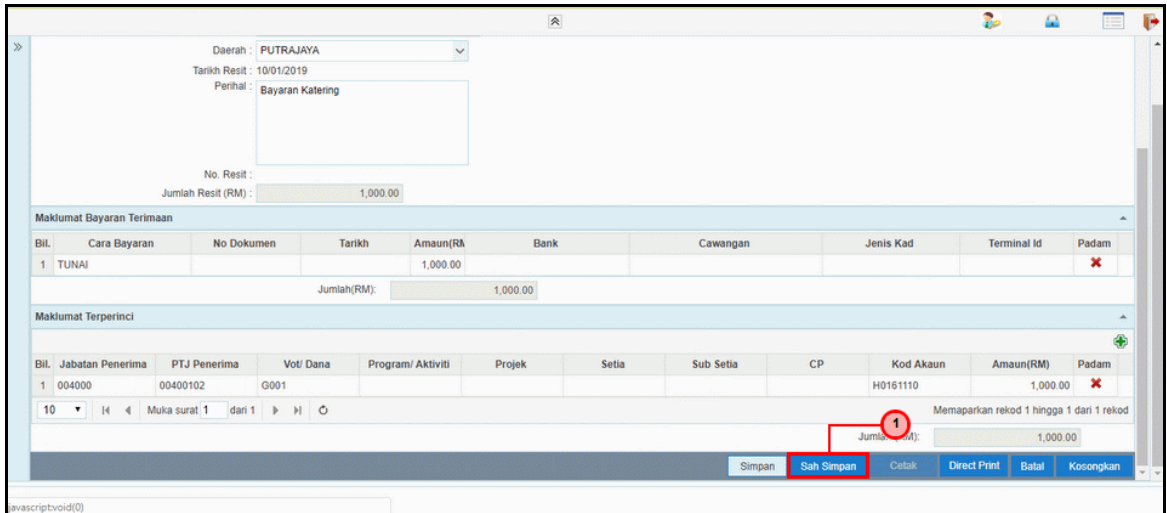
Langkah	Tindakan	Catatan
1	Klik butang  .	

8. Skrin Penyedia iSPEKS dipaparkan.



Langkah	Tindakan	Catatan
1	Klik butang  .	

9. Skrin Penyedia iSPEKS dipaparkan.



Daerah : PUTRAJAYA
Tarikh Resit : 10/01/2019
Perihal : Bayaran Katering

No. Resit :
Jumlah Resit (RM) : 1,000.00

Bil.	Cara Bayaran	No Dokumen	Tarikh	Amaun(RM)	Bank	Cawangan	Jenis Kad	Terminal Id	Padam
1	TUNAI			1,000.00					X

Jumlah(RM): 1,000.00

Bil.	Jabatan Penerima	PTJ Penerima	Vot/ Dana	Program/ Aktiviti	Projek	Setia	Sub Setia	CP	Kod Akaun	Amaun(RM)	Padam
1	004000	00400102	G001						H0161110	1,000.00	X

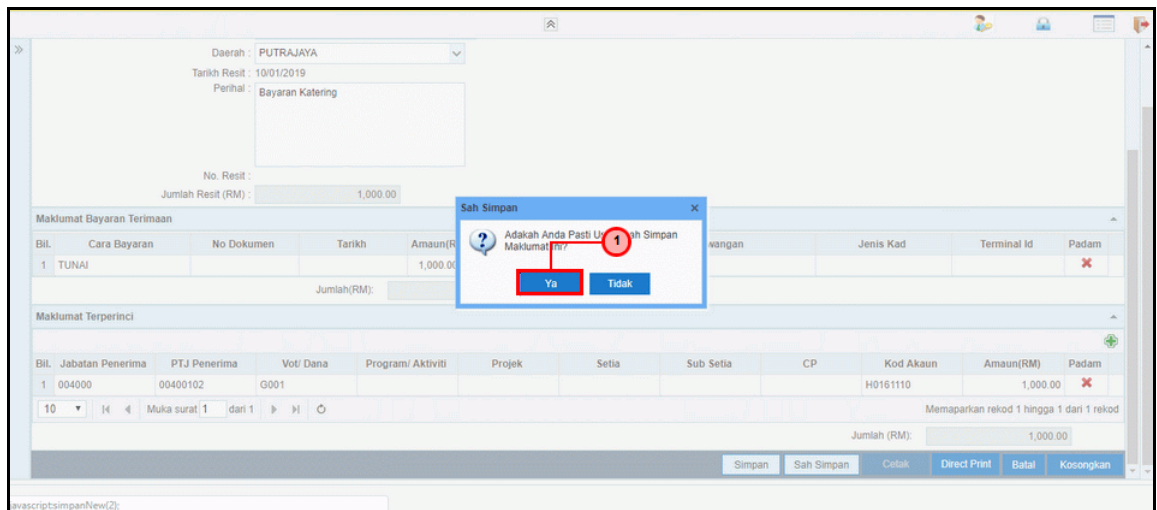
Memaparkan rekod 1 hingga 1 dari 1 rekod

Jumlah (RM): 1,000.00

Simpan Sah Simpan Cetak Direct Print Batal Kosongkan

Langkah	Tindakan	Catatan
1	Klik butang Sah Simpan .	

10. Skrin Penyedia iSPEKS dipaparkan.



Daerah : PUTRAJAYA
Tarikh Resit : 10/01/2019
Perihal : Bayaran Katering

No. Resit :
Jumlah Resit (RM) : 1,000.00

Bil.	Cara Bayaran	No Dokumen	Tarikh	Amaun(RM)	Bank	Cawangan	Jenis Kad	Terminal Id	Padam
1	TUNAI			1,000.00					X

Jumlah(RM): 1,000.00

Bil.	Jabatan Penerima	PTJ Penerima	Vot/ Dana	Program/ Aktiviti	Projek	Setia	Sub Setia	CP	Kod Akaun	Amaun(RM)	Padam
1	004000	00400102	G001						H0161110	1,000.00	X

Memaparkan rekod 1 hingga 1 dari 1 rekod

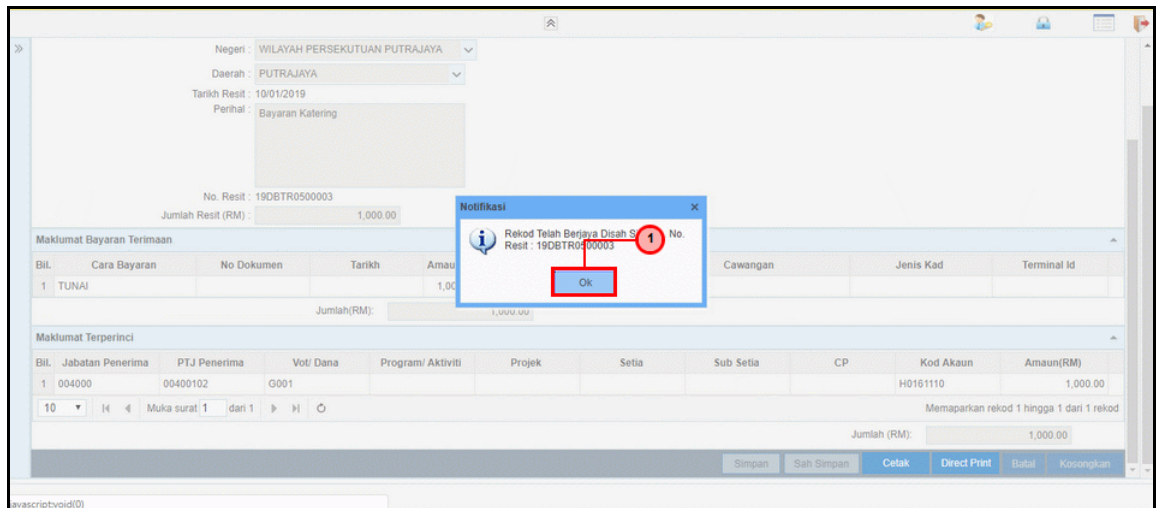
Jumlah (RM): 1,000.00

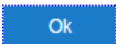
Simpan Sah Simpan Cetak Direct Print Batal Kosongkan

Sah Simpan
Adakah Anda Pasti U...
Ya Tidak

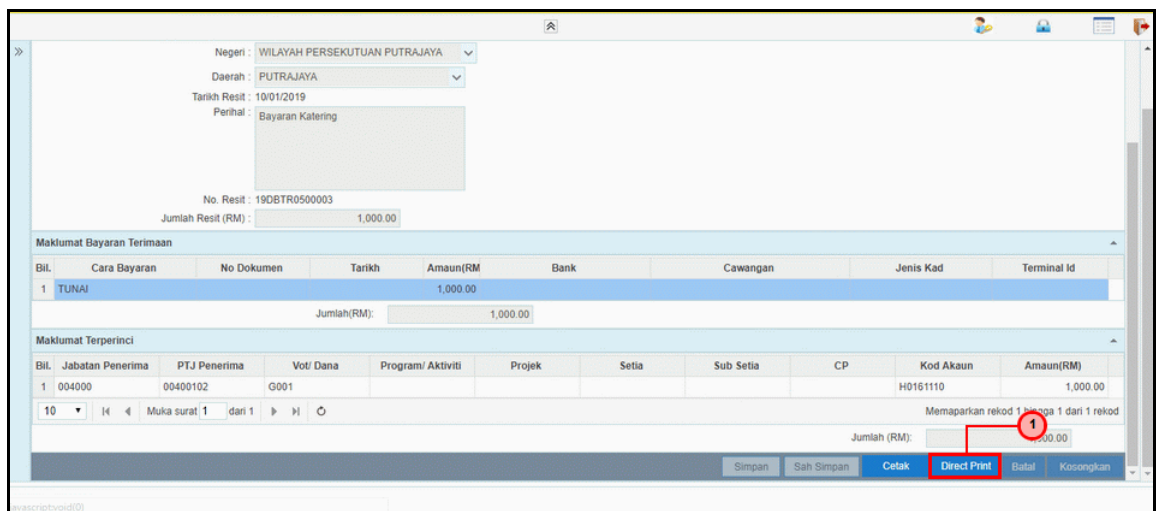
Langkah	Tindakan	Catatan
1	Klik butang Ya .	


11. Skrin Penyedia iSPEKS dipaparkan.



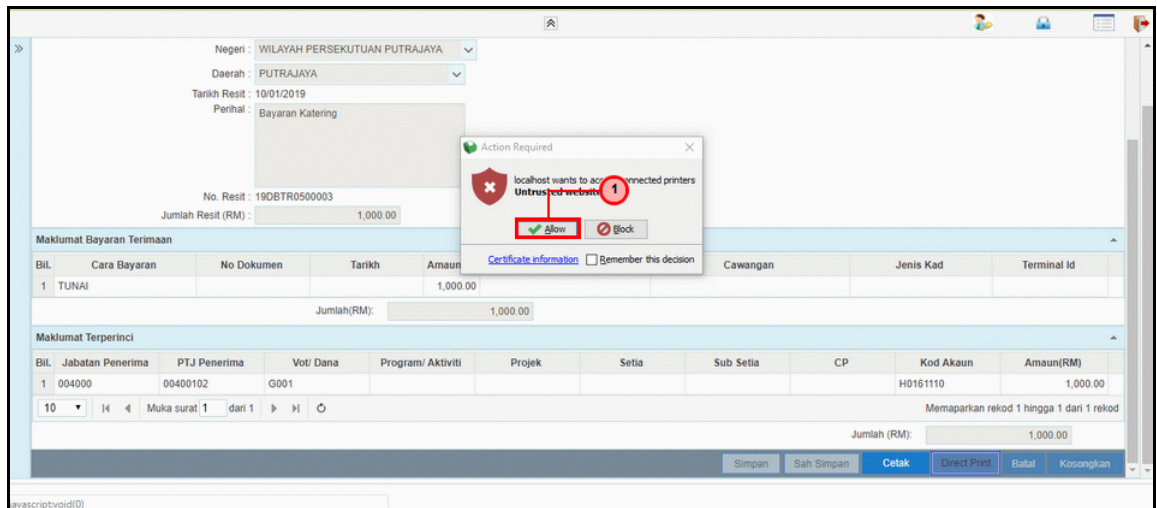
Langkah	Tindakan	Catatan
1	Klik butang  .	


12. Skrin Penyedia iSPEKS dipaparkan.



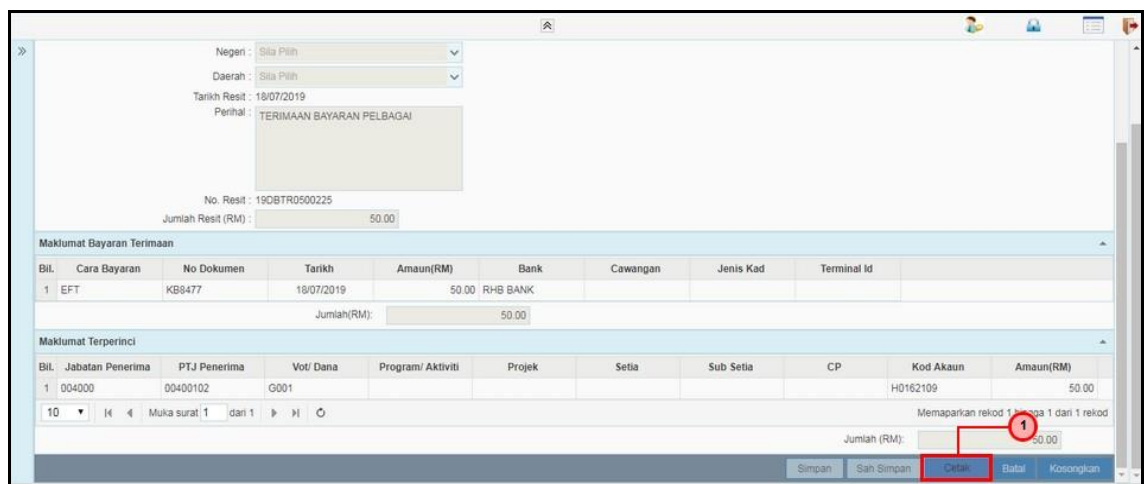
Langkah	Tindakan	Catatan
1	Klik butang  .	

13. Skrin Penyedia iSPEKS dipaparkan.



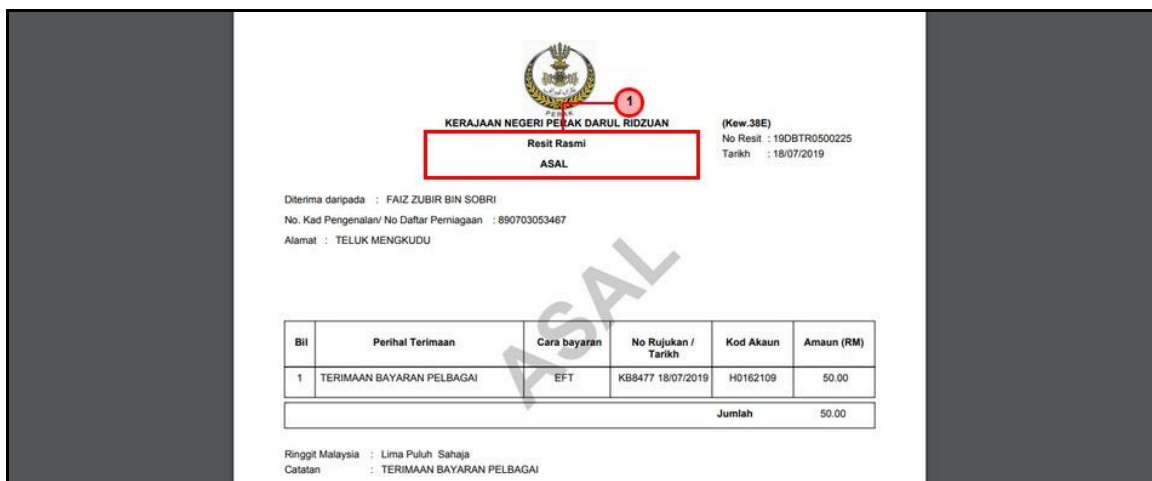
Langkah	Tindakan	Catatan
1	Klik butang  . Bagi cetakan Resit Rasmi Kew.38E.	

14. Skrin Penyedia iSPEKS dipaparkan.



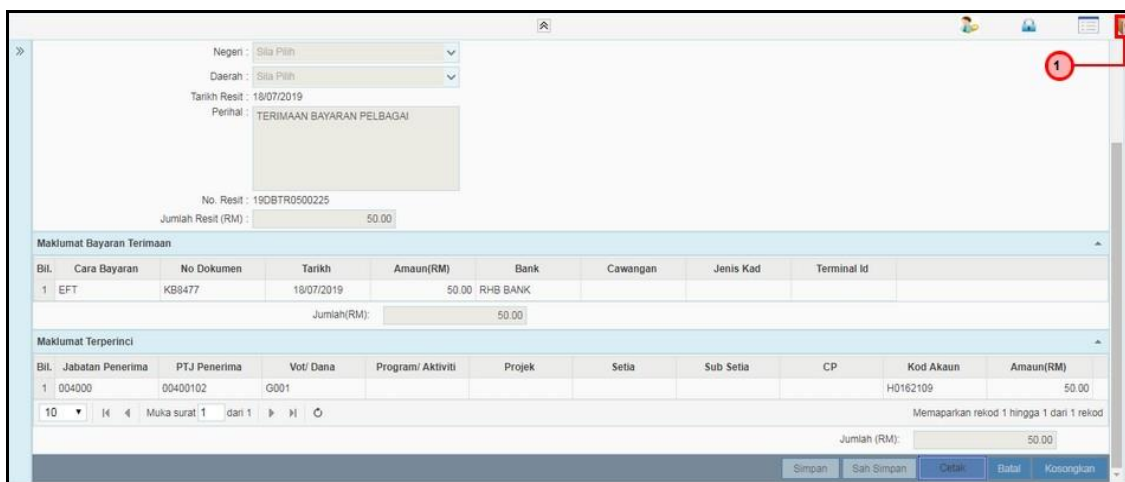
Langkah	Tindakan	Catatan
1	Klik pada butang Cetak.	


15. Skrin Penyedia iSPEKS dipaparkan.



Langkah	Tindakan	Catatan
1	Ini adalah lampiran hasil cetakan tersebut.	Tambahan paparan watermark "ASAL" / "SALINAN" / "BATAL".

16. Skrin Penyedia iSPEKS dipaparkan.



Langkah	Tindakan	Catatan
1	Klik pada ikon  untuk Log Keluar.	