



# **SISTEM PERAKAUNAN AKRUAN KERAJAAN NEGERI (iSPEKS)**

## ***USER MANUAL***

**Pita Agensi  
(Akaun Belum Bayar)**

**Untuk**

**JABATAN AKAUNTAN NEGARA  
MALAYSIA**



**TERHAD**

Ringkasan Penyerahan	
Penerangan	Objektif dokumen penyediaan Manual Pengguna ini adalah untuk membantu pengguna sistem memahami aliran proses dan merupakan bahan rujukan atau panduan penggunaan sistem iSPEKS ini. Dokumentasi ini juga menerangkan dengan terperinci bagaimana sistem ini berfungsi dan memberi gambaran kepada pengguna bagaimana untuk menggunakan sistem tersebut.
Aliran Kerja atau Aliran Tugas	Sila rujuk lampiran yang disediakan
Kriteria Penerimaan	Tidak berkenaan.
Keputusan Ujian (Jika berkaitan)	Tidak berkenaan.
Komen	Tidak berkenaan.

## Pentadbiran dan Pengurusan Dokumen

### Semakan Dokumen

Bil	Versi	Tarikh	Dikemaskini Oleh	Catatan
1	1.0	09/08/2019	TTSB	Keluaran Versi 1.0

## ISI KANDUNGAN

<b>1.0 GLOSARI.....</b>	<b>IV</b>
<b>2.0 PITA AGENSI .....</b>	<b>1</b>
2.1 Skrin Penyedia (Peranan BN) .....	1

## 1.0 GLOSARI


Terma	Keterangan Proses
TTSB	Theta Technologies Sdn. Bhd
iSPEKS	Sistem Perakaunan Akruan Kerajaan Negeri
JANM	Jabatan Akauntan Negara Malaysia
AP	Akaun Belum Bayar

## 2.0 PITA AGENSI

### 2.1 Skrin Penyedia (Peranan BN)

1. Skrin **Log Masuk** dipaparkan.



Langkah	Tindakan	Catatan
1	Klik medan Nombor Kad Pengenalan.	
2	Pada medan Nombor Kad Pengenalan, masukkan data yang berkenaan.	
3	Klik medan Kata Laluan.	
4	Pada medan Kata Laluan, masukkan data yang berkenaan.	
5	Klik butang  .	

## 2. Skrin Penyedia iSPEKS dipaparkan.

Senarai Tugas UMUM										
BIL	MODUL	PROSES SUB MODUL	SAH SIMPAN	SEMAK	SEMAK 2	SAH	SOKONG	LULUS 1	LULUS 2	KUIRI
1	BAJET	Cadangan Projek Baru	-	-	-	-	-	-	-	-
2		Kelulusan Projek Baru	-	-	-	-	-	-	-	-
3		Cadangan Projek Sambungan	-	-	-	-	-	-	-	-
4		Kelulusan Projek Sambungan	-	-	-	-	-	-	-	-
5		Pindaan Maklumat Projek	-	-	-	-	-	-	-	-
6		Waran Perjawatan	-	-	-	-	-	-	-	-
7		Waran Peruntukan	-	-	-	-	-	-	-	-
8		Waran Peruntukan Kecil	-	-	-	-	-	-	-	-
9		Waran Peruntukan Tarik Balik	-	-	-	-	-	-	-	-
10		Waran Pindahan Peruntukan	-	-	-	-	-	-	-	-
11		Daftar Maklumat Kontrak	114	2453	-	0	-	-	-	-
12		Perubahan Harga Dan Tempoh Kontrak	19	-	-	-	-	-	-	1

10 Muka surat 1 dari 22 Memaparkan rekod 1 hingga 10 dari 219 rekod

Senarai Tugas MODUL										
BIL	NO REKOD	NO RUJUKAN	JABATAN	PTJ	JENIS URUSNIAGA	BANK/SYARIKAT/INDIVIDU	AMAUN (RM)	STATUS		

## 3. Skrin Penyedia iSPEKS dipaparkan.

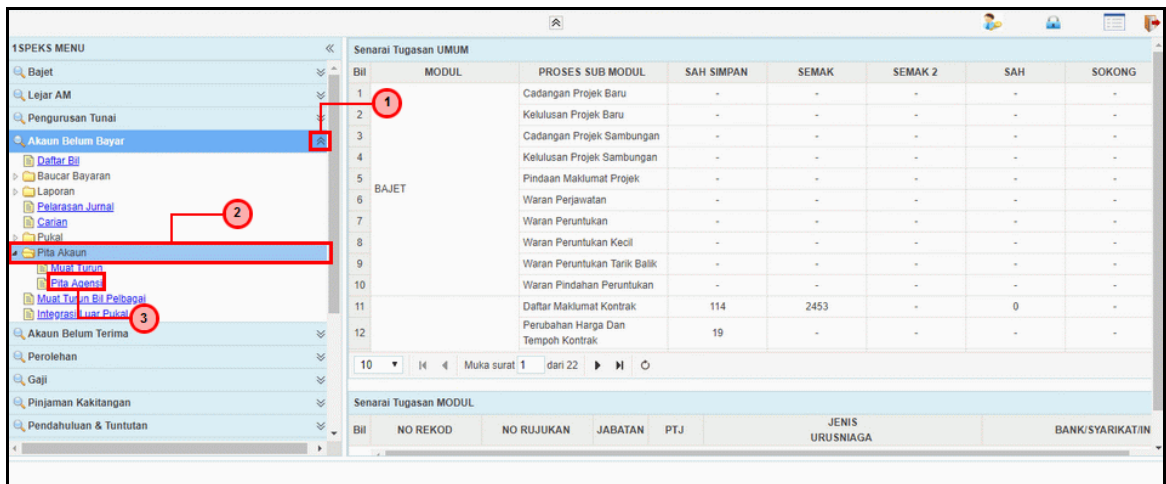
Senarai Tugas UMUM										
BIL	MODUL	PROSES SUB MODUL	SAH SIMPAN	SEMAK	SEMAK 2	SAH	SOKONG	LULUS 1	LULUS 2	KUIRI
1	BAJET	Cadangan Projek Baru	-	-	-	-	-	-	-	-
2		Kelulusan Projek Baru	-	-	-	-	-	-	-	-
3		Cadangan Projek Sambungan	-	-	-	-	-	-	-	-
4		Kelulusan Projek Sambungan	-	-	-	-	-	-	-	-
5		Pindaan Maklumat Projek	-	-	-	-	-	-	-	-
6		Waran Perjawatan	-	-	-	-	-	-	-	-
7		Waran Peruntukan	-	-	-	-	-	-	-	-
8		Waran Peruntukan Kecil	-	-	-	-	-	-	-	-
9		Waran Peruntukan Tarik Balik	-	-	-	-	-	-	-	-
10		Waran Pindahan Peruntukan	-	-	-	-	-	-	-	-
11		Daftar Maklumat Kontrak	114	2453	-	0	-	-	-	-
12		Perubahan Harga Dan Tempoh Kontrak	19	-	-	-	-	-	-	1

10 Muka surat 1 dari 22 Memaparkan rekod 1 hingga 10 dari 219 rekod

Senarai Tugas MODUL										
BIL	NO REKOD	NO RUJUKAN	JABATAN	PTJ	JENIS URUSNIAGA	BANK/SYARIKAT/INDIVIDU	AMAUN (RM)	STATUS		

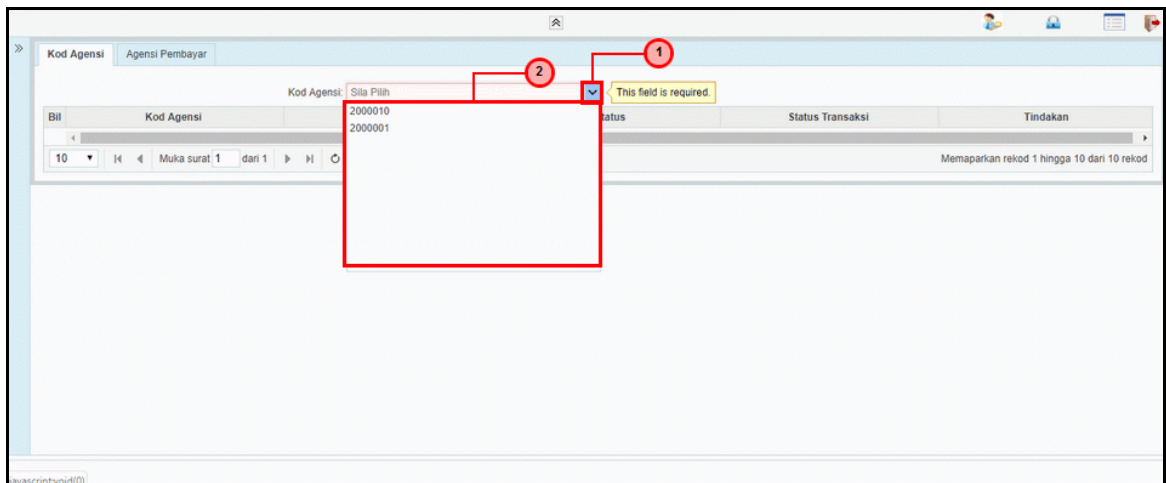
Langkah	Tindakan	Catatan
1	Klik ikon » untuk paparan Menu.	

#### 4. Skrin Penyedia iSPEKS dipaparkan.



Langkah	Tindakan	Catatan
1	Klik menu Akaun Belum Bayar.	
2	Klik folder Pita Akaun.	
3	Klik menu Pita Agensi.	

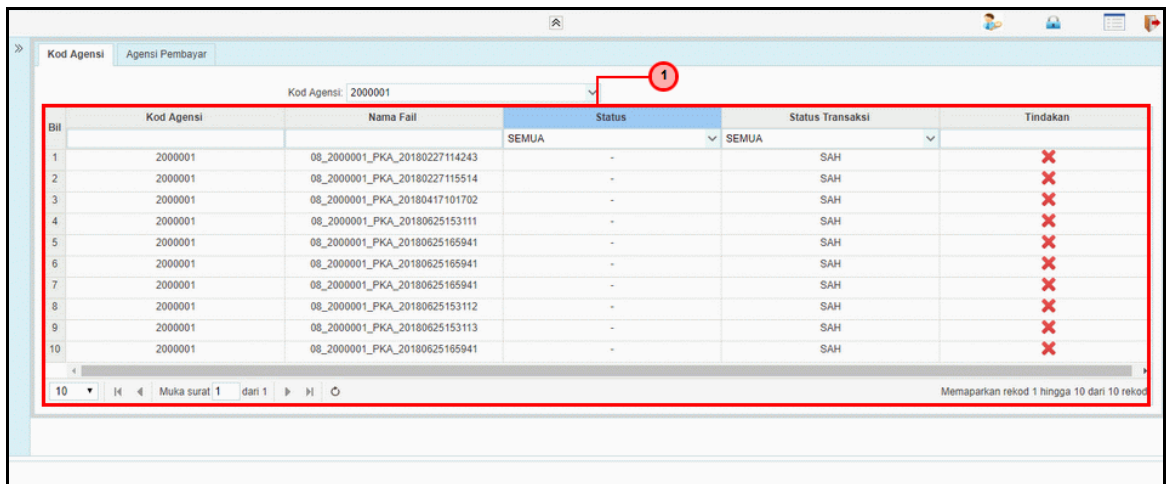
#### 5. Skrin Penyedia iSPEKS dipaparkan.



Langkah	Tindakan	Catatan
1	Klik pada senarai pilihan Kod Agensi.	
2	Pilih senarai Kod Agensi yg berkenaan.	



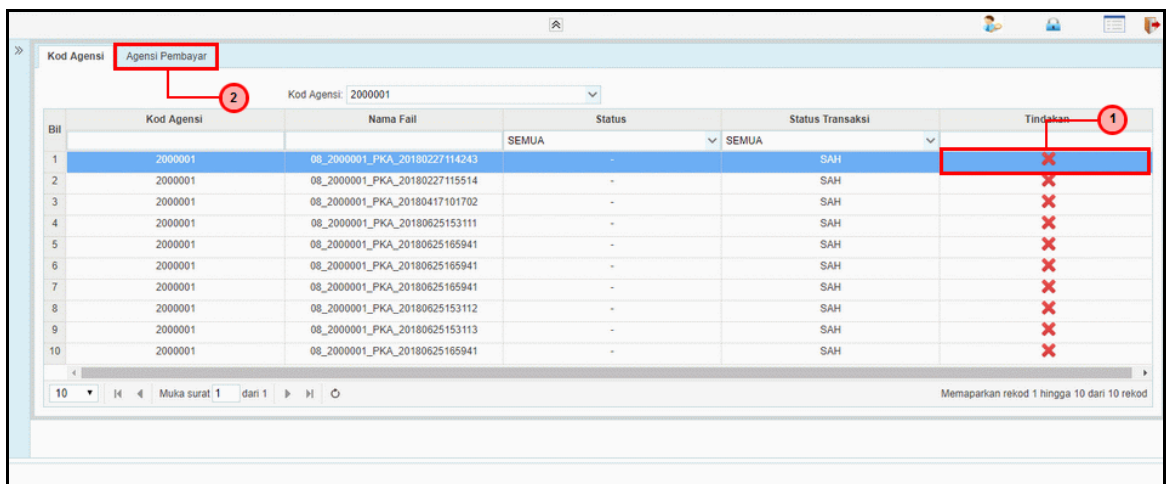
## 6. Skrin Penyedia iSPEKS dipaparkan.



Bil	Kod Agensi	Nama Fail	Status	Status Transaksi	Tindakan
1	2000001	08_2000001_PKA_20180227114243	-	SAH	✗
2	2000001	08_2000001_PKA_20180227115514	-	SAH	✗
3	2000001	08_2000001_PKA_20180417101702	-	SAH	✗
4	2000001	08_2000001_PKA_20180625153111	-	SAH	✗
5	2000001	08_2000001_PKA_20180625165941	-	SAH	✗
6	2000001	08_2000001_PKA_20180625165941	-	SAH	✗
7	2000001	08_2000001_PKA_20180625165941	-	SAH	✗
8	2000001	08_2000001_PKA_20180625153112	-	SAH	✗
9	2000001	08_2000001_PKA_20180625153113	-	SAH	✗
10	2000001	08_2000001_PKA_20180625165941	-	SAH	✗

Langkah	Tindakan	Catatan
1	Semak maklumat Kod Agensi yang dipaparkan diruangan grid.	

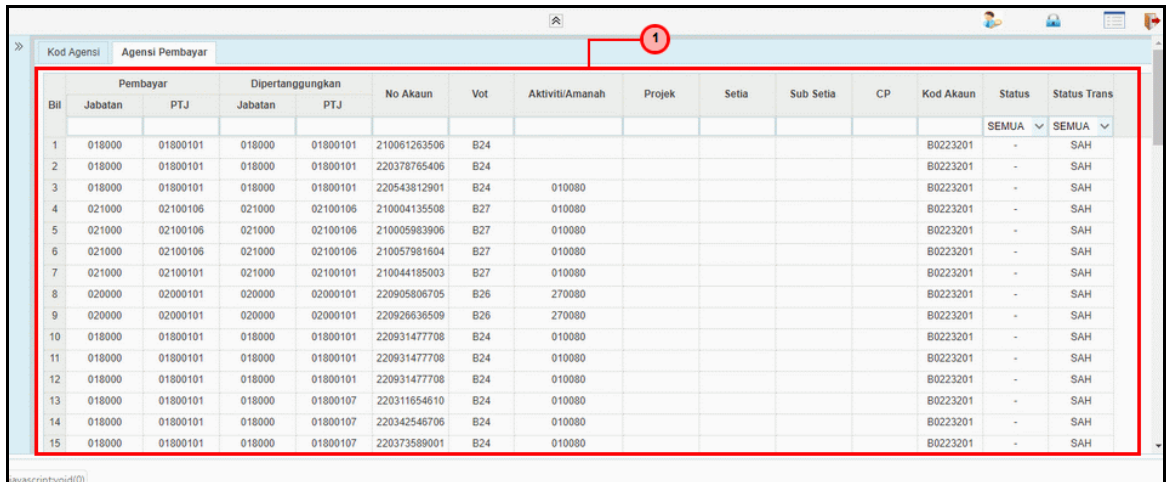
## 7. Skrin Penyedia iSPEKS dipaparkan.



Bil	Kod Agensi	Nama Fail	Status	Status Transaksi	Tindakan
1	2000001	08_2000001_PKA_20180227114243	-	SAH	✗
2	2000001	08_2000001_PKA_20180227115514	-	SAH	✗
3	2000001	08_2000001_PKA_20180417101702	-	SAH	✗
4	2000001	08_2000001_PKA_20180625153111	-	SAH	✗
5	2000001	08_2000001_PKA_20180625165941	-	SAH	✗
6	2000001	08_2000001_PKA_20180625165941	-	SAH	✗
7	2000001	08_2000001_PKA_20180625165941	-	SAH	✗
8	2000001	08_2000001_PKA_20180625153112	-	SAH	✗
9	2000001	08_2000001_PKA_20180625153113	-	SAH	✗
10	2000001	08_2000001_PKA_20180625165941	-	SAH	✗

Langkah	Tindakan	Catatan
1	Klik ikon ✗ di ruangan Tindakan jika mahu membuang data Kod Agensi.	
2	Klik pada tab Agensi Pembayar.	

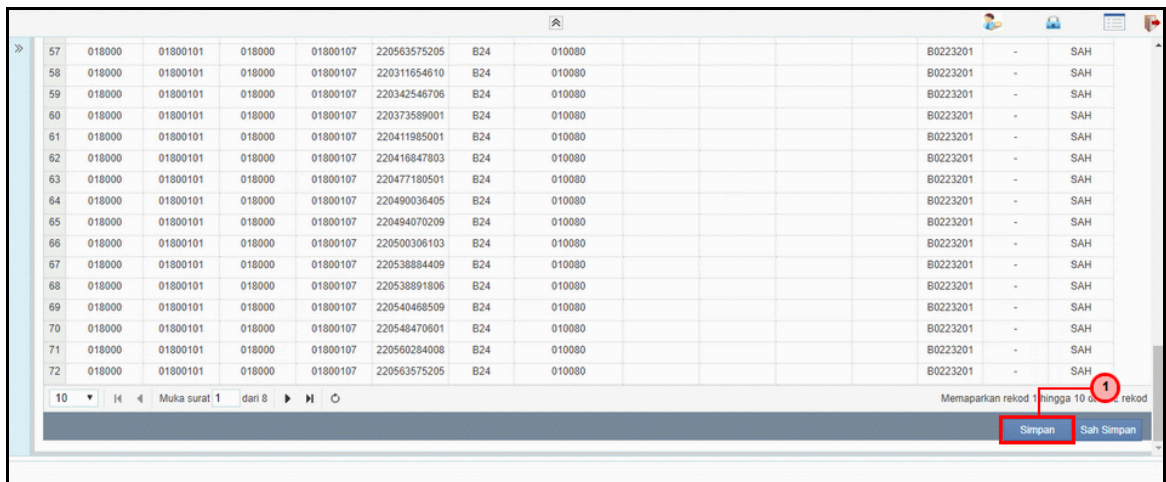
## 8. Skrin Penyedia iSPEKS dipaparkan.



Bil	Pembayar		Dipertanggungkan		No Akaun	Vot	Aktiviti/Amanah	Projek	Setia	Sub Setia	CP	Kod Akaun	Status	Status Trans
	Jabatan	PTJ	Jabatan	PTJ										
1	018000	01800101	018000	01800101	210061263506	B24						B0223201	-	SAH
2	018000	01800101	018000	01800101	220378765406	B24						B0223201	-	SAH
3	018000	01800101	018000	01800101	220543812901	B24	010080					B0223201	-	SAH
4	021000	02100106	021000	02100106	210004135508	B27	010080					B0223201	-	SAH
5	021000	02100106	021000	02100106	210005983906	B27	010080					B0223201	-	SAH
6	021000	02100106	021000	02100106	210057981604	B27	010080					B0223201	-	SAH
7	021000	02100101	021000	02100101	210044185003	B27	010080					B0223201	-	SAH
8	020000	02000101	020000	02000101	220905806705	B26	270080					B0223201	-	SAH
9	020000	02000101	020000	02000101	220926636509	B26	270080					B0223201	-	SAH
10	018000	01800101	018000	01800101	220931477708	B24	010080					B0223201	-	SAH
11	018000	01800101	018000	01800101	220931477708	B24	010080					B0223201	-	SAH
12	018000	01800101	018000	01800101	220931477708	B24	010080					B0223201	-	SAH
13	018000	01800101	018000	01800107	220311654610	B24	010080					B0223201	-	SAH
14	018000	01800101	018000	01800107	220342546706	B24	010080					B0223201	-	SAH
15	018000	01800101	018000	01800107	220373589001	B24	010080					B0223201	-	SAH

Langkah	Tindakan	Catatan
1	Semak maklumat Agensi Pembayar yang dipaparkan diruangan grid.	

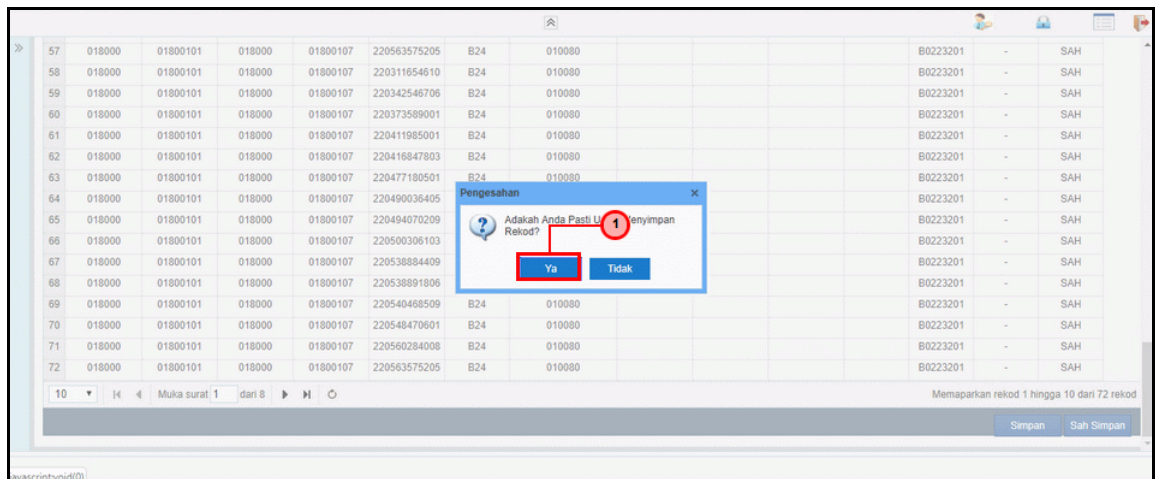
## 9. Skrin Penyedia iSPEKS dipaparkan.



57	018000	01800101	018000	01800107	220563575205	B24	010080					B0223201	-	SAH
58	018000	01800101	018000	01800107	220311654610	B24	010080					B0223201	-	SAH
59	018000	01800101	018000	01800107	220342546706	B24	010080					B0223201	-	SAH
60	018000	01800101	018000	01800107	220373589001	B24	010080					B0223201	-	SAH
61	018000	01800101	018000	01800107	220411985001	B24	010080					B0223201	-	SAH
62	018000	01800101	018000	01800107	220416847803	B24	010080					B0223201	-	SAH
63	018000	01800101	018000	01800107	220477180501	B24	010080					B0223201	-	SAH
64	018000	01800101	018000	01800107	220490036405	B24	010080					B0223201	-	SAH
65	018000	01800101	018000	01800107	220494070209	B24	010080					B0223201	-	SAH
66	018000	01800101	018000	01800107	220500306103	B24	010080					B0223201	-	SAH
67	018000	01800101	018000	01800107	220538884409	B24	010080					B0223201	-	SAH
68	018000	01800101	018000	01800107	220538891806	B24	010080					B0223201	-	SAH
69	018000	01800101	018000	01800107	220540468509	B24	010080					B0223201	-	SAH
70	018000	01800101	018000	01800107	220548470601	B24	010080					B0223201	-	SAH
71	018000	01800101	018000	01800107	220560284008	B24	010080					B0223201	-	SAH
72	018000	01800101	018000	01800107	220563575205	B24	010080					B0223201	-	SAH

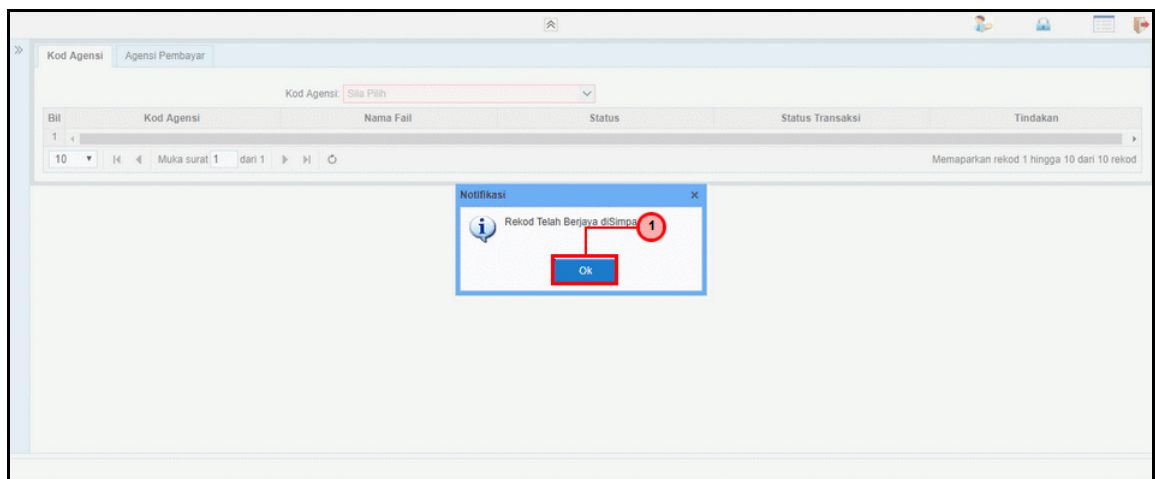
Langkah	Tindakan	Catatan
1	Klik butang <b>Simpan</b> .	

# 10. Skrin Penyedia iSPEKS dipaparkan.



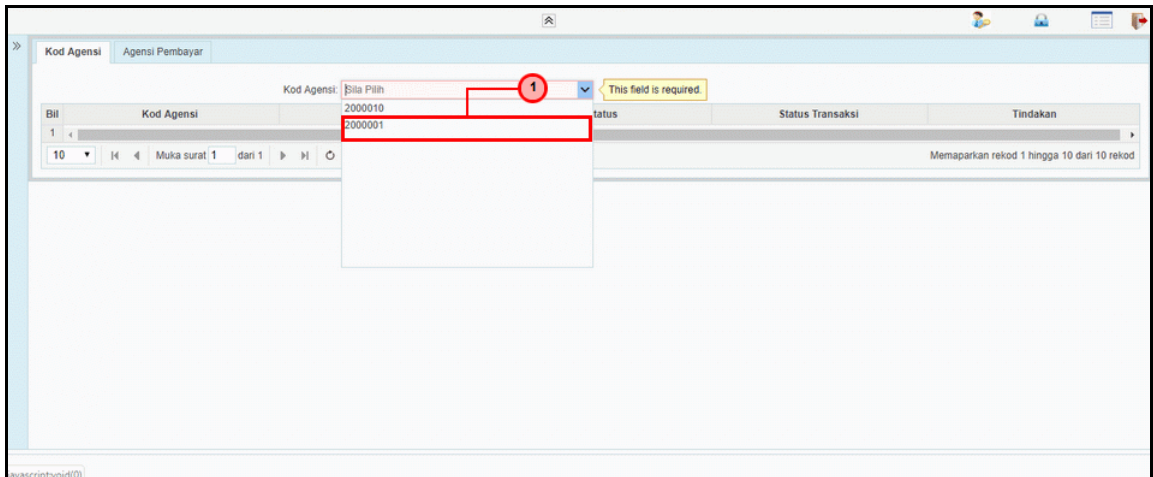
Langkah	Tindakan	Catatan
1	Klik butang <b>Ya</b> .	

# 11. Skrin Penyedia iSPEKS dipaparkan.



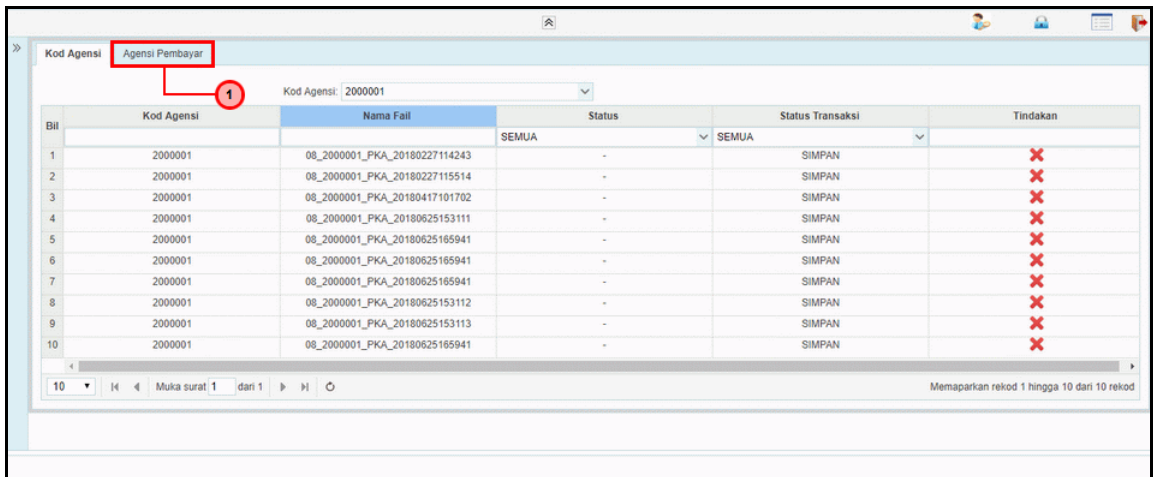
Langkah	Tindakan	Catatan
1	Rekod berjaya disimpan. Klik butang <b>Ok</b> .	

## 12. Skrin Penyedia iSPEKS dipaparkan.



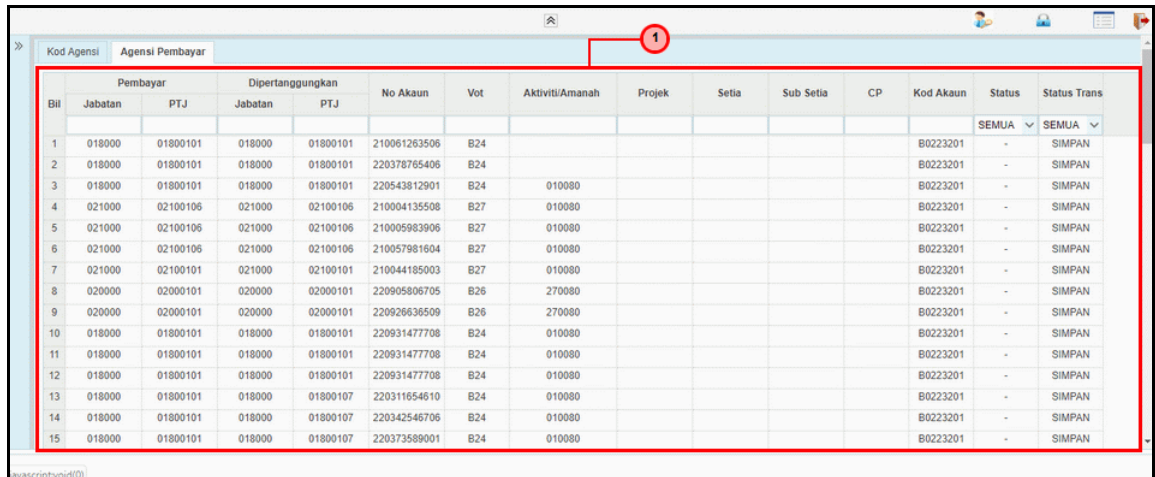
Langkah	Tindakan	Catatan
1	Skrin Kod Agensi dipaparkan. Pilih Kod Agensi yang ditelah melalui proses Simpan.	

## 13. Skrin Penyedia iSPEKS dipaparkan.



Langkah	Tindakan	Catatan
1	Klik pada tab Agensi Pembayar.	

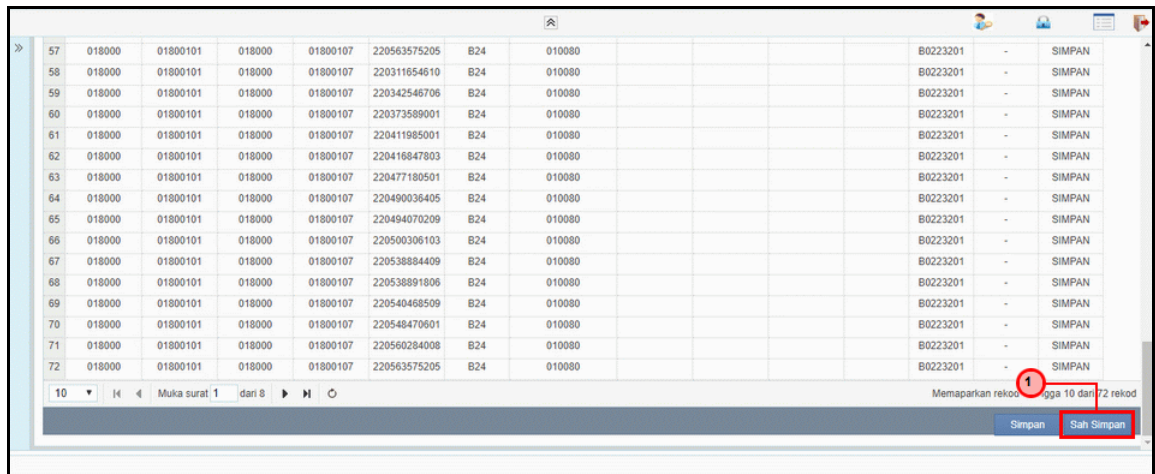
#### 14. Skrin Penyedia iSPEKS dipaparkan.



Kod Agensi		Agensi Pembayar		Pembayar		Dipertanggungjawabkan		No Akaun	Vot	Aktiviti/Amanah	Projek	Setia	Sub Setia	CP	Kod Akaun	Status	Status Trans
Bil	Jabatan	PTJ	Jabatan	PTJ												SEMUA	SEMUA
1	018000	01800101	018000	01800101	210061263506	B24									B0223201	-	SIMPAN
2	018000	01800101	018000	01800101	220378765406	B24									B0223201	-	SIMPAN
3	018000	01800101	018000	01800101	220543812901	B24	010080								B0223201	-	SIMPAN
4	021000	02100106	021000	02100106	210004135508	B27	010080								B0223201	-	SIMPAN
5	021000	02100106	021000	02100106	210005983906	B27	010080								B0223201	-	SIMPAN
6	021000	02100106	021000	02100106	210057981604	B27	010080								B0223201	-	SIMPAN
7	021000	02100101	021000	02100101	210044185003	B27	010080								B0223201	-	SIMPAN
8	020000	02000101	020000	02000101	220905806705	B26	270080								B0223201	-	SIMPAN
9	020000	02000101	020000	02000101	220926636509	B26	270080								B0223201	-	SIMPAN
10	018000	01800101	018000	01800101	220931477708	B24	010080								B0223201	-	SIMPAN
11	018000	01800101	018000	01800101	220931477708	B24	010080								B0223201	-	SIMPAN
12	018000	01800101	018000	01800101	220931477708	B24	010080								B0223201	-	SIMPAN
13	018000	01800101	018000	01800107	220311654610	B24	010080								B0223201	-	SIMPAN
14	018000	01800101	018000	01800107	220342546706	B24	010080								B0223201	-	SIMPAN
15	018000	01800101	018000	01800107	220373589001	B24	010080								B0223201	-	SIMPAN

Langkah	Tindakan	Catatan
1	Semak maklumat Agensi Pembayar yang dipaparkan diruangan grid.	

#### 15. Skrin Penyedia iSPEKS dipaparkan.



57	018000	01800101	018000	01800107	220563575205	B24	010080								B0223201	-	SIMPAN
58	018000	01800101	018000	01800107	220311654610	B24	010080								B0223201	-	SIMPAN
59	018000	01800101	018000	01800107	220342546706	B24	010080								B0223201	-	SIMPAN
60	018000	01800101	018000	01800107	220373589001	B24	010080								B0223201	-	SIMPAN
61	018000	01800101	018000	01800107	220411985001	B24	010080								B0223201	-	SIMPAN
62	018000	01800101	018000	01800107	220416847803	B24	010080								B0223201	-	SIMPAN
63	018000	01800101	018000	01800107	220477180501	B24	010080								B0223201	-	SIMPAN
64	018000	01800101	018000	01800107	220490036405	B24	010080								B0223201	-	SIMPAN
65	018000	01800101	018000	01800107	220494070209	B24	010080								B0223201	-	SIMPAN
66	018000	01800101	018000	01800107	220500306103	B24	010080								B0223201	-	SIMPAN
67	018000	01800101	018000	01800107	220538884409	B24	010080								B0223201	-	SIMPAN
68	018000	01800101	018000	01800107	220538891806	B24	010080								B0223201	-	SIMPAN
69	018000	01800101	018000	01800107	220540468509	B24	010080								B0223201	-	SIMPAN
70	018000	01800101	018000	01800107	220548470901	B24	010080								B0223201	-	SIMPAN
71	018000	01800101	018000	01800107	220560284008	B24	010080								B0223201	-	SIMPAN
72	018000	01800101	018000	01800107	220563575205	B24	010080								B0223201	-	SIMPAN

10 Muka surat 1 dari 8

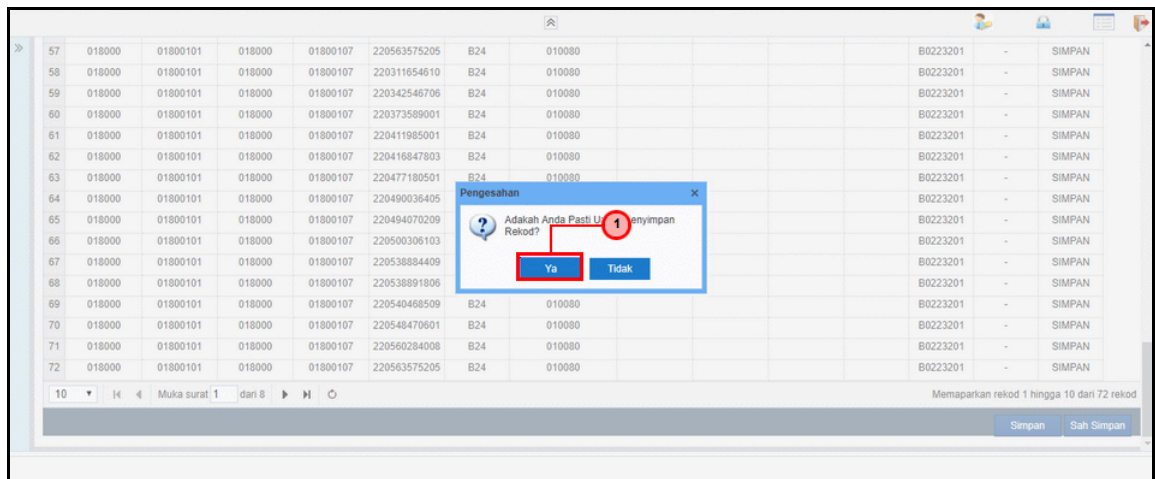
Memaparkan rekod 10 dari 72 rekod

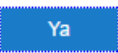
Simpan Sah Simpan

Langkah	Tindakan	Catatan
1	Klik butang <b>Sah Simpan</b> .	

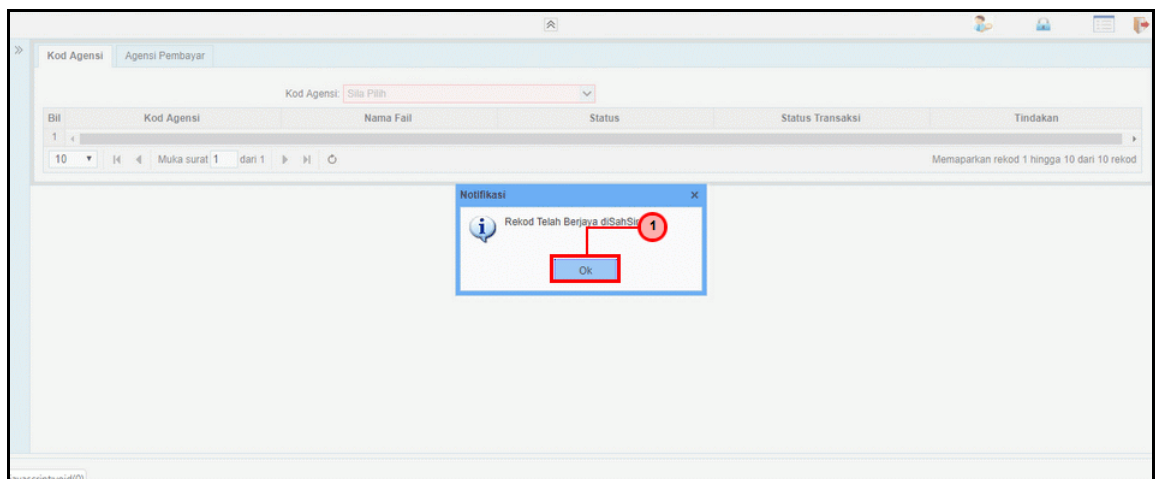


## 16. Skrin Penyedia iSPEKS dipaparkan.

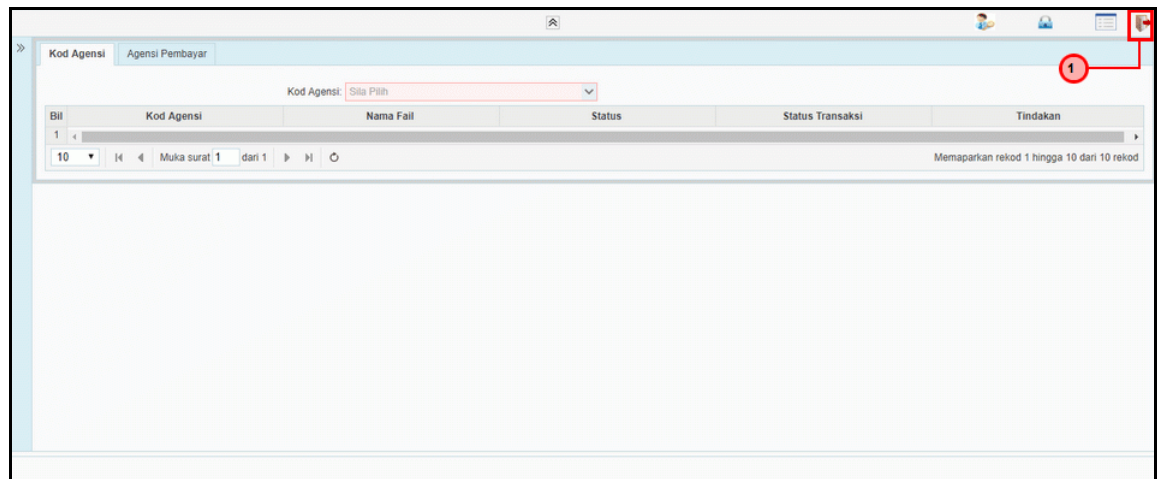



Langkah	Tindakan	Catatan
1	Klik butang  .	

## 17. Skrin Penyedia iSPEKS dipaparkan.



Langkah	Tindakan	Catatan
1	Rekod berjaya disah simpan. Klik butang  .	

**18. Skrin Penyedia iSPEKS dipaparkan.**

Langkah	Tindakan	Catatan
1	Klik ikon  untuk Log Keluar.	