



PANDUAN PENGAKTIFAN PENGGUNA iSPEKS

Panduan ini bertujuan untuk menerangkan langkah-langkah pengaktifan ID Pengguna iSPEKS. Semua pengguna sedia ada adalah dikehendaki untuk mengaktifkan akaun masing-masing bermula pada 11 Januari 2021.

LANGKAH 1

Layari iSPEKS melalui URL berikut :

<https://ispeks.kelantan.gov.my/1SPEKSv2/>

LANGKAH 2

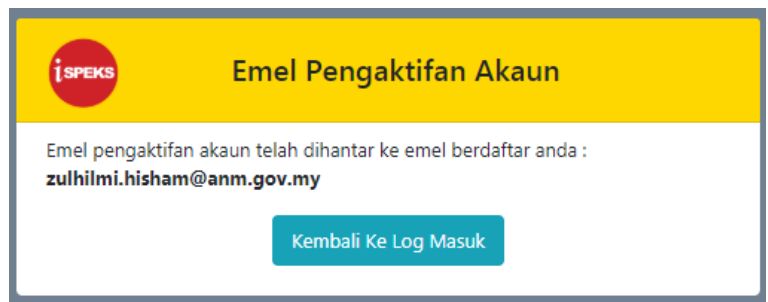
Klik pautan **di sini**.

LANGKAH 3

Masukkan **No. Kad Pengenalan** dan tekan butang **Hantar**

LANGKAH 4

Mesej notifikasi penghantaran email pengaktifan dipaparkan



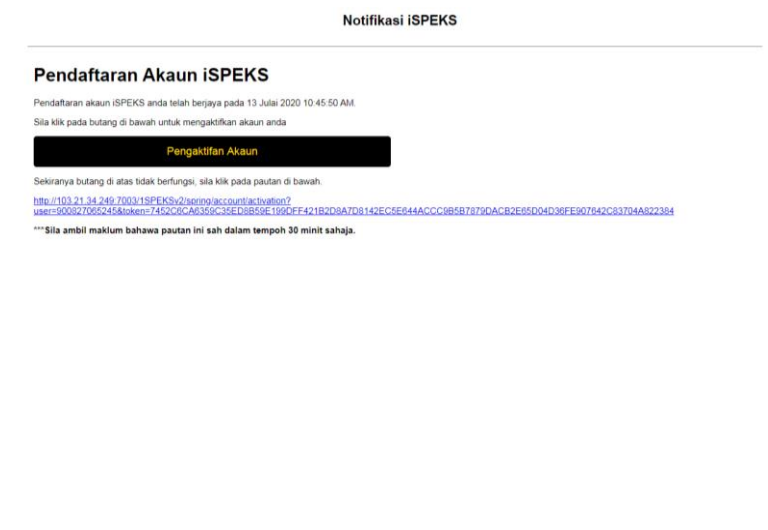
LANGKAH 5

Notifikasi pengaktifan akan dihantar ke emel rasmi pengguna. Penghantaran emel ini mengambil masa di antara 2 hingga 5 minit selepas pengguna menekan butang Hantar pada Langkah 3.



LANGKAH 6

Klik emel notifikasi tersebut dan kandungan emel adalah seperti dalam gambarajah. Pengguna mempunyai pilihan samada klik butang **Pengaktifan Akaun** atau **pautan** yang tertera. Pengguna perlu mengambil maklum bahawa emel butang / pautan pengaktifan ini **hanya sah selama 30 minit sahaja**. Jika butang / pautan telah tamat tempoh, pengguna perlu ulang **Langkah 3** bagi tujuan penghantaran semula emel pengaktifan.



LANGKAH 7

Selepas pengguna menekan butang / pautan pengaktifan, skrin akan memaparkan maklumat asas pengguna yang telah didaftarkan iaitu **No Kad Pengenalan, Nama dan Emel**.

LANGKAH 8

Pengguna perlu membuat tetapan Soalan Keselamatan dengan memilih **3 Soalan beserta jawapan**. Soalan keselamatan ini adalah berdasarkan pilihan soalan yang telah disediakan. Selepas selesai, klik butang **Seterusnya**.

No Kad Pengenalan : 900827065245

Nama : MOHAMMAD ZULHILMI BIN AHMAD HISHAM

Emel : zulhilmi.hisham@anm.gov.my

Tarikh Pendaftaran : 03/09/2020 11:36:50 AM

✓ Tetapan Soalan Keselamatan

✓ Tetapan Kata Laluan

Tetapan Soalan Keselamatan

Anda perlu memilih TIGA(3) soalan keselamatan dibawah :

#	Soalan	Jawapan	
1	Nama Ibu?	ibu	Padam
2	Nama Sekolah Pertama Anda?	sekolah	Padam
3	Kereta Pertama Anda?	kereta	Padam

Seterusnya >

LANGKAH 9

Seterusnya, pengguna perlu menetapkan kata laluan baharu. SAM telah menambahbaik ciri-ciri keselamatan dalam proses selenggara pengguna. Oleh yang demikian, penetapan kata laluan perlu mematuhi ciri-ciri keselamatan yang ditetapkan. Selepas selesai, klik butang **Selesai**

Kata Laluan

Ulang Kata Laluan

Kata laluan anda tidak menepati syarat-syarat berikut :


- Panjang aksara mesti tidak kurang daripada 12.
- Mesti mengandungi aksara berhuruf kecil.
- Mesti mengandungi aksara berhuruf besar.
- Mesti mengandungi aksara bernombor.
- Mesti mengandungi aksara khas.

☐ Tunjuk Kata Laluan

Selesai

LANGKAH 10

Proses pengaktifan akaun pengguna telah berjaya. Sila kembali ke skrin utama dengan menekan butang **Log Masuk**



Pengaktifan Akaun

No Kad Pengenalan : 900827065245
Nama : MOHAMMAD ZULHILMI BIN AHMAD HISHAM
Emel : zulhilmi.hisham@anm.gov.my
Tarikh Pendaftaran : 13/07/2020 10:45:50 AM

✓ Tetapan Soalan Keselamatan
✓ Tetapan Kata Laluan

Tahniah. Akaun anda telah berjaya diaktifkan. Anda boleh log masuk ke sistem.

Log Masuk